



OKU

e-Okul Hızlı Ders Notu Giriş



oku eklentisi



Tümü

Görseller

Videolar

Alışveriş

Haberler

Daha fazla

Araçlar

Yaklaşık 4.420.000 sonuç bulundu (0,38 saniye)



google.com

<https://chrome.google.com> › webstore › detail › oku

OKU

"OKU" eklentisi: e-Okul sistemine not girişlerinizi kolaylaştırır, sınav dönemlerinde en büyük yardımcınız olur. Kimseye ihtiyaç duymadan, not çizelgeleri ...

Bu sayfayı pek çok kez ziyaret ettiniz. Son ziyaret tarihi: 17.04.2023

<https://chrome.google.com> › detail › web-sayfasi-okuma

Web Sayfasi Okuma.

Web Sitesi içerik **okuma** ve portföy alma için geliştirilmiş özel bir yazılımdır. Ayrıntılar. Sürüm: 3.4.

Güncellendiği tarih: 6 Temmuz 2022. Boyut: 28.92KiB.



Chrome Web Mağazasında Bulun

Eklenmeye google da arama yaparak veya [linke](#) tıklayarak erişebilirsiniz.



Ana Sayfa > Uzmanlar > OKU



OKU

Sunan: Sinan Demir

Chrome'a ekle

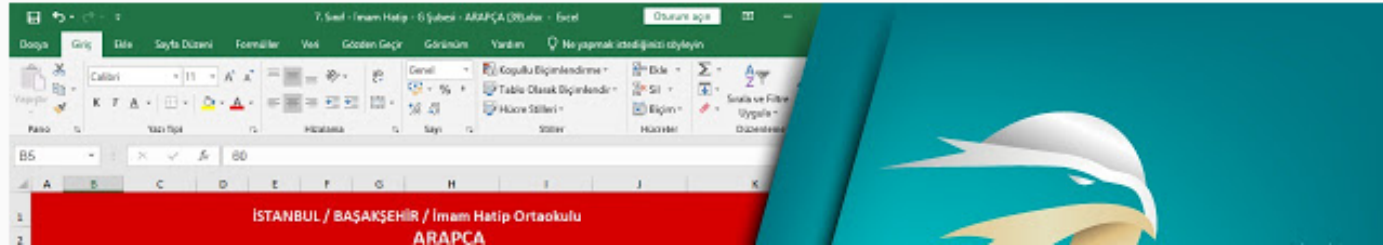


Genel Bakış

Yorumlar

Destek

Alakalı



Tarayıcınıza Ekleyin

OKU eklentisini mağazada açtıktan sonra "Chrome'a Ekle" diyerek aktif hale getirebilirsin.



OKU SES

e-Okul Hızlı Ders Notu Giriş



İSTANBUL / BAŞAKŞEHİR

Millî Eğitim Bakanlığı Okul Yönetim Bilgi Sistemi

Kurum İşlemleri

Eğitim Öğretim Dönemi:

2019-2020 I. Dönem

Giriş Ekranı

Bilgi Giriş İşlemleri

Not İşlemleri

Sınav Tarihleri

Gelişim Raporu

Davranış Notları

Ders Notu Girişi

Hızlı Ders Notu Girişi

Karne Bilgileri Öğretmen Görüşü

Sosyal Etkinlikler

Okuduğu Kitaplar

Sınıf / Şube Bazında Hızlı Not Girişi



Güvenlik Kodu

Sınıf / Şube - Ders

Sınıfı / Şubesi : 5. Sınıf-İmam Hatip / B Şub Ders : ARAPÇA

Açıklama: Sınav ve öğrencinin ders etkinliklerine katılımına yönelik çalışmalar 100 tam puan üzerinden değerlendirilir. Bu nedenle not girişleri 100 tam puan üzerinden yapılacaktır. Öğrencilerin herhangi bir özür durumu olmadan sınava girmeme durumunda öğrenci sınav, proje ve ders etkinliklerine katılım notları bölümüne "0 (Sıfır)" yerine "G (Girmedir)" yazılmalıdır.

Not Girişi Yapılacak Alanlar

Sınav Puanları

1. Sınav 2. Sınav
☒ ☐

Projeler

1.Proje 2.Proje
☐ ☐

Ders Etkinliklerine Katılım

Ders Etkinliklerine Katılım


1. ☐ 2. ☐ 3. ☐

Listele

Sınıf Listesi - Seçilen Alanlara Göre Ders Notu Girişi - (ARAPÇA)

32 adet kayıt bulundu.

Okul No	Adı Soyadı	1.Sınav	2.Sınav	1.Proje	2.Proje	1.Ders Et. Kat.	2.Ders Et. Kat.	3.Ders Et. Kat.	Proje-Ders Etk. Ort.	Puanı	
01	Adı Soyadı	<input type="text"/>								98	



Sesli Not Girişini Başlat

Giriş yapmak istediğin sınıf, şube, ders ve not giriş alanını seçtikten sonra sınıfı listeleyin. Daha sonra OKU butonuna tıklayarak veya **Alt + O** kısayol tuşları ile sesli not girişini başlatın.

- Giriş Ekranı
- Bilgi Giriş İşlemleri
- Not İşlemleri
- Sınav Tarihleri
- Gelişim Raporu
- Davranış Notları
- Ders Notu Girişi
- Hızlı Ders Notu Girişi
- Karne Bilgileri Öğretmen Görüşü
- Sosyal Etkinlikler
- Okuduğu Kitaplar
- Ana Menü



Sınıf / Şube - Ders

Sınıfı / Şubesi : 5. Sınıf-İmam Hatip / B Şub Ders : ARAPÇA

Açıklama: Sınav ve öğrencinin ders etkinliklerine katılımına yönelik çalışmalar 100 tam puan üzerinden değerlendirilir. Bu nedenle not girişleri 100 tam puan üzerinden yapılacaktır. **Öğrencilerin herhangi bir özür durumu olmadan sınava girmeme durumunda öğrenci sınav, proje ve ders etkinliklerine katılım notları bölümüne "0 (Sıfır)" yerine "G (Girmedir)" yazılmalıdır.**

Not Girişi Yapılacak Alanlar

Sınav Puanları		Projeler		Ders Etkinliklerine Katılım		
1. Sınav	2. Sınav	1.Proje	2.Proje	Ders Etkinliklerine Katılım		
<input checked="" type="checkbox"/>	<input type="checkbox"/>	<input type="checkbox"/>	<input type="checkbox"/>	1. <input type="checkbox"/>	2. <input type="checkbox"/>	3. <input type="checkbox"/>

[Listele](#)

Sınıf Listesi - Seçilen Alanlara Göre Ders Notu Girişi - (ARAPÇA)

32 adet kayıt bulundu.

Okul No	Adı Soyadı	1.Sınav	2.Sınav	1.Proje	2.Proje	1.Ders Et. Kat.	2.Ders Et. Kat.	3.Ders Et. Kat.	Proje-Ders Etk. Ort.	Puanı	
1	Adı Soyadı	<input type="text"/>								98	
2	Adı Soyadı	100								56	
3	Adı Soyadı	<input type="text"/>								100	
4	Adı Soyadı	<input type="text"/>								82	
5	Adı Soyadı	<input type="text"/>								23	
6	Adı Soyadı	<input type="text"/>								50	
07	Adı Soyadı	<input type="text"/>								90	



Sesli Not Girişi

Sesli not girişi başladıktan sonra uygulama seni yönlendirecektir. Sesleri dikkatli takip et. İlk sesi duyduğunda öğrencinin okul numarasını (Örnek: No 42), ikinci sesi duyduğunda öğrencinin notunu (Örnek: Not 100) söyle.

- Giriş Ekranı
- Bilgi Giriş İşlemleri
- Not İşlemleri
- Sınav Tarihleri
- Gelişim Raporu
- Davranış Notları
- Ders Notu Girişi
- Hızlı Ders Notu Girişi
- Karne Bilgileri Öğretmen Görüşü
- Sosyal Etkinlikler
- Okuduğu Kitaplar
- 🏠 Ana Menü



Sınıf / Şube - Ders

Sınıfı / Şubesi : 5. Sınıf-İmam Hatip / B Şub Ders : ARAPÇA

Açıklama: Sınav ve öğrencinin ders etkinliklerine katılımına yönelik çalışmalar 100 tam puan üzerinden değerlendirilir. Bu nedenle not girişleri 100 tam puan üzerinden yapılacaktır. **Öğrencilerin herhangi bir özür durumu olmadan sınava girmeme durumunda öğrenci sınav,proje ve ders etkinliklerine katılım notları bölümüne "0 (Sıfır)" yerine "G (Girmedir)" yazılmalıdır.**

Not Girişi Yapılacak Alanlar

Sınav Puanları		Projeler		Ders Etkinliklerine Katılım		
1. Sınav	2. Sınav	1.Proje	2.Proje	Ders Etkinliklerine Katılım		
<input checked="" type="checkbox"/>	<input type="checkbox"/>	<input type="checkbox"/>	<input type="checkbox"/>	1. <input type="checkbox"/>	2. <input type="checkbox"/>	3. <input type="checkbox"/>

Listele

Sınıf Listesi - Seçilen Alanlara Göre Ders Notu Girişi - (ARAPÇA)

32 adet kayıt bulundu.

Okul No	Adı Soyadı	1.Sınav	2.Sınav	1.Proje	2.Proje	1.Ders Et. Kat.	2.Ders Et. Kat.	3.Ders Et. Kat.	Proje-Ders Etk. Ort.	Puanı	
1	Adı Soyadı	<input type="text"/>								98	
2	Adı Soyadı	100								56	
3	Adı Soyadı	<input type="text"/>								100	
4	Adı Soyadı	<input type="text"/>								82	
5	Adı Soyadı	<input type="text"/>								23	
6	Adı Soyadı	<input type="text"/>								50	
07	Adı Soyadı	<input type="text"/>								90	



Sesli Not Girişini Tamamla

Not girişi tamamlandıktan sonra 'tamam' diyerek işlemi bitirebilirsin.



Sınıf / Şube - Ders

Sınıfı / Şubesi : 5. Sınıf-İmam Hatip / B Şub Ders : ARAPÇA

Açıklama: Sınav ve öğrencinin ders etkinliklerine katılımına yönelik çalışmalar 100 tam puan üzerinden değerlendirilir. Bu nedenle not girişleri 100 tam puan üzerinden yapılacaktır. **Öğrencilerin herhangi bir özür durumu olmadan sınava girmeme durumunda öğrenci sınav,proje ve ders etkinliklerine katılım notları bölümüne "0 (Sıfır)" yerine "G (Girmedir)" yazılmalıdır.**

Not Girişi Yapılacak Alanlar

Sınav Puanları		Projeler		Ders Etkinliklerine Katılım		
1. Sınav	2. Sınav	1.Proje	2.Proje	Ders Etkinliklerine Katılım		
<input checked="" type="checkbox"/>	<input type="checkbox"/>	<input type="checkbox"/>	<input type="checkbox"/>	1. <input type="checkbox"/>	2. <input type="checkbox"/>	3. <input type="checkbox"/>

Listele

Sınıf Listesi - Seçilen Alanlara Göre Ders Notu Girişi - (ARAPÇA)

32 adet kayıt bulundu.

Okul No	Adı Soyadı	1.Sınav	2.Sınav	1.Proje	2.Proje	1.Ders Et. Kat.	2.Ders Et. Kat.	3.Ders Et. Kat.	Proje-Ders Etk. Ort.	Puanı	
1	Adı Soyadı	<input type="text"/>								98	
2	Adı Soyadı	100								56	
3	Adı Soyadı	<input type="text"/>								100	
4	Adı Soyadı	<input type="text"/>								82	
5	Adı Soyadı	<input type="text"/>								23	
6	Adı Soyadı	<input type="text"/>								50	
07	Adı Soyadı	<input type="text"/>								90	



Sesli Not Girişini Tamamla

Not girişi tamamlandıktan sonra 'oku' diyerek not giriş sırasına göre uygulamanın notları okumasını isteyebilir gerekli kontrollerini yapabilirsin.



Güvenlik Kodu

9082

Sınıf / Şube - Ders

Sınıf / Şubesi : 5. Sınıf-İmam Hatip / B Şub Ders : ARAPÇA

Açıklama: Sınav ve öğrencinin ders etkinliklerine katılımına yönelik çalışmalar 100 tam puan üzerinden değerlendirilir. Bu nedenle not girişleri 100 tam puan üzerinden yapılacaktır. Öğrencilerin herhangi bir özür durumu olmadan sınava girmeme durumunda öğrenci sınav,proje ve ders etkinliklerine katılım notları bölümüne "0 (Sıfır)" yerine "G (Girmedir)" yazılmalıdır.

Not Girişi Yapılacak Alanlar

Sınav Puanları	Projeler	Ders Etkinliklerine Katılım
1. Sınav 2. Sınav	1.Proje 2.Proje	Ders Etkinliklerine Katılım
<input checked="" type="checkbox"/> <input type="checkbox"/>	<input type="checkbox"/> <input type="checkbox"/>	1. <input type="checkbox"/> 2. <input type="checkbox"/> 3. <input type="checkbox"/>

Listele

Sınıf Listesi - Seçilen Alanlara Göre Ders Notu Girişi - (ARAPÇA)

32 adet kayıt bulundu.

Okul No	Adı Soyadı	1.Sınav	2.Sınav	1.Proje	2.Proje	1.Ders Et. Kat.	2.Ders Et. Kat.	3.Ders Et. Kat.	Proje-Ders Etk. Ort.	Puanı	
1	Adı Soyadı	<input type="text"/>								98	
2	Adı Soyadı	100								56	
3	Adı Soyadı	<input type="text"/>								100	
4	Adı Soyadı	<input type="text"/>								82	
5	Adı Soyadı	<input type="text"/>								23	



Sesli Not Girişini Tamamla

Not girişi tamamlandıktan sonra 'oku' diyerek kontrol yapacaksan listeyi kaydetmeden önce ve 'tamam' komutunu kullanmadan yapmalısın.

Sınıf / Şube Bazında Hızlı Not Girişi

Sınıf / Şube - Ders

Sınıf / Şubesi : 5. Sınıf-İmam Hatip / B Şub Ders : ARAPÇA

Güvenlik Kodu

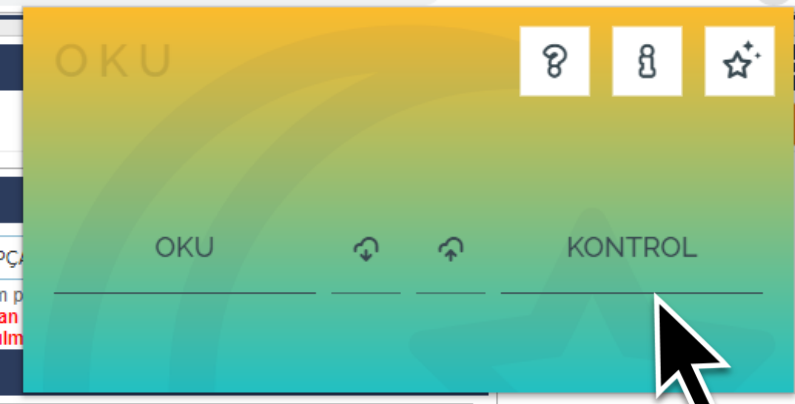
9082

Açıklama: Sınav ve öğrencinin ders etkinliklerine katılımına yönelik çalışmalar 100 tam puan üzerinden yapılacaktır. Öğrencilerin herhangi bir özür durumu olmadan ve ders etkinliklerine katılım notları bölümüne "0 (Sıfır)" yerine "G (Girmedir)" yazılm

Not Girişi Yapılacak Alanlar

Sınav Puanları		Projeler		Ders Etkinliklerine Katılım		
1. Sınav	2. Sınav	1.Proje	2.Proje	Ders Etkinliklerine Katılım		
<input checked="" type="checkbox"/>	<input type="checkbox"/>	<input type="checkbox"/>	<input type="checkbox"/>	1. <input type="checkbox"/>	2. <input type="checkbox"/>	3. <input type="checkbox"/>

Listele



Sınıf Listesi - Seçilen Alanlara Göre Ders Notu Girişi - (ARAPÇA)

32 adet kayıt bulundu.

Okul No	Adı Soyadı	1.Sınav	2.Sınav	1.Proje	2.Proje	1.Ders Et. Kat.	2.Ders Et. Kat.	3.Ders Et. Kat.	Proje-Ders Etk. Ort.	Puanı	
1	Adı Soyadı	100								98	
2	Adı Soyadı	100								56	
3	Adı Soyadı	100								100	
4	Adı Soyadı	100								82	
5	Adı Soyadı	100								23	



Sesli Not Kontrolü

Kontrol etmek istediğin sınıf, şube, ders ve not alanını seçtikten sonra sınıfı listeleyen. Daha sonra KONTROL butonuna tıklayarak veya **Alt + K** kısayol tuşları ile sesli not kontrolünü başlatın.



Sınıf / Şube - Ders

Sınıfı / Şubesi : 5. Sınıf-İmam Hatip / B Şub Ders : ARAPÇA

Açıklama: Sınav ve öğrencinin ders etkinliklerine katılımına yönelik çalışmalar 100 tam puan üzerinden değerlendirilir. Bu nedenle not girişleri 100 tam puan üzerinden yapılacaktır. **Öğrencilerin herhangi bir özür durumu olmadan sınava girmeme durumunda öğrenci sınav, proje ve ders etkinliklerine katılım notları bölümüne "0 (Sıfır)" yerine "G (Girmedir)" yazılmalıdır.**

Not Girişi Yapılacak Alanlar

Sınav Puanları	Projeler	Ders Etkinliklerine Katılım
1. Sınav <input checked="" type="checkbox"/> 2. Sınav <input type="checkbox"/>	1.Proje <input type="checkbox"/> 2.Proje <input type="checkbox"/>	Ders Etkinliklerine Katılım
		1. <input type="checkbox"/> 2. <input type="checkbox"/> 3. <input type="checkbox"/>
Listele		

Sınıf Listesi - Seçilen Alanlara Göre Ders Notu Girişi - (ARAPÇA)

32 adet kayıt bulundu.

Okul No	Adı Soyadı	1.Sınav	2.Sınav	1.Proje	2.Proje	1.Ders Et. Kat.	2.Ders Et. Kat.	3.Ders Et. Kat.	Proje-Ders Etk. Ort.	Puanı	
1	Adı Soyadı	100								98	
2	Adı Soyadı	100								56	
3	Adı Soyadı	100								100	
4	Adı Soyadı	100								82	
5	Adı Soyadı	100								23	
6	Adı Soyadı	100								50	
07	Adı Soyadı	100								90	



Sesli Not Kontrolü

İşlem başladıktan sonra uygulama liste sırasına göre önce öğrencinin okul numarasını daha sonra notunu okuyacaktır. Giriş yaptığın sıraya göre kontrol etmek istersen bunu not giriş aşamasında yapmalısın.



OKU EXCEL

e-Okul Hızlı Ders Notu Girişi



İSTANBUL / BAŞAKŞEHİR

Millî Eğitim Bakanlığı Okul Yönetim Bilgi Sistemi

Kurum İşlemleri

Eğitim Öğretim Dönemi:

2019-2020 I. Dönem

Giriş Ekranı

Bilgi Giriş İşlemleri

Not İşlemleri

Sınav Tarihleri

Gelişim Raporu

Davranış Notları

Ders Notu Girişi

Hızlı Ders Notu Girişi

Karne Bilgileri Öğretmen Görüşü

Sosyal Etkinlikler

Okuduğu Kitaplar

Sınıf / Şube Bazında Hızlı Not Girişi



Güvenlik Kodu

9082

Sınıf / Şube - Ders

Sınıfı / Şubesi : 5. Sınıf-İmam Hatip / B Şub Ders : ARAPÇA

Açıklama: Sınav ve öğrencinin ders etkinliklerine katılımına yönelik çalışmalar 100 tam puan üzerinden değerlendirilir. Bu nedenle not girişleri 100 tam puan üzerinden yapılacaktır. Öğrencilerin herhangi bir özür durumu olmadan sınava girmeme durumunda öğrenci sınav,proje ve ders etkinliklerine katılım notları bölümüne "0 (Sıfır)" yerine "G (Girmedir)" yazılmalıdır.

Not Girişi Yapılacak Alanlar

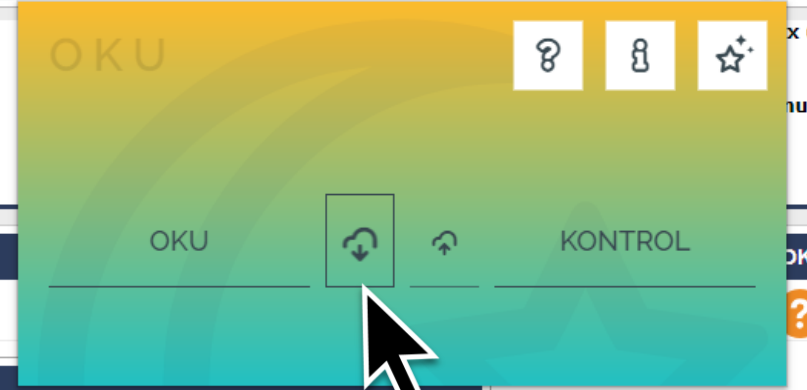
Sınav Puanları		Projeler		Ders Etkinliklerine Katılım		
1. Sınav	2. Sınav	1.Proje	2.Proje	Ders Etkinliklerine Katılım		
<input checked="" type="checkbox"/>	<input type="checkbox"/>	<input type="checkbox"/>	<input type="checkbox"/>	1. <input type="checkbox"/>	2. <input type="checkbox"/>	3. <input type="checkbox"/>

Listele

Sınıf Listesi - Seçilen Alanlara Göre Ders Notu Girişi - (ARAPÇA)

32 adet kayıt bulundu.

Okul No	Adı Soyadı	1.Sınav	2.Sınav	1.Proje	2.Proje	1.Ders Et. Kat.	2.Ders Et. Kat.	3.Ders Et. Kat.	Proje-Ders Etk. Ort.	Puanı	
1	Adı Soyadı	100								98	



Sınıf Not Çizelgesini İndirin

Not girişi yapmak istediğin sınıfa ait not çizelgesini eklenti ekranındaki İNDİR ikonuna tıklayarak indirebilirsin.

7. Sınıf - İmam Hatip - G Şubesi - ARAPÇA.xlsx - Excel

Oturum açın

Dosya Giriş Ekle Sayfa Düzeni Formüller Veri Gözden Geçir Görünüm Yardım Ne yapmak istediğinizi söyleyin Paylaş

Yapıştır Pano Yazı Tipi Hizalama Sayı Stiller Hücreler Sırala ve Filtre Uygula Bul ve Seç

Calibri 11 A A Metni Kaydır Genel Koşullu Biçimlendirme Tablo Olarak Biçimlendir Hücre Stilleri Ekle Sil Biçim Sırala ve Filtre Uygula Bul ve Seç

I36

	A	B	C	D	E	F	G	H	I	J	K	L
1	İSTANBUL / BAŞAKŞEHİR / İmam Hatip Ortaokulu											
2	ARAPÇA											
3	7. Sınıf-İmam Hatip / G Şubesi											
4	SIRA	OKUL NO	ADI SOYADI	1.SINAV	2.SINAV	1.PROJE	2.PROJE	1.DERS ET.KAT.	2.DERS ET.KAT.	3.DERS ET.KAT.	PROJE-DERS ETK. ORT.	PUANI
5	1	109	Adı Soyadı	100	100	100						
6	2	209	Adı Soyadı	100	100	100						
7	3	213	Adı Soyadı		100	100						
8	4	215	Adı Soyadı		100	100						
9	5	216	Adı Soyadı	100	100	100						
10	6	217	Adı Soyadı	100	100	100						
11	7	223	Adı Soyadı		100	100						
12	8	270	Adı Soyadı		100	100						
13	9	304	Adı Soyadı	100	100	100						
14	10	307	Adı Soyadı	100	100	100						



Sınıf Not Çizelgesini Doldurun

İndirmiş olduğun sınıf not çizelgelerine girişleri yapın. Sınav kağıtlarını okuma işlemi sırasında anlık olarak yapman sana zaman kazandıracaktır. Birden fazla not girişi yapabilirsin.



İSTANBUL / BAŞAKŞEHİR

Millî Eğitim Bakanlığı Okul Yönetim Bilgi Sistemi

Kurum İşlemleri

Eğitim Öğretim Dönemi:

2019-2020 I. Dönem

Giriş Ekranı

Bilgi Giriş İşlemleri

Not İşlemleri

Sınav Tarihleri

Gelişim Raporu

Davranış Notları

Ders Notu Girişi

Hızlı Ders Notu Girişi

Karne Bilgileri Öğretmen Görüşü

Sosyal Etkinlikler

Okuduğu Kitaplar

Sınıf / Şube Bazında Hızlı Not Girişi



Güvenlik Kodu

9082

Sınıf / Şube - Ders

Sınıfı / Şubesi : 5. Sınıf-İmam Hatip / B Şub Ders : ARAPÇA

Açıklama: Sınav ve öğrencinin ders etkinliklerine katılımına yönelik çalışmalar 100 tam puan üzerinden değerlendirilir. Bu nedenle not girişleri 100 tam puan üzerinden yapılacaktır. Öğrencilerin herhangi bir özür durumu olmadan sınava girmeme durumunda öğrenci sınav,proje ve ders etkinliklerine katılım notları bölümüne "0 (Sıfır)" yerine "G (Girmedi)" yazılmalıdır.

Not Girişi Yapılacak Alanlar

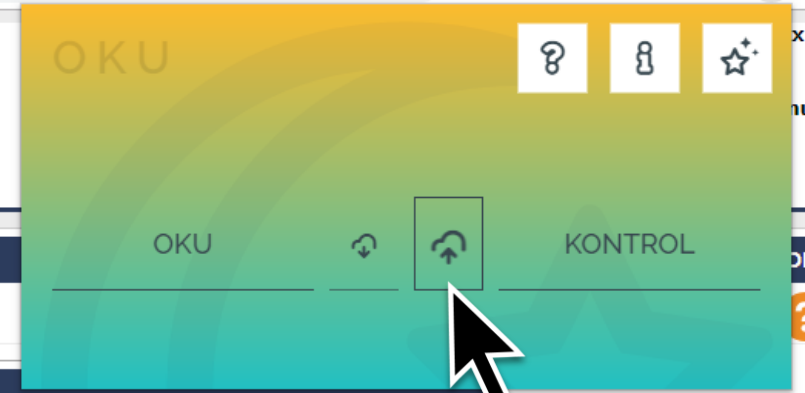
Sınav Puanları		Projeler		Ders Etkinliklerine Katılım		
1. Sınav	2. Sınav	1.Proje	2.Proje	Ders Etkinliklerine Katılım		
<input checked="" type="checkbox"/>	<input type="checkbox"/>	<input type="checkbox"/>	<input type="checkbox"/>	1. <input type="checkbox"/>	2. <input type="checkbox"/>	3. <input type="checkbox"/>

Listele

Sınıf Listesi - Seçilen Alanlara Göre Ders Notu Girişi - (ARAPÇA)

32 adet kayıt bulundu.

Okul No	Adı Soyadı	1.Sınav	2.Sınav	1.Proje	2.Proje	1.Ders Et. Kat.	2.Ders Et. Kat.	3.Ders Et. Kat.	Proje-Ders Etk. Ort.	Puanı	
1	Adı Soyadı	100								98	



Sınıf Not Çizelgesini Yükleyin

Not girişini tamamladığınız excel dosyalarını eklenti ekranındaki YÜKLE butonu ile e-okul sistemine yükleyebilirsiniz.



Kurum İşlemleri

Eğitim Öğretim Dönemi:

2018-2019 II. Dönem

Giriş Ekranı

Bilgi Giriş İşlemleri

Not İşlemleri

Sınav Tarihleri

Gelişim Raporu

Davranış Notları

Ders Notu Girişi

Hızlı Ders Notu Girişi

Karne Bilgileri Öğretmen Görüşü

Sosyal Etkinlikler

Okuduğu Kitaplar

Ana Menü

Sınıf / Şube Bazında Hızlı Not Girişi IOK10007

+ - - - - -

Sınıf / Şube - Ders

Sınıfı / Şubesi : 7. Sınıf-İmam Hatip / G Şul Ders : ARAPÇA

Açıklama: Sınav ve öğrencinin ders etkinliklerine katılımına yönelik çalışmalar 100 tam puan üzerinden değerlendirilir. Bu nedenle not girişleri 100 tam puan üzerinden yapılacaktır. Öğrencilerin herhangi bir özür durumu olmadan sınava girmeme durumunda öğrenci sınav,proje ve ders etkinliklerine katılım notları bölümüne "0 (Sıfır)" yerine "G (Girmedir)" yazılmalıdır.

Not Girişi Yapılacak Alanlar

Sınav Puanları	Projeler	Ders Etkinliklerine Katılım
1. Sınav 2. Sınav	1.Proje 2.Proje	Ders Etkinliklerine Katılım
<input checked="" type="checkbox"/> <input checked="" type="checkbox"/>	<input checked="" type="checkbox"/> <input type="checkbox"/>	1. <input type="checkbox"/> 2. <input type="checkbox"/> 3. <input type="checkbox"/>

Listele

2. Sınav alanı için sınav tarihi girilmemiş.
1. Proje alanı için proje tarihi girilmemiş.
Not giriş işlemlerinin tamamlanabilmesi için okul idaresine başvurunuz!

Sınıf Listesi - Seçilen Alanlara Göre Ders Notu Girişi - (ARAPÇA)

31 adet kayıt bulundu.

Okul No	Adı Soyadı	1.Sınav	2.Sınav	1.Proje	2.Proje	1.Ders Et. Kat.	2.Ders Et. Kat.	3.Ders Et. Kat.	Proje-Ders Etk. Ort.	Puanı	
109	Adı Soyadı	100									
209	Adı Soyadı	100									
213	Adı Soyadı										
215	Adı Soyadı										
216	Adı Soyadı	100									
217	Adı Soyadı	100									
223	Adı Soyadı										



Sınıf Not Çizelgesini Kaydedin

Sınıf not çizelgelerini yükleme işlemi tamamlandıktan sonra başarılı girişler yeşil, boş veya hatalı girişler ise kırmızı olarak renklendirilir. Kontrollerin sonrasında kaydetme işlemini yapabilirsin.

