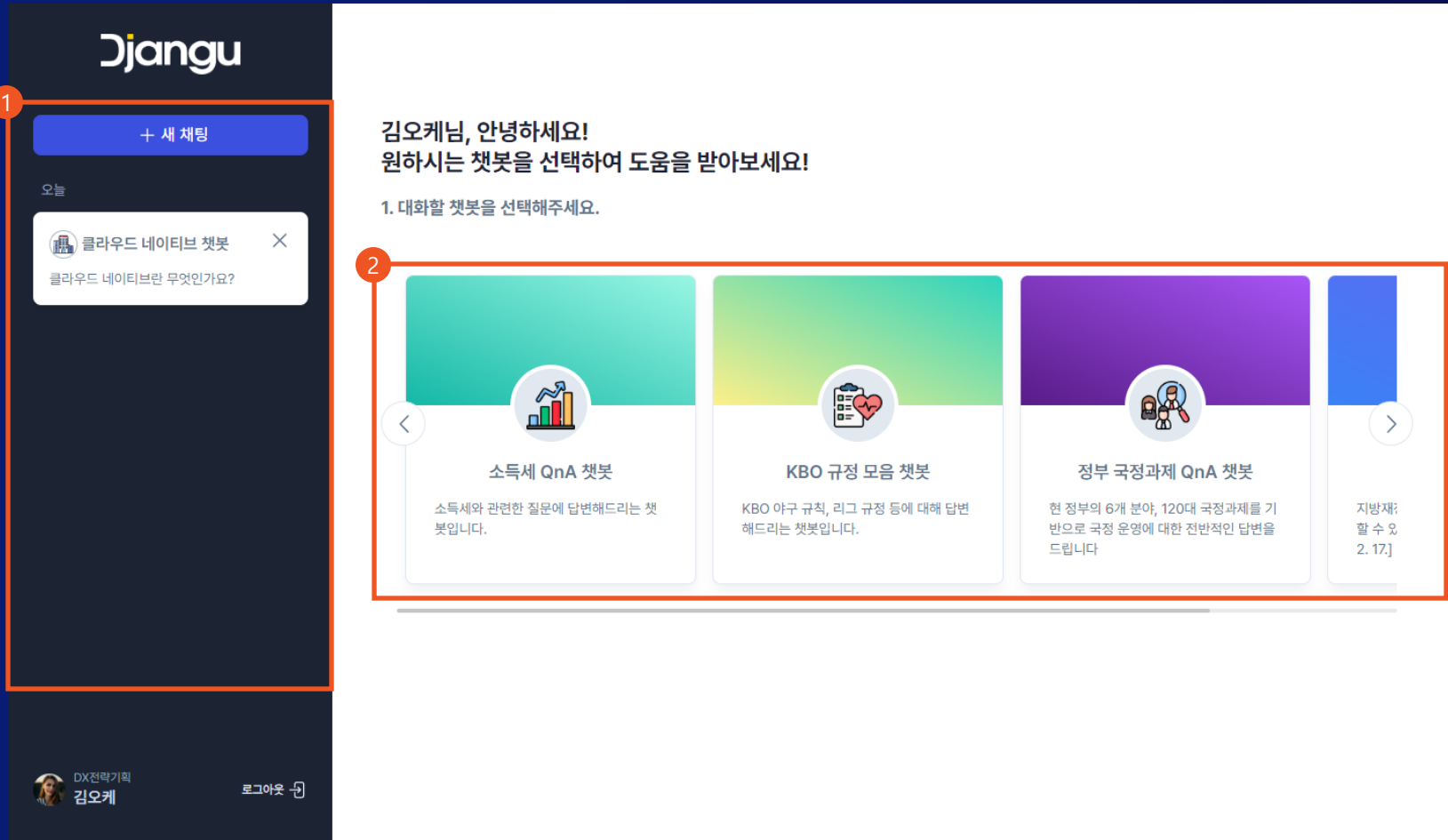


LLM 활용 예제

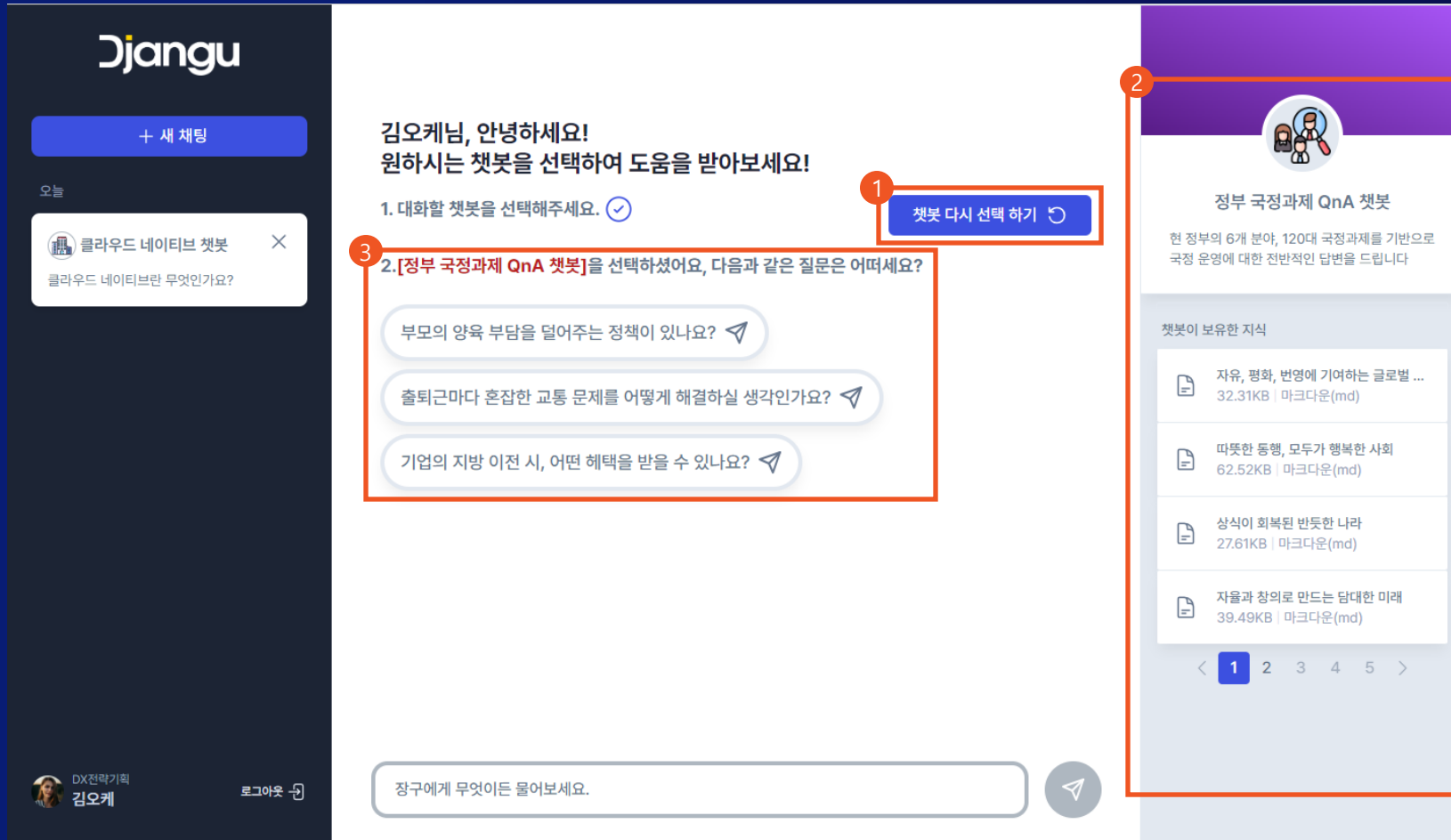
1. 사용자 화면



- 1 생성된 챗봇을 선택하여 신규 대화를 진행, 로그인한 경우는 대화이력 제공
- 2 관리자가 생성해 둔 챗봇을 선택하여 대화를 진행할 수 있음



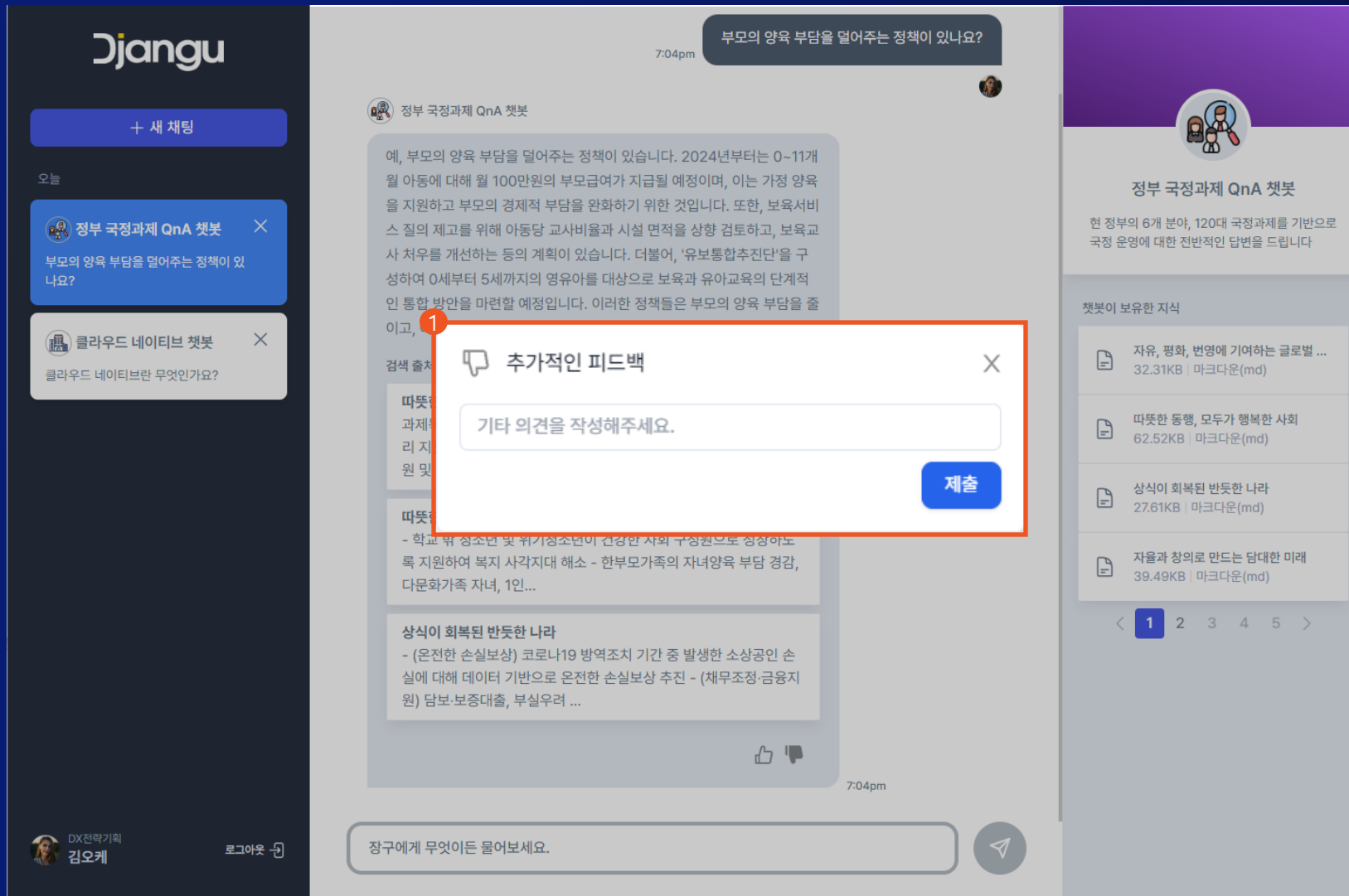
1. 사용자 화면



- 1 사용자가 챗봇을 선택한 경우에 활성화되며, 질의를 입력하지 않았을 때 다른 챗봇을 선택할 수 있음
- 2 사용자가 챗봇을 선택한 경우에 활성화, 선택된 챗봇의 소개와 지식 리스트 등 기본 정보를 제공
- 3 관리자가 생성해둔 추천질문을 선택하여 대화를 진행할 수 있음



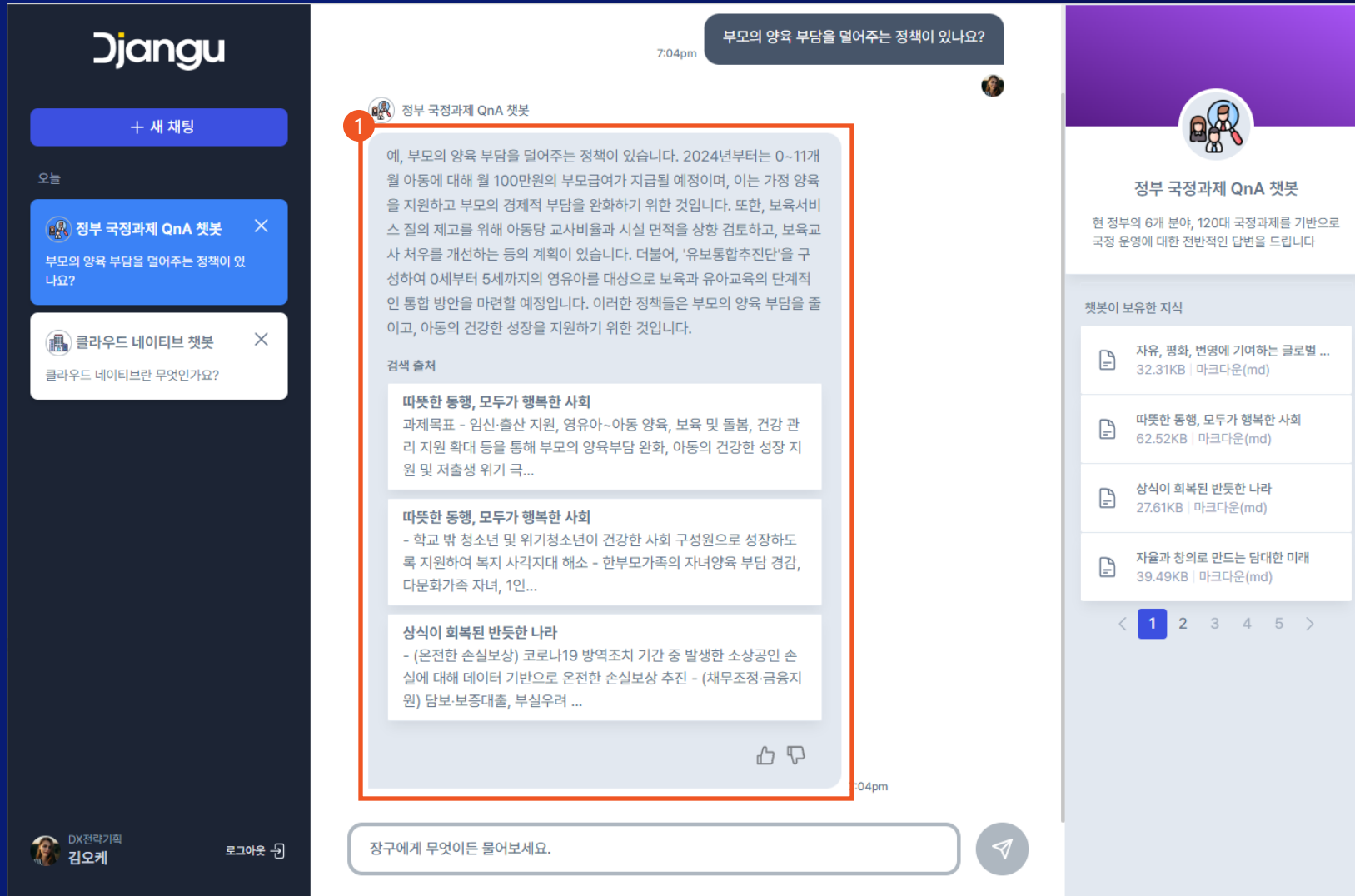
1. 사용자 화면



1 관리자에게 개선 요구사항을 전달



1. 사용자 화면



① 답변에 대한 문서 출처를 함께 제공함



2. 관리자 화면

1

+ 신규 챗봇 생성

등록한 챗봇 관리

클라우드 네이티브 챗봇

클라우드 네이티브에 관하여 물어보
세요.

소득세 QnA 챗봇

소득세와 관련한 질문에 답변해드리
는 챗봇입니다.

KBO 규정 모음 챗봇

KBO 야구 규칙, 리그 규정 등에 대해
답변해드리는 챗봇입니다.

정부 국정과제 QnA 챗...

현 정부의 6개 분야, 120대 국정과제
를 기반으로 국정 운영에 대한 전반적
인 답변을 드립니다

지방재정법 챗봇

지방재정을 더욱 견전하고 투명하게
운영할 수 있도록 도와드립니다! [시행
2024. 2. 17.]

OKESTRO

챗봇 관리자3

로그아웃

챗봇을 생성해보세요 !

1 Step 1
기본 정보

2 Step 2
챗봇 지식 등록

3 Step 3
챗봇 특성 설정

2

챗봇 이름

주제에 맞는 챗봇 이름을 입력해주세요. (최대 14자)

소개

챗봇에 대한 소개글을 입력해주세요. (최대 40자)

3 추가질문

가지고 있는 지식으로 답변이 가능한 추천 질문을 작성하여 주세요. (최대 40자)

가지고 있는 지식으로 답변이 가능한 추천 질문을 작성하여 주세요. (최대 40자)

다음 단계로 →

- 1 관리자 화면 >> 신규 챗봇생성
- 2 챗봇에 대한 소개정보 입력
- 3 사용자에게 제시해 줄 추천질문 입
력

2. 관리자 화면

Djangu

+ 신규 챗봇 생성

등록한 챗봇 관리

클라우드 네이티브 챗봇

×

클라우드 네이티브에 관하여 물어보
세요.

소독세 QnA 챗봇

×

소독세와 관련한 질문에 답변해드리
는 챗봇입니다.

KBO 규정 모음 챗봇

×

KBO 야구 규칙, 리그 규정 등에 대해
답변해드리는 챗봇입니다.

정부 국정과제 QnA 챗...

×

현 정부의 6개 분야, 120대 국정과제
를 기반으로 국정 운영에 대한 전반적
인 답변을 드립니다

지방재정법 챗봇

×

지방재정을 더욱 건전하고 투명하게
운영할 수 있도록 도와드립니다! [시행
2024. 2. 17.]

OKESTRO

챗봇 관리자3

로그아웃

챗봇을 생성해보세요 !

Step 1
기본 정보

Step 2
챗봇 지식 등록

Step 3
챗봇 특성 설정

지식 저장소

지식 저장소에 챗봇이 답변할 때 참고할 수 있는 정보를 업로드해주세요.
챗봇은 관리자가 지식 저장소에 업로드한 정보들을 자신의 지식으로 여기고, 지식을 검색하여 답변 정확도를 높입니다.

1

2

파일업로드

폴더 업로드

md, txt 파일을 업로드 할 수 있습니다.

문서 삭제

<input type="checkbox"/>	No.	날짜	문서형식	용량	문서(파일)명	업로더
<input type="checkbox"/>	5	2024-05-22	md	14.0 KB	국정목표.md	챗봇 관리자3
<input type="checkbox"/>	4	2024-05-22	txt	18.2 KB	대한민국 어디서나 살기 좋은 지방...	챗봇 관리자3
<input type="checkbox"/>	3	2024-05-22	md	62.5 KB	따뜻한 동행, 모두가 행복한 사회.md	챗봇 관리자3
<input type="checkbox"/>	2	2024-05-22	txt	50.7 KB	민간이 끌고 정부가 미치는 역동적 경...	챗봇 관리자3
<input type="checkbox"/>	1	2024-05-22	md	27.6 KB	상식이 회복된 반듯한 나라.md	챗봇 관리자3

Page 1 / 25 (총 125건)


이전 단계로

다음 단계로

1 파일 또는 폴더 단위의 지식 업로드


2 업로드 된 챗봇 지식파일 삭제

2. 관리자 화면




+ 신규 챗봇 생성


등록한 챗봇 관리

 클라우드 네이티브 챗봇


클라우드 네이티브에 관하여 물어보
세요.

 소득세 QnA 챗봇


소득세와 관련한 질문에 답변해드리
는 챗봇입니다.

 KBO 규정 모음 챗봇


KBO 야구 규칙, 리그 규정 등에 대해
답변해드리는 챗봇입니다.

 정부 국정과제 QnA 챗...

현 정부의 6개 분야, 120대 국정과제
를 기반으로 국정 운영에 대한 전반적
인 답변을 드립니다

 지방재정법 챗봇

지방재정을 더욱 건전하고 투명하게
운영할 수 있도록 도와드립니다! [시행
2024. 2. 17.]

 OKESTRO
챗봇 관리자3

로그아웃

챗봇을 생성해보세요 !

1 Step 1
기본 정보

2 Step 2
챗봇 지식 등록

3 Step 3
챗봇 특성 설정

1

역할

챗봇이 어떤 역할을 하는지 선택해주세요.

상담사

법률 전문가

업무 어시스턴트

특징

챗봇이 생성할 답변성격의 특징을 선택해주세요.

전문적인

구체적인

심플하고 명확하게

예시를 사용하는

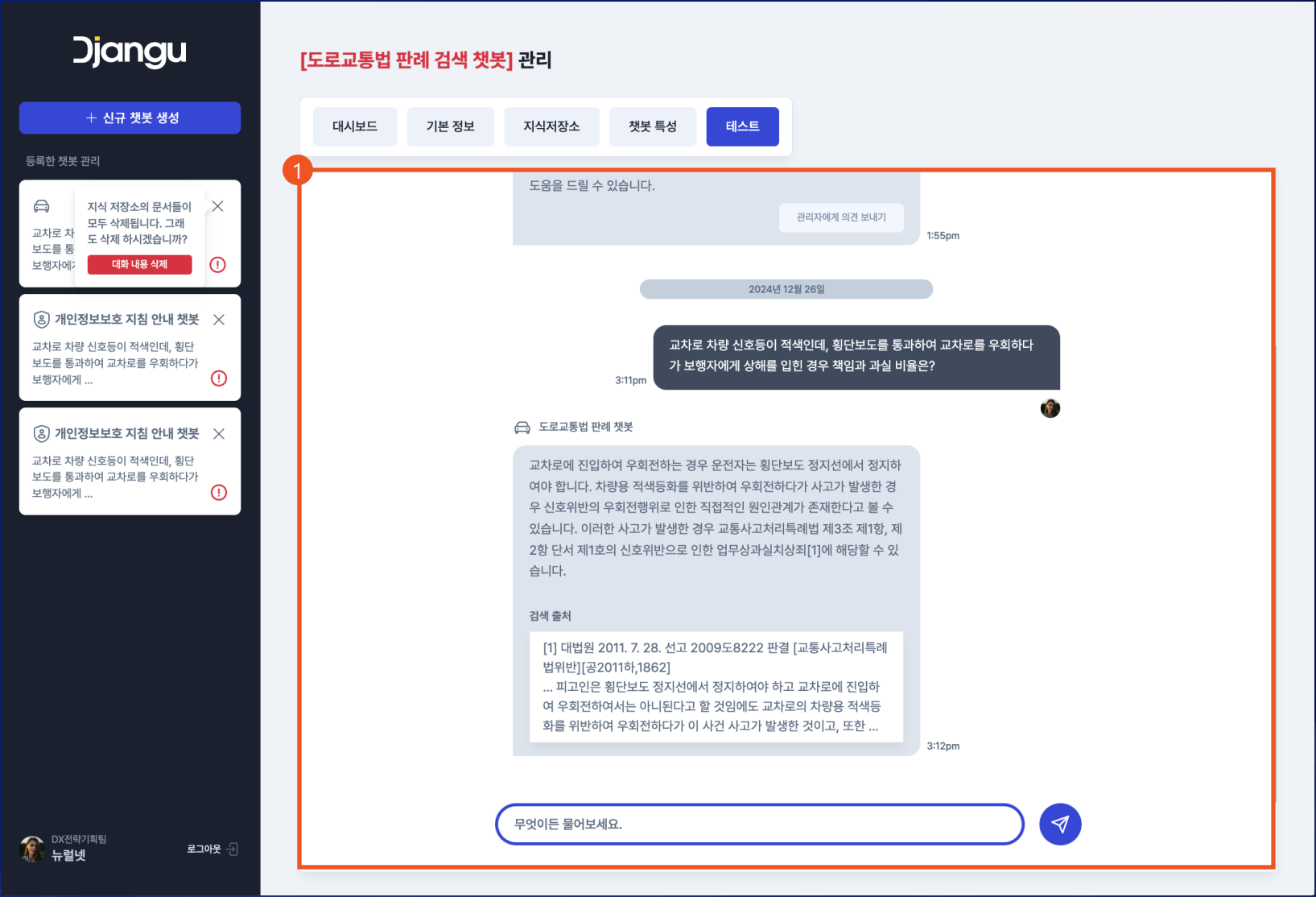
이전 단계로 <

2 챗봇 등록하기

- 1 챗봇의 역할과 특징을 선택하여 자동으로 preset 프롬프트를 구성
- 2 설정한 챗봇이 저장 생성됨



2. 관리자 화면



1 관리자 질의/응답테스트 화면



감사합니다.



Copyright (C) 2024. OKESTRO all right reserved.