

PORTER II



PORTER II

LPG 터보

강력한 성능, 탁월한 경제성을 갖춘 포터II LPG 터보가 새로운 성공을 지원합니다.

24년형 포터 II LPG 터보 신규 적용 품목

10.25인치 내비게이션(폰 프로젝션, 블루링크 포함)

버튼시동 & 스마트키

8인치 디스플레이 오디오(폰 프로젝션) / 후방 모니터



* 10.25인치 내비게이션, 버튼시동 & 스마트키는 내비게이션 패키지 선택시 적용 가능합니다.



초장축 슈퍼캡 프리미엄(크리미 화이트)

Exterior

주간주행등이 적용된 클리어타입 헤드램프는 시인성이 우수하며,
범퍼가드와 풀사이즈 휠커버는 모던한 이미지를 더해줍니다.

클리어타입 헤드램프(4등식, 주간주행등 포함)



바디컬러 아웃사이드 미러(방향지시등)



샤크핀 안테나
고급형 풀사이즈 휠커버



범퍼가드



* 상기 이미지는 모델에 따라 다를 수 있습니다.



초장축 슈퍼캡 프리미엄(풀옵션)

Interior & Convenience

더욱 강화된 편의 사양을 바탕으로 쾌적한 주행 환경을 제공합니다.

10.25인치 내비게이션(폰 프로젝션, 블루링크 포함) / 후방 모니터
8인치 디스플레이 오디오(폰 프로젝션)



버튼시동 & 스마트키
틸트 스티어링 휠 & 크루즈 컨트롤



운전석 통풍시트
USB 충전기(1열 1개)



* 지상파DMB는 320X240(표준화질) 및 1,280X720(고화질) 해상도를 지원하나, 전파 수신 환경, DMB 방송정책, DMB 사업자의 송출 방식 변경 등에 따라 수신에 불가할 수 있습니다.

* 인포테인먼트 시스템 화면 이미지는 업데이트에 따라 변동될 수 있습니다. * 내비게이션 지도 업데이트 서비스는 차량 구매 후 8년까지 보장되며, 이후 당사 사정에 의해 만료될 수 있습니다. * 버튼시동 & 스마트키는 내비게이션 패키지 선택 시 적용 가능합니다.

Safety

다양한 안전 기능이 적용되어 운전자와 탑승객 모두를 안전하게 보호합니다.

전방 충돌방지 보조

선행 차량이 갑자기 속도를 줄이거나, 앞에 정지 차량 혹은 보행자가 나타나는 등 전방 충돌 위험이 감지되면 경고를 해줍니다. 경고 후에도 충돌 위험이 높아지면 자동으로 제동을 도와줍니다.



* 첨단 운전자 보조 시스템은 운전자의 조작을 보조하는 기능이므로, 항상 주의를 기울여 운전하십시오.
* 주변 환경, 주행 조건에 따라 기능이 원활히 작동하지 않거나 않을 수 있습니다. 또한 첨단 운전자 보조 시스템 인증 관련 법규 제약 사항에 따라 기능이 제한적으로 작동할 수 있습니다. 세부 사항은 사용 설명서를 참조하십시오.
* 상기 사양구성은 차량 구매자가 가격 및 선호도 등을 고려하여 직접 선택한 모델, 트림 및 사양에 따라 다르게 적용됩니다.

차로 이탈 경고

주행 중 차로를 이탈하지 않도록 도와줍니다. 일정 속도 이상 주행 중 방향지시등 스위치를 움직이지 않고 차로를 이탈하면 경고를 해줍니다.



후방 주차 거리 경고 / 후진 경고음 발생 장치

저속에서 차량 주변의 물체와 충돌하지 않도록 경고를 해주며, 보행자의 안전을 위해 후진 경고음을 적용하였습니다.

운전석 / 동승석 에어백

차량 충돌 시 충격으로부터 승객을 보호하는 장치인 에어백을 운전석에 장착하였습니다.



Performance

스마트스트림 LPG 2.5 터보 엔진의 강력한 출력과 4WD 시스템으로 최상의 주행성능을 발휘합니다.

스마트스트림 LPG 2.5 터보 엔진

159 최고출력 PS/3,800rpm 30.0 최대토크 kgf-m/1,250~3,800rpm
(자동 5단, 2WD 기준)

138 최고출력 PS/3,800rpm 26.0 최대토크 kgf-m/1,250~3,800rpm
(수동 6단, 2WD/4WD 기준)

장축 슈퍼캡 프리미엄(크리미 화이트)_4WD



* 5단 자동변속기 옵션은 2WD 모델에서만 선택 가능합니다.

승용형 연료주입구 6단 수동변속기



4륜 전한 레버 5단 자동변속기



Double cab

탑승공간과 화물 적재공간을 효율적으로 활용할 수 있는 더블캡은 여유로운 실내공간을 제공합니다.

더블캡



더블캡 전용 사이드 스텝
2열 파워 윈도우



초장축 더블캡 프리미엄(크리미 화이트)

PORTER II

Electric

포터 II 일렉트릭은 도심에 최적화된 친환경 EV 트럭입니다.

1회 충전 주행 거리	급속충전	최고출력
217km	32min _(10→80%) <small>(150kW 급속충전기 기준)</small>	135kW

25년형 포터 II 일렉트릭 기본 적용 품목

충전구(콤보타입) / 충전구 조명



* 상기 배터리의 충전 시간은 상온에서 측정된 당사 연구소 시험결과 기준으로 배터리 온도, 충전 전력, 배터리 열화 정도, 외기온도 등에 따라 실제와 차이가 있습니다.
* 상기 주행 가능 거리는 산업부 인증 수치 기준의 표준모드에 기반한 수치로서 도로상태, 운전 방법, 차량적재, 정비상태 및 외기온도에 따라 실제와 차이가 있습니다.
* 동절기 등 외기온도 하락시 배터리 성능 저하로 실 충전시간 증가 또는 실 주행거리가 감소될 수 있습니다.



일렉트릭 초장축 슈퍼캡 프리미엄 스페셜(크리미 화이트)



일렉트릭 초장축 슈퍼캡 프리미엄 스페셜

* 인포테인먼트 시스템 화면 이미지는 업데이트에 따라 변동될 수 있습니다.

Design

10.25인치 첨단 내비게이션과 차별화된 범퍼 디자인이 미래지향적인 EV 트럭 이미지를 구현합니다.

바디컬러 범퍼



아웃사이드 미러(전동접이)
15인치 타이어 & 고급형 폴사이즈 휠커버



* 상기 이미지는 모델에 따라 다를 수 있습니다.

Convenience

운전자의 편의성을 위해 적용된 다양한 기능은 도심형 EV 트럭의 기준을 제시합니다.

10.25인치 내비게이션(블루링크, 폰프로젝션, 블루투스 핸드프리, 인카페이먼트) / 후방 모니터



배터리 히팅 시스템(윈터 모드)
전동식 파킹 브레이크(오토홀드 포함)



틸트 스티어링 휠
희생제동 컨트롤 패들스위프



* 10.25인치 내비게이션(블루링크, 폰프로젝션, 블루투스 핸드프리, 인카페이먼트) / 후방 모니터는 블루링크 가입 후 이용할 수 있습니다. * 인포테인먼트 시스템 화면 이미지는 업데이트에 따라 변동될 수 있습니다.

Safety

포터 II 일렉트릭에만 적용된 한 단계 높은 안전 기능이 기본화되어 더욱 안전한 주행이 가능합니다.

차로 이탈방지 보조

주행 중 차로를 이탈하지 않도록 도와줍니다. 일정 속도 이상 주행 중 방향지시등 스위치를 움직이지 않고 차로를 이탈하면 경고를 해줍니다. 차로 이탈이 감지되면 자동으로 조향을 보조하여 차로를 이탈하지 않도록 도와줍니다.



* 첨단 운전자 보조 시스템은 운전자의 조작을 보조하는 기능이므로, 항상 주의를 기울여 운전하십시오.
* 주변 환경, 주행 조건에 따라 기능이 원활히 작동하지 않거나 없을 수 있습니다. 또한 첨단 운전자 보조 시스템 인증 관련 법규 제약 사항에 따라 기능이 제한적으로 작동할 수 있습니다. 세부 사항은 사용 설명서를 참조하십시오.
* 상기 사양구성은 차량 구매자가 가격 및 선호도 등을 고려하여 직접 선택한 모델, 트림 및 사양에 따라 다르게 적용됩니다.

운전자 주의 경고

주행 중 운전자의 주의 운전 상태를 표시해주며, 운전자 주의 수준이 "나쁨"으로 떨어지면 경고를 해줍니다.



Line up

다양한 라인업으로 선택의 폭이 넓은 포터 II가 당신의 성공 비즈니스를 위해 달려갑니다.



초장축 일반캡 스마트



초장축 슈퍼캡 스마트



초장축 슈퍼캡 프리미엄



장축 슈퍼캡 프리미엄_4WD

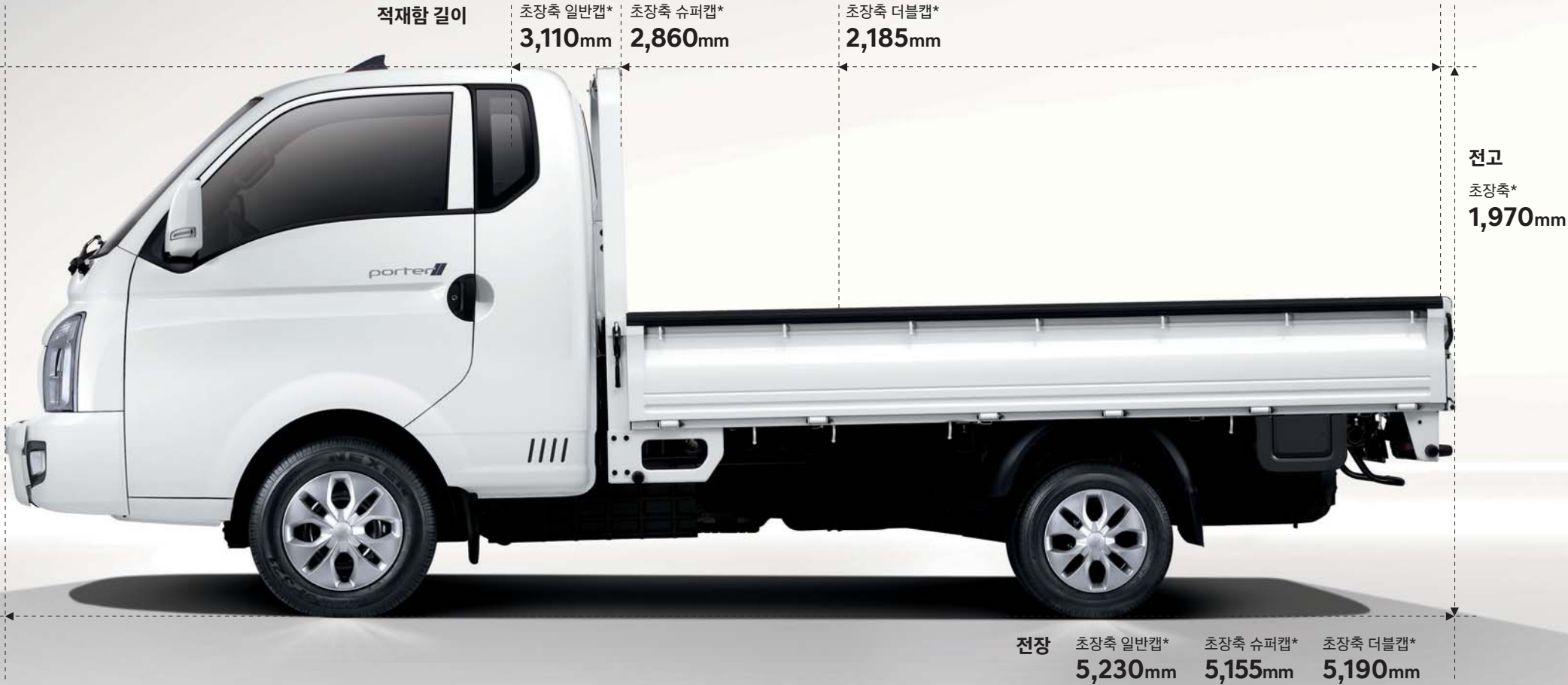


초장축 더블캡 프리미엄




일렉트릭 초장축 슈퍼캡 프리미엄 스페셜

한눈에 보는 라인업별 제원 비교



* LPG 터보 모델 범퍼가드 장착 기준
* 장축 적재함 길이 : 일반캡 2,785mm / 슈퍼캡 2,535mm / 더블캡 1,860mm * 장축 전장 : 일반캡 4,905mm / 슈퍼캡 4,830mm / 더블캡 4,865mm * 장축 전고 : 2,100mm

LPG 터보 Dimensions



단위 : mm
* 초장축 슈퍼캡 범퍼가드 장착 기준

Features



- 8인치 디스플레이 오디오(폰 프로젝션) 리어가드
- 풀오토 에어컨 / 매뉴얼 에어컨 적재함 브림커버
- 승용형 연료주입구 PTO(Power Take Off)

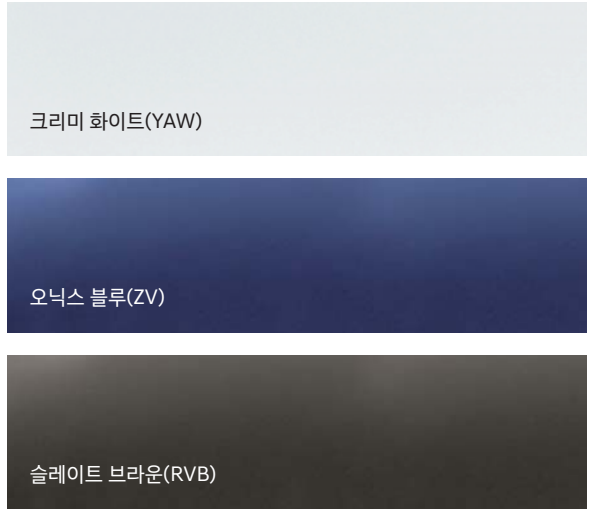
* 풀오토 에어컨은 내비게이션 패키지 선택시 적용 가능합니다.
* 본 인쇄물 상의 사양은 모델에 따라 다르게 적용되며, 옵션 사양이 포함되어 있습니다. 모델별 자세한 사양은 해당 월의 가격표를 참고하시기 바랍니다.

Wheels



풀사이즈 휠커버(기본형) 풀사이즈 휠커버(고급형)

Colors



* 외장 컬러는 LPG 터보 / 일렉트릭 모두 동일하게 적용

Specifications

구분	스마트스트림 LPG 2.5 터보 엔진					
	장축_4WD전용			초장축		
	일반캡	슈퍼캡	더블캡	일반캡	슈퍼캡	더블캡
전장(범퍼가드 장착 시)(mm)	4,850(4,905)	4,775(4,830)	4,810(4,865)	5,175(5,230)	5,100(5,155)	5,135(5,190)
전폭(mm)	1,740	←	←	←	←	←
전고(mm)	2,100	←	←	1,970	←	←
축간거리(mm)	2,430	←	←	2,640	←	←
윤거 전(mm)	1,505	←	←	1,485	←	←
윤거 후(mm)	1,420	←	←	1,320	←	←
적재함	장(mm)	2,785	2,535	1,860	3,110	2,860
	폭(mm)	1,630	←	←	←	←
	고(mm)	355	←	←	←	←
상면고(mm)	845	←	←	780	←	←
배기량(cc)	2,469	←	←	←	←	←
최고출력(PS/rpm)	138/3,800(수동 6단)	←	←	159/3,800(자동 5단) 138/3,800(수동 6단)	←	←
최대토크(kgf·m/rpm)	26.0/1,250~3,800(수동 6단)	←	←	30.0/1,250~3,800(자동 5단) 26.0/1,250~3,800(수동 6단)	←	←
연료탱크용량(ℓ)	75	←	←	←	←	←


* 초장축 사양은 4WD 미운영

정부 신고연비 및 등급

모델명	유종	배기량(cc)	공차중량(kg)	정부 신고 연비(km/ℓ)				
				복합	도심	고속도로	CO ₂ 배출량(g/km)	등급
초장축 일반캡(수동 6단)	LPG	2,469	1,660	7.0	6.7	7.4	188	5
초장축 일반캡(자동 5단)	LPG	2,469	1,690	6.5	6.1	7.1	205	5
초장축 슈퍼캡(수동 6단)	LPG	2,469	1,675	7.0	6.7	7.4	188	5
초장축 슈퍼캡(자동 5단)	LPG	2,469	1,705	6.5	6.1	7.1	205	5
초장축 더블캡(수동 6단)	LPG	2,469	1,775	6.8	6.5	7.2	195	5
초장축 더블캡(자동 5단)	LPG	2,469	1,805	6.4	6.0	6.9	208	5
장축 일반캡 4WD(수동 6단)	LPG	2,469	1,815	6.3	6.2	6.4	211	5
장축 슈퍼캡 4WD(수동 6단)	LPG	2,469	1,830	6.3	6.2	6.4	211	5
장축 더블캡 4WD(수동 6단)	LPG	2,469	1,930	6.3	6.1	6.4	211	5

- 효율적 사용방법 : 정속주행을 합니다.**
- ▶ 위 연비는 표준모드에 의한 연비로서 도로상태, 운전방법, 차량적재, 정비상태 및 외기온도 등에 따라 실주행 연비와 차이가 있습니다.
 - ▶ 일부 차량은 제작 시점에 따라 구연비 라벨이 부착되어 상기 연비정보와 상이할 수 있습니다.
 - ▶ 인쇄물의 사진에는 선택사양이 적용된 경우가 있으므로 실제 구입차량과는 다른 점이 있을 수도 있습니다.
 - ▶ 이 인쇄물에 표시된 사양, 컬러 및 제원은 차의 외관 및 성능 개선을 위해 변경될 수 있습니다.
 - ▶ 상기 엔진성능은 NET수치임. “NET수치”란 국토교통부에서 97년부터 적용을 요구한 법규사항이며 배기가스의 저항을 감안한 신축정법으로 기존의 GROSS 출력수치와 대비할 때 약간의 수치저하가 발생할 수 있습니다.
 - ▶ 본 인쇄물의 차량컬러는 인쇄된 것이므로 실제 차량의 컬러와는 다소 차이가 있습니다.
 - ▶ 현대자동차는 전국 어느 곳에서나 같은 제품 같은 가격으로 바른 거래를 실천하고 있습니다.
 - ▶ 차량을 임의 개조할 경우에는 수행한 개조나 구조변경으로 발생한 문제에 대하여 보증수리가 제한됨을 참고하시기 바랍니다.
 - ▶ 품질이나 성능이 부적합한 오일 및 연료를 사용할 경우에는 차량에 손상을 유발할 수 있습니다.
 - ▶ 본 카탈로그에 수록된 신기술 및 신사양에 대한 자세한 내용은 취급설명서를 참조하시기 바랍니다.

Electric Dimensions

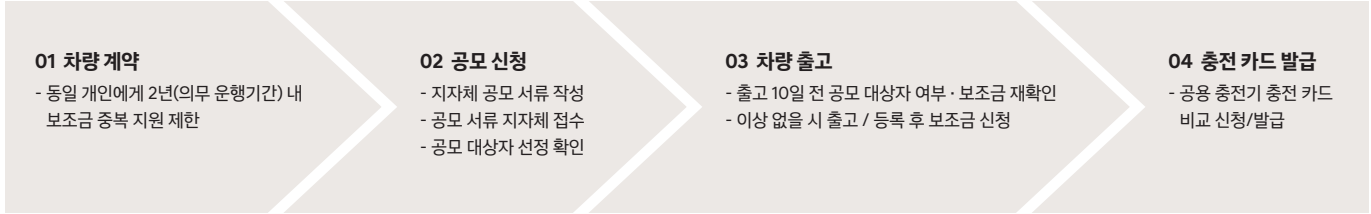


Specifications

모델명	배터리 용량 (kWh)	축전지 정격전압(V) / 용량(Ah)	공차중량 (kg)	정부 공인 에너지 소비효율(전비)			1회 충전 주행 거리		
				도심 (km/kWh)	고속도로 (km/kWh)	복합 (km/kWh)	도심 (km)	고속도로 (km)	복합 (km)
포터 II 일렉트릭	60.4	334 / 180.9	1,915	3.6	2.7	3.1	248	178	217

* 위 연비는 표준모드에 의한 연비로서 도로상태, 운전방법, 차량적재, 정비상태 및 외기온도 등에 따라 실주행 연비와 차이가 있습니다.
* 동절기 등 외기온도 하락시 배터리 성능 저하로 실주행거리가 감소될 수 있습니다.

전기차 구매 프로세스



* 공모 방식, 보조금 등 공모 내용 지자체별 상이하므로 반드시 해당 지자체 공고문 확인 필요.

Wheels



폴사이즈 휠커버(기본형)

폴사이즈 휠커버(고급형)

H Genuine Accessories

H Genuine Accessories는 차별화된 커스터마이징을 원하는 고객의 니즈 및 라이프스타일을 위해 다양한 편의, 레저 상품을 제공합니다.

애프터마켓 전용 상품



220V 휴대용 충전 케이블



5핀 완속 충전 케이블

* 220V 휴대용 충전 케이블 / 5핀 완속 충전 케이블은 포터 일렉트릭 전용 상품입니다.
* 220V 휴대용 충전 케이블은 W ICCB 사양의 휴대용 완속 충전 케이블입니다.
* 5핀 완속 충전 케이블은 W/O ICCB 사양의 완속 충전 케이블입니다.
* 현대샵(shop.hyundai.com) 현대브랜드관에서 다양한 애프터마켓 상품 구매가 가능합니다.

마이현대 하나로 연결된 모빌리티 경험, 더욱 강력해진 현대차 공식 앱 마이현대를 만나보세요!

홈	마이	샵	서비스	제어
사용자의 데이터를 바탕으로 개인화된 차량 관리 정보와 콘텐츠 제공으로 색다른 모빌리티 경험을 선사합니다.	포인트 적립 현황 및 블루멤버스만의 다양한 맞춤 혜택을 즐기실 수 있습니다.	차량 전용 상품 구매와 각종 서비스를 간편하게 경험해 보세요.	정비이력, 소모품관리, 예약 등 차량관리가 한층 간편해 집니다.	스마트폰 앱으로 차량 문 잠금/해제, 공조, 비상등, 경적 등 제어가 가능합니다. 차량 상태를 실시간으로 확인하고 원격으로 다뤄보세요.

* 차량 구매 후 블루링크 최초 가입 시 5년 무료 제공되며, 이 중 라이트 서비스(SOS 긴급출동, 에어백 전개 자동 통보, 교통정보 제공 등)는 추가 5년 무료 제공.
* 차량 구매 후, 블루링크 가입 시에만 제어 기능 이용이 가능합니다. *일부 서비스의 경우 모바일 앱, 단말 장치 등 서비스 제공 수단에 따라 이용이 제한될 수 있습니다.

차량 관리 서비스

전기자동차를 구매하시는 고객님을 위해 마음까지 케어하는 안심 서비스를 제공합니다. 포터 II 일렉트릭을 통해 당신의 일상과 딱 맞는 효율적인 전기차 라이프를 즐겨보세요.

1회 충전 주행 거리

217km

217km 수준의 주행거리로 도심 운송 업무에 최적화된 전기자동차입니다.

급속충전(150kW 급속충전기 기준)

32min

급속충전 시스템을 적용하여 32분에 배터리가 10 → 80%까지 충전되어 장거리운행이나 급한 충전에도 문제없는 운행을 지원합니다.
* 외기온도 등에 따라 충전시간 차이가 발생할 수 있습니다.

최고출력

135kW

135kW 모터와 60.4kWh 배터리의 강력한 힘으로 즐거운 드라이빙을 누릴 수 있도록 합니다.

포터 II 일렉트릭 보증정보

- **관련부품** : 배터리, 구동모터, 감속기, EPCU(인버터 + 직류전환기(LDC) + 전기차 시스템 제어장치(VCU)), 완속충전기(OBC)
- **전기차 별도보증 부품 보증기간** : 8년 12만km(SOH의 65% 보장)
※ SOH(State Of Health) : 배터리 출하 당시 초기 건강도 / 내구도 대비 성능상태

찾아가는 충전 서비스

- 고객이 원하는 곳으로 방문하여 무상으로 충전해드립니다.
※ 단, 자동차 전용도로 등 일부 장소 서비스 제한 가능
- **충전량** : 1회 7kWh(약 22km 주행가능)
- **이용한도** : 연10회(블루멤버스 회원 또는 현대닷컴 홈페이지 가입일 기준 5년간)
- **신청방법** : 마이현대 앱 / 고객센터(080-600-6000)

충전기 컨설팅 서비스

- 홈충전기 구매/설치/시공/AS, 충전카드, 구동형 충전요금제 등 상담 및 지원
- SS차저 고객센터 : 1566-1704

공용(급/완속) 충전소 안내

- 마이현대 앱 내 전기충전소 검색
- 환경부 홈페이지(www.ev.or.kr), EV infra APP, 기타 충전사업자 APP 등

* 외기온도 등에 따라 충전시간 차이가 발생할 수 있습니다.

처음부터 끝까지, 현대자동차가 당신과 함께합니다.

프로그램별 자세한 내용은 현대자동차 홈페이지(hyundai.com)를 확인해주세요.

Step 1 블루멤버스 포인트 혜택

- 신차구매시 차량 구매가에 따라 정률로 포인트 적립
 - * 대상 : 승용, SUV, MPV(스타리아), 소형상용(포터), ST1
 - * 개인회원 : 개인/개인사업자 0.7~3.0%(재구매회차별)
 - 개인택시 0.7%, 렌트/리스이용개인 0.3%
 - * 법인회원 : 0.3%
 - [단, 렌트/리스사(당사지정업체)의 경우 출고시 0.2%적립]
 - [장기 실운행자가 블루멤버스 회원가입시 추가 0.1%적립]
 - * 차량 출고(제작증 발급) 후 6개월 이내 블루멤버스에 가입한 회원에 한해 적립
- 신차구매시 블루멤버스 포인트 사용
 - * 개인회원 최대 400만(5년간), 법인회원 최대 200만(대당)
 - * 일부 법인 회원의 경우 포인트 사용이 제한될 수 있습니다.
 - (세부내용은 현대자동차 홈페이지 참고)
- ※ Hyundai Mobility 카드 사용 시 블루멤버스 포인트 추가 적립
 - (구)블루멤버스 제휴 신용카드 사용 시 M포인트와 블루멤버스포인트 추가 적립
 - (세부내용은 현대카드 홈페이지 참고)

Step 2 올 케어 서비스 : 쉽고 편리한 카라이프 및 케어 서비스 제공

1. 더 편리한 카라이프를 누리고 싶다면
 - 마이현대 앱에서 신청하는 마이현대 카라이프 서비스, EV안심케어, 렉키패스 H, 전기차 충전 할인 상품
 2. 보증제도 및 서비스 상품이 궁금하다면
 - 보증기간, 보장범위도 내 상황에 맞도록 선택형 보증제도
 3. 사전 예방 및 점검이 필요할 때
 - 언제나 최상의 차량 상태를 유지하게 도와줄 블루안심점검, 찾아가는 비포 서비스
 4. 긴급 상황 및 정비가 필요할 때
 - 긴급한 상황, 입고가 필요한 순간에는 긴급출동, 찾아가는 충전 서비스, 홀투홀 서비스
 - 안심하고 이용할 수 있도록 도와드리는 과잉정비 예방 프로그램, 고객 차량 지원 서비스
- ※ 차종에 따라 일부 서비스 이용이 불가할 수 있습니다. 프로그램별 상세 내용을 참고하시기 바랍니다.

구입 문의



현대자동차는 전국 어디서나 동일한 가격과 서비스로
정성을 다할 것임을 약속드립니다.



2025년 국가고객만족도 (NCSI)
조사대상 전 부문 1위 수상
(컴팩트승용, 중형, 준대형, 대형, 컴팩트RV,
대형RV, 전기차)



2024년 한국산업의 고객만족도 (KCSI)
조사대상 전 부문 1위 수상
(일반승용차, RV승용차, 경형승용차, 전기차)



2024년 한국품질만족지수 (KS-QEI)
조사 12개 부문 1위
(승용-준중형/중형/대형, SUV-소형/준중형/대형,
전기차, 자동차AS, 렉서라-D, E, F세단/대형SUV)



2024년 한국서비스품질지수 (KS-SQI)
자동차 A/S 부문 10년 연속 1위



PORTER II
디지털 카탈로그
(PC/태블릿)



PORTER II
디지털 카탈로그
(모바일)



PORTER II LPG 터보
홈페이지



PORTER II Electric
홈페이지



현대인충증고차
기존 차량 매입 안내