



### Sample Question

본 단계는 연습 문제 단계이며 시험 성적에는 영향을 주지 않습니다.

#### Question 1 of 1

An audio player interface. It features a portrait of a woman with dark hair, wearing a blue blazer over a white shirt. Below the portrait is a play button (a white triangle on an orange square) and a progress bar. At the bottom, there is a blue button with the text 'Click 'PLAY' button to Listen'.

문항 진행:

1

Play 아이콘(▶)을 눌러 질문을 청취하십시오.

중요! 5초 이내에 버튼을 누르면 질문 다시듣기가 가능하며, 재청취는 한번만 가능합니다.

Next >

## Oral Proficiency Interview - computer (OPIC)

지금부터 Vietnamese 말하기 평가를 시작하겠습니다.



본 인터뷰 평가의 진행자는 Mai 입니다.

Next >

**Step 1**  
Background Survey

**Step 2**  
Self Assessment

**Step 3**  
Setup

**Step 4**  
Sample Question

**Step 5**  
Begin Test

## Background Survey

질문을 읽고 정확히 답변해 주시기 바랍니다. 설문에 대한 응답을 기초로 개인별 문항이 출제됩니다.

### Part 1 of 4

현재 귀하는 어느 분야에 종사하고 계십니까?

- ☐ 사업/회사
- ☐ 재택근무/재택사업
- ☐ 교사/교육자
- ☐ 일 경험 없음

< Back

Next >

**Step 1**

Background Survey

**Step 2**

Self Assessment

**Step 3**

Setup

**Step 4**

Sample Question

**Step 5**

Begin Test

## Background Survey

---

질문을 읽고 정확히 답변해 주시기 바랍니다. 설문에 대한 응답을 기초로 개인별 문항이 출제됩니다.

### Part 2 of 4

현재 당신은 학생입니까?

- ☐ 예
- ☐ 아니요

[< Back](#)[Next >](#)

**Step 1**

Background Survey

**Step 2**

Self Assessment

**Step 3**

Setup

**Step 4**

Sample Question

**Step 5**

Begin Test

## Background Survey

---

질문을 읽고 정확히 답변해 주시기 바랍니다. 설문에 대한 응답을 기초로 개인별 문항이 출제됩니다.

### Part 2 of 4

현재 당신은 학생입니까?

- ☒ 예
- ☐ 아니요

현재 어떤 강의를 듣고 있습니까?

- ☐ 학위 과정 수업
- ☐ 전문 기술 향상을 위한 평생 학습
- ☐ 어학수업

[< Back](#)[Next >](#)

**Step 1**

Background Survey

**Step 2**

Self Assessment

**Step 3**

Setup

**Step 4**

Sample Question

**Step 5**

Begin Test

## Background Survey

질문을 읽고 정확히 답변해 주시기 바랍니다. 설문에 대한 응답을 기초로 개인별 문항이 출제됩니다.

### Part 2 of 4

현재 당신은 학생입니까?

- ☐ 예
- ☒ 아니요

최근 어떤 강의를 수강했습니까?

- ☐ 학위 과정 수업
- ☐ 전문 기술 향상을 위한 평생 학습
- ☐ 어학수업
- ☐ 수강 후 5년 이상 지남

[< Back](#)[Next >](#)

**Step 1**

Background Survey

**Step 2**

Self Assessment

**Step 3**

Setup

**Step 4**

Sample Question

**Step 5**

Begin Test

## Background Survey

질문을 읽고 정확히 답변해 주시기 바랍니다. 설문에 대한 응답을 기초로 개인별 문항이 출제됩니다.

### Part 3 of 4

현재 귀하는 어디에 살고 계십니까?

- ☐ 개인주택이나 아파트에 홀로 거주
- ☐ 친구나 룸메이트와 함께 주택이나 아파트에 거주
- ☐ 가족(배우자/자녀/기타 가족 일원)과 함께 주택이나 아파트에 거주
- ☐ 학교 기숙사
- ☐ 군대 막사

[< Back](#)[Next >](#)

**Step 1**  
Background Survey

**Step 2**  
Self Assessment

**Step 3**  
Setup

**Step 4**  
Sample Question

**Step 5**  
Begin Test

## Background Survey

질문을 읽고 정확히 답변해 주시기 바랍니다. 설문에 대한 응답을 기초로 개인별 문항이 출제됩니다.

### Part 4 of 4

아래의 설문에서 총 12개 이상의 항목을 선택하십시오.

0 개 항목을 선택했습니다.

귀하는 여가 활동으로 주로 무엇을 하십니까? (두 개 이상 선택)

- ☐ 영화보기
- ☐ 클럽/나이트클럽 가기
- ☐ 공연보기
- ☐ 콘서트보기
- ☐ 박물관가기
- ☐ 공원가기
- ☐ 캠핑하기
- ☐ 해변가기
- ☐ 스포츠 관람
- ☐ 주거 개선



## Background Survey

질문을 읽고 정확히 답변해 주시기 바랍니다. 설문에 대한 응답을 기초로 개인별 문항이 출제됩니다.

### Part 4 of 4

아래의 설문에서 총 12개 이상의 항목을 선택하십시오.

0 개 항목을 선택했습니다.

귀하는 여가 활동으로 주로 무엇을 하십니까? (두 개 이상 선택)

- ☐ 영화보기
- ☐ 클럽/나이트클럽 가기
- ☐ 공연보기
- ☐ 콘서트보기
- ☐ 박물관가기
- ☐ 공원가기
- ☐ 캠핑하기
- ☐ 해변가기
- ☐ 스포츠 관람
- ☐ 주거 개선

귀하의 취미나 관심사는 무엇입니까? (한 개 이상 선택)

- ☐ 아이에게 책 읽어주기
- ☐ 음악 감상하기

**Step 1**

Background Survey

**Step 2**

Self Assessment

**Step 3**

Setup

**Step 4**

Sample Question


**Step 5**

Begin Test


## Self Assessment

본 Self Assessment에 대한 응답을 기초로 개인별 문항이 출제됩니다. 설명을 잘 읽고 본인의 Vietnamese 말하기 능력과 비슷한 수준을 선택하시기 바랍니다.


1

- ☐  **Sample Audio** 나는 10단어 이하의 단어로 말할 수 있습니다.


2

- ☐  **Sample Audio** 나는 기본적인 물건, 색깔, 요일, 음식, 의류, 숫자 등을 말할 수 있습니다. 나는 항상 완벽한 문장을 구사하지는 못하고 간단한 질문도 하기 어렵습니다.


3

- ☐  **Sample Audio** 나는 나 자신, 직장, 친숙한 사람과 장소, 일상에 대한 기본적인 정보를 간단한 문장으로 전달할 수 있습니다. 간단한 질문을 할 수 있습니다.


4

- ☐  **Sample Audio** 나는 나 자신, 일상, 일/학교, 취미에 대해 간단한 대화를 할 수 있습니다. 나는 이런 친숙한 주제와 일상에 대해 일련의 간단한 문장들을 쉽게 만들어 낼 수 있습니다. 내가 필요한 것을 얻기 위한 질문도 할 수 있습니다.

5

- ☐  **Sample Audio** 나는 친숙한 주제와 가정, 일/학교, 개인 및 사회적 관심사에 대해 대화할 수 있습니다. 나는 일어난 일과 일어나고 있는 일, 일어날 일에 대해 문장을 연결하여 말할 수 있습니다. 필요한 경우 설명도 할 수 있습니다. 일상 생활에서 예기치 못한 상황이 발생하더라도 임기응변으로 대처할 수 있습니다.

6

- ☐  **Sample Audio** 나는 일/학교, 개인적인 관심사, 시사 문제에 대한 어떤 대화나 토론에도 자신 있게 참여할 수 있습니다. 나는 대부분의 주제에 관해 높은 수준의 정확성과 폭넓은 어휘로 상세히 설명할 수 있습니다.

**Step 1**

Background Survey

**Step 2**

Self Assessment

**Step 3**

Setup

**Step 4**

Sample Question

**Step 5**

Begin Test

## Pre-Test Setup



1

**Play** 아이콘(▶)을 눌러 질문을 듣고 재생 음량을 조정하십시오.

2

마이크 점검을 위해 **Start Recording**을 누르고 답변 후 **Stop Recording**을 눌러 녹음을 마칩니다.

3

**Play Recording**을 눌러 음성이 정상 녹음되었는지 확인하십시오.

**Start Recording****Play Recording****Next >**

Step 1  
Background Survey



Step 2  
Self Assessment



Step 3  
Setup



Step 4  
Sample Question



Step 5  
Begin Test

## 시험 진행 안내

유의사항을 읽고 각 체크박스를 선택하여 주십시오.



### 시험화면을 벗어나지 마십시오.

시험 중 다른 웹사이트나 프로그램 실행 시 시험창이 자동 종료되고 로그인 화면으로 다시 이동하게 됩니다.



### 새로고침, 뒤로가기 금지

시험 중 화면을 새로고침하거나 브라우저의 뒤로가기 버튼을 누르는 경우, 시험창이 자동 종료되고 로그인 화면으로 다시 이동하게 됩니다.



### 말하기

각 질문의 내용에 부합하여 최대한 자세하게 답변하되, 너무 큰소리로 말해 다른 수험자에게 방해가 되지 않도록 주의 바랍니다.



### 시험 시간 엄수

시험 제한 시간은 40분입니다. 반드시 감독관의 시작 안내가 있을 후 **Begin**을 누르고 시험을 시작하십시오.



기술적인 문제 발생 시, 당황하지 마시고 즉시 감독관에게 보고 바랍니다. 재접속 시 문제가 있었던 부분부터 다시 진행하며, 추가시간을 부여합니다.

준비되셨나요?

Begin >

Step 1  
Background Survey



Step 2  
Self Assessment



Step 3  
Setup



Step 4  
Sample Question



Step 5  
Begin Test

## 시험 진행 안내

유의사항을 읽고 각 체크박스를 선택하여 주십시오.



시험화면을 벗어나지 마십시오.

시험 중 다른 웹사이트나 프로그램 실행 시 시험창이 자동 종료되고 로그인 화면으로 다시 이동하게 됩니다.



시험 중 브라우징을 종료하고 로그인 화면으로 다시 이동하게 됩니다.



시험 중 너무 큰소리로 말해 다른 수험자에게 방해가 되지 않도록 주의 바랍니다.



시험 시간 엄수

시험 제한 시간은 40분입니다. 반드시 감독관의 시작 안내가 있을 후 **Begin**을 누르고 시험을 시작하십시오.

감독관의 시험 시작 지시를 받았습니까?

YES | NO

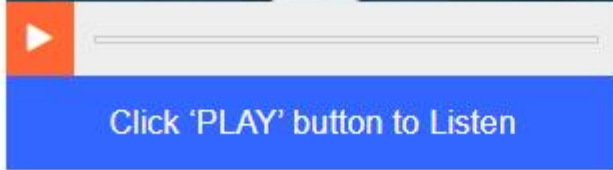


기술적인 문제 발생 시, 당황하지 마시고 즉시 감독관에게 보고 바랍니다. 재접속 시 문제가 있었던 부분부터 다시 진행하며, 추가시간을 부여합니다.

준비되셨나요?

Begin >

Question 1 of 15



문항 진행:

- |    |    |    |    |    |   |   |   |    |
|----|----|----|----|----|---|---|---|----|
| 1  | 2  | 4  | 5  | 6  | 7 | 8 | 9 | 10 |
| 11 | 12 | 13 | 14 | 15 |   |   |   |    |

Next >