


阿福




楊老虎




HTML 教學網站

U10816006楊文忻、U10816014金宣妘

葉葉不是韓國人

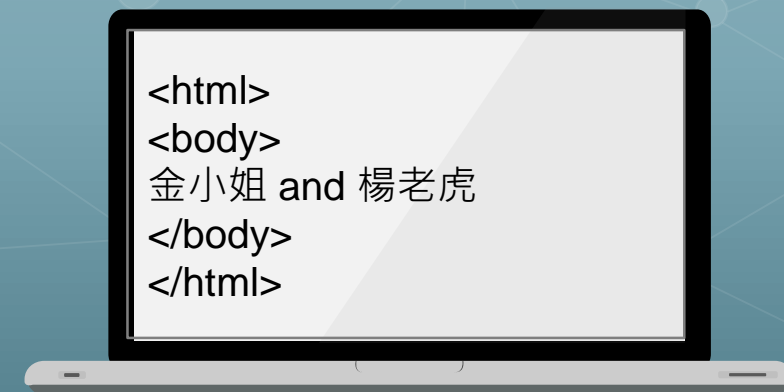




教學目標

教學目標

**Nothing great
was ever
achieved without
enthusiasm.**




核心能力

基本程式能力

熟悉語法、各項功能的
撰寫方式

邏輯思考能力

建立適當的程式架構



持續學習能力

閱讀、學習各種網頁
及書籍

自我省思能力

持續更新撰寫網頁方式



HTML目錄分類

網頁目錄

分類

- [首頁](#)
- [html概說](#)
- [html命令類型](#)
- [html檔基本結構](#)
- [html命令介紹](#)
 - [分隔標籤](#)
 - [排版標籤](#)
 - [文字標籤](#)
 - [特殊字元](#)
 - [影像標籤](#)
 - [背景標籤](#)
 - [連結標籤](#)
 - [表格標籤](#)
 - [清單標籤](#)
 - [路徑](#)
 - [跑馬燈](#)
 - [其他](#)
- [習題](#)
 - [選擇題練習1](#)
 - [選擇題練習2](#)
 - [手寫1](#)
 - [手寫2](#)
 - [手寫3](#)
 - [手寫4](#)
 - [手寫5](#)
- [製作個人網站](#)
- [參考與資料來源](#)

Home

html命令介紹

[分隔標籤](#)
[排版標籤](#)
[文字標籤](#)
[特殊字元](#)
[影像標籤](#)
[背景標籤](#)
[連結標籤](#)
[表格標籤](#)
[清單標籤](#)

[路徑](#)
[跑馬燈](#)
[框架](#)
[影像地圖](#)

選擇題

[Challenge1](#)
[Challenge2](#)

手寫題


[分隔標籤](#)
[排版標籤](#)
[文字標籤](#)
[特殊字元](#)
[影像標籤](#)
[背景標籤](#)
[連結標籤](#)
[表格標籤](#)
[表格標籤](#)
[表格標籤](#)
[表格標籤](#)
[清單標籤](#)
[跑馬燈](#)
[框架](#)

製作個人網站

參考與資料來源

刪除個人網站
增加文字索引


2020.06更新



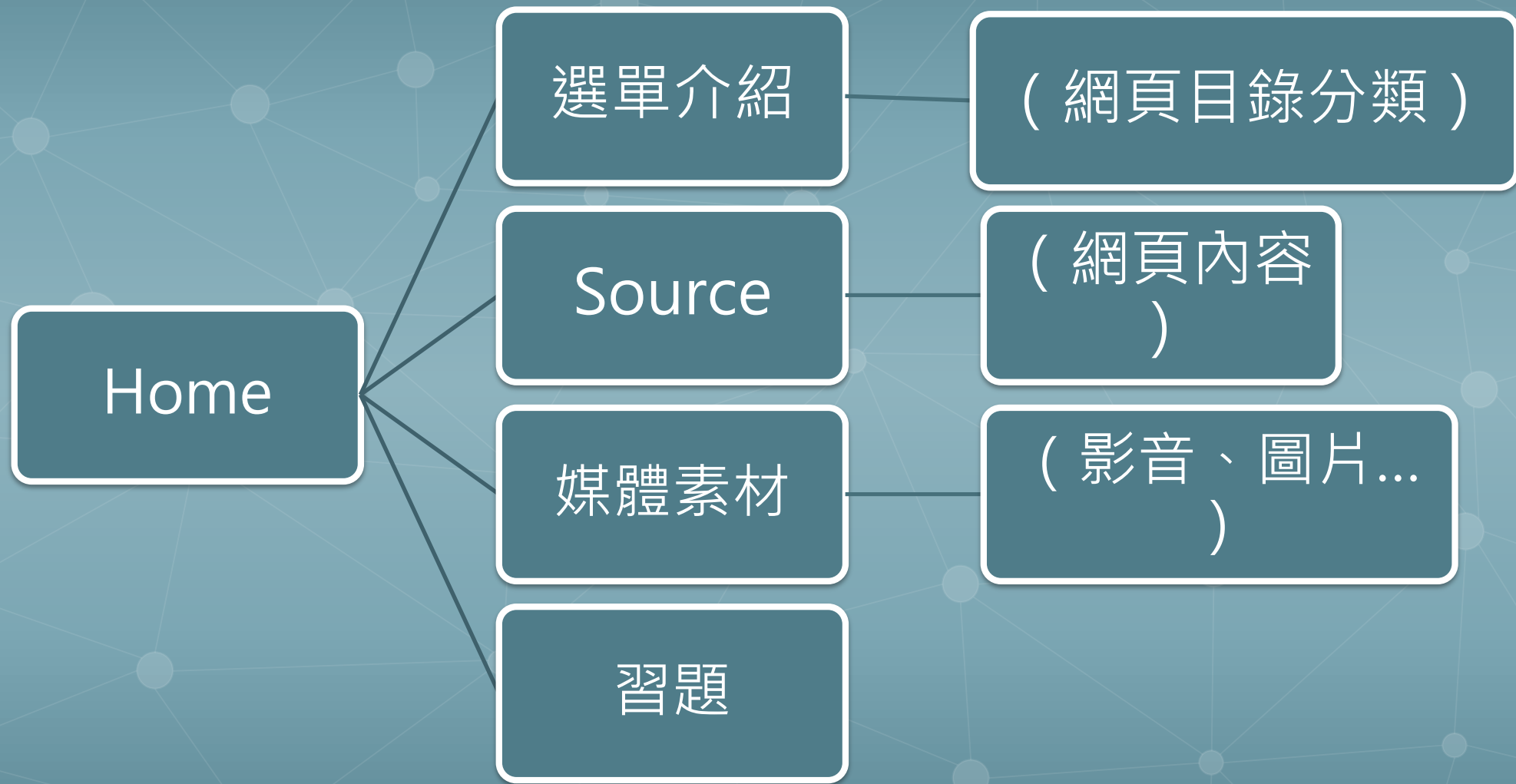
命令介紹

- ❖ 分隔標籤：也就是所謂的**水平線**
- ❖ 排版標籤：針對標籤的屬性，可做適當的版面編排
- ❖ 字體標籤：教導您設定文字的字體。
- ❖ 文字標籤：教導您設定文字的顏色、行距、變化.....等等。
- ❖ 影像標籤：教導您如何在網頁中，植入圖像。
- ❖ 背景標籤：教導您如何設定背景顏色或是背景圖像。
- ❖ 連結標籤：教導您如何設定超連結，以及開視窗的條件。
- ❖ 表格標籤：教導您如何在網頁中運用表格。
- ❖ 項目符號：教導您如何設定文字序列或圖形序列。
- ❖ 表單標籤：教導您如何製作可填寫用的表單。
- ❖ 框架標籤：可讓同一個視窗由多個網頁一起組成。
- ❖ 其他技巧：讓您的整個網頁背景可以讓您設定為圖片或是聲音


- ❖ 路徑：可讓同一個視窗由多個網頁一起組成。
- ❖ 跑馬燈：學習製作跑馬燈
- ❖ 影像地圖：學習將網頁中的圖片分成不同區塊，並且為每個區塊製作超連結效果的技巧



網站製作分類



assets	2020/5/12 下午 08:09	檔案資料夾	
images	2020/6/9 上午 11:54	檔案資料夾	
1seperateTags.html	2020/6/9 下午 12:56	Chrome HTML D...	7 KB
2typographyTags.html	2020/6/9 下午 12:56	Chrome HTML D...	6 KB
3textTag.html	2020/6/9 下午 12:56	Chrome HTML D...	9 KB
4specialSymbol.html	2020/6/9 下午 12:56	Chrome HTML D...	5 KB
5imageTag.html	2020/6/9 下午 01:00	Chrome HTML D...	10 KB
6backGroundTag.html	2020/6/9 下午 01:00	Chrome HTML D...	7 KB
7linkTag.html	2020/6/9 下午 01:00	Chrome HTML D...	8 KB
8tableTag.html	2020/6/9 下午 01:00	Chrome HTML D...	27 KB
9listTag.html	2020/6/9 下午 01:00	Chrome HTML D...	10 KB
10path.html	2020/6/9 下午 01:01	Chrome HTML D...	7 KB
11marquee.html	2020/6/9 下午 01:01	Chrome HTML D...	8 KB
12frame.html	2020/6/9 下午 01:01	Chrome HTML D...	14 KB
13imageMap.html	2020/6/9 下午 01:01	Chrome HTML D...	6 KB
author.html	2020/6/9 下午 01:01	Chrome HTML D...	6 KB
CREDITS.txt	2017/6/28 下午 10:12	文字文件	1 KB
hW-1seperateTags.html	2020/6/9 下午 01:01	Chrome HTML D...	6 KB
hW2-typographyTags.html	2020/6/9 下午 01:01	Chrome HTML D...	6 KB
hW-3.1textTag.html	2020/6/9 下午 01:01	Chrome HTML D...	6 KB
hW-3.2textTag.html	2020/6/9 下午 01:02	Chrome HTML D...	6 KB
hW-3.3textTag.html	2020/6/9 下午 01:02	Chrome HTML D...	6 KB
hW-5imageTag.html	2020/6/9 下午 01:02	Chrome HTML D...	6 KB
hW-7linkTag.html	2020/6/9 下午 01:02	Chrome HTML D...	6 KB
hW-8.1tableTag.html	2020/6/9 下午 01:02	Chrome HTML D...	6 KB
hW-8.2tableTag.html	2020/6/9 下午 01:02	Chrome HTML D...	6 KB
hW-8.3tableTag.html	2020/6/9 下午 01:02	Chrome HTML D...	6 KB
hW-8.4tableTag.html	2020/6/9 下午 01:03	Chrome HTML D...	6 KB
hW-9listTag.html	2020/6/9 下午 01:03	Chrome HTML D...	6 KB
hW-10marquee.html	2020/6/9 下午 01:03	Chrome HTML D...	6 KB
hW-11frame.html	2020/6/9 下午 01:03	Chrome HTML D...	6 KB
index.html	2020/6/9 下午 12:54	Chrome HTML D...	10 KB
LICENSE.txt	2017/6/28 下午 10:12	文字文件	17 KB
multipleChoice1.html	2020/6/9 下午 12:54	Chrome HTML D...	17 KB
multipleChoice2.html	2020/6/9 下午 12:54	Chrome HTML D...	20 KB
references.html	2020/6/9 下午 12:54	Chrome HTML D...	7 KB
textIndex.html	2020/6/9 下午 12:54	Chrome HTML D...	8 KB



成果展示


- [首頁](#)
- [html概說](#)
- [html命令類型](#)
- [html檔基本結構](#)
- [html命令介紹](#)
 - [分隔標籤](#)
 - [排版標籤](#)
 - [文字標籤](#)
 - [特殊字元](#)
 - [影像標籤](#)
 - [背景標籤](#)
 - [連結標籤](#)
 - [表格標籤](#)
 - [清單標籤](#)
 - [路徑](#)
 - [跑馬燈](#)
 - [其他](#)
- [習題](#)
 - [選擇題練習1](#)
 - [選擇題練習2](#)
- [製作個人網站](#)
- [參考與資料來源](#)



歡迎來到HTML教學網頁



希望各位同學都能愉快的學習html

因為不知道首頁要放什麼比較好所以放上一個阿福 

以下是詳細的目錄

- [首頁](#)
- [html概說](#)
- [html命令類型](#)
- [html檔基本結構：主要網頁主架構的介紹](#)
 - `<html>`
 - `<body>`
 - `<head>`
 - `<address>`
- [命令介紹](#)
 - [分隔標籤](#)：也就是所謂的水平線
 - `<hr>`
 - `
`
 - [排版標籤](#)：針對標籤的屬性，可做適當的版面編排
 - `<p>`
 - `<center>`
 - `<blockquote>`
 - `<pre>`
 - [文字標籤](#)：教導您設定文字的顏色、行距、變化.....等等
 - `<h1>`
 - ``

- [首頁](#)
- [html概說](#)
- [html命令類型](#)
- [html檔基本結構](#)
- [html命令介紹](#)
 - [分隔標籤](#)
 - [排版標籤](#)
 - [文字標籤](#)
 - [特殊字元](#)
 - [影像標籤](#)
 - [背景標籤](#)
 - [連結標籤](#)
 - [表格標籤](#)
 - [清單標籤](#)
 - [路徑](#)
 - [跑馬燈](#)
 - [其他](#)
- [習題](#)
 - [選擇題練習1](#)
 - [選擇題練習2](#)
- [製作個人網站](#)
- [參考與資料來源](#)

- `<P>...</P>`命令：文件段落

段落(Paragraph)命令`<P>...</P>`用以標記一個段落文字的開始和結束。

通常可以把`</P>`省略。

- `<PRE>...</PRE>`命令：以原始文件格式顯示(PREFORMAT)

- `<BLOCKQUOTE>...</BLOCKQUOTE>`命令：區段引言此命令是用來引用一段文件,被引用的文件區段最明顯的特徵就是左右內縮。

例：

```
<h1><b> 登鸛鵲樓 </b></h1>
```

```
<blockquote>
```

```
白日依山盡，黃河入海流；<br>
```

```
欲窮千里目，更上一層樓。
```

```
</blockquote>
```

- `<CENTER>...</CENTER>`

位於標記`<CENTER>...</CENTER>`之間的文件會顯示在該行的正中央。

請撰寫以紫色為底且向右移動的白色**PURPLE**字樣跑馬燈（使用色碼）

```
<html >
<body >
<marquee bgcolor=#FF00FF direction=right>
<font color=#FFFFFF>PURPLE </font>
</marquee>
</body>
<html>
```

執行/隱藏結果

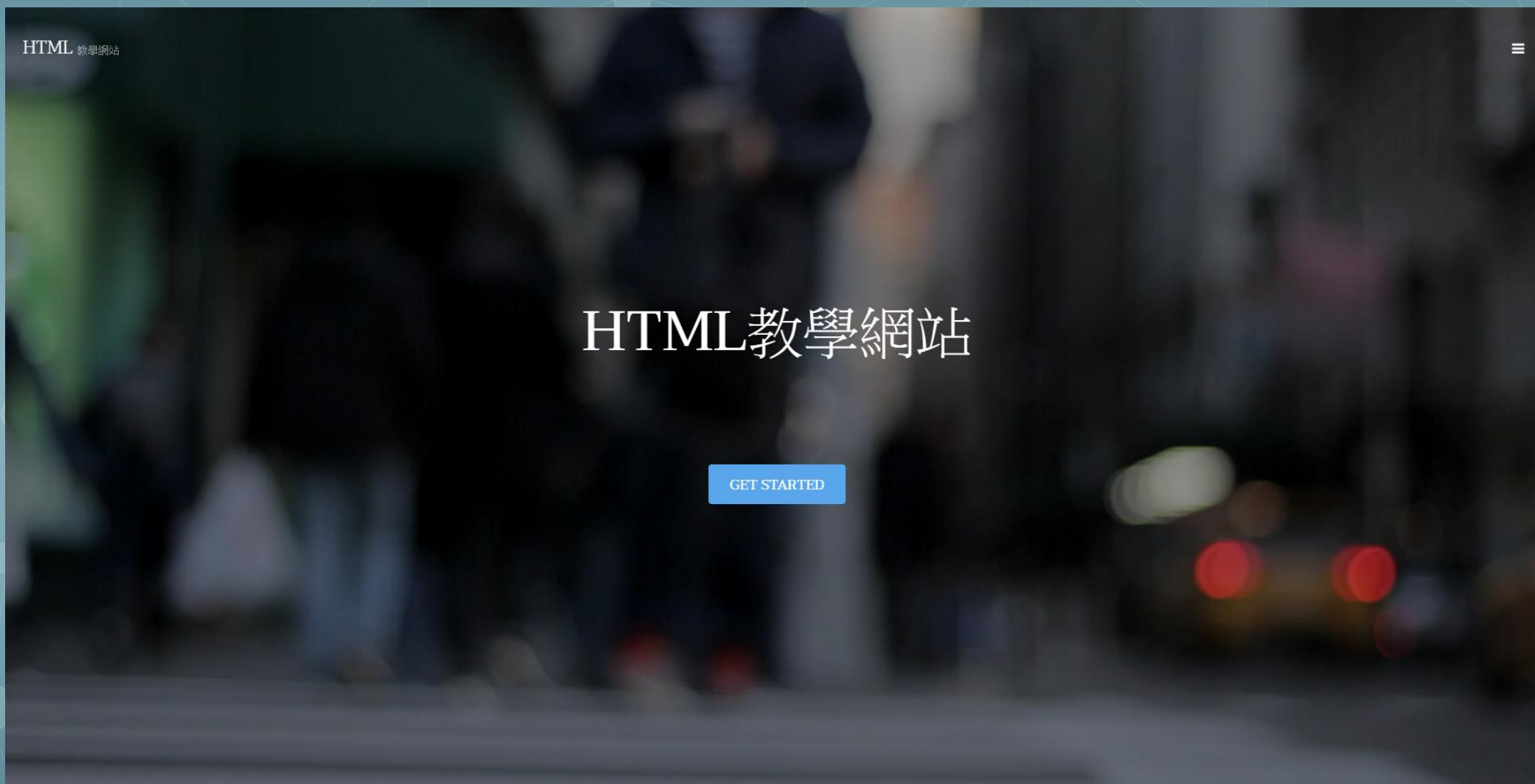
顯示隱藏答案

重新作答

PURPLE

```
<html >
<body >
<marquee bgcolor=#FF00FF direction=right>
<font color=#FFFFFF>PURPLE </font>
</marquee>
</body>
<html>
```

首頁



2020.06更新

內文



排版標籤

- `<p>...</p>`命令: 文件段落

段落(Paragraph)命令`<p>...</p>`用以標記一個段落文字的開始和結束。
通常可以把`</p>`省略。

- `<pre>...</pre>`命令: 以原始文件格式顯示(PREFORMAT)
- `<blockquote>...</blockquote>`命令: 區段引言此命令是用來引用一段文件,被引用的文件區段最明顯的特徵就是左右內縮。

例:

```
<h1><b> 奇鸛離樓 </b></h1>
```

手寫題

HTML 教學網站



手寫題

請撰寫7號的紅色字體「嗨」

```
<html>
<body>
<font color=red size=7>嗨</font>
</body>
</html>
```


執行

清空

2020.06更新

選擇題

HTML 教學網站



選擇練習題1

1. html全稱?

- ☐ hyper text markup language
- ☐ higher tastic makeup language
- ☐ hot trend makeup language

2. 以下何者為單標記命令?

- ☐ < p >
- ☐ < font >
- ☐ < br >

10. 下列哪個標籤能讓字體變成斜體?

- ☐
- ☐ <U>
- ☐ <I>

your score:


交卷

顯示詳解

學習診斷

重新挑戰

2020.06更新



優缺點分析

優點：

排版以菜單形式呈現，更加清晰，讓使用者能在首頁更快找到自己
想查詢的內容


新增更多選擇、手寫題，讓使用者可以自我檢測學習成果

缺點：

內容不夠完善

美編還可以加強

可以加入更多撰寫網頁的技巧



分工

楊文忻：

► 內文撰寫及排版（分隔標籤、排版標籤、文字標籤、特殊字元標籤、影像標籤、背景標籤）

► PPT製作

► 網頁版面設計、美工

► 選擇題模板設計

► 設計作者介紹

► 選擇題題目（challenge 1）

► 手寫題題目（分隔標籤、排版標籤、文字標籤、影像標籤）

金宣妘：

► 內文撰寫及排版（連結標籤、表格標籤、清單標籤、路徑、跑馬燈、框架、影像地圖）

► PPT製作

► 作者照片繪製

► 手寫題模板設計

► PPT更新

► 選擇題題目（Challenge 2）

► 手寫題題目（連結標籤、表格標籤、清單標籤、跑馬燈、框架）

Home

html命令介紹

- 分隔標籤
- 排版標籤
- 文字標籤
- 特殊字元
- 影像標籤
- 背景標籤

- 連結標籤
- 表格標籤
- 清單標籤
- 路徑
- 跑馬燈
- 框架
- 影像地圖

選擇題

- Challenge1
- Challenge2


手寫題

- 分隔標籤
- 排版標籤
- 文字標籤1
- 文字標籤2
- 文字標籤3
- 影像標籤

- 連結標籤
- 表格標籤1
- 表格標籤2
- 表格標籤3
- 表格標籤4
- 清單標籤
- 跑馬燈
- 框架

參考與資料來源

文字索引



未來展望

1. 進一步優化排版與美工
2. 目錄分類更有條理更直觀
3. 進一步加入內部超連結，更方便快速的找到想要找的內容
4. 增加原始程式碼的可讀性
5. 加入更多更豐富的內容
6. 加入更多練習題目及範例類題
7. 增加網站與使用者的互動性



THANK YOU