



Forex.com 《外汇交易一点通》系列教材

外汇交易入门



前言：

《外汇交易入门》是 FOREX.com 嘉盛集团为有意投资外汇市场的新手编写的外汇交易教材。内容包括外汇市场介绍、外汇交易知识、分析技巧，以及实用的交易策略与风险管理概念等。旨在帮助初涉汇市的新手，快速掌握必备知识，入门网上外汇交易。

FOREX.com 的母公司嘉盛集团股份有限公司 (GAIN Capital Holdings, Inc. 纽约证券交易所代号: GCAP)，是全球网上交易行业的引领者，为来自全球 140 多个国家的零售客户和机构投资者提供执行、清算、维护等服务和技术产品。嘉盛集团迄今已在美国、英国、澳大利亚、日本、中国香港、北京等地开立办事机构或代表处。

FOREX.com 嘉盛英国有限公司 (GAIN Capital - FOREX.com UK Ltd) 是嘉盛集团股份有限公司 (GAIN Capital Holdings, Inc.) 的子公司，在英国金融行为监管局 (FCA) 注册 (FCA 编号 190864)，并受其监管。FOREX.com 提供每周 5 天，每天 24 小时无佣金网上交易，产品包括外汇、贵金属、原油，以及差价合约等。FOREX.com 中文网站向全球华人提供优质的交易平台，免费汇评图表、学习资源，和系统的在线培训。

FOREX.com 为有兴趣尝试网上外汇交易的投资者，提供免费网上模拟帐户。模拟账户是一个虚拟的网上外汇交易账户。所谓“模拟”，是指账户中的资金是虚拟的。除此之外，模拟账户中的货币报价、图表汇评等都基于真实的市场情况。

如果您对外汇市场还不熟悉，我们建议您在阅读此教材的同时，登录模拟帐户，尝试模拟交易。

关于您的 FOREX.com 模拟账户：在我们为您提供的教育资源中，FOREX.com 模拟账户是重要的一项。它的目的是帮助您熟悉 FOREX.com 的交易平台功能和工具，以及让您能在没有风险的环境下测试交易策略。模拟账户的交易结果都是虚拟的，其盈亏不代表任何其他账户将要或可能产生类似的盈亏。模拟账户并不能总合理反映真实交易环境下可能影响报价和执行的 market 条件。FOREX.com 模拟账户中的报价与真实账户中的报价是相同的。

如有任何反馈或建议，我们的中文客户服务专员每周 5 天、每天 24 小时为您服务，您可以拨打免费电话或访问网站，与客服代表在线交谈。

FOREX.com 预祝您投资顺利！

我们提供包括外汇和其他产品的保证金交易，在交易时存在亏损大于初始注资金额的风险。这些产品不一定适合每一位投资者，请确保您完全了解所涉及的风险。

FOREX.com 是嘉盛集团的交易品牌。FOREX.com 嘉盛英国有限公司在英国金融行为监管局 (FCA) 注册并受其监管。(FCA 号码: 190864)

一、外汇交易基础知识

1. 主要货币与货币对
2. 外汇报价与交易成本
3. 外汇保证金交易

二、外汇市场美元及六大非美货币走势特点

1. 美元是市场交易的中心
2. 欧洲货币、亚洲货币、商品货币构成 6 大基准货币对

三、如何分析外汇市场

1. 基本分析
2. 技术分析
3. 利用 FOREX.com 嘉盛集团的研究资源

四、风险管理与订单组合应用

1. 风险管理的概念
2. 订单种类与应用

五、如何选择外汇经纪商和交易平台

1. 经纪商信誉
2. 平台功能
3. 客户服务

六、结语：如何起步建立正确的交易心理

1. 开设一个模拟账户
2. 学习汇市的分析技巧
3. 建立个性化交易
4. 试练再试练，并持续学习

一、外汇交易基础知识

1. 主要货币与货币对

全球大约有两百多种货币，但是其中具有广泛流通性的币种不过十来个，其中又以七大工业国的货币最具流通价值，所以在外汇市场中，这些货币的交易也最为热络，其中包括美元 (USD)、日圆 (JPY)、英镑 (GBP)、欧元 (EUR)、瑞士法郎 (CHF)、加拿大币 (CAD) 与澳洲币 (AUD) 等。

由于货币的交易必须牵涉到两种不同货币的同时买卖，即：货币的交易是以某一种货币交换另一种，所以在买入某种货币的同时，交易者必也卖出某种货币。如此，货币的交易便具有货币对的观念，而前述七种主要货币的彼此交易，也构成了外汇市场上俗称的六大货币对，其中包括欧元 / 美元 (EUR/USD)、美元 / 日圆 (USD/JPY)、英镑 / 美元 (GBP/USD)、美元 / 瑞士法郎 (USD/CHF)、美元 / 加币 (USD/CAD) 以及澳币 / 美元 (AUD/USD) 等。这些主要货币对的交易占了国际外汇市场交易量的大部分。

2. 外汇报价与交易成本

[汇率报价、变动单位与点值]

货币对的汇率报价是以基准货币相对于报价货币，在任何一个货币对汇率中，报价汇率是指一个基准货币可以兑换的报价货币数量。例如，1 欧元如果可以兑换 1.3200 美元，其通用报价方式便为欧元 / 美元 (EUR/USD) = 1.3200，其中欧元是基准货币，美元是报价货币，因此 1 欧元的基准货币便可兑换到 1.3200 美元的报价货币。

大多数货币对的报价有五个位数，其报价的最末小数位（例如 0.0001）即是汇率变动的最小单位，称为「点」（Pip），例如在前述的欧元 / 美元报价中，如果汇率由 1.3200 上升至 1.3201，汇价即是上升了 1 点。

由于外汇保证金交易一手标准合约的面值是 10 万个基准货币单位，因此只要将汇率乘以 10 万，即：这 1 个基点在一手标准合约中的点值便是 10 美元，若上升了 10 点的合约面值便上涨了 100 美元。对于迷你合约来说，一个基点价值 1 美元。

[点差与交易成本]

一如所有的商品与投资工具，投资人所接受到的市场报价都是双向的，即：交易商会同时提供买、卖的两种价格。其中交易者的买价，通常都放于报价的右手栏；交易者的卖价，通常都放在报价表的左手栏，两者之间的差距往往是交易商的利润即点差。

对于交易者来说，点差可看成交易的成本。由于 FOREX.com 不收取任何佣金，其利润仅从报价点差中来，因此对于 FOREX.com 的客户而言，点差就是其唯一的交易成本。

在 FOREX.com 交易，主要货币对的点差可以低至 1-2 点。而十几年前，银行的点差动辄数十点。这也就是说，对于一个点差仅为 1 点的货币对而言，建立一张面值 10 万基准货币的合约，成本仅相当于 10 美元，或仅为合约面值的 0.01%。

3. 外汇保证金交易

保证金交易意味着您可以用比头寸总量少的资金来维持头寸。请注意，增加保证金在放大了获利机会的同时，也同样增加了风险。所以说，保证金交易是一把双刃剑。

举例来说，在杠杆比例为 100 : 1 的情况下（即保证金需求比例为 1%），投资人可用 1,000 美元的保证金买入（或卖出）价值 10 万美元的其它货币，只要该货币汇率符合我们的投资方向变动了 100 点或大约 1 美分，投资人便可享受 100% 的投资回报率，这正是外汇保证金交易的特色。但是如果方向做反，亏损也是一样大。

[外汇保证金交易范例]

欧元 / 美元 (EUR/USD) 当前报价 1.3200/03，意味着你可以 1.3203 的价格买入一手欧元，或以 1.3200 的价格卖出一手欧元。

假设你认为欧元兑美元的价值被低估，那么根据此判断，你应买入欧元（意味着同时卖出美元），并期待汇价上升。

所以你：付出 132,030 美元（ $100,000 \times 1.3203$ ）以买入 100,000 欧元。当然，由于保证金比率为 12%（即杠杆 1050:1），执行此笔交易实际只需花费约 \$2641320.5 的保证金。

如你所料，欧元涨至 1.3207/1.3310。现在，为了兑现盈利，你以当前市价 1.3207300 卖出 100,000 欧元，同时获取 \$132,070。

你最初以 1.3203 的价格买入 100,000 欧元，花费 \$132,030。然后你以 1.3207 的价格卖出了 100,000 欧元，同时获得 \$132,070。获得的盈利为 4 点，换算为美元表示的话，即 40 美元（ $\$132,070 - \$132,030 = \$40$ ）。所以，总盈利 = 40 美元。

还是这个例子，我们以 1.3200/03 的价格买入 EUR/USD。买入 100,000 欧元支付 132,030 美元（ $100,000 \times 1.3203$ ）。

但是，欧元跌至了 1.3193/96。现在，为减少损失，你在 1.3193 卖出 100,000 欧元，同时获得 \$131,930。你最初在 1.3203 买入 100,000 欧元，付出 \$132,030。现在以 1.3193 的价格卖出 100,000 欧元，获得 \$131,930。损失了 10 点，换算为美元表示的话，即 10080 美元（ $\$132,030 - \$131,930 = \$100$ ）。所以，总亏损 = 100 美元。

外汇保证金交易 范例一

- ◆ 欧元 / 美元 (EUR/USD) 报价

报价：1.5678/80，报价反应了欧元兑美元的卖出价 / 买入价点差。

卖出价：1.5678，卖出欧元的（美元）价格。

买入价：1.5680，买入欧元的（美元）价格。

交易：认为欧元兑美元汇率将升值，做多欧元

买入数量 买入 100,000 欧元 / 美元

买入价格 1.5680

成交量 156,800 美元

初始投入（使用 2% 保证金）3,136 美元

解析：在这项交易范例中，投资者买入了 10 万欧元，初始保证金为 3,136 美元。假如汇率从 1.5680 的买入价上升至 1.5780 的卖出价，投资者就有 1,000 美元的利润，相对于初始保证金 3,136 美元的投资报酬率大约为 32%。

平仓

报价（卖出价 / 买入价）：1.5780/82

卖出价 1.5780

成交量 157,800 美元

利润 +1,000 美元

损益计算：

交易规模 x (卖出价 - 买入价) = 损益金额

$100,000 \times (1.5780 - 1.5680) = 1,000$ 美元利润

投资报酬率： $1,000 \div 3,136 = 32\%$

相反的，假设交易者在这次市场变化中，与其做多欧元，他是放空（卖出）欧元 / 美元货币对，他的亏损也因杠杆的效应而放大至大约相同的比例。

外汇保证金交易 范例二

- ♦ 欧元 / 美元 (EUR/USD) 报价

报价：1.5678/80，报价反应了欧元兑美元的卖出价 / 买入价点差。

卖出价：1.5678，卖出欧元的（美元）价格。

买入价：1.5680，买入欧元的（美元）价格。

交易：认为欧元兑美元汇率将下跌，做空欧元

卖出数量 卖出 100,000 欧元 / 美元

卖出价格 1.5678

成交量 156,780 美元

初始投入（使 2% 保证金）3,135.6 美元

解析：在这项交易范例中，投资者卖出了 10 万欧元，初始保证金为 3,135.6 美元。假如汇率不跌反升，从 1.5678 的卖出价上升至 1.5782 的买入价，投资者将产生 1,040 美元的浮动亏损，相对于初始保证金 3,135.6 美元的投资亏损率大约为 33%。

平仓

报价（卖出价 / 买入价）：1.5780/82

买入价 1.5782

成交量 157,820 美元

亏损 - 1040 美元

损益计算：

交易规模 x （卖出价 - 买入价）= 损益金额

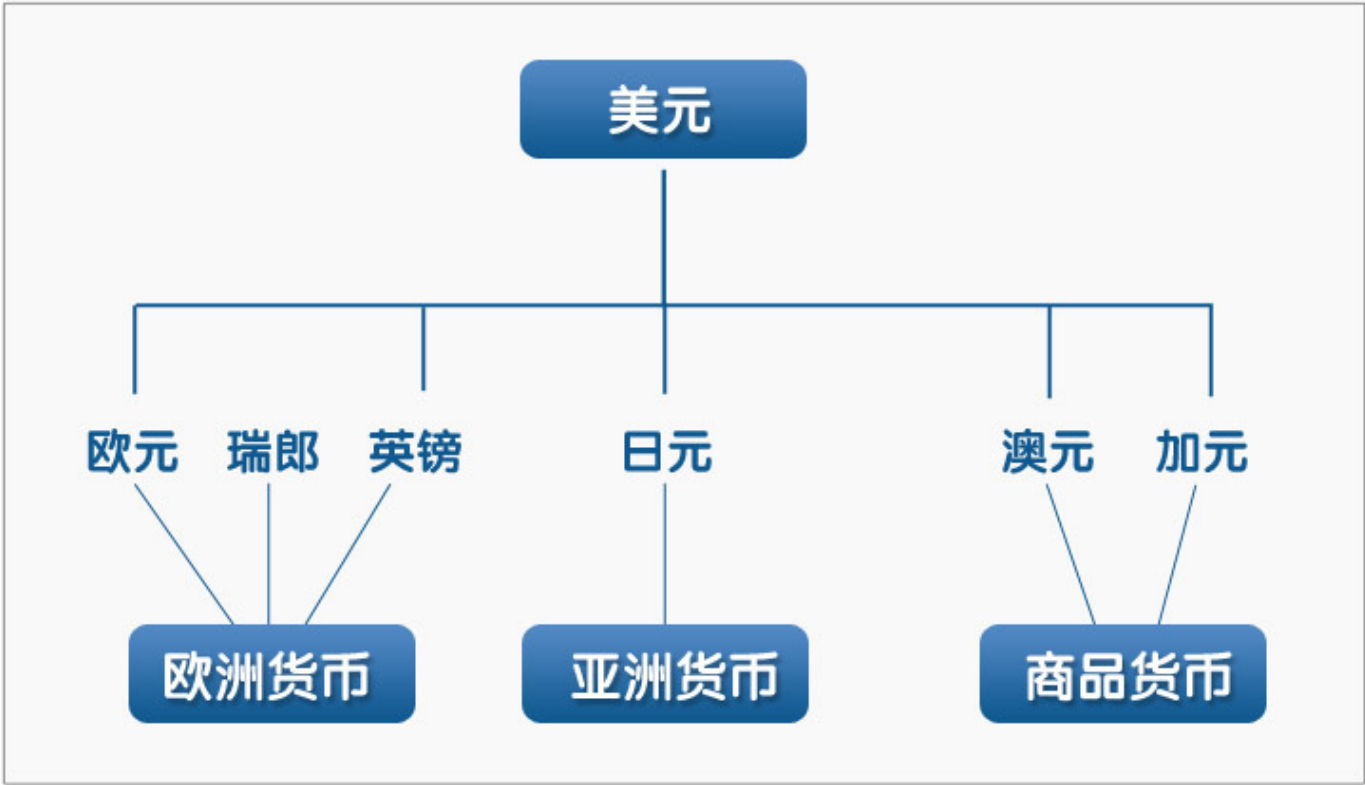
100,000 x (1.5678 - 1.5782) = -1,040 美元

投资亏损率：1,040 ÷ 3,135.6 = 33%

以上两个案例，是解释在一个相同的市场环境下，不同操作方向可能产生的盈利或亏损。

二、 外汇市场美元及六大非美货币走势特点

在国际外汇市场上，存在两百多种交易币种，其中以美元为首的七大货币间的交易量占到了总交易量的大多数，也是我们从事外汇投资买卖的主要交易币种。



图：美元是市场的中心

一、美元是市场的中心

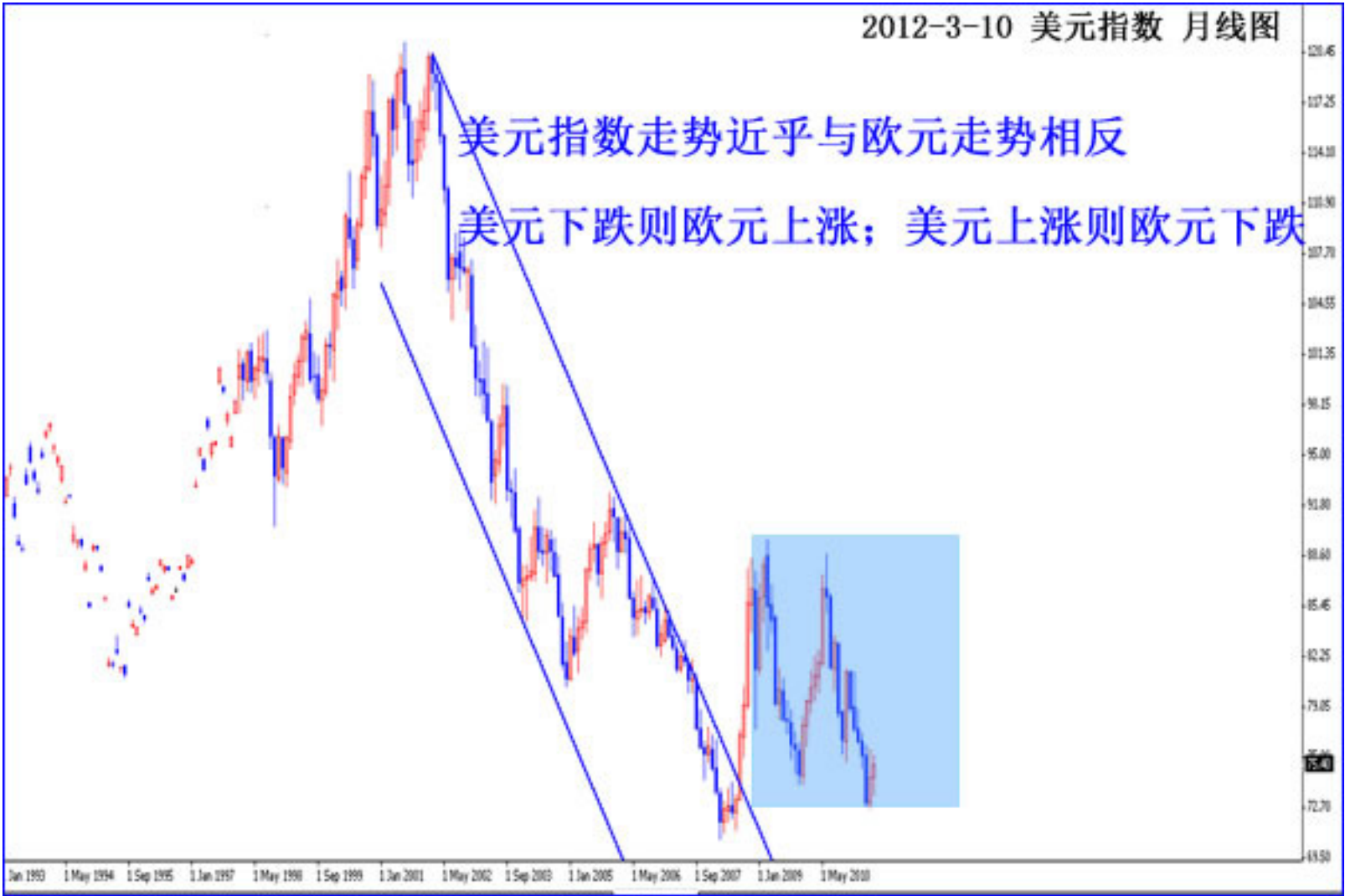
1. 为什么美元是外汇市场上最主要的交易货币？

每天涉及到美元的交易占全球外汇交易量的大多数，这显然表明美元是外汇市场上最主要的交易货币。另一个原因是美国经济在世界上的主体地位，美国强大的经济实力和全球范围内的广泛贸易、贸易核心地位决定的。

2. 美元指数走势特点

是综合反映美元在外汇市场的汇率情况的指标，用来衡量美元对一揽子货币的汇率变化程度。通过美元指数对其他货币的汇率变动，来衡量美元的强弱程度，从而间接反映美国的出口竞争能力和进口成本的变动情况。如果美元指数下跌，往往说明美元对其他的主要货币贬值。

美元指数由欧元、日元、英镑、加元、瑞典克朗、瑞士法郎六大币种的汇率加权得到，指数权重分别占 57.6%、13.6%、11.9%、9.1%、4.2%、3.6%。（美元指数数据来自 Reuters 对来自世界各地银行的外汇报价进行每周 7 天、每天 24 小时的连续计算。计算结果由 NYBOT 的 FINEX 发布）



图：美元指数走势

美元指数的图形运行特征与权重比例最大的欧元走势近乎相反。欧元上涨美元下跌，欧元下跌美元上涨似乎成为欧元面世以来一直没有被打破过的规律。需要注意的是：澳元并不在美元指数权重当中，也就说无论澳元涨跌幅有多大，都可能不会影响到美元指数的走势。

二、欧洲货币、亚洲货币、商品货币构成的 6 大基准货币对

1. 欧元 / 美元

欧元在 1999 年 1 月 1 日进入国际金融市场，并允许银行和证券交易所进行欧元交易，2002 年 1 月 1 日才正式进入现钞流通环节。欧元在 1999 年 1 月 4 日的开盘价是 1.1740，经历了短暂的上升最高到 1.1860 后就迅速转入了漫漫熊途，一直到 2000 年的 10 月，最低见 0.8225，跌幅达 30% 以上，这与欧元问世之前市场、媒体炒作的方向刚好相反。



图：欧元 / 美元指数走势

2000 年 10 月欧元 / 美元见到 0.8225 低点之后，同年 11 月、12 月连续在月线图上收出 2 根大阳线，宣告了底部的初步形成，至 2002 年 4 月筑底完成并宣告长线上涨的开始。随后走势持续走高到 2004 年底，最高见 1.3666，涨幅 66.15%。2005 年开始，欧元 / 美元步入回调，对 4 年多以来的上涨进行回调休整，2006 年逐步向上回升至 2008 年 7 月，保持连续两年涨势行情。在历史新高 1.6040 高位受强阻力下挫。连收 3 根大阴线。由此至 2012 年 3 月进入了长期的宽幅调整格局，看来仍可能是大型调整中的一部分。

2. 美元 / 瑞郎

美元 / 瑞郎的走势通常情况下与美元指数的走势近乎相同，很多投资者就拿美元 / 瑞郎的走势图来分析美元指数的走势节奏。由于瑞士奉行中立和不结盟政策，至今仍是国际上的永久中立国，国内有着极其严格的银行保密制度，历史上一旦国际政治局势紧张或者经济增长的不确定性加大，瑞郎便成为投资者转移资金的选择，所以瑞郎被称为传统避险货币。美元 / 瑞郎：走势受欧元影响较最大，在大部分时间内运行节奏与欧元一致，因标价法的不一样，产生在走势图上的节奏往往与欧元相反。



图：美元 / 瑞郎走势

3. 英镑 / 美元

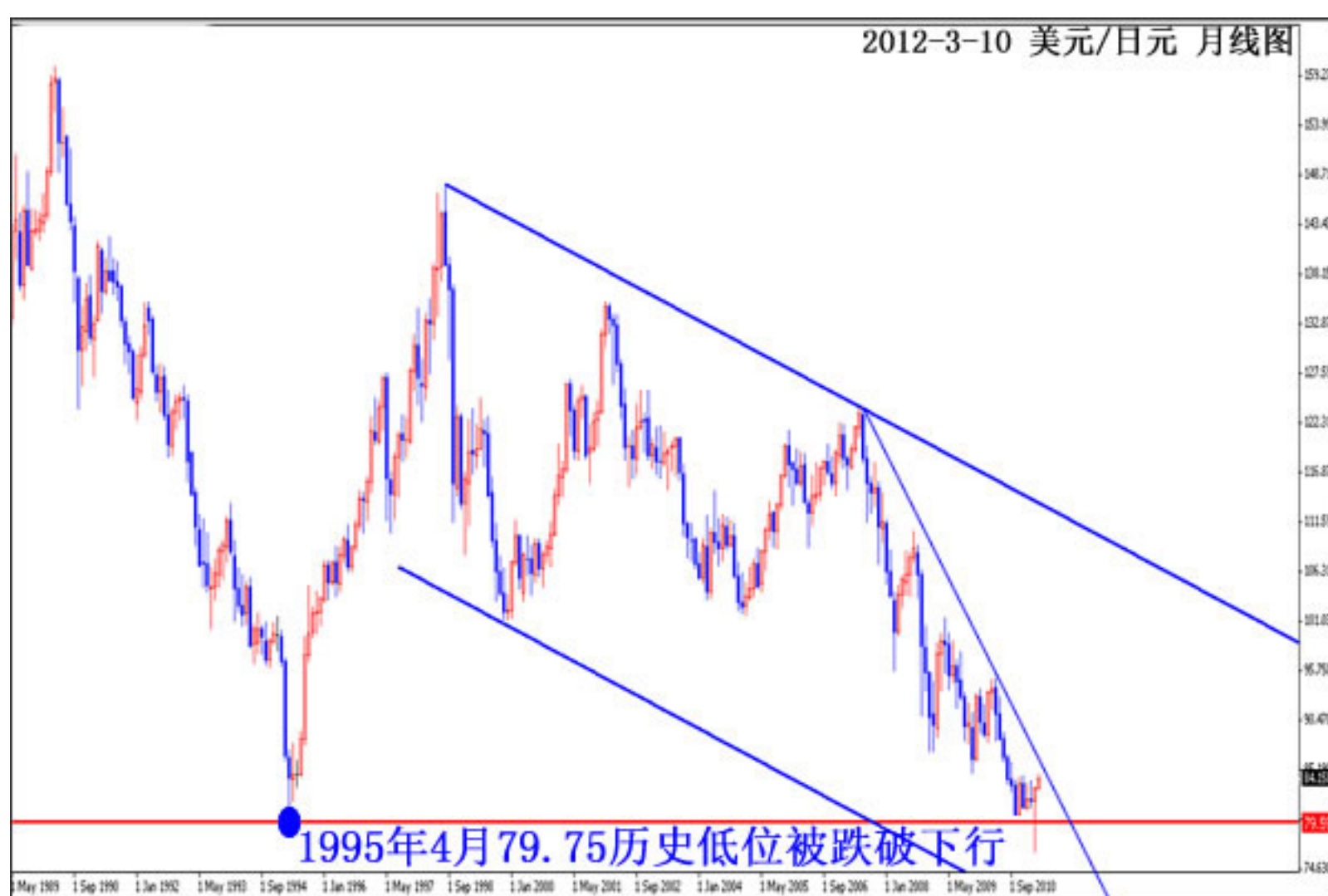
英镑 / 美元走势最大的特点是波幅较大。在日常投资者交易中，连续的几个交易日上涨或下跌就容易出现四、五百点的行情。英镑的运行速度相对更快，行情爆发的力度更猛烈。在技术图形上 V 形反转相对较多，假突破和毛刺更多。如果在操作中把握不当，很容易出现打掉止损，走势随即按照预想方向运行的情况。持续较大的波幅为投资者的操作带来了一定的难度。但在走势判断准确的情况下，英镑往往也能带来更大的交易机会。



图：英镑 / 美元走势

4. 美元 / 日元

在从上世纪 70 年代到 1995 年，美元 / 日元表现出的走势特点是：下跌急促而且幅度很大，汇价一旦启动阶段性走势，则往往演变成瀑布似的直线下行；而在反弹过程中则幅度小而缓慢。1995 年之后，美元 / 日元逐渐陷入宽幅震荡，在震荡的过程中仍然表现出波动速度快的特点。汇价一旦进入阶段性的震荡期，则表现疲软的态势，经常性地出现半年以上的震荡行情。由此上述的特点，静若处子，动如矫兔，故日元被俗称为“兔子”。



图：美元 / 日元走势

5. 澳元 / 美元

作为商品货币，澳元的走势与黄金有着比较大的同向相关性。由于澳元不在美指的权重范畴内，故澳元的走势对美元指数影响很小。

澳元的走势相对较为清晰，但在 2005 年 3 月之后，澳元受到陷入了长时间的宽幅震荡走势，主要是因为一方面受到大部分非美货币陷入回调的压力，而另一方面澳元又受到黄金价格持续上涨的支撑，由此进入震荡徘徊的两难境地。在 2010 年 10 月，澳元汇价突破 08 年 7 月 0.9850 高点强阻力，进入了 1.0 的时代。



图：澳元 / 美元走势

6. 美元 / 加元

加元同样作为商品货币，其走势通常在一定程度上会受到黄金、石油等国际商品走势的影响。美元 / 加元经历 1991 年至 2002 年的持续上涨之后，出现了急速跳水，此后的短短的 5 年时间将过去 11 年的涨幅全部收回。其整体表现特立独行，在其它非美货币纷纷回调的时候，加元独自走强，并在 2007 年 11 月创下 0.9056 历史新低价位，且跌破了 1.0 的心理支撑关口。随即出现一波强劲的反弹节奏，至 2012 年 3 月今美元 / 加元长期走势进入震荡行情，汇价可能再次下探测试前期历史低点位置。



图：美元 / 加元走势

以上对于美元及六大非美货币的阐述，是希望投资者对外汇市场中主要的投资货币的走势特点有些初步的认识。在日常交易中，每个货币都存在自身运行的特点，建议大家一定要把握其特点，同时结合自身的性格特点，寻找到与自己性格相匹配的交易货币，从而在外汇市场中及时把握交易机会。



我们提供包括外汇和其他产品的保证金交易，在交易时存在亏损大于初始注资金额的风险。这些产品不一定适合每一位投资者，请确保您完全了解所涉及的风险。

FOREX.com 是嘉盛集团的交易品牌。FOREX.com 嘉盛英国有限公司在英国金融行为监管局 (FCA) 注册并受其监管。(FCA 号码 : 190864)

三、如何分析外汇市场

外汇市场的分析，主要分为基本面与技术面分析两种。当然，市场是有所谓的基本分析派或技术分析派，但是我们认为将两种方式融合会更实用。

1. 基本分析

基本面分析的重点在于了解市场的供求关系，以判断出商品或任何投资工具本身的合理价值，研究的依据则是基本面信息，基本影响因素则是一国的总体经济实力与国际收支的情况。

在外汇基本面分析中，利率变化通常是根本的研究，了解一国货币现行利率的水平与它国货币之间的差距，将是两国货币汇率长期走势的重要背景因素。

t

至于利率为何会变化？它其实是众多因素的结果，反应了整体社会经济的活动。所以，要预测它的长期走势几乎是不可能的任务，但是每次货币政策变化之后，市场也几乎都会有许多合理的原因分析，了解这些主要的因素将有助我们预测利率的变化。

基本上来说，在没有什么特殊的事件之下，经济成长越强劲，央行藉由升息来平缓物价上升的机率就越高，而随着利率越来越高，外资涌入投资当地金融市场的机率也就越高。如此一来，当地国货币的需求可能上升并拉升该国货币价值。

2. 技术面分析

技术分析是指通过过去的市场数据，来分析将来价格的走向。技术分析相信价格波动有一定规律可循，历史走势也会重演。

技术分析最常见的工具包括图表、价格形态、价格变化趋势、改变速率、移动平均值以及交易量的变化等指标。

技术分析的第一步是要学会看图。图表的类型很多，但是都大同小异。最基本和常用的是阴阳蜡烛图。

阴阳蜡烛图的一根柱子表明一个时间段，如果您选中 30 分钟，则一根柱子表明 30 分钟的交易。如您选中一天，则一根柱子表明一天的交易。

阴柱表明下跌，即收市价低于开市价；阳柱表明上涨，即收市价高于开市价。

烛身上下两条边是该时间段的开盘价和收盘价，实体上部和下部的垂直线影线分别代表该时间段的最高价和最低价。



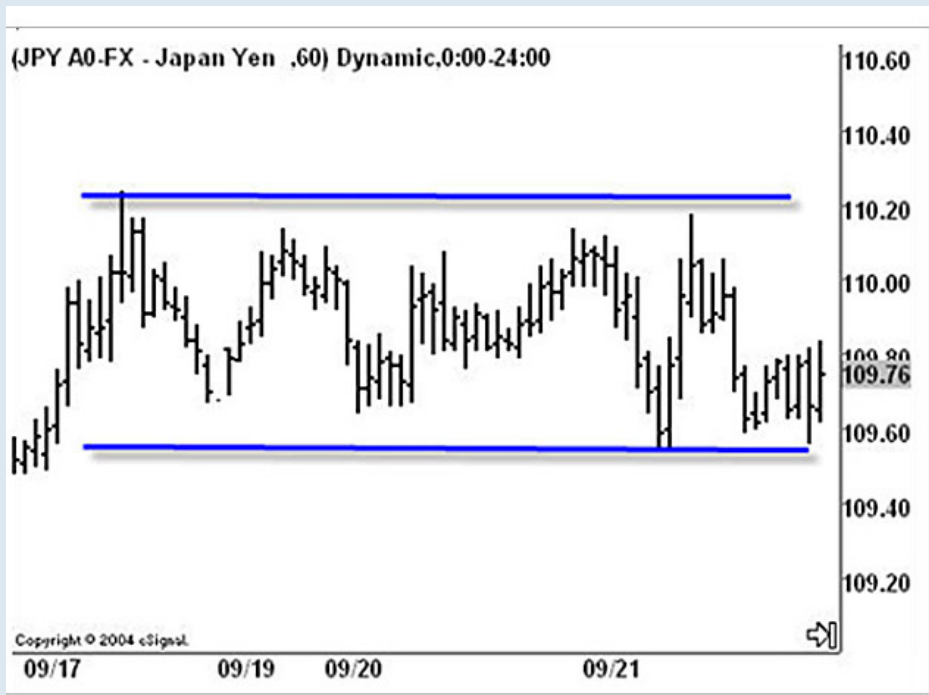
由于具有这种直观的特点，投资人可一目了然看到交易日（或期间）的趋势（上涨或下跌），所以阴阳烛图已成为市场最较熟悉而且应用较最普及的价格图表。

通过对蜡烛图的形态分析，主要可以分析行情什么时候将反转，在一波上升行情中判断出最早何时将调头向下那么就可以第一时间做空；同样在一波下跌行情中出判断最早何时将起稳反弹，那么就可以第一时间做多。

此外，阻力位，支撑位分析也是最基本的技术分析。所谓阻力位，即是市场倾向于逢高卖出的价位，支撑位则是市场认为可以逢低买入的价位。在认定上，这是属于技术分析的范畴，交易者可咨询本公司有关的分析课程，或是参考 FOREX.com 中文网页上的信息。

阻力位、支撑位 范例图

在以下的范例图中，我们可相当清楚的辨识出，市场价格的走势是介于一个矩形的平行通道，上方并行线即是所谓的价格阻力位，下方并行线则是支撑位。



相对于基本分析重视的是「质」，技术分析重视的是「量」，因此，我们把技术分析称为量化的基础分析，它是以科学或数理的眼光，来解释过去由于基本面因素导致的价格行为以及市场的供需变化，并根据历史重演的前提，来预测价格下一步的变化。当然须知，任何技术分析、基本分析，或二者的结合，并不是在任何情况下都精确无误的。

3. 利用 FOREX.com 嘉盛集团的研究资源

对于初入汇市的投资者来说，自己亲自做分析可能有些吃力。我们认为，您可以从尝试画阻力位，支撑位开始，慢慢体会。

从实时、每日到每周，通过 FOREX.com 的平台，用户都可看到数款研究报告，其中包括每日技术分析、交易策略以及全球经济日历等等，这些信息全部中文化，使得华人交易者可轻松阅读。

值得一提的是，FOREX.com 向有兴趣外汇市场的人士提供免费模拟帐户，即便是模拟账户用户，也可从您的交易平台中免费查看这些报告。

除了发布在 FOREX.com 中文网站上的学习资料以外，客户还能免费参加网上外汇讲座，资深外汇分析师将用中文传授外汇交易的技巧，并一对一答疑。请访问 FOREX.com 中文网站查看讲座详情。

1. 风险管理的概念

各种投资或生意都不是一本万利，失手情况随时都会发生，因此，我们认为风险管理乃是不可或缺的观念。尤其在外汇投资上，鉴于市场提供的保证金杠杆机制以及一周五天、每天 24 小时运作的特性，投资人一定要有止损的概念。

此外，资金管理也是很重要的风险管理技巧。许多专业的交易者都会把每次交易的风险设定在资产的一个比例，例如账户金额的 1-3%。进行这种风险控制的秘诀是不要满仓操作，如此交易者承担的风险便可相对缩小，并可承受得住市场短期间的波动。

在实践上，交易者可先从订单的组合应用着手，一旦熟练了订单组合应用的工具，风险管理的概念也可逐步落实，让您成为一个有纪律的交易者。以下便介绍各种订单的种类。

2. 交易订单种类

所谓订单，是指交易者给交易平台发出的关于买入或者卖出的指令。在正常市场条件下的交易时段内，交易都能按照订单的指令执行。

最简单的订单是市场订单，也就是以当时市场价成交的订单。下市场订单，只要鼠标点击交易平台报价右栏的买，就以当时的买价买入了。如果要卖，只要鼠标点击报价栏左侧的卖，就以当时显示的价格卖出了。

其他的一些订单管理，能够使您不必整天盯着电脑报价。您只要告诉系统，在什么价位买，什么价位卖，系统会在报价达到时，自动帮您买入或卖出。在正常市场条件下的交易时段内，您只要将订单设置好，在正常情况下，电脑会执行您预设的指示。

3. 学会合理使用订单管理，是交易者控制资金风险的重要手段

对新手来说，最重要的订单是止损单（Stop Loss Order），也就是个人愿意接受的最大亏损预设单。比如您看好欧元涨，到阻力位可有 100 点的空间，于是您在 1.3200 买入一手欧元 / 美元，但是如果您看错了怎么办呢？不要紧，只要您事先设置止损单，比如设在 1.3150，如果您看错方向，最多赔 50 点。由于外汇市场的波动剧烈，在任何时候，我们都建议交易者要预设止损单。须注意，止损单有可能不能限制您的损失。

止赢单 (Limit Order) 通常是用于获利了结的订单。同样的例子，如果您在上例于 1.3200 买入欧元 / 美元，并以止赢单预设于 1.3300 获利了结，一旦市场价位触及该水平，即使您不在计算机前，系统也将自动卖出您的仓位，此时您将获利 100 点。

双向订单 (One Cancels the Other , OCO) 是一种同时设定了两种状况的条件性订单，一旦其中之一成交，另一关联的订单则会取消。例如，让计算机自动在价位到达某一水平时，成交其一的止赢单或止损单。

须注意，条件订单有可能不能限制您的损失。

FOREX.com 平台还提供其他多种订单，这里就不一一列举。有关如何搭配各种市场环境的组合应用，我们鼓励您参加我们公司定期举办的免费讲座，讲座中将专门介绍订单使用，详情可致电 FOREX.com 公司中文客服或参考我们中文网站上排定的课程。

五、如何选择外汇经纪商与交易平台

外汇保证金交易须透过外汇经纪商进行，因此，如何在全球众多以及素质参差不齐的外汇经纪产业选择适合自己交易型态的伙伴，可说是重要的前提条件之一。以下我们列举三项供交易者选择交易商的主要考虑：

1. 经纪商信誉

投资者首要关心的话题之一可能是经纪商信誉。由于个人网络外汇保证金交易的产业才刚兴起，相关法规也仍在逐步建立中。但是，在把资金存入任何一家经纪商之前，个人必须先得确认该经纪商是否是合法在监管机构注册并受监管的经纪商。然后，可能需要看看这家交易商的财政实力是否雄厚，毕竟，规模越大的公司，其稳健经营的能力也往往越好。

2. 平台功能

货币对的点差是交易者的成本，因此大多数交易者发现选择一家能提供小的点差的交易商很关键。不过，并不是点差越小越好，因为对于客户来说，平台的稳定，交易执行的质量，对于最终的交易成绩关系很大。只要点差合理，其实交易平台的功能是否满足交易者的需求，更能决定交易者的长期交易成果。

例如，价格提醒（Rate Alerts）的功能可以释放投资人的注意力，允许投资人预先设定好提示价位，一旦市场价格上升或下降至该水平，投资人才需要重回计算机前或把注意力移回市场并采取事先想好的行动；追迹止损（Trailing Stops）可允许投资人持续掌握未实现的利润，只有在预设的幅度发生后，才平仓获利了结。须注意，条件定单有可能不能限制您的损失。

其它我们发现重要的功能，诸如整体的研究分析内容、图表易用度以及资金管理等功能，或许也都是外汇投资人必须整体考虑的重点，因为，与其计较一、两点的点差，如果投资人使用的平台只是提供最基本的下单功能，此时投资人长期下来很有可能因为缺乏纪律或纪律维系的工具而血本无归。

3. 客户服务

天底下任何事情都可能发生，网络交易必然涉及互联网的因素，一旦互联网出现问题，用户是否能迅即拨通交易商的客服电话并下单，便是一项重要的服务。

一些大型的经纪商不仅体质较为健全，也提供 24 小时多种语言的服务，例如回答客户的特别问题、系统障碍排除以及代为下单等等，提供这些服务是经纪商的成本，对客户而言则是多一层的心理保障。

六、结语：如何起步并建立正确的交易心理

本教材的目的除了在提供一个入门的基础之余，也要特别提醒投资人，风险管理绝对是关键。至于交易心理，其实也就是交易的信心，或说是相信这个市场的潜在机会。我们建议您先找出最适合自己的交易方法和规则，然后持续谨守这些方法和规则，勤加练习，一旦你找到了适合自己的交易策略，信心自然就会建立起来了。

要如何起步呢

1. 开设一个模拟账户

模拟账户是 FOREX.com 提供用户的免费服务，是新手入门外汇投资的最佳起点。该账户除了使用虚拟的资金之外，所有其它诸如图表、价格等信息均是实际的，可让新手在没有风险的情况下，测试自己的交易技巧。待时机成熟，真实账户便是您展现身手的舞台。

关于您的 FOREX.com 模拟账户：在我们为您提供的教育资源中，FOREX.com 模拟账户是重要的一项。它的目的是帮助您熟悉 FOREX.com 的交易平台功能和工具，以及让您能在没有风险的环境下测试交易策略。模拟账户的交易结果都是虚拟的，其盈亏不代表任何其他账户将要或可能产生类似的盈亏。模拟账户并不能总合理反映真实交易环境下可能影响报价和执行的市况条件。FOREX.com 模拟账户中的报价与真实账户中的报价是相同的。

2. 学习汇市的分析技巧

外汇市场的价格变化是由经济基本面与图表技术面两大因素主导，FOREX.com 在这方面提供了许多实用的课程，而且，FOREX.com 网站也提供了丰富的研究分析资源，这些都是外汇新手起步的良好学习渠道。

3. 建立个性化的交易计划

紧接着，交易者应建立一个适合自己个性的交易计划，明确定义自己的交易时段、买卖讯号、止损规则及获利出场时机等，并设定合理的报酬 / 风险比例（即盈亏比例）。每个人的个性与耐力都不同，能容忍风险的程度与时限也当然不同，这是为何每个人都有不同交易计划的原因，所以，认识自己的个性遂成为订立交易计划的前提。

4. 试炼再试炼，并持续学习

有了这些计划之后，我们认为遵守这些自定而且经过试炼的规则会对交易者十分有效，而试炼的最佳管道，无疑的，就是模拟账户了。此外，市场变化是时时刻刻在发生的现象，FOREX.com 定期提供许多市场知识的讲座，可协助交易者以最有效率的方式，保持敏锐的市场观察能力，详细课程可参见本公司中文网站公布的信息。

最后，敬祝大家交易顺利！

我们提供包括外汇和其他产品的保证金交易，在交易时存在亏损大于初始注资金额的风险。这些产品不一定适合每一位投资者，请确保您完全了解所涉及的风险。

FOREX.com 是嘉盛集团的交易品牌。FOREX.com 嘉盛英国有限公司在英国金融行为监管局 (FCA) 注册并受其监管。(FCA 号码：190864)

本文所含内容及观点仅为一般信息，并无任何意图被视为买卖任何货币或差价合约的建议或请求。文中所含内容及观点均可能在未被通知的情况下更改。本文并未考虑任何特定用户的特定投资目标、财务状况和需求。任何引用历史价格波动或价位水平的信息均基于我们的分析，并不表示或证明此类波动或价位水平有可能在未来重新发生。本文所载信息之来源虽被认为可靠，但作者不保证它的准确性和完整性，同时作者也不对任何可能因参考本文内容及观点而产生的任何直接或间接的损失承担责任。

外汇和其他产品保证金交易存在高风险, 不适合所有投资者。亏损可能超出您的账户注资。增大杠杆意味着增加风险。黄金、白银现货交易不受《美国商品交易法案》的监管。差价合约 (CFDs) 不对美国居民提供。在决定交易外汇之前，您需仔细考虑您的财务目标、经验水平和风险承受能力。文中所含任何意见、新闻、研究、分析、报价或其他信息等都仅作与本文所含主题相关的一般类信息，同时 FOREX.com 不提供任何投资、法律或税务的建议。您需要合适的顾问征询所有关于投资、法律或税务方面的事宜。FOREX.com 在美国受商品期货交易委员会 (CFTC) 监管，在英国受金融行为监管局 (FCA) 监管，在澳大利亚受证券投资委员会 (ASIC) 监管，在日本受金融服务厅 (FSA) 监管。

请阅读 Characteristics and Risks of Standardized Options。



我们提供包括外汇和其他产品的保证金交易，在交易时存在亏损大于初始注资金额的风险。这些产品不一定适合每一位投资者，请确保您完全了解所涉及的风险。

FOREX.com 是嘉盛集团的交易品牌。FOREX.com 嘉盛英国有限公司在英国金融行为监管局 (FCA) 注册并受其监管。(FCA 号码 : 190864)