



# Aplicaciones web 1

Analista de Sistemas y Desarrollo de Software

## Trabajo práctico N°1

### **Integrantes**

Facundo Elgueta Millán

Mariano Alberto López

Sebastián Alejo Markoja

## Índice

Ficha .....	2
Sobre Pizzería Lobato.....	2
Objetivos del sitio web .....	3
Entregables mínimos (para HTML/CSS/JS) .....	3
Lista de requerimientos funcionales .....	3
Distribución de la información.....	4
Diagrama de estructura MPA .....	4
Selección del nombre de dominio .....	5
Bocetos a mano.....	5
Wireframe .....	7
Mockup.....	9

# Proyecto Web – “Pizzería Lobato”

## Ficha

- **Nombre:** Pizzería Lobato
- **Tipo de negocio:** Gastronómico – Elaboración y venta de pizzas y empanadas
- **Ubicación:** Buenos Aires, Argentina
- **Contacto:** Tel: +54 011 46418269
- **Persona designada para brindar información:** Sebastián Maciel –  
Correo: maciel\_77@live.com.ar – Tel: +54 011 37931972

---

## Sobre Pizzería Lobato

Pizzería Lobato es una reconocida marca de barrio que ya cuenta con clientes fieles desde sus inicios.

Nace con Felipe Lobato que era conocido en el barrio como el mejor pizzero de la zona de La Matanza. Luego de su muerte en 1973, sus tres hijos decidieron seguir con el legado de su papá, abriendo en ese mismo año "Pizzería Lobato", donde comenzó siendo una simple pizzería de barrio y terminó siendo una de las más concurridas y recomendadas.

Pasados los años, como todo negocio, tuvo que renovarse por las inevitables innovaciones de la sociedad y cambios económicos del país. Por lo que dos de sus hijos se fueron a España donde continúan cocinando para la gente en un pueblo chico de Madrid. Quedando así solo Sebastián, que continúa con el legado de su padre para que el barrio y todo el partido de La Matanza no se queden sin las clásicas pizzas Lobato.

---

## Objetivos del sitio web

- Diseñar la pagina web con un estilo amigable, que se amolde al tipo de publico que se apunta (publico mayor).
- Mostrar la carta de productos con precios, de forma intuitiva y con filtros (ej palabras claves, imágenes, etc).
- Exponer las promociones vigentes de la pizzería.
- Facilitar los medios de contacto del negocio (dirección física y medios telefónicos).
- Diseño responsive (mobile-first) y navegación simple.
- Buen rendimiento (imágenes optimizadas y carga rápida).
- SEO básico (títulos, descripciones y textos con palabras clave).

## Entregables mínimos (para HTML/CSS/JS)

- Inicio con hero + propuesta de valor.
- Página "Carta" separados por diferentes categorías y mostrando las promociones.
- Página "Contacto" con formulario (pedido de datos básicos, ej: nombre, teléfono, email) y redes sociales.
- Header/Footer reutilizables y navegación responsive.

---

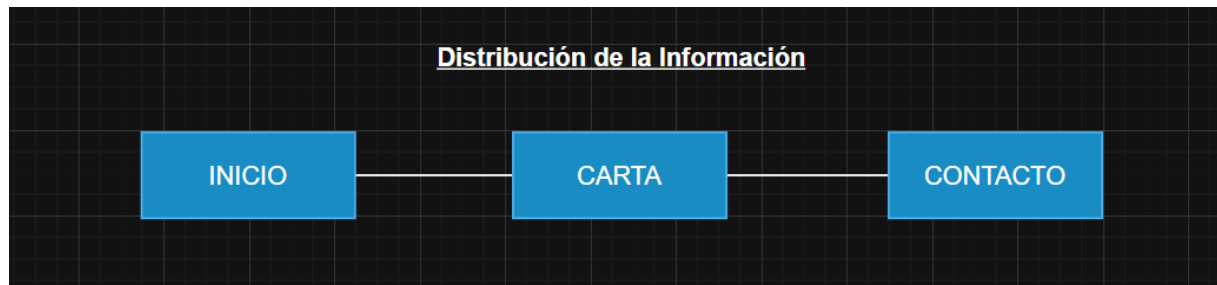
## Lista de requerimientos funcionales

- Página de inicio con una breve presentación de la pizzería, mostrar algunos de los productos y promociones con imágenes destacadas.
- Mostrar a través de la pagina de inicio la dirección de la pizzería y la posibilidad de acceder directamente a las promociones y carta.
- Formulario de contacto con validación de campos.
- Diseño responsivo para desktop y móvil.
- Menú de navegación fijo y accesible.
- Sección de Carta interactiva con filtros.
- Animaciones suaves en scroll y hover para mejorar la experiencia.

---

## Distribución de la información

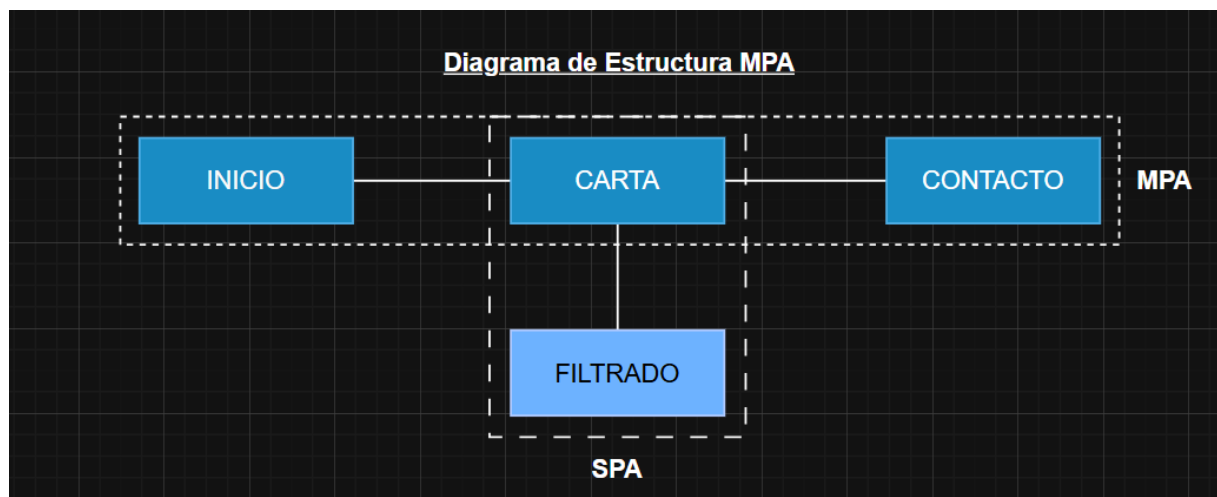
Se decidió organizar en tres páginas la información de la web.



---

## Diagrama de estructura MPA

Aquí se detalla la combinación de MPA y SPA. Se utilizará SPA en la página de la Carta, dado que es la única que es dinámica y el renderizado se realiza del lado del cliente (CSR).



---

## Selección del nombre de dominio

Nuestra pagina por el momento no va a tener un dominio oficial, sino un dominio gratuito de desarrollo, proporcionado por **Vercel**, en tal caso:

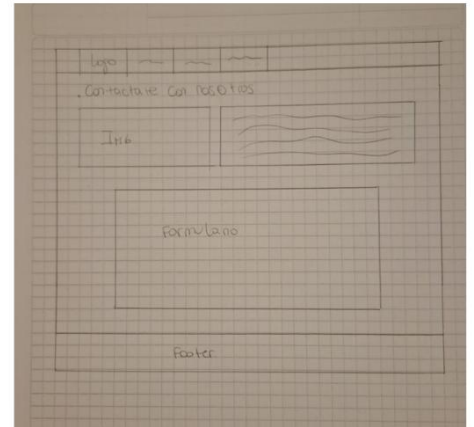

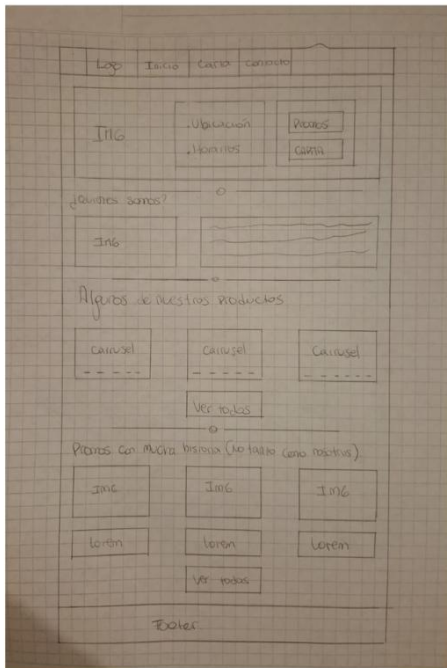
- **Dominio:** pizzerialobato.vercel.app
- **Plataforma de registro:** vercel.com
- **Tipo de dominio:** Cuando un proyecto se despliega en Vercel, se le asigna una URL temporal en un *subdominio*.

---


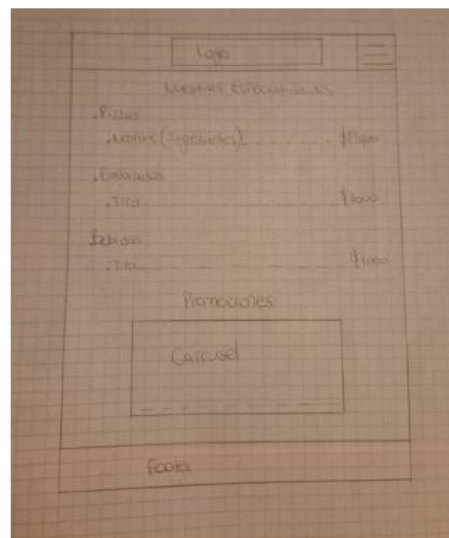
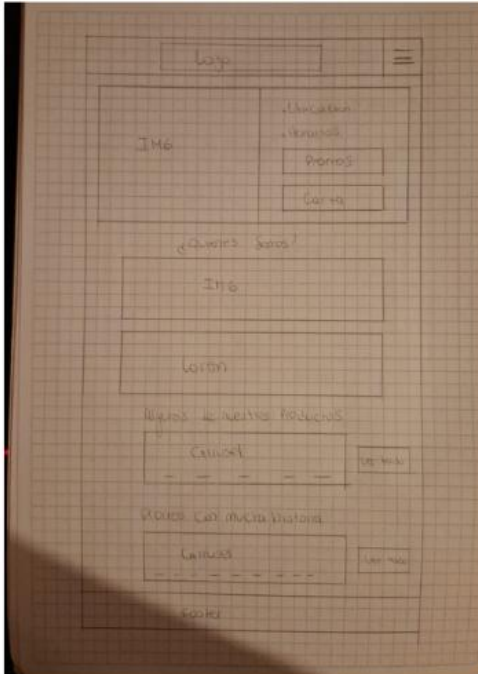
## Bocetos a mano

Los bocetos se realizaron a mano a fin de tener una idea rápida de la interfaz.

## **DESKTOP:** Inicio – Carta - Contacto



## **MOVIL:** Inicio – Carta - Contacto

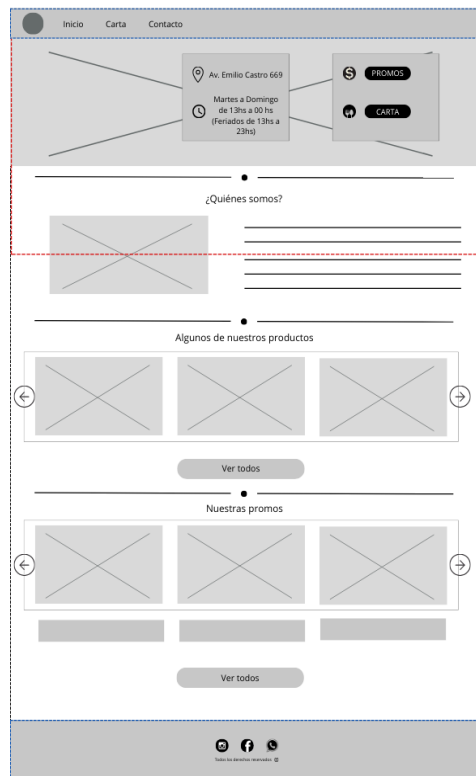


# Wireframe


Una vez determinada la idea general de la interfaz a partir de los bocetos, se pasó al wireframe para tener la estructura básica con sus medidas.

## Desktop


Home



## Carta



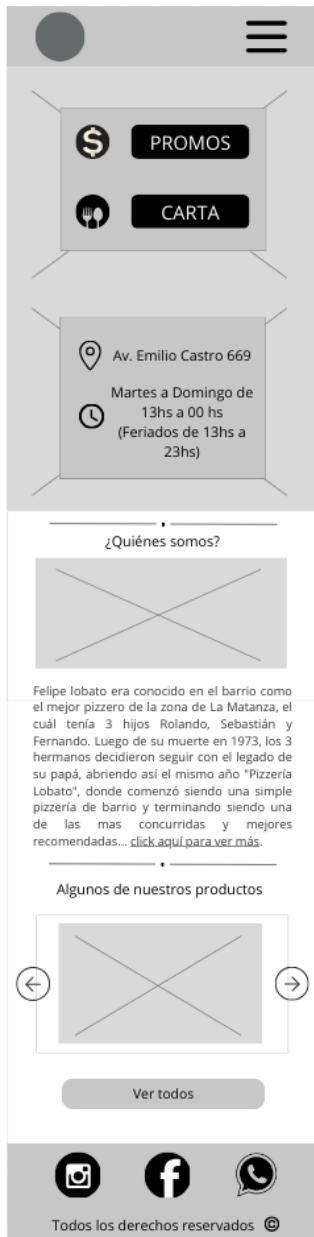
## Contacto





# Mobile

## Home



## Carta



## Contacto

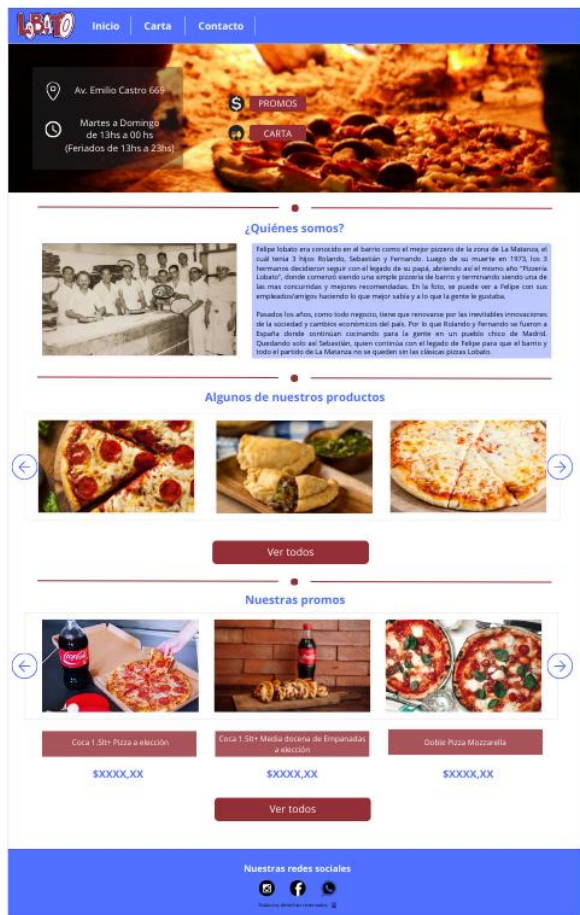


# Mockup

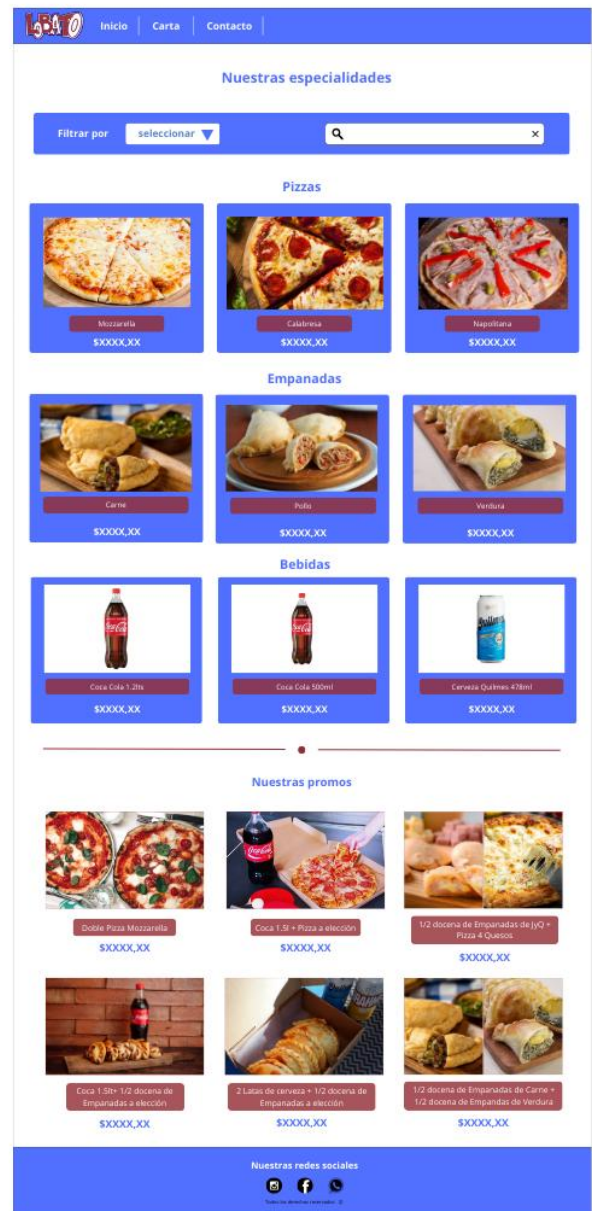
Aprobada la idea de la interfaz, se realizó el diseño definitivo según la paleta de colores del proyecto. Selección de tipografías e imágenes.

## Desktop

### Home



### Carta



## Contacto

[Inicio](#) | [Carta](#) | [Contacto](#)

### Contactate con nosotros



**Complete el formulario** que se encuentra debajo con los datos necesarios. **Es importante** que verifique bien dichos datos, para asegurarnos el poder contactarnos con usted correctamente.

También puede comunicarse directamente con nosotros por **llamada telefónica** o vía **Whatsapp**:

+54 011 37931972

+54 011 37931972

*Los campos marcados con "\*" son OBLIGATORIOS.*

 Nombre y Apellido

 Número de Teléfono

 Correo Electrónico

 ¿Algo más que debemos saber? Déjanos un comentario:

Enviar

#### Nuestras redes sociales



Todos los derechos reservados

## Mobile

### Home



### Carta



### Contacto

