

Launchscreen avec progress bar:

- Affichage image qui correspond à l'application
- Ecran de pré-charge: on charge la liste de toutes les destinations:

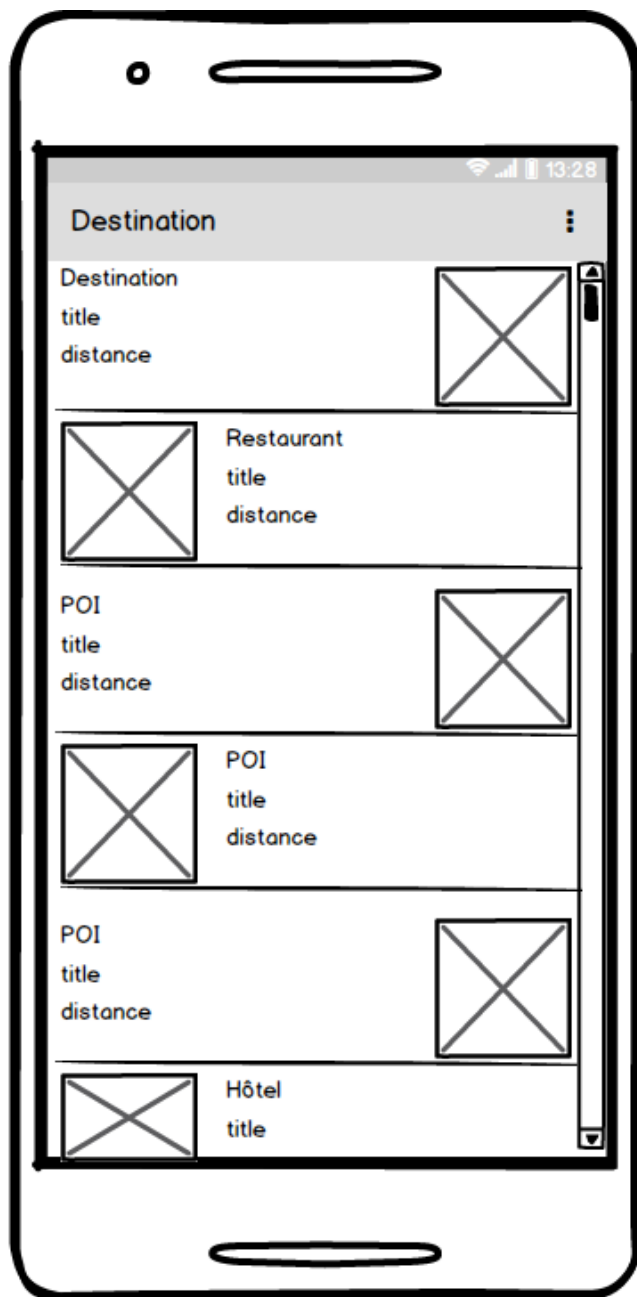
<http://voyage2.corellis.eu/api/v2/homev2?>

lat=43.14554197717751&lon=6.00246207789145&offset=0

On ignorera les types autres que "Hotel", "restaurant", "city", "POI"

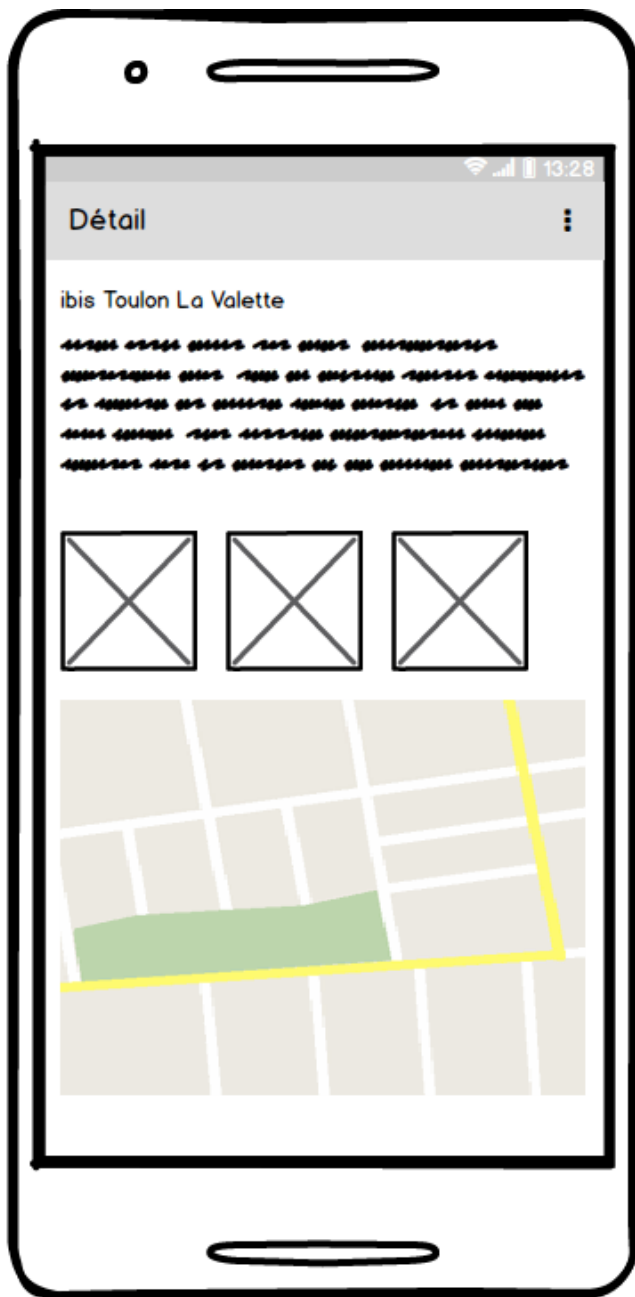
- Récupération de la position de l'utilisateur

- Gestion des erreurs Réseau
- Gestion des permissions réseau / localisation



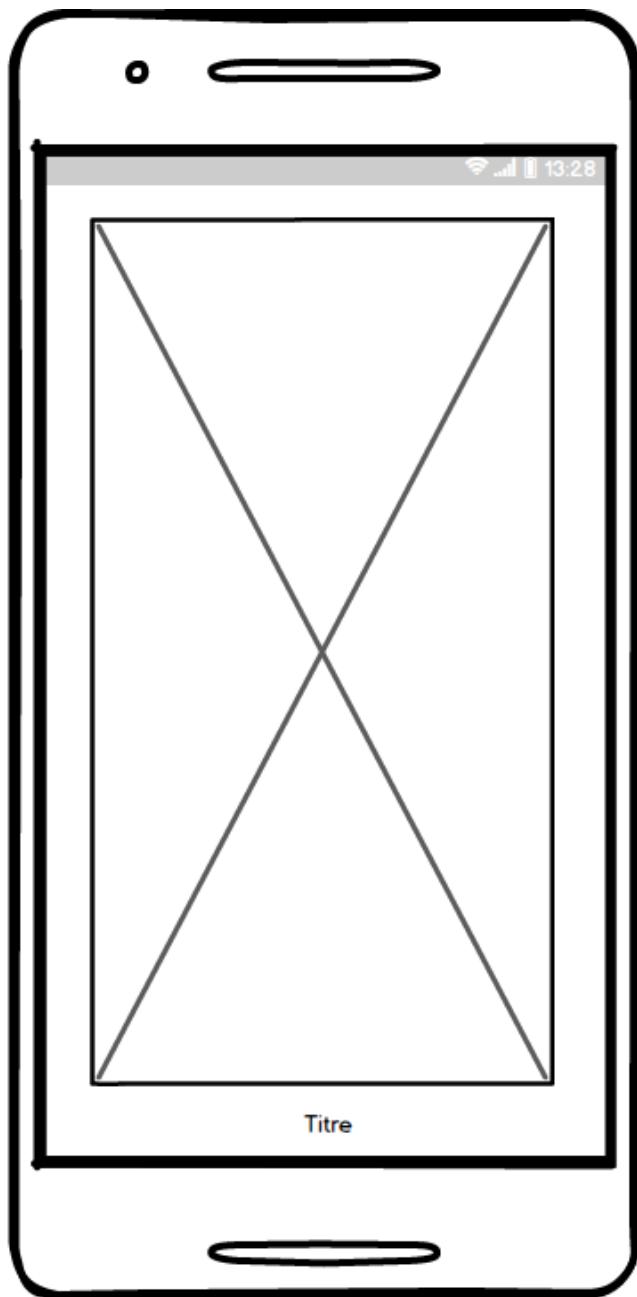
- lorsque l'on reçoit le résultat du WS: affichage de la liste des POIs / Restaurants / Hôtels / Destination
- Affichage d'une photo par défaut
- Affichage des photos alterné
- Gestion du listener sur chaque item:

pour un item de type POI, on ouvre l'activité Détail POI, pour un hotel ou un restaurant, on ouvre le lien avec la webview, pour un objet de type CITY, on ne fait rien



Affichage du détail d'un POI:

- Loader de chargement
- WS: http://voyage2.corellis.eu/api/v2/poi?id=en_11283
- Gestion des erreurs réseau
- Au clic sur une photo : ouverture de la galerie photo
- Affichage de la carte



Affichage de
la photo et du
titre