

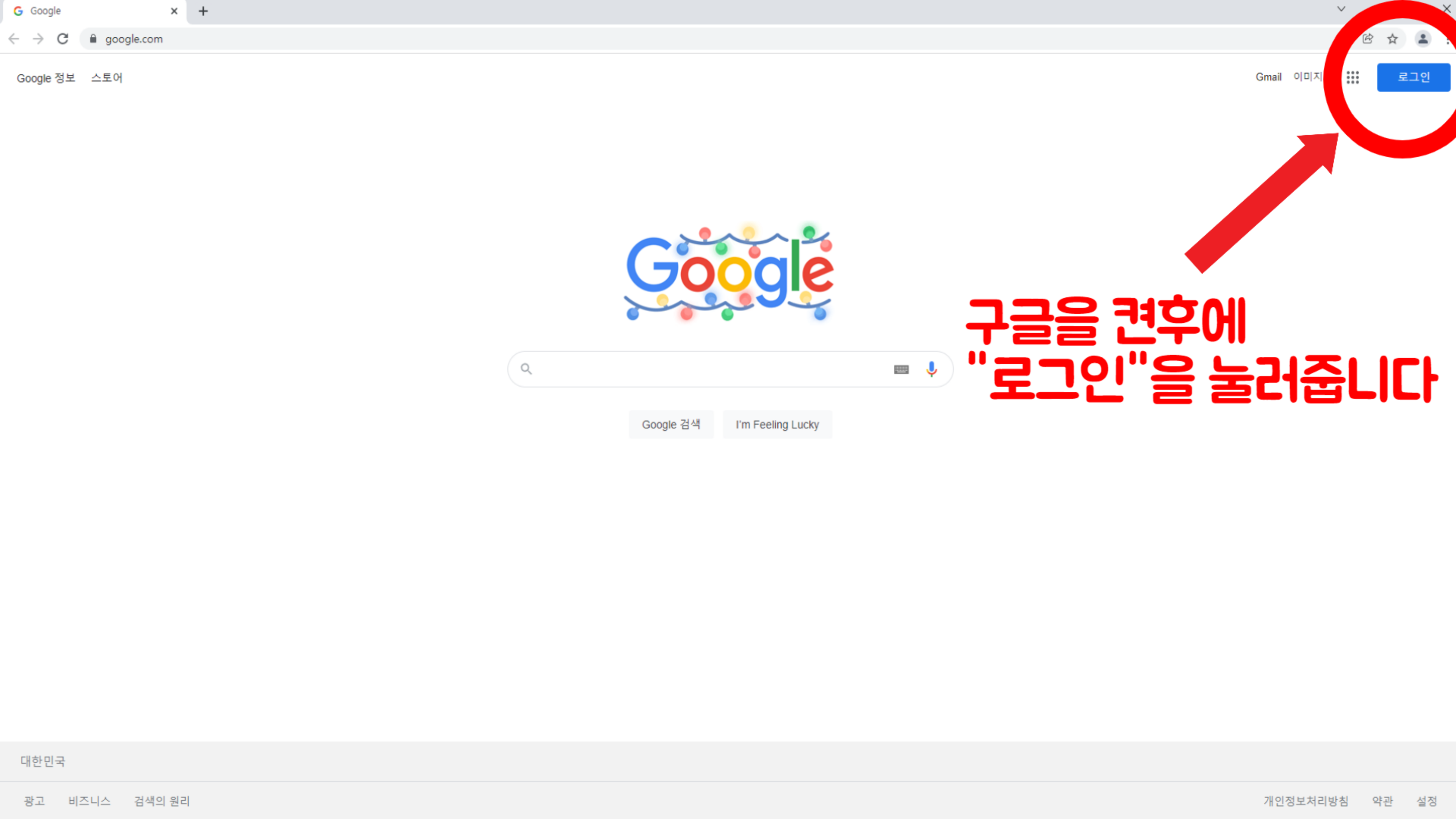
---

# 구글클래스룸 01-구글 가입



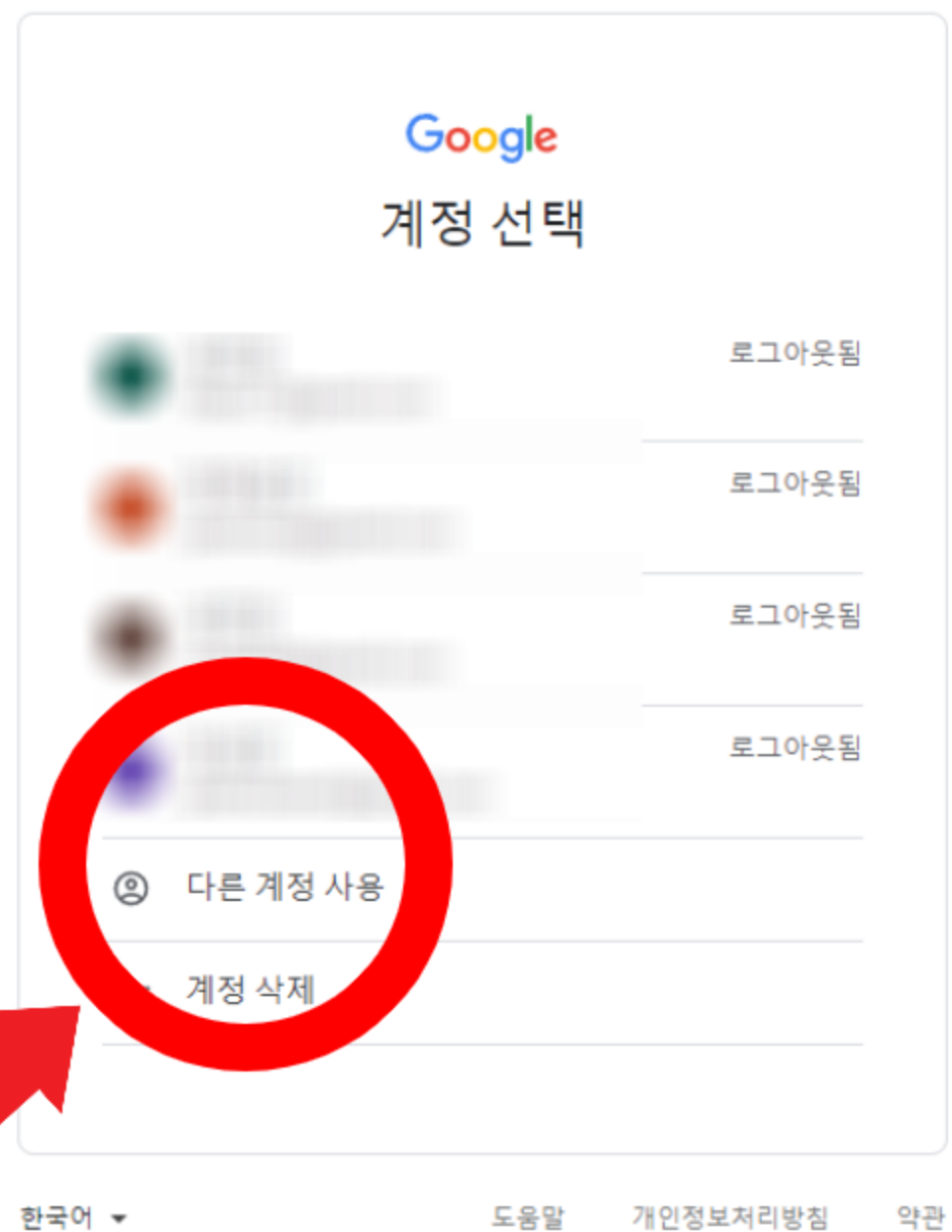
Search bar with a magnifying glass icon on the left and keyboard and voice search icons on the right.

Google 검색 I'm Feeling Lucky



구글을 컨후에  
"로그인"을 눌러줍니다

다른계정사용  
눌러줍니다.



계정만들기를  
클릭합니다.

Google

로그인


Google 계정 사용

이메일 또는 휴대전화

이메일을 잊으셨나요?

계정 만들기

다음

  
**로그인**  
Google 계정 사용

[이메일을 잊으셨나요?](#)

내 컴퓨터가 아닌가요? 게스트 모드를 사용하여 비공개로 로그인하세요. [자세히 알아보기](#)

계정 만들기

본인 계정

자녀 계정

내 계정 관리하기

다음

[도움말](#) [개인정보처리방침](#) [약관](#)

**본인계정을  
눌러줍니다.**





성 / 이름은 반드시 정확하게  
기입을 하셔야 합니다.

Google

### Google 계정 만들기

성  이름

사용자 이름  @gmail.co

문자, 숫자, 마침표를 사용할 수 있습니다

[대신 현재 이메일 주소 사용](#)

비밀번호  확인

[대신 로그인하기](#) [다음](#)



하나의 계정으로 모든 Google 서비스  
를 이용할 수 있습니다.

전화번호는 본인명의로  
번호로 가입하셔야 합니다.

Google

Google 계정에 오신 것을 환영합니다

g...sj@gmail.com

전화번호(선택사항)

Google이 이 번호를 계정 보안 용도로만 사용합니다. 사용자 이름과 전화번호가 표시되지 않습니다. 나중에 이 번호도 이 계정에 사용할지 결정할 수 있습니다.

복구 이메일

계정을 안전하게 보호하기 위해 사용합니다

연도 월 일

생일

성별

이 정보가 필요한 이유

뒤로 다음

개인정보를 비공개로 안전하게 유지합니다.

한국어 도움말 개인정보처리방침 약관





Google에 오신 것을 환영합니다

greenulsj@gmail.com



전화번호(선택사항)

Google은 이 번호를 사용하여 본인 확인을 도와줍니다. 다른 사용자에게는 다른 용도로 사용할 수 없습니다.

이메일 주소(선택사항)

계정을 안전하게 보호하기 위해 사용합니다

연도

월

일

생일

성별

이 정보가 필요한 이유



개인정보를 비공개로 안전하게 유지합니다.

**평가검증으로 이루어지기 때문에  
생년월일 및 성별은 본인확인을  
위해 반드시 기입하셔야 합니다**



## 개인정보 보호 및 약관

Google 계정을 생성하기 전에 Google의 약관을 주의 깊게 읽어보시기 바랍니다. Google 계정을 생성하기 위해서는 [Google 서비스 약관](#), [위치서비스 이용약관](#) 및 [개인정보 수집항목·이용목적·보유기간](#)에 동의해야 합니다.

Google의 서비스 약관에는 사용자와 Google의 관계, Google 서비스에서 제공하는 콘텐츠와 소프트웨어의 사용, 분쟁 해결을 포함하지만 이에 국한되지 않는 중요한 내용이 설명되어 있습니다.

또한 계정을 만들 때 Google에서는 다음과 같은 주요 사항을 포함하여 Google [개인정보처리방침](#)에 설명된 바와 같이 사용자의 정보를 처리합니다.

사용자가 Google을 사용할 때 Google에서 처리하는 정보

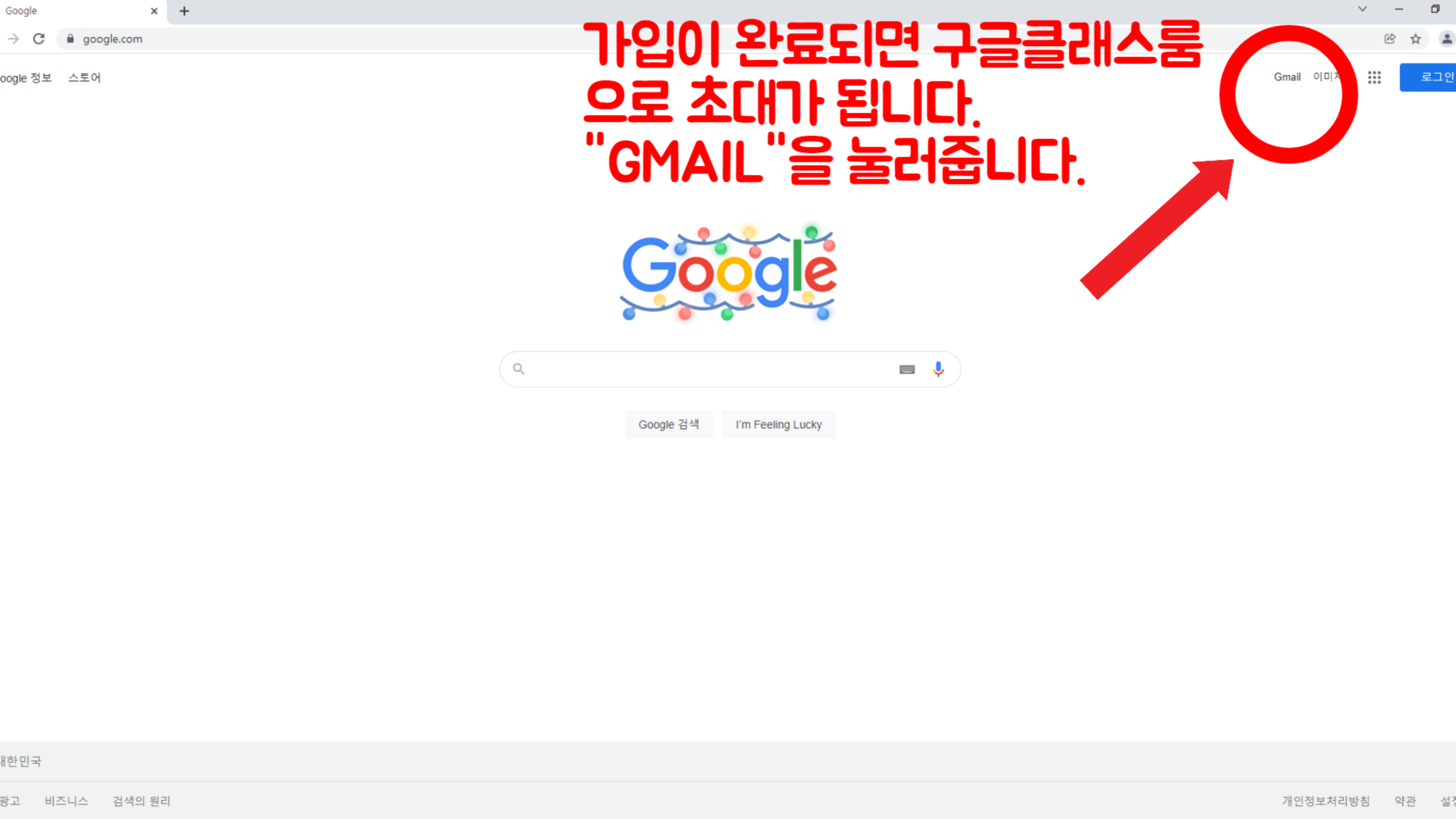
- Google 계정을 설정할 때 제공하신 이름, 이메일 주소, 전화번호와 같은 정보가 저장됩니다.
- 사용자가 Gmail에서 메시지를 작성하거나 YouTube 동영상에 댓글을 다는 등의 활동을 하기 위해 Google 서비스를 사용하면 Google은 사용자가 만든 정보를 저장합니다.
- 예를 들어 사용자가 Google 지도에서 식당을 검색하거나 YouTube에서 동영상을 시청할 때 Google에서는 사용자의 활동에 관한 정보(예: 시청한 동영상, 기기 ID, IP 주소, 쿠키 데이터, 위치)를 처리합니다.
- 또한 Google에서는 사용자가 Google 서비스(예: 광고, 애널리틱스, YouTube 동영상 플레이어)를 사용하는 앱 또는 사이트를 사용하는 경우에도 위에 설명한 종류의 데이터를 처리합니다.

Google이 정보를 처리하는 이유

Google은 다음을 비롯하여 [개인정보처리방침](#)에 설명된 다음과 같은 목적으로 이 데이터를 처리합니다.



Google에서 수집하는 데이터와 사용 방법을 관리할 수 있습니다.

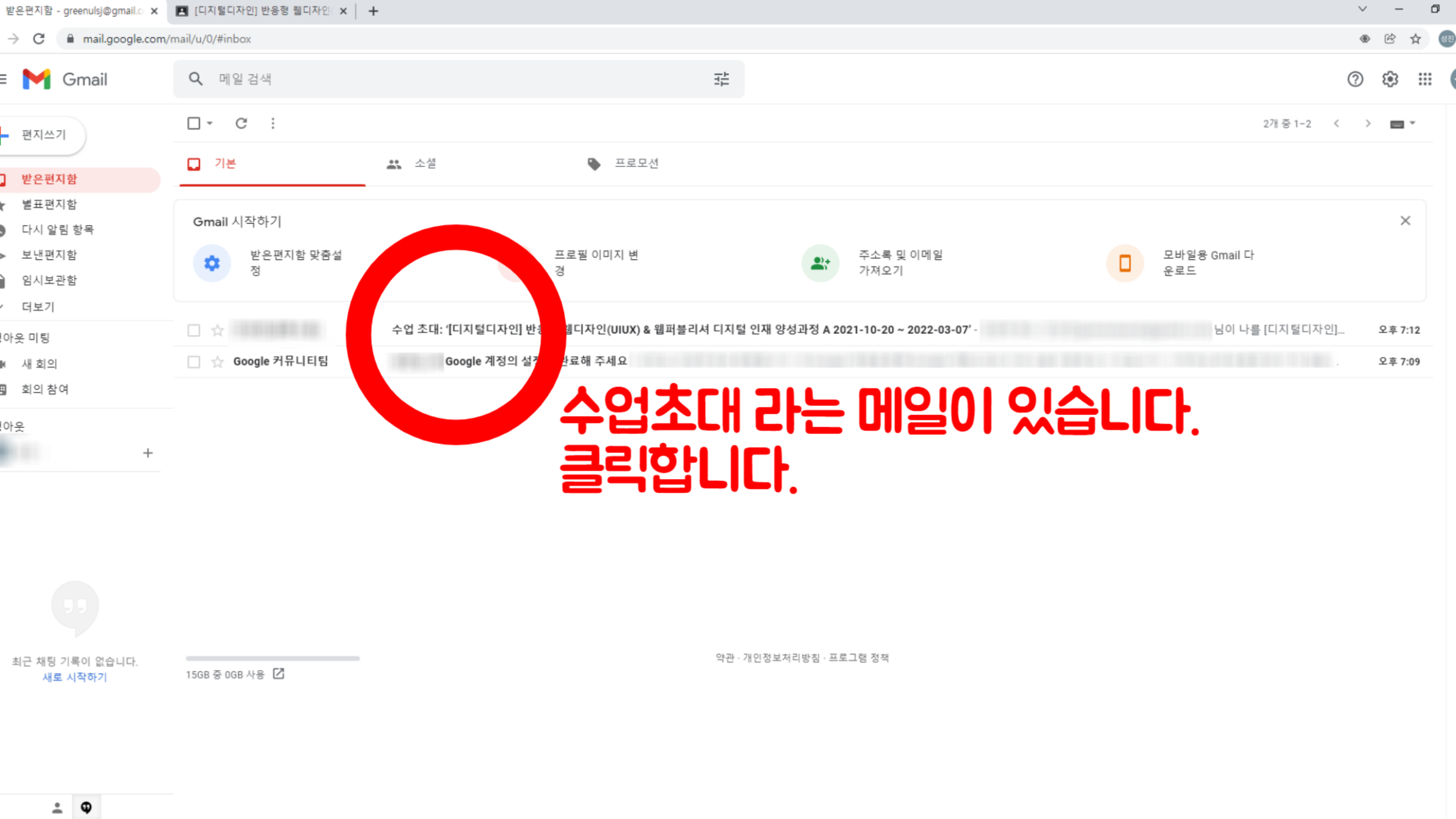


가입이 완료되면 구글클래스룸  
으로 초대됩니다.  
"GMAIL"을 눌러줍니다.



Google 검색

I'm Feeling Lucky



받은편지함 - greenulsj@gmail.com x [디지털디자인] 반응형 웹디자인 x +

mail.google.com/mail/u/0/#inbox

Gmail

메일 검색

2개 중 1~2

받은편지함

별표편지함

다시 알림 항목

보낸편지함

임시보관함

더보기

아웃 미팅

새 회의

회의 참여

아웃

Gmail 시작하기

받은편지함 맞춤설정

프로필 이미지 변경

주소록 및 이메일 가져오기

모바일용 Gmail 다운로드

수업 초대: [디지털디자인] 반응형 웹디자인(UIUX) & 웹퍼블리셔 디지털 인재 양성과정 A 2021-10-20 ~ 2022-03-07' -님이 나를 [디지털디자인]... 오후 7:12

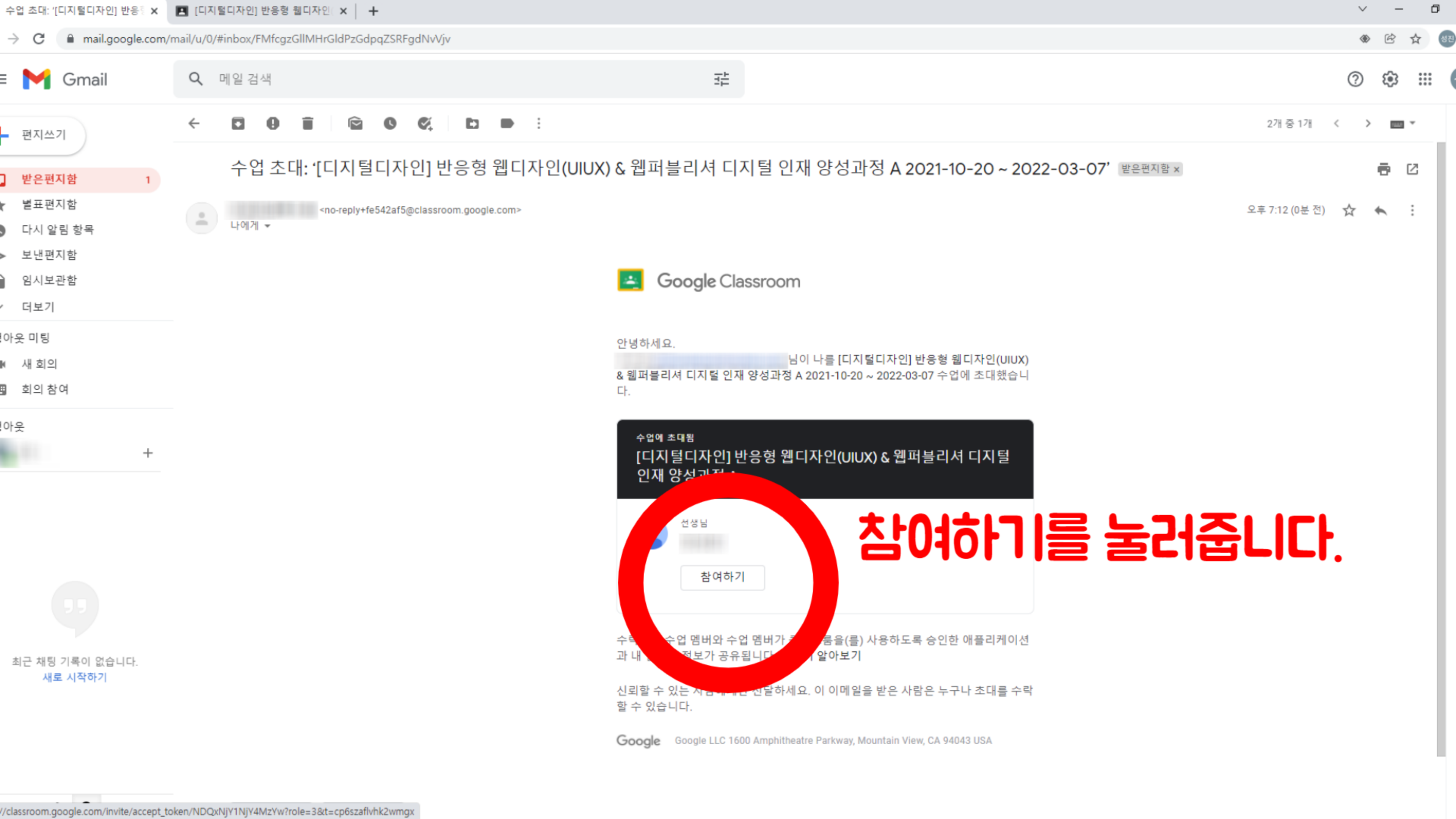
Google 커뮤니티팀 Google 계정의 설정을 완료해 주세요. 오후 7:09

수업초대 라는 메일이 있습니다. 클릭합니다.

최근 채팅 기록이 없습니다. 새로 시작하기

15GB 중 0GB 사용

약관 · 개인정보처리방침 · 프로그램 정책



참여하기를 눌러줍니다.

학생으로 수업 참여

'[디지털디자인] 반응형 웹디자인(UI/UX)'을 리서치 디지털  
인재 양성과정 A'에 초대받았습니다.  
( )님으로 로그인되어 있습니다.

계정 연결

참여하기



수업 초대: [디지털디자인] 반응형 x [디지털디자인] 반응형 웹디자인 x +

→ classroom.google.com/u/0/c/NDQxNjY1NjY4MzYw

성진

[디지털디자인] 반응형 웹디자인(UIUX) & 웹퍼블리셔 디지털 인재 양성과정 A  
2021-10-20 ~ 2022-03-07

스트림수업사용자

성진

[디지털디자인] 반응형 웹디자인(UIUX) & 웹퍼블리셔 디지털 인재 양성과정 A  
2021-10-20 ~ 2022-03-07

곧 마감되는 과제  
기한이 곧 돌아오는 과제  
없습니다.  
모두

클래스룸은 수업 구성원이 소통하고, 시간을 절약하고, 일정을 관리하는 데 도움을 줍니다.  
자세히 알아보기

계속

참여하면 수업에 참여하는 사용자와 연락처 정보를 공유하는 데 도움이 됩니다. [자세히 알아보기](#)