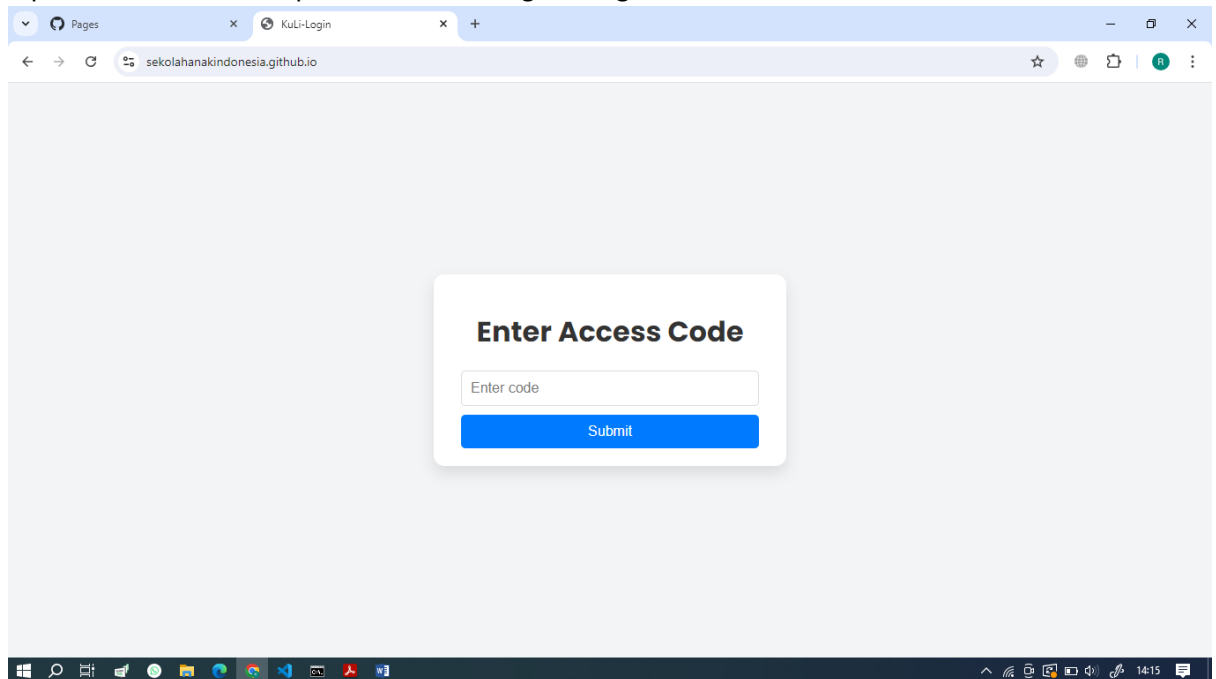
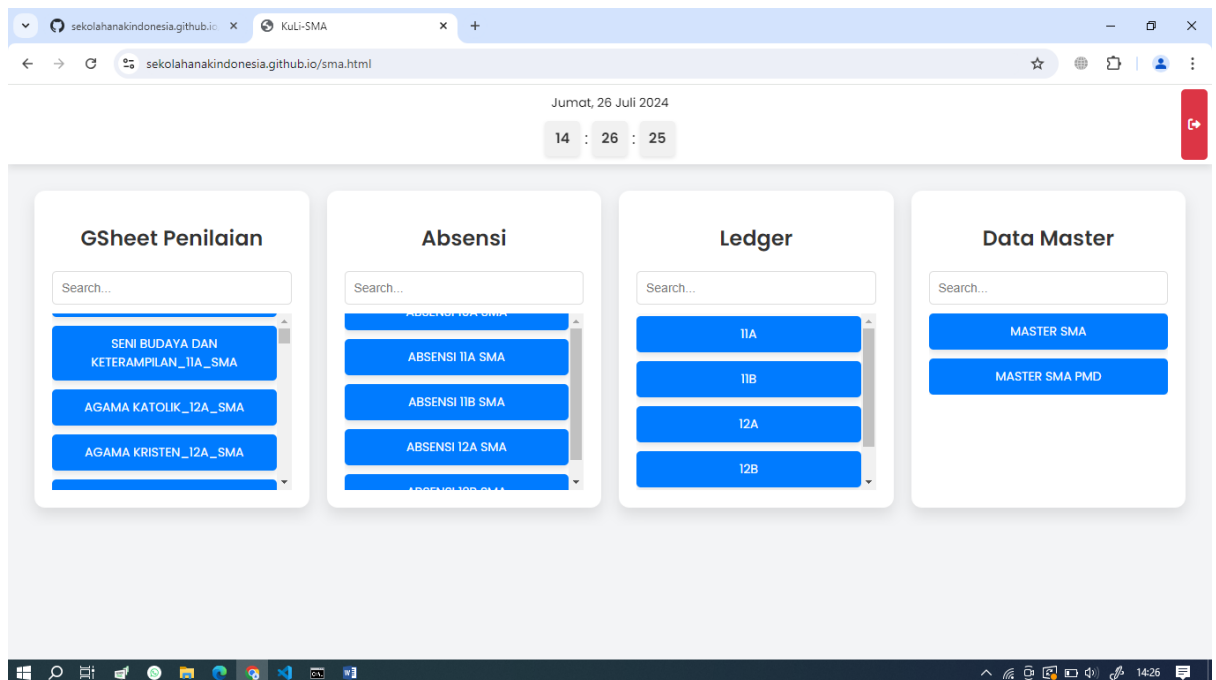


GSHEET PENILAIAN 2425

1. Akses kumpulan link gsheet penialain di <https://sekolahanakindonesia.github.io>
Input kode akses dari kepala sekolah masing-masing



2. Maka masuk halaman dashboard



3. Masing-masing kurikulum melengkapi data topik & proyek pada “Data Master”

	A	B	C	D	E
1	NO TOPIK	TOPIK	NO PROYEK	PROYEK	KELAS
2	01	Raw material	01.01	Pengolahan Tepung/Pengolahan Kopi	
3	02	Product development	02.01	Pengolahan Tepung/Pengolahan Kopi	
4	03	Branding	03.01	Pengolahan Tepung/Pengolahan Kopi	
5					
6					
7					
8					
9					
10					
11					
12					
13					
14					
15					
16					
17					
18					
19					
20					
21					

Format penomoran topik '01 dst

Format penomoran proyek '01.01 dst (01 = nomor topik, 01 = nomor proyek)

*Jika proyek untuk semua kelas maka kelas di kosongkan saja

*Jika Proyek untuk 1 kelas maka bisa di pilih kelas

*tidak dengan alt+enter

4. Masing-masing kurikulum melengkapi data skill & sub skill pada “Data Master”

	A	B	C	D	E
1	NO SKILL	SKILL	NO SUB SKILL	SUB SKILL	KELAS
2	01	Marketing	01.01	Value Proposition	
3	02	Customer	02.01	Customer Segments	
4	03	Development (Engineering)	02.02	Customer Relations	
5	04	Finance & Accounting	02.03	Channels	
6			03.01	Key Partners	
7			03.02	Key Resources	
8			03.03	Key Activities	
9			04.01	Finance & Accounting	
10			04.02	Revenue Streams	
11					
12					
13					
14					
15					
16					
17					
18					
19					
20					
21					

Format penomoran skill '01 dst

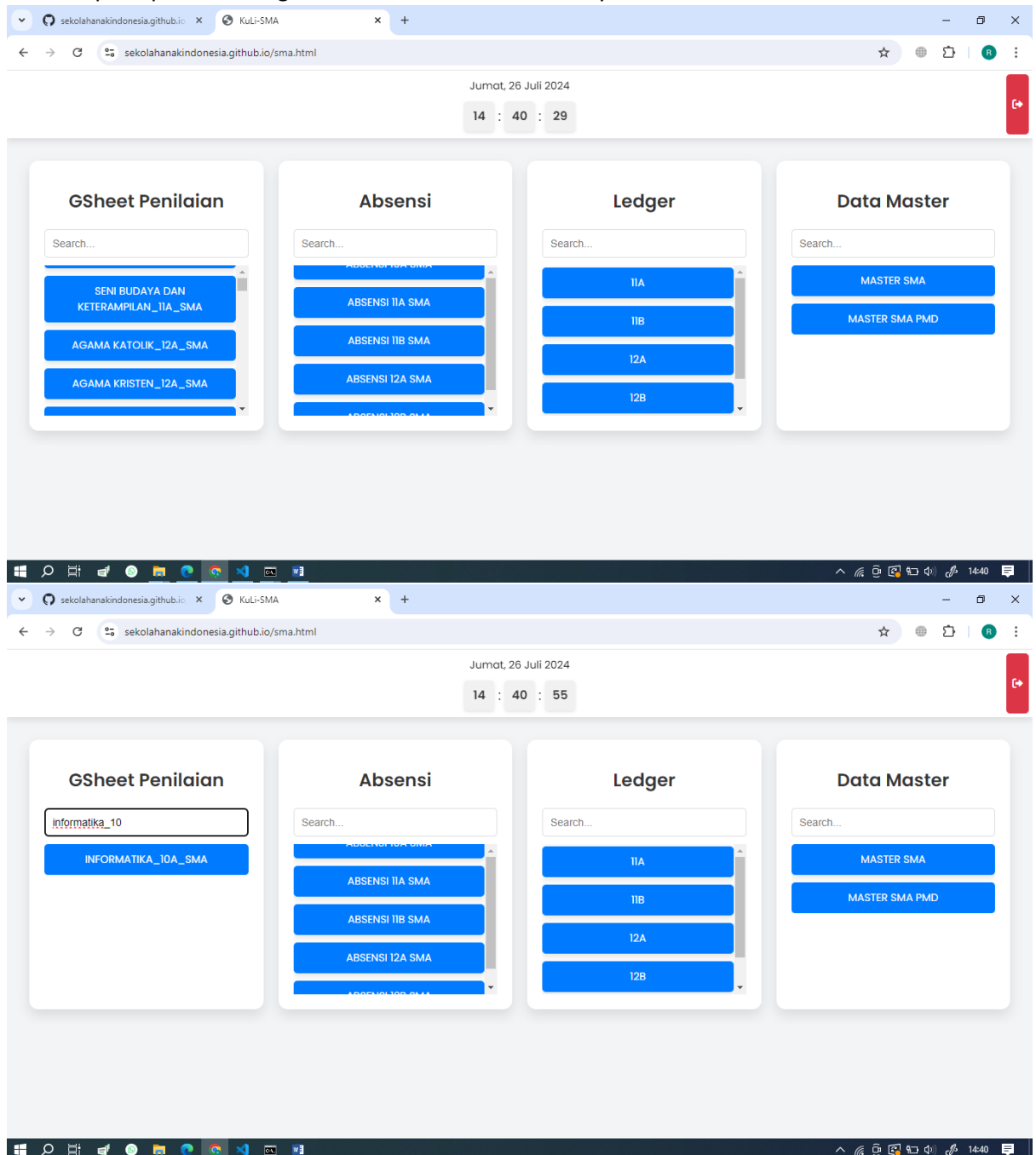
Format penomoran sub skill '01.01 dst (01 = nomor skill, 01 = nomor sub skill)

*Jika sub skill untuk semua kelas maka kelas di kosongkan saja

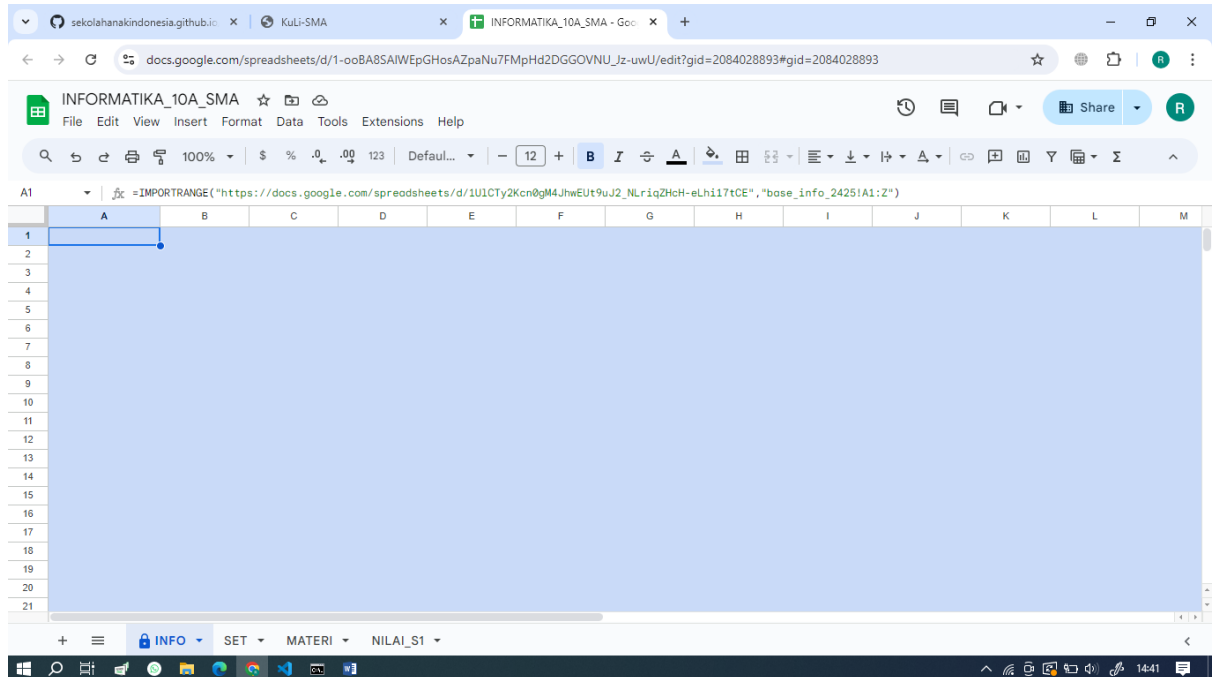
*Jika sub skill untuk 1 kelas maka bisa di pilih kelas pada dropdown

*tidak dengan alt+enter

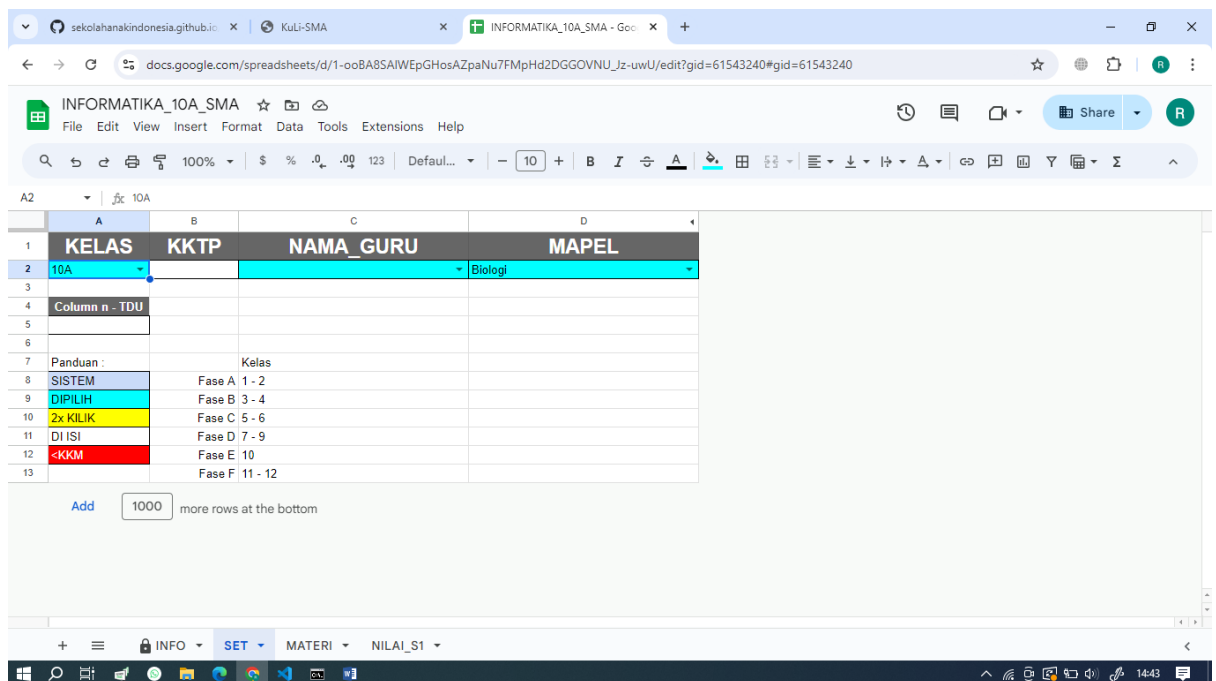
5. Guru mapel input nilai dengan memilih Gsheet Penilaian nya atau bisa di search



6. Sheet "INFO" informasi dari Tim TDU



7. Sheet "SET"



- Pilih kelas pada A2
- Input KKTP pada B2
- Pilih guru pada C2
- Pilih mapel pada D2
- Input kolom penginputan nilai terakhir pada A5, cukup kolomnya saja tidak disertai barisnya contoh N

8. Sheet "MATERI"

	A	B	E	F	G	H
2	NO TP	TUJUAN PEMBELAJARAN	NO MATERI	MATERI	MATERI KELAS	TOPIK_PROYEK
3	01	AAAAA	01.01	CCCCC	K06	Raw material_Pengolahan Tepung/Pengolahan Kopi
4	02	BBBBB	01.02	DDDDD	K07	Raw material_Pengolahan Tepung/Pengolahan Kopi
5			02.01	EEEEEE	K10	Product development_Pengolahan Tepung/Pengolahan Kopi
6			02.02	FFFFF	K10	Product development_Pengolahan Tepung/Pengolahan Kopi
7			02.03	GGGGG	K10	Branding_Pengolahan Tepung/Pengolahan Kopi
8						
9						
10						
11						
12						
13						
14						
15						
16						
17						
18						
19						
20						
21						

Format penomoran TP '01 dst

Format penomoran materi '01.01 dst (01 = nomor TP, 01 = nomor materi)

*untuk TP langsung pada kata kerja, tidak diawali huruf kapital, tidak diakhiri tanda titik “.”

*tidak dengan alt+enter

9. Sheet "NILAI_S1"

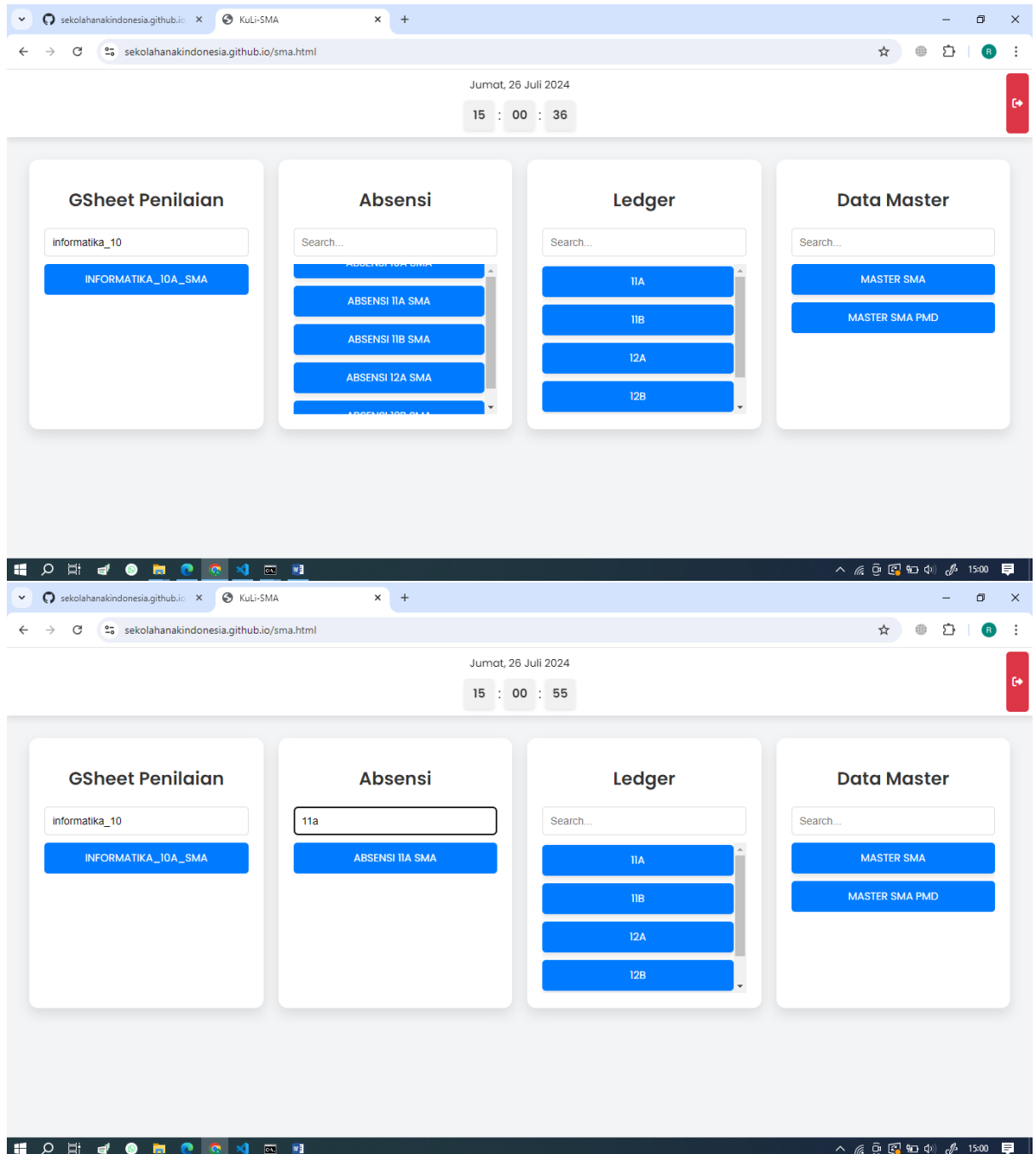
	A	B	C	D	E	F	G	H
2	TANGGAL							
3	KATEGORI PENILAIAN							
4	JENIS PENILAIAN							
5	BENTUK PENILAIAN							
6	TIPE PENILAIAN							
7	SKILL_SUBSKILL							
8	MATERI							
11	NO NIS	KELAS	NAMA		1	2	3	4
12	1	222308001	10A	Apia Miagani				
13	2	222308004	10A	Jupiten Bagau				
14	3	222308005	10A	Linca Tigi				
15	4	222308009	10A	Yohanes Bagau				
16			10A	Arno Agimbau				
17			10A	Yohas Bagau				
18			10A	Rolson Sondogau				
19			10A	Etty Ebrata Holombau				
20			10A	Onance Mbagau				
21			10A	Agustinus Tipagau				
22			10A	Jonias Bagau				
23			10A	Lovin Miagani				

- Double click tanggal penilaian
- Pilih kategori penilaian
- Pilih jenis penilaian
- Pilih bentuk penilaian
- Pilih skil_subskill
- Pilih materi

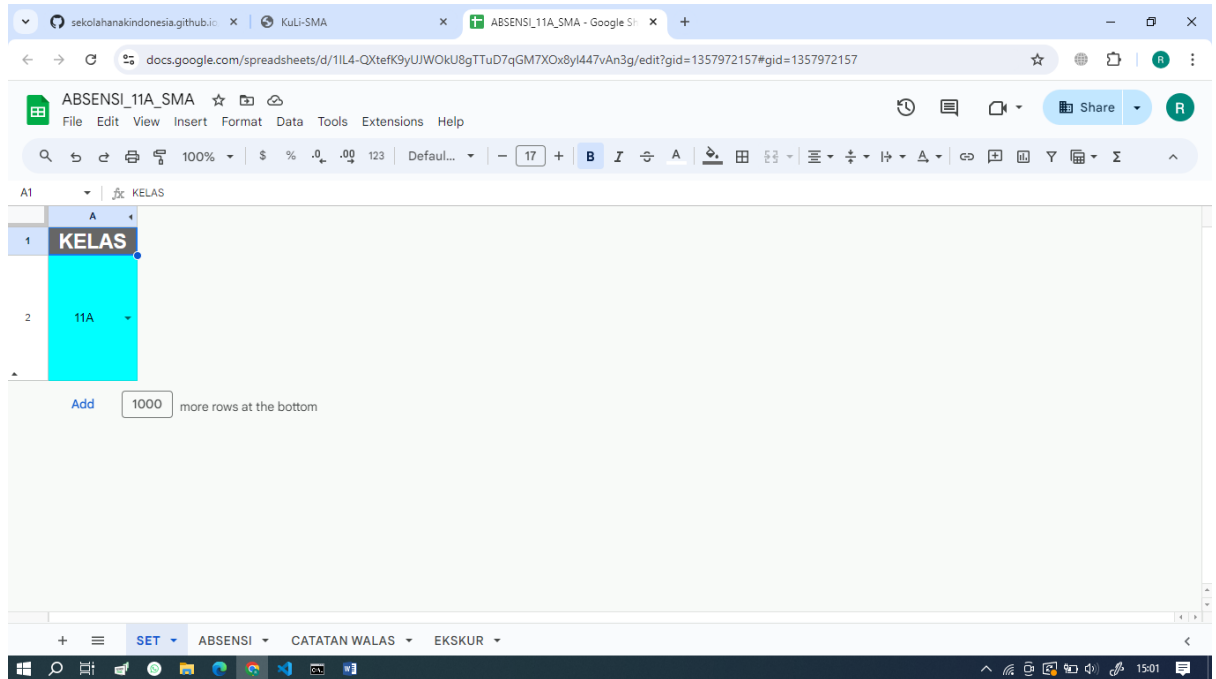
g. Input nilai

- i. Jika tidak mengikuti atau belum mengikuti maka input dengan angka nol “0”
- ii. Jika nilai benar nol “0” input dengan nol koma 1 “0.1”

10. Guru mapel input nilai dengan memilih Gsheet Penilaian nya atau bisa di search

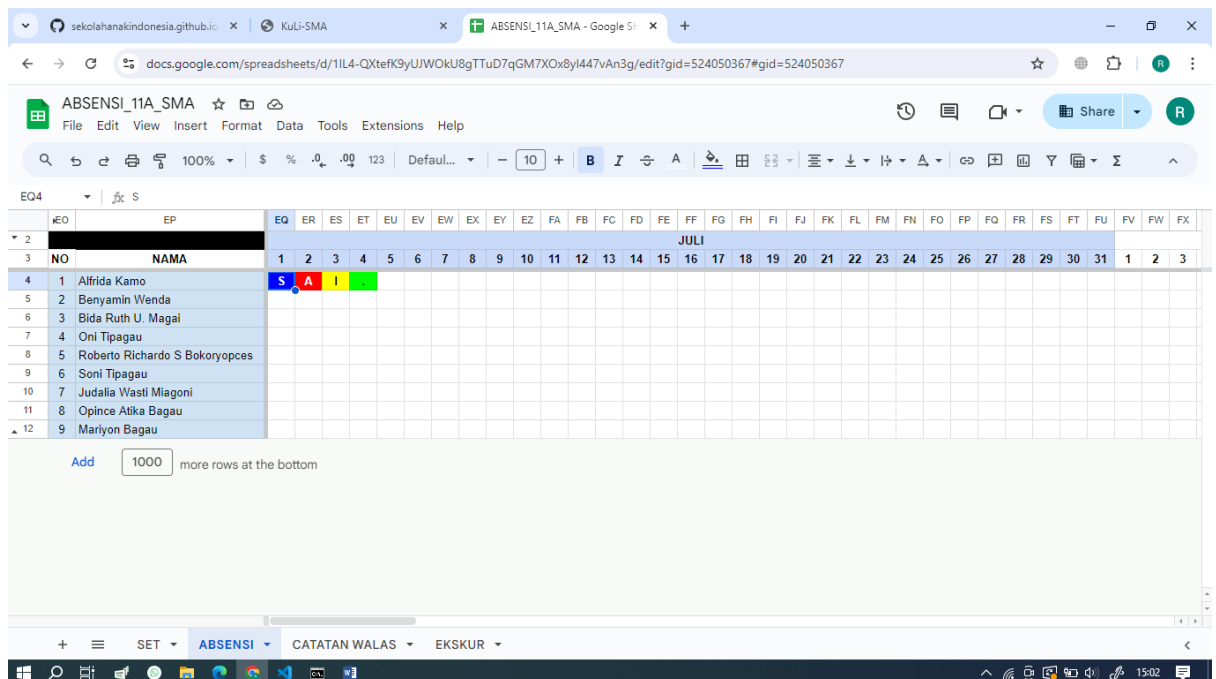


11. Sheet "SET"



Pilih kelas

12. Sheet "ABSENSI"



- a. S = Sakit
- b. A = Alpha
- c. I = Izin
- d. . = Hadir

*jika tanggal merah kosongkan saja

13. Sheet "CATATAN WALAS"

NO	NAMA	
1	Alfrida Kamo	
2	Benyamin Wenda	
3	Bida Ruth U. Magai	
4	Oni Tipagau	
5	Roberto Richardo S Bokoryopces	
6	Soni Tipagau	
7	Judalla Wasti Miagoni	
8	Opince Atika Bagau	
9	Mariyon Bagau	

Sheet tabs: SET, ABSENSI, CATATAN WALAS, EKSUR

14. Sheet "EKSUR"

NO	NAMA	EKSUR 1	PREDIKAT 1	KETERANGAN 1	EKSUR 2	PREDIKAT 2	KETERANGAN 2	EKSUR 3
1	Alfrida Kamo							
2	Benyamin Wenda							
3	Bida Ruth U. Magai							
4	Oni Tipagau							
5	Roberto Richardo S Bokoryopces							
6	Soni Tipagau							
7	Judalla Wasti Miagoni							
8	Opince Atika Bagau							
9	Mariyon Bagau							

Sheet tabs: SET, ABSENSI, CATATAN WALAS, EKSUR

- Pilih ekskur
- Pilih predikat

*Keterangan otomatis

15. Ledger akan di infokan selanjutnya

*krikulum dapat memastikan data siswa telah benar dan bisa komunikasi dengan Pak Fadly terkait data siswa