

Selvia Ayu Syaputri (202355201PMM002)

Muhammad Izul Al Amin (202355201PMM003)

MY VILLAGE

1. UI/UX Design ini dipilihlah salah satu tema SDGs ke 16 (Peace, Justice and Strong Institutions)

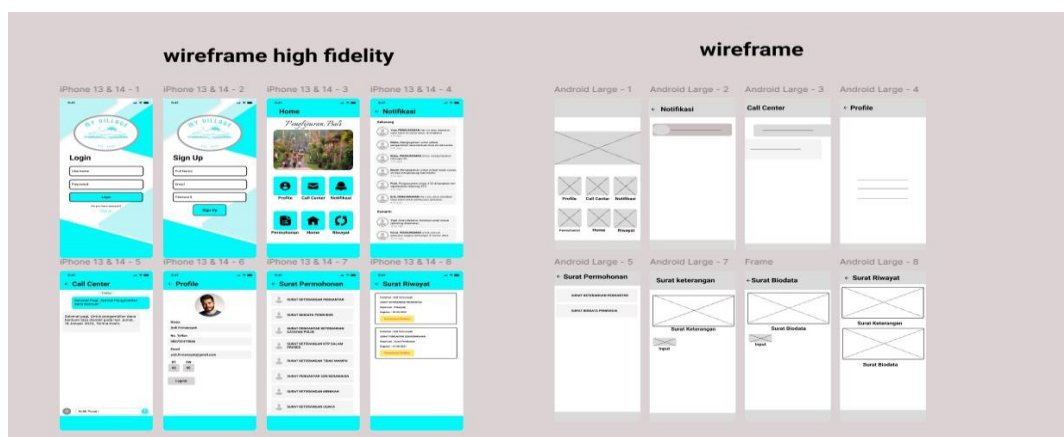
Link Figma <https://www.figma.com/design/jXiiABEQ3cUV8xGhiMiLuc/UAS-DELPHI?node-id=1868&t=AW2l5kvi1rfEltJZ-1>

Link view Prototpye <https://www.figma.com/proto/jXiiABEQ3cUV8xGhiMiLuc/UAS-DELPHI?node-id=1868&t=AW2l5kvi1rfEltJZ-0&scaling=min-zoom&page-id=0%3A1>

2. Deskripsi dan Latar Belakang

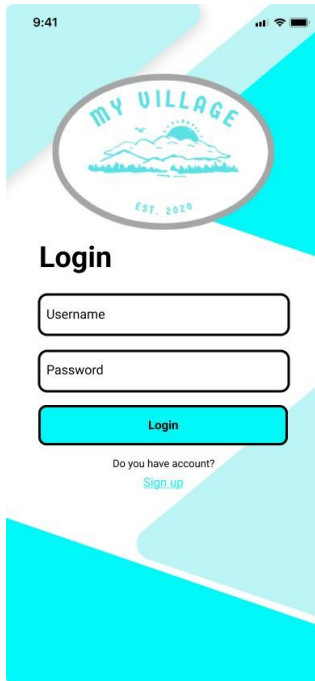
MyVillage adalah aplikasi yang digunakan sebagai alat informasi dan komunikasi untuk pelayanan di desa MyVillage. Aplikasi MyVillage menyediakan informasi profile desa, pembangunan desa, administrasi, pelayanan publik, dan kegiatan desa lainnya. Latar belakang pembuatan aplikasi MyVillage ini adalah untuk membantu kinerja pemerintah desa sehingga dapat lebih efisien dalam memberikan informasi kepada masyarakat desa. Aplikasi ini juga bertujuan untuk mewujudkan resolusi PBB yang diterbitkan pada 21 oktober 2015 yaitu Sustainable Development Goals, atau yang biasa di singkat dengan SDG. Dalam SDG terdapat 17 tujuan global sebagai agenda dunia dalam pembangunan untuk perdamaian dan kemakmuran. Salah satu poin atau tujuan SDG adalah perdamaian, keadilan, dan kelembagaan yang tangguh, yang terdapat pada pada poin ke – 16. Dimana pada poin ke – 16 disebutkan untuk mendorong masyarakat adil, damai, stabil, mendapatkan hak – hak asasinya dan pemerintah yang efektif. Dengan adanya aplikasi MyVillage ini, masyarakat akan terbantu dalam mengetahui informasi desa secara langsung, transparan, dan mendapatkan pelayanan yang cepat. Serta memudahkan pemerintah desa dalam bekerja.

3. Penjelasan Aplikasi



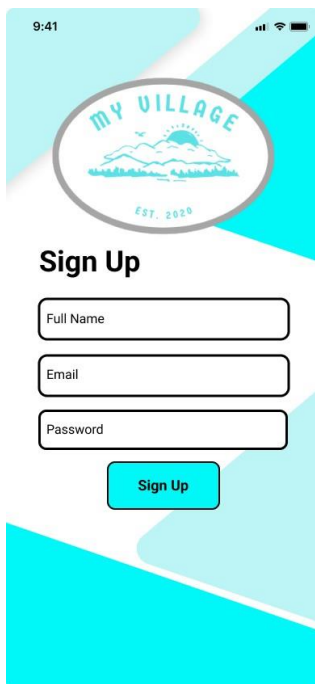
Berikut adalah penjelasan tentang IX/UX

1. Dibawah ini adalah bentuk login ketika anda pertamankali memulai aplikasi my village



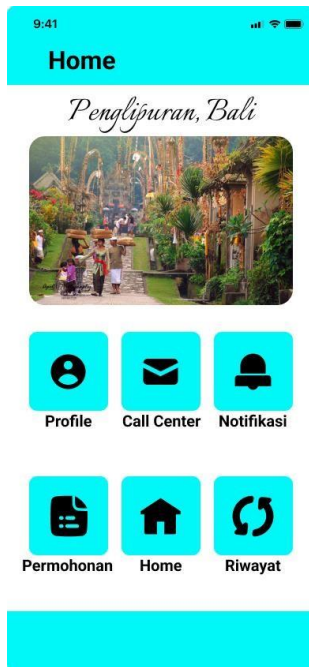
The image shows a mobile app login screen for 'MY VILLAGE'. At the top, there is a status bar with the time 9:41 and signal indicators. Below the status bar is a logo for 'MY VILLAGE' featuring a mountain and sun icon, with 'EST. 2020' written below it. The title 'Login' is centered below the logo. There are three input fields: 'Username', 'Password', and a 'Login' button. Below the 'Login' button, there is a link that says 'Do you have account? Sign up'.

2. Dibawah ini bentuk pembuatan akun kalua kalian menekan sing up yang ada di UI NO 1



The image shows a mobile app sign up screen for 'MY VILLAGE'. At the top, there is a status bar with the time 9:41 and signal indicators. Below the status bar is a logo for 'MY VILLAGE' featuring a mountain and sun icon, with 'EST. 2020' written below it. The title 'Sign Up' is centered below the logo. There are three input fields: 'Full Name', 'Email', and 'Password'. Below the 'Password' field, there is a 'Sign Up' button.

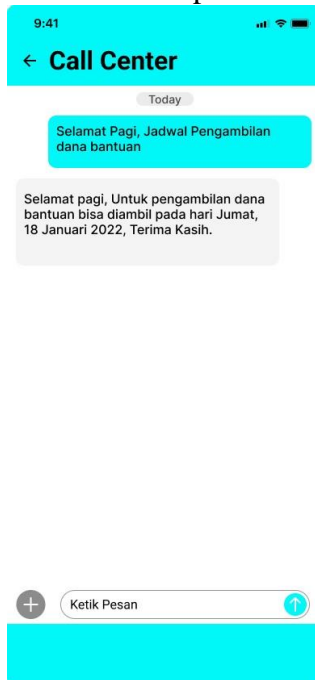
3. Dibawah ini adalah bentuk Home untuk aplikasi yang saya buat yang berisi 6 Batten Yang mempunyai fungsi yang berbeda berbeda



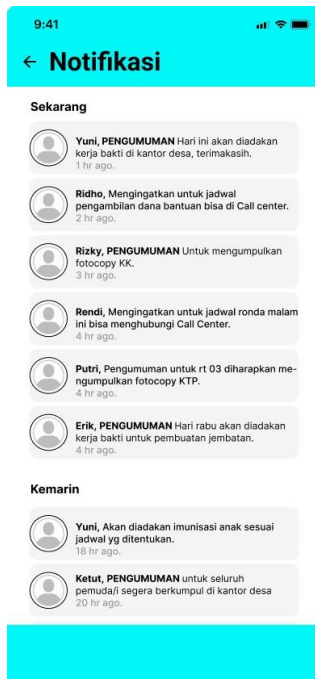
3. di bawah ini jika anda menekan batten profile yang ada di UI NO 3 maka akan muncul gambar di bawah yang berisi profile atau data diri anda



4. di bawah ini jika anda menekan batten Call Center yang ada di UI NO 3 maka akan muncul gambar di bawah yang berfungsi untuk anda menanya kepada admin seputar informasi yang ada di dalam aplikasi



5. di bawah ini jika anda menekan batten Notifikasi yang ada di UI NO 3 maka akan muncul gambar di bawah yang berfungsi untuk anda melihat kabar terbaru atau pesan terbaru yang masuk



6. di bawah ini jika anda menekan batten Surat Permohonan yang ada di UI NO 3 maka akan muncul gambar di bawah yang berfungsi untuk anda membuat surat permohonan



7. di bawah ini jika anda menekan batten Riwayat yang ada di UI NO 3 maka akan muncul gambar di bawah yang berfungsi untuk melihat riwayat yang anda sudah buat

