

3 Дашборд ROAS реклама WorkBook

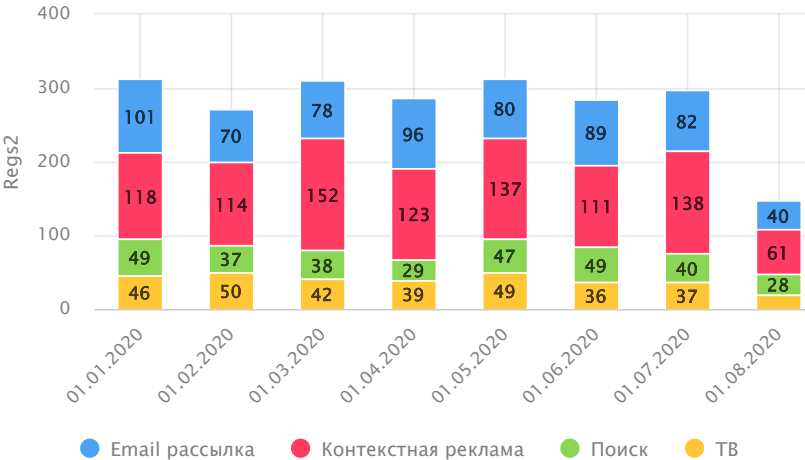
Основная часть

Этот дашборд предназначен для мониторинга показателей закупки трафика.

Осносные метрики по разным каналам привлечения трафика

| channel | Cost | Regs | CPRegs | Revenue | ROAS |
|---------------------|--------------|-------|----------|--------------|-----------|
| Email рассылка | 131 376,07 | 636 | 206,57 | 373 247,85 | 284,11% |
| Контекстная реклама | 670 622,53 | 954 | 702,96 | 559 516,16 | 83,43% |
| Поиск | 13 081,89 | 317 | 41,27 | 186 181,07 | 1 423,20% |
| ТВ | 658 194,61 | 318 | 2 069,79 | 186 361,08 | 28,31% |
| Итого | 1 473 275,12 | 2 225 | 662,15 | 1 305 306,16 | 88,60% |

Количество регистраций по каналам



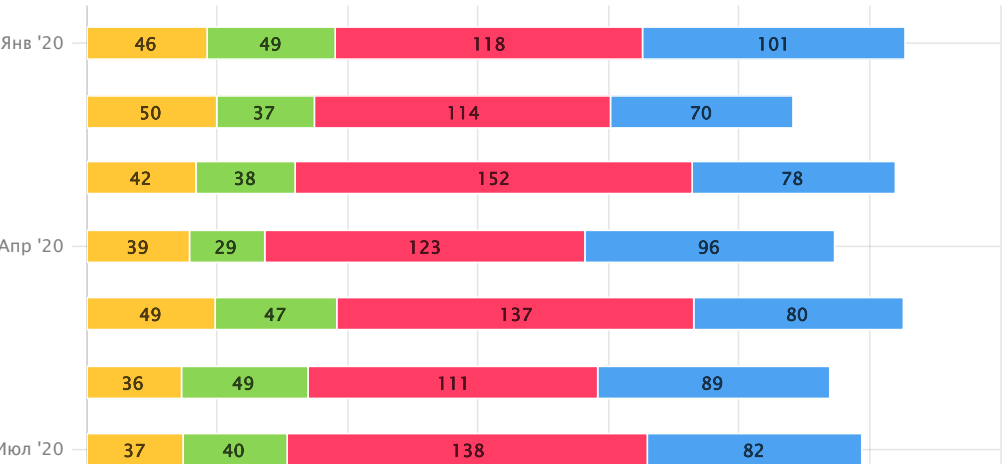

Динамика основных метрик

Дата регистраци Не определено - Не определено

Канал Нет выбранных значений

Траты (Costs)

Количество регистраций (Regs)





Email рассылка Контекстная реклама Поиск ТВ

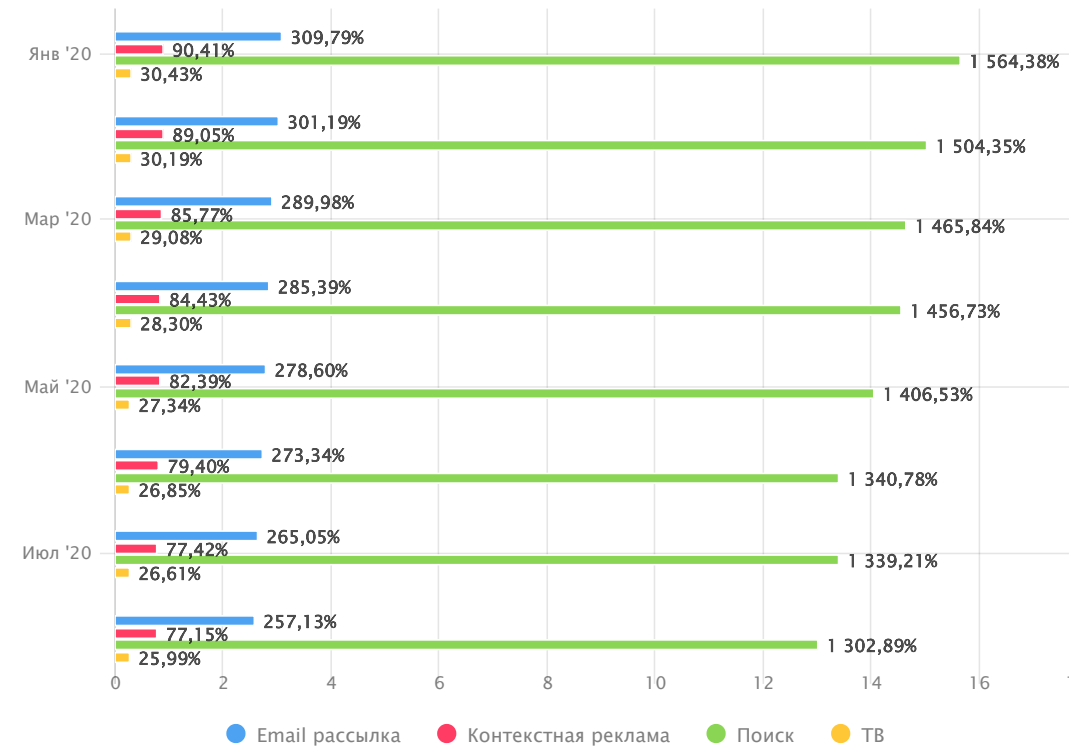
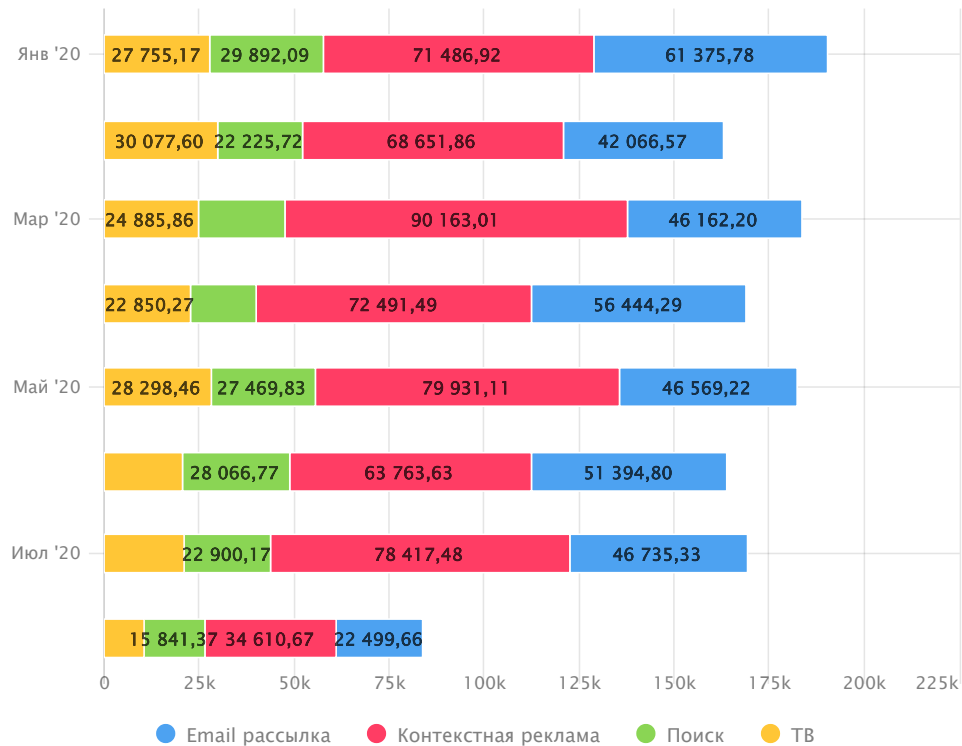
Email рассылка Контекстная реклама Поиск ТВ

Накопленная выручка (Revenue, LT)

...

ROAS, %

...



Построено в DataLens