




1) Sorgu Çalıştırma Kısayolları

F5 → Sorguyu çalıştır 

Ctrl + E → Sorguyu çalıştır 


Alt + X → Seçili kısmı çalıştır 


2) IntelliSense (Otomatik Tamamlama)

Ctrl + Space → Otomatik tamamlama 


Ctrl + Shift + R → IntelliSense önbelleğini yenile 


3) Yorum Satırı Kısayolları

Ctrl + K, Ctrl + C → Seçili satırı yorum satırı yap 


Ctrl + K, Ctrl + U → Yorumu kaldır 


4) Execution Plan (Performans Analizi)


Ctrl + M → Actual Execution Plan aç/kapat 

Ctrl + L → Estimated Execution Plan göster 

5) Arama ve Değiştirme

Ctrl + F → Bul 


Ctrl + H → Bul ve Değiştir 

F3 → Sonrakini bul 


6) Yeni Dosya ve Sekme

Ctrl + N → Yeni sorgu penceresi 

Ctrl + O → Dosya aç 


Ctrl + S → Kaydet 


7) Kod Düzenleme


Ctrl + K, Ctrl + D → Kodu otomatik hizala 

Tab → Girinti artır 


Shift + Tab → Girinti azalt 


Ctrl + G → Belirli satıra git 


Ctrl + Shift + U → Büyük harf yap 

Ctrl + U → Küçük harf yap 


8) Çoklu Seçim ve Pratik Kullanım


Alt + Mouse sürükleyin → Dikey çoklu seçim 

Ctrl + Shift + L → Aynı kelimeleri çoklu seç 

Ctrl + Mouse tekeri → Yazı boyutu büyüt/küçült 

9) Genel Kopyalama İşlemleri

Ctrl + C → Kopyala 

Ctrl + X → Kes 

Ctrl + V → Yapıştır 