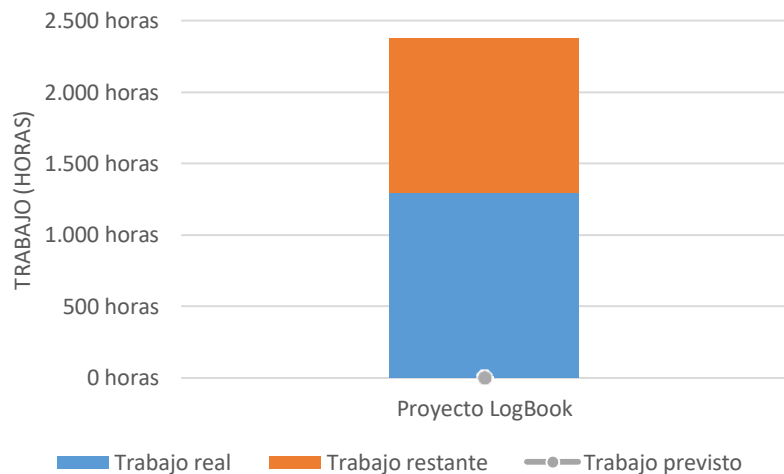


EVOLUCIÓN DEL TRABAJO

Muestra la cantidad de trabajo completado y la cantidad que ha quedado sin completar. Si la línea del trabajo acumulado restante es pronunciada, puede que el proyecto esté atrasado.

¿El trabajo previsto es cero?

[Intente establecer una línea base](#)



% trabajo completado

54%

Trabajo restante

1.084 horas

Trabajo real

1.296,4 horas

INFORMACIÓN

lun 21/10/19 - vie 3/04/20

ESTADÍSTICAS DEL TRABAJO

Muestra las estadísticas del trabajo para todas las tareas de nivel superior.

Electricidad (KW)

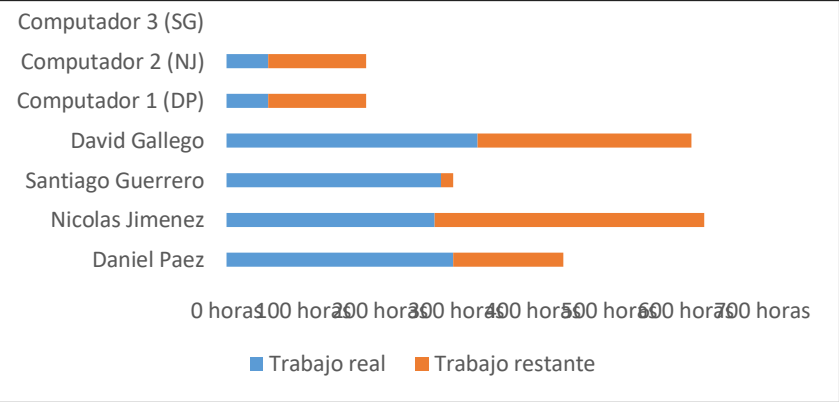
Computador 4 (DG)

90 horas

80 horas

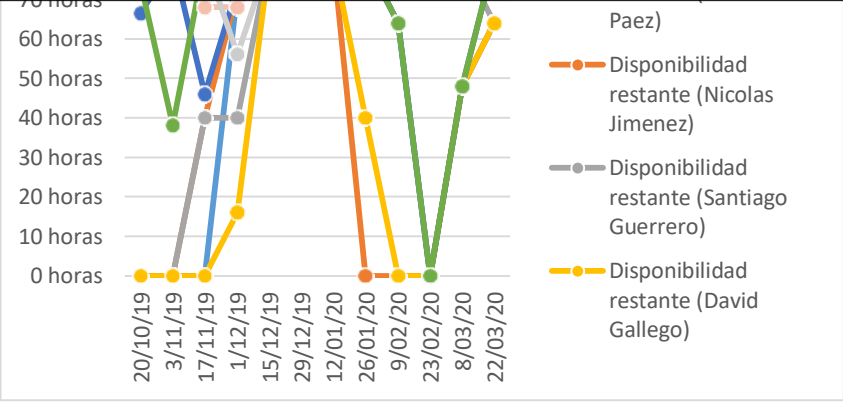
70 horas

Disponibilidad
restante (Daniel)



ESTADÍSTICAS DE RECURSOS

Muestra las estadísticas del trabajo para todos los recursos.



DISPONIBILIDAD RESTANTE

Muestra la disponibilidad restante de todos los recursos del trabajo.