

# **ВЫВОД ДЕНЕГ** **С UPWORK**

## Способы вывода средств

| Способ вывода              | РБ | РФ |
|----------------------------|----|----|
| PAYONEER                   | +  | +  |
| WIRE TRANSFER              | +  | +  |
| BANK ( любой иностранный ) | +  | +  |


**ПЕРВЫЙ МЕТОД:**  
**WIRE TRANSFER**

## Выбираем Wire Transfer

Add a payment method

×

Recommended for Poland




Direct to Local Bank (PLN)

✓ \$0.99 USD per withdrawal

✓ Deposit to your local bank account in PLN

Set Up

Also Available




PayPal

• \$2 USD Upwork withdrawal fee

• PayPal may charge **additional fees** for sending and withdrawing funds.

• Set Up will take you to PayPal

Set Up




Direct to Local Bank (EUR)

• \$0.99 USD per withdrawal

• Deposit to your local bank account in EUR

Set Up




Payoneer

• \$2 USD per withdrawal

• Payoneer charges **additional fees** to withdraw funds. Don't have a [Payoneer account](#)?

Set Up




Wire Transfer (USD)

• \$30 USD per wire to any bank

• Up to 7 business days to receive funds

Set Up



Direct to U.S. Bank (USD)

• Free payments to U.S. banks

• Deposit to a U.S. bank account in USD

Set Up



## Set up Payments: Wire Transfer

Send funds directly to your bank. [Learn more](#)

### Bank Information

#### SWIFT Code

Find

#### Bank

##### PRIORBANK

V. KHORUZHEY STREET 31A  
MINSK, 220002, BELARUS

[Not your bank or branch?](#)

#### Account Currency

US Dollar (USD)

#### Withdrawal Fee

\$30.00 USD per withdrawal

### Account Holder Bank Information

#### Account Number

Your account number may include only capital letters and digits

#### Name on Account

#### Address

Please enter the physical address associated with this account. If the postal address where you receive mail is different than the physical address where you reside, our bank requires you enter the physical address.

#### City and State/Province

#### Country

#### Phone Number

 Please enter phone number.

#### Remittance Information (Optional)

☐ I attest that I am the owner and have full authorization to this bank account.

BackNext

При выборе этого метода  
вам необходимо будет ввести **Swift Code** вашего банка,  
который вы можете узнать у своего банка.  
После этого заполняете остальные данные и ждете,  
пока **UpWork** подтвердит новый способ вывода.

## Комиссии Wire Transfer

При выводе **500\$** комиссия будет **30\$** или **6%**

При выводе **1000\$** комиссия будет **30\$** или **3%**

При выводе **2000\$** комиссия будет **30\$** или всего **1.5%**

## Неподсанкционные банки РФ и РБ

| РФ                 | РБ        |
|--------------------|-----------|
| ПочтаБанк          | БСБ       |
| Ак Барс Банк       | МТБ       |
| Авангард Банк      | ПРИОРБАНК |
| Кредит Европа Банк |           |
| Хоум Кредит Банк   |           |
| МодульБанк         |           |
| Райффайзен         |           |

### ВАЖНО!

Размер **комиссии** зависит от условий конкретного банка. Уточняйте у специалиста банка.

### **Внимание!**

**Уточняйте** возможность перевода в день перевода напрямую (в чате поддержки или на горячей линии) у специалистов банка, т.к. ситуация быстро **меняется**.

Также уточняйте **возможные комиссии** у банков посредников, которыми пользуется ваш банк.



# **ВТОРОЙ МЕТОД:** **PAYONEER**

Несмотря на блокировку, граждане **Беларуси** все же **могут** открыть счет при регистрации через **партнеров** (UpWork).

Для этого зайдите в раздел **GetPaid** и выберите **Payoneer** в способах вывода средств – вас перекинет на страницу **регистрации** аккаунта (**Беларусь** появится при выборе страны).

На данный момент зарегистрировать Payoneer на РФ **невозможно**.  
Payoneer принимает российский паспорт, однако вам необходимо, как и на UpWork,  
**подтвердить** ваше нахождение в другой стране (в данном случае - в Польше) .  
С помощью нашего **документа** мы можем помочь зарегистрировать аккаунт Payoneer на Польшу.

### **ВАЖНО!**


Вывод на российские счета/карты в Payoneer **не доступен**,  
для вывода денег с аккаунта напрямую вам нужна карта **иностранного банка** (Беларуси, Казахстана и т.д.)  
Однако с помощью Payoneer вы можете выводить деньги в **криптовалюту**,  
а затем получать их на **российскую карту**.  
Про это мы расскажем в 3 способе вывода средств с **UpWork**

При выборе этого метода вас перенаправит на страницу сайта **Payoneer**

Add a payment method

×

Recommended for Poland




Direct to Local Bank (PLN)

✓ \$0.99 USD per withdrawal

✓ Deposit to your local bank account in PLN

Set Up

Also Available




PayPal

• \$2 USD Upwork withdrawal fee

• PayPal may charge **additional fees** for sending and withdrawing funds.

• Set Up will take you to PayPal

Set Up




Direct to Local Bank (EUR)

• \$0.99 USD per withdrawal

• Deposit to your local bank account in EUR

Set Up




Payoneer

• \$2 USD per withdrawal

• Payoneer charges **additional fees** to withdraw funds. Don't have a **Payoneer account** ?

Set Up




Wire Transfer (USD)

• \$30 USD per wire to any bank

• Up to 7 business days to receive funds

Set Up



Direct to U.S. Bank (USD)

• Free payments to U.S. banks

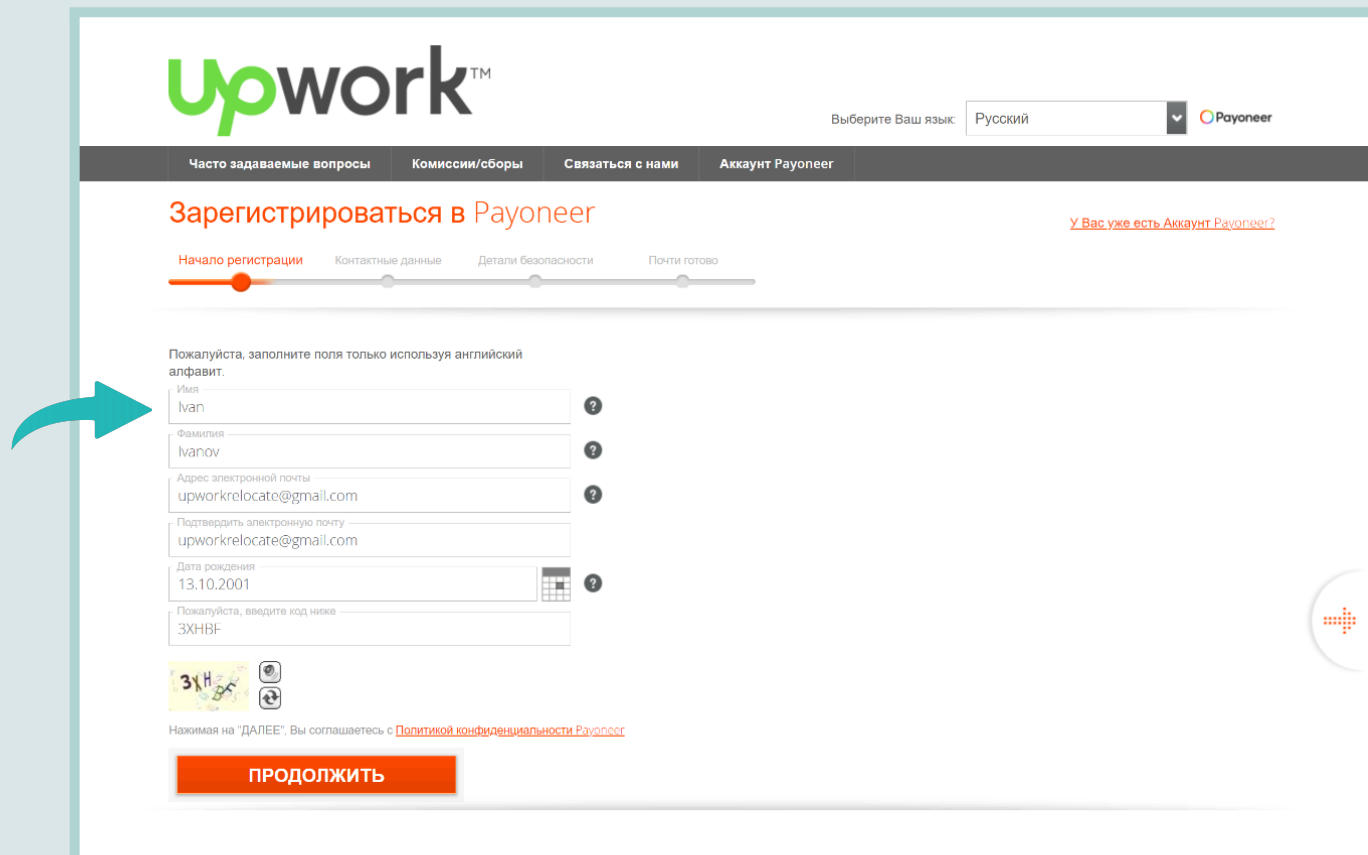
• Deposit to a U.S. bank account in USD

Set Up

## Шаг 1

**Заполните** данные и введите капчу.

Обратите внимание, что имя и фамилия должны совпадать с **паспортом**.



The screenshot shows the Upwork registration page. At the top, the Upwork logo is on the left, and a language selector shows 'Русский' (Russian) with a dropdown arrow. To the right is the Payoneer logo. Below the logo is a navigation bar with links: 'Часто задаваемые вопросы' (Frequently asked questions), 'Комиссии/сборы' (Fees/charges), 'Связаться с нами' (Contact us), and 'Аккаунт Payoneer' (Payoneer account).

The main heading is 'Зарегистрироваться в Payoneer' (Register in Payoneer). To the right of this heading is a link: 'У Вас уже есть Аккаунт Payoneer?' (Do you already have a Payoneer account?).

Below the heading is a progress bar with four steps: 'Начало регистрации' (Start registration), 'Контактные данные' (Contact information), 'Детали безопасности' (Security details), and 'Почти готово' (Almost ready). The first step is currently active.

The registration form contains the following fields:

- Имя (Name): Ivan
- Фамилия (Surname): Ivanov
- Адрес электронной почты (Email address): upworkrelocate@gmail.com
- Подтвердить электронную почту (Confirm email address): upworkrelocate@gmail.com
- Дата рождения (Date of birth): 13.10.2001
- Пожалуйста, введите код ниже (Please enter the code below): 3XNBF

Each field has a question mark icon to its right. Below the form is a CAPTCHA image showing the characters '3XNBF' and a circular arrow icon. At the bottom, there is a link: 'Нажимая на "ДАЛЕЕ", Вы соглашаетесь с Политикой конфиденциальности Payoneer' (By clicking 'NEXT', you agree to the Payoneer Privacy Policy).

A large orange button at the bottom of the form is labeled 'ПРОДОЛЖИТЬ' (Continue).

## Шаг 2

На следующей странице у вас будет возможность выбрать **страну**: Беларусь.  
Заполняете ваш белорусский адрес и **привязываете** ваш номер телефона.

Payoneer

Select your language: English

FAQs Contact Us My Account

### Payoneer Sign Up

Getting Started **Contact Details** Security Details Almost Done

Please fill in the fields in English characters only

Country  
Russian Federation

**Street and number**  
The address field is required.

More address details (optional)

City/Town

Postal/ZIP code

Mobile number

+7 Number

Click **Send code** and enter the verification code we send to your mobile number

Verification code Send code

## We're redirecting you to a dedicated page for your country

We are redirecting you to our registration form dedicated to customers located in Russian Federation, where you can complete your sign up for a Payoneer account, including adding a bank account for withdrawing funds. You'll later have the option to order a Payoneer card, if eligible.\*

\*Due to regulatory limitations, we are unable to offer Payoneer cards in Russia or India.

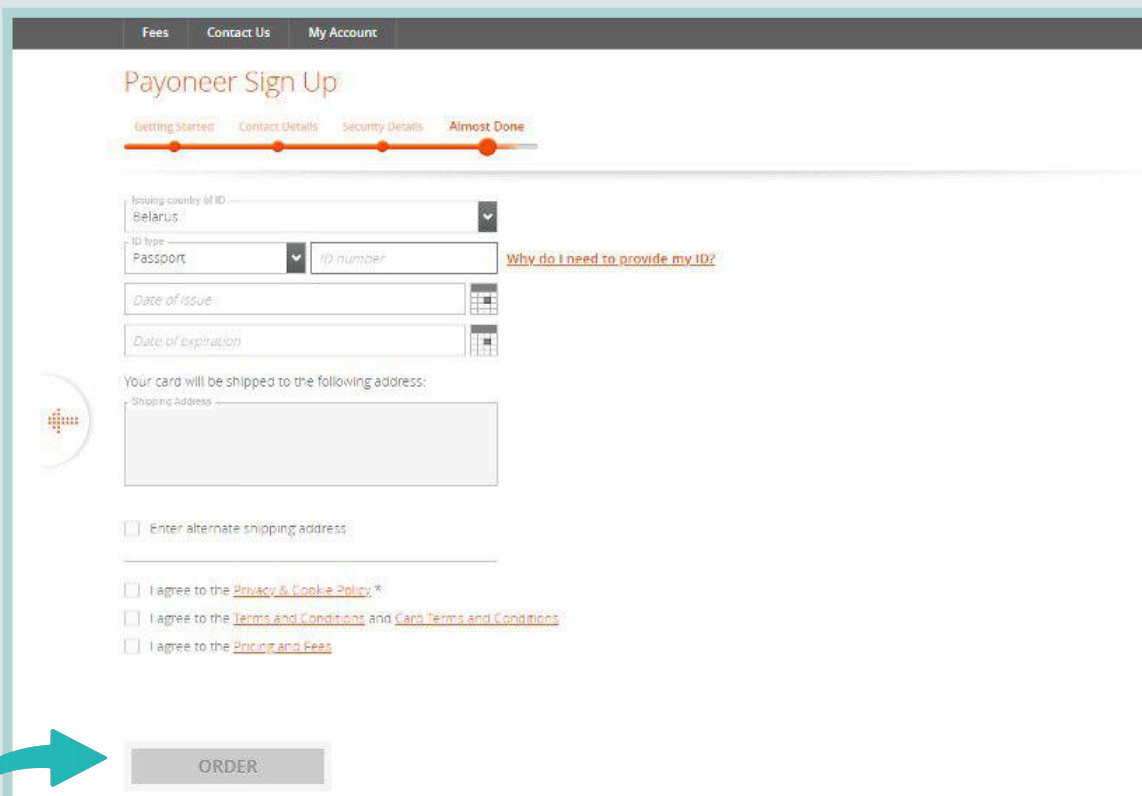
**OK**



## Шаг 3

Заполняете данные вашего паспорта и **соглашаетесь** со всеми требованиями.

На этом этапе вы закончили регистрацию кошелька **Payoneer**,  
и вас перенаправят назад на **UpWork**, где вы можете настроить вывод.



The screenshot shows the 'Payoneer Sign Up' page with a progress bar at the top indicating four steps: 'Getting Started', 'Contact Details', 'Security Details', and 'Almost Done'. The 'Almost Done' step is currently active. The form includes fields for 'Issuing country of ID' (set to 'Belarus'), 'ID type' (set to 'Passport'), 'ID number', 'Date of issue', and 'Date of expiration'. There is a link 'Why do I need to provide my ID?' next to the ID number field. Below these fields, there is a section for 'Your card will be shipped to the following address:' with a 'Shipping Address' field and a checkbox for 'Enter alternate shipping address:'. At the bottom, there are three checkboxes for agreeing to the 'Privacy & Cookie Policy', 'Terms and Conditions and Card Terms and Conditions', and 'Pricing and Fees'. A teal arrow points to the 'ORDER' button at the bottom left.

Fees Contact Us My Account

### Payoneer Sign Up

Getting Started Contact Details Security Details Almost Done

Issuing country of ID: Belarus

ID type: Passport ID number: Why do I need to provide my ID?

Date of issue: Date of expiration:

Your card will be shipped to the following address:

Shipping Address:

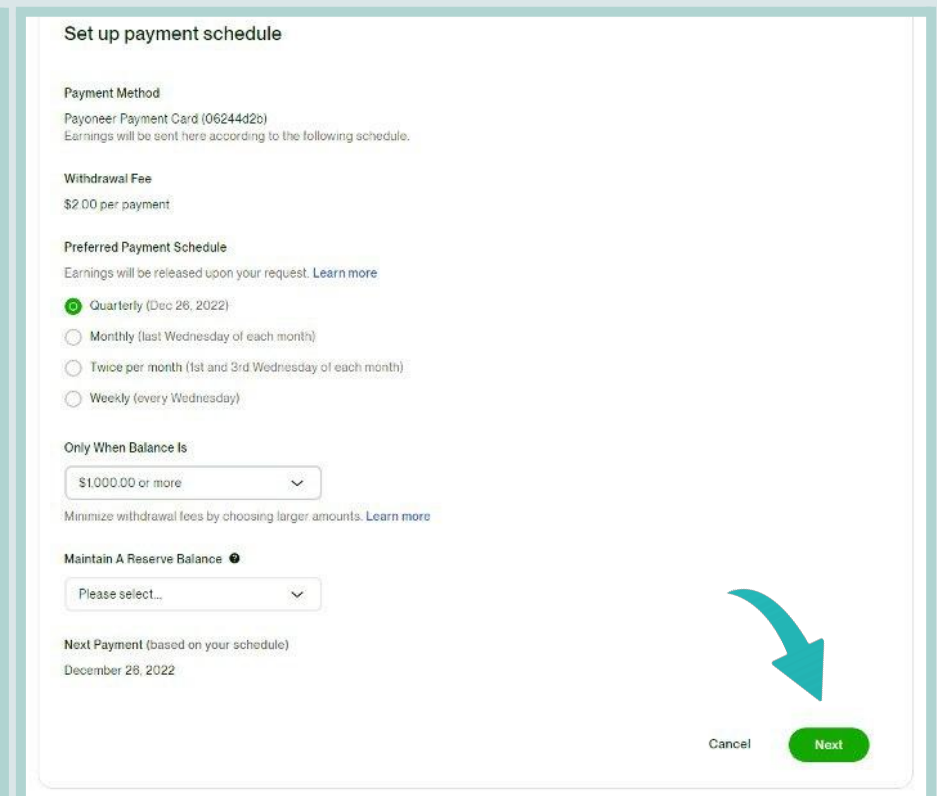
☐ Enter alternate shipping address:

☐ I agree to the [Privacy & Cookie Policy](#) \*

☐ I agree to the [Terms and Conditions](#) and [Card Terms and Conditions](#)

☐ I agree to the [Pricing and Fees](#)

ORDER



The screenshot shows the 'Set up payment schedule' page. It includes sections for 'Payment Method' (Payoneer Payment Card), 'Withdrawal Fee' (\$2.00 per payment), and 'Preferred Payment Schedule' (Quarterly, Monthly, Twice per month, or Weekly). There is a section for 'Only When Balance Is' with a dropdown set to '\$1,000.00 or more'. Below that is a section for 'Maintain A Reserve Balance' with a dropdown set to 'Please select...'. At the bottom, there is a section for 'Next Payment (based on your schedule)' showing 'December 28, 2022'. A teal arrow points to the 'Next' button at the bottom right.

### Set up payment schedule

**Payment Method**  
Payoneer Payment Card (06244d2b)  
Earnings will be sent here according to the following schedule.

**Withdrawal Fee**  
\$2.00 per payment

**Preferred Payment Schedule**  
Earnings will be released upon your request. [Learn more](#)

☒ Quarterly (Dec 26, 2022)

☐ Monthly (last Wednesday of each month)

☐ Twice per month (1st and 3rd Wednesday of each month)

☐ Weekly (every Wednesday)

**Only When Balance Is**  
\$1,000.00 or more

Minimize withdrawal fees by choosing larger amounts. [Learn more](#)

**Maintain A Reserve Balance** ⓘ  
Please select...

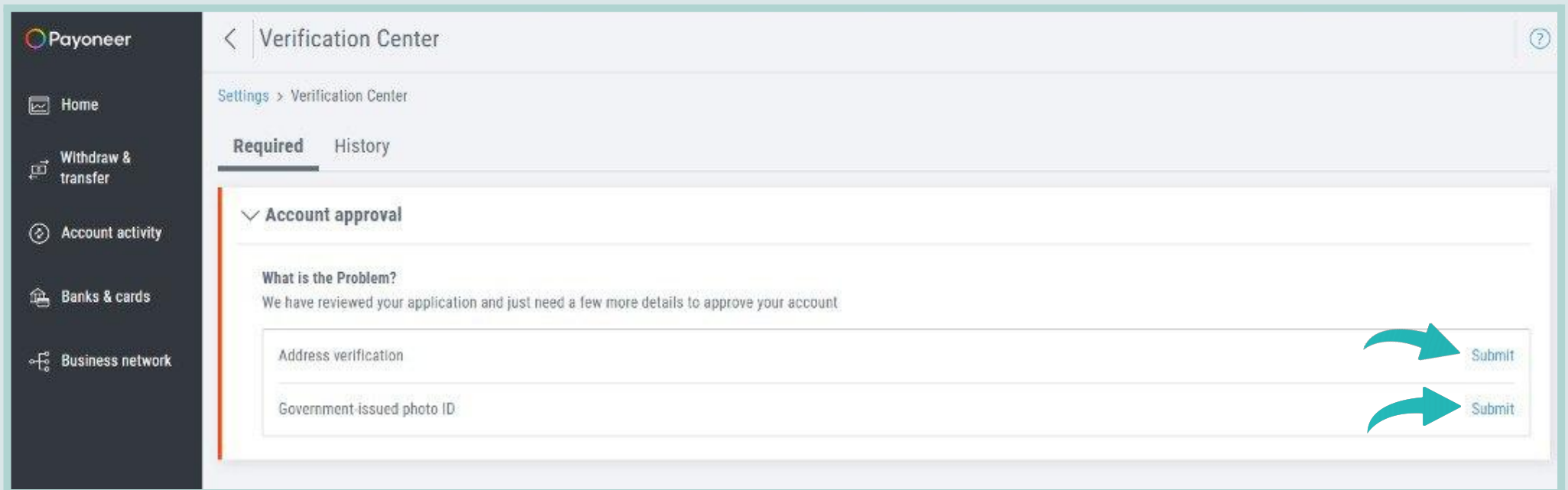
**Next Payment (based on your schedule)**  
December 28, 2022

Cancel Next



## Шаг 4

Зайдите на Payoneer, нажмите **“Verification Center”**,  
далее необходимо **подтвердить** ваш белорусский/российский адрес и отправить документ,  
удостоверяющий личность.



The screenshot displays the Payoneer Verification Center interface. On the left is a dark sidebar with the Payoneer logo and navigation links: Home, Withdraw & transfer, Account activity, Banks & cards, and Business network. The main content area is titled 'Verification Center' and includes a breadcrumb 'Settings > Verification Center'. Below this are two tabs: 'Required' (active) and 'History'. The 'Required' tab shows a section titled 'Account approval' with a downward arrow. Under this section, a message reads: 'What is the Problem? We have reviewed your application and just need a few more details to approve your account.' Below the message are two input fields: 'Address verification' and 'Government-issued photo ID'. Each field has a 'Submit' button to its right, which is highlighted with a red curved arrow.

## Шаг 5

Перейдите в раздел подтверждения адреса и прикрепите один из предложенных **документов**.  
То же самое сделайте во втором пункте, где нужно **отправить** паспорт.

We need additional information to continue processing your application

### Government-issued photo ID

**What we need**  
A government-issued document that verifies your identity (choose from one of the accepted ID types for your country/region listed below)

**Tips to make sure your document will be approved**  
Make sure the document contains:

- Your full name
- A clear photo of yourself
- Your date of birth
- The document number

Make sure the document is:

- Valid and contains up-to-date information
- A clear, high-resolution photo or scan of the original document; **we recommend taking a photo** of the original document using your phone
- Uncropped and showing the document from edge to edge, with no part obscured by camera flash

Please choose the country/region where your document was issued

Belarus

**Which document are you submitting?**

☐ Passport

☐ Driver's license

**DRAG YOUR FILES HERE OR BROWSE**  
Supported file types: JPG, PNG, GIF, TIFF, PDF  
The file size can be up to 20MB

### MY VERIFIED INFORMATION

We need additional information to continue processing your application. Once we verify your address, we'll also update it in your profile.

#### Address verification

**What we need**  
A clear, high-resolution copy of a document that verifies your residential address

**Tips to make sure your document will be approved**

- **All documents:** Must contain the full name and complete residential address of the Payoneer account holder
- **Unacceptable documents:** Mobile phone bills, credit card bills, visas, or stamps in your passport

**Which document are you submitting?**

☐ Utility bill

☐ Bank document

☐ Rental agreement

**DRAG YOUR FILES HERE OR BROWSE**  
Supported file types: JPG, PNG, GIF, TIFF, PDF  
The file size can be up to 20MB

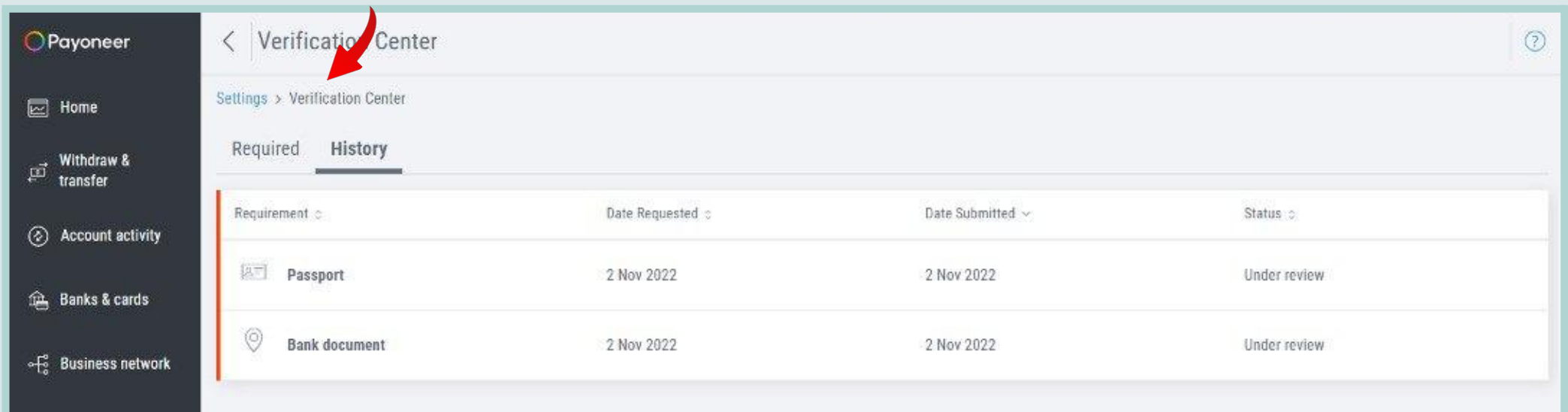
**SUBMIT**

## Шаг 6

Перейдите в **“Verification Center”** и нажмите **“History”**.

Далее проверьте отправили ли вы все документы и они находятся ли они на рассмотрении.

Если да, то остается **ждать ответа** Payoneer на почту.



**ТРЕТИЙ МЕТОД:**  
**PAYONEER + BINANCE / PAXFUL**

## Способ 1

Вывод с **Payoneer** на биржу **Paxful**, а затем на карту **РФ**

## Шаг 1

Вам необходимо зайти на сайт [PAXFUL](#) зарегистрироваться и пройти полную **верификацию** профиля.  
Для этого вам необходимо отправить **паспорт** и подтвердить адрес **документом**.  
Регистрация доступна как для **белорусов**, так и для **россиян**

Профиль

Безопасность

Способы оплаты

Для разработчиков

**Верификация**

Подключенные приложения и сайты

Контрольные вопросы

Уровень 1

Номер телефона подтвержден

Покупка биткоинов на сумму до 1000 USD

Уровень 2 Необязательное поле

Почта подтверждена

Подтверждение личности

Повышение лимитов на объем сделок и отправку средств до 10 000 USD

### Верификация

Подтверждение номера телефона  
Вы верифицированы

Подтверждение адреса электронной почты  
Вы верифицированы

Подтверждение личности  
Нам понадобится ваша ID-карта, паспорт или водительские права.

Страна, выдавшая документ  
Выберите страну

Тип документа  
Выберите тип

Начать верификацию

Подтверждение адреса  
Будет доступно после подтверждения личности.

## Шаг 2

После прохождения полной **верификации** вы переходите в раздел **“Купить”**, выбираете **Tether** и способ оплаты **Payoneer**.

Вам высвечивается список предложений продавцов, выбирайте подходящее вам **предложение**.

Купить

Tether

1 USDT = 2,53 BYN

Способ оплаты

Payoneer

Я хочу потратить

Любая сумма

\$€€

Страна предложения

Беларусь

Местонахождение владельца предложения

Беларусь

Теги предложения

☐ без посредников

☐ верификация не требуется

☐ друзья и родственники

### Купить Tether с помощью Payoneer

Вы можете легко и безопасно торговать Tether на Paxful. Выберите лучшие предложения и купите Tether, используя Payoneer, всего за 5 простых шагов.

☐ Продавцы, активные в течение последних 10 минут

| Продавец  | Способ оплаты  | Средняя скорость сделки  | Цена за Tether   |
|---|--|--------------------------|--|
| <div>Maria_Lyn</div> <div>391</div> <div>В сети</div>                 | <div>Payoneer</div> <div>Fast and safe</div> <div>верификация не требуется</div>   | <div>Меньше минуты</div> | <div>1,02 USD</div> <div>↑2,75 %</div> <div>Min purchase: 210 USD</div> <div>Max purchase: 2 008 USD</div> <div>Купить</div> |
| <div>KawaraTsutomu</div> <div>82</div> <div>В сети 2 часа назад</div> | <div>Payoneer</div> <div>Be the first in 100 days</div> <div>верификация не тре...</div> <div>без посредников</div> <div>друзья и родственн...</div> | <div>5 мин</div>         | <div>1,03 USD</div> <div>↑2,73 %</div> <div>Min purchase: 50 USD</div> <div>Max purchase: 1 694 USD</div> <div>Купить</div>  |
| <div>sqwzzx</div> <div>609</div> <div></div>                          | <div>Payoneer</div> <div>honest and fast</div> <div>ПОДТВЕРЖДЕНО</div>   | <div>2 мин</div>         | <div>1,03 USD</div> <div>↑2,75 %</div> <div></div> <div></div> <div></div> <div>Купить</div>                                 |

## Шаг 3

Например, если вы выбираете продавца с курсом 1.02, вы за **1 USDT** (аналог 1\$) платите 1.02\$ с **Payoneer**. То есть ваши потери, допустим в расчете на **1000\$** Payoneer, составят **19,4\$** (около 2%).

### Сколько вы хотите купить?

|                                       |  |
|---------------------------------------|--|
| Вы заплатите                          | и получите                                   |
| <input type="text" value="1000"/> USD | <input type="text" value="980.392157"/> USDT |

Вы получаете Tether на сумму **980,39** USD

[Купить сейчас](#)

Зарезервировать Tether для этой сделки и перейти к чату с Maria\_Lyn

#### Информация о предложении

Курс продавца ☆

**1,02 USD** • 2,75% выше рыночной цены

Лимиты покупки

**Мин. 210 USD - Макс. 1 654 USD**


Время на сделку ⓘ

**30 мин**

Комиссия Paxful

**0%**


#### Информация о покупателе




**Maria\_Lyn** 🇷🇺

В сети

Положительных отзывов

 **391**

Отрицательных отзывов

 **2**

✓ Личность подтверждена

✓ Адрес подтвержден

✓ Почта подтверждена

✓ Номер телефона подтвержден

Средняя скорость сделки ⓘ

















**Меньше минуты**



## Шаг 4

После проведения операции на вашем балансе появится **Tether**.

Нажав на кнопку **“Отправить”** вы сможете перевести **криптовалюту** на любой кошелек другой биржи (Binance, Bybit), а затем поменять ее в разделе **p2p** торговли на российские рубли и получить платеж на любой удобный банк (смотрите 2 скрин)

| Активы  |        |        |   |
|---|--------|--------|---|
| Валюта  | Баланс | В USD  |   |
|  <b>BTC</b> Bitcoin<br>1 BTC = 22 512,59 USD   | 0      | ≈ 0,00 |  Отправить  Получить  Конвертировать ...       |
|  <b>USDT</b> Tether<br>1 USDT = 1,0024 USD     | 0      | ≈ 0,00 |  Отправить  Получить  Конвертировать ...       |
|  <b>ETH</b> Ethereum<br>1 ETH = 1 575,5 USD  | 0      | ≈ 0,00 |  Отправить  Получить  Конвертировать ... |
|  <b>USDC</b> USD Coin<br>1 USDC = 1,0007 USD | 0      | ≈ 0,00 |  Отправить  Получить  Конвертировать ... |

Купить

Продать

USDT

BTC

BUSD

BNB

ETH

RUB

SHIB

Сумма

Введите су... RUB Поиск

Фиат

RUB

Оплата

Все способы опла...

Доступные регионы

Все регионы

Фильтр

Обновить

| Мейкеры (процент выполнения)                             | Цена      | Цена (п | Оплата   | Торгуй | без комиссий            |
|--|-----------|---------|--|--------|-------------------------|
| <div>I</div> Ilmammet<br>118 ордеров   99.20% выполнено  | 78.20 RUB |         | <div>Все способы оплаты</div> <div>Тинькофф</div> <div>Росбанк</div> <div>Райффайзенбанк</div> <div>QIWI</div> <div>Юmoney</div> | USDT   | Юmoney                  |
| <div>I</div> isaev433<br>111 ордеров   91.80% выполнено  | 78.12 RUB |         |  | T      | Пополнение баланса м... |
| <div>r</div> romkls<br>762 ордеров   100.00% выполнено   | 78.11 RUB |         |  | USDT   | Пополнение баланса м... |
| <div>t</div> teterussia<br>29 ордеров   96.70% выполнено | 78.10 RUB |         | Доступно 2,400.07 USDT<br>Лимит ₹500.00 - ₹15,000.00   |        | Пополнение баланса м... |
| <div>n</div> net12000<br>100.00%                         | 78.06 RUB |         | Доступно 110.00 USDT<br>Лимит ₹8,400.00 - ₹8,500.00  |        | Тинькофф                |

## Способ 2

Вывод с **Payoneer** на биржу **Binance**, а затем на карту **РФ**

Для этой схемы потребуется виртуальная карта **GBP** на **Payoneer** и релокация в **Binance** с пройденной **верификацией** (нужно подтвердить адрес).

Для релокейта аккаунта Binance вам необходимо обратиться в **техническую поддержку** (в это время заходить на биржу лучше с нашего сервера) с просьбой о **смене региона** аккаунта.

Подходят следующие **документы**:

- **Банковская** выписка (на первой странице Ваши **ФИО** + **адрес** + начало **транзакций** за последние 3 месяца)
- **Счет на оплату за коммунальные услуги** (электричество, газ, вода, интернет и т. д.)
- **Счет за интернет услуги**
- **Счет за обслуживание здания** (охрана, озеленение, вывоз мусора)
- **Счет на оплату за телефон**

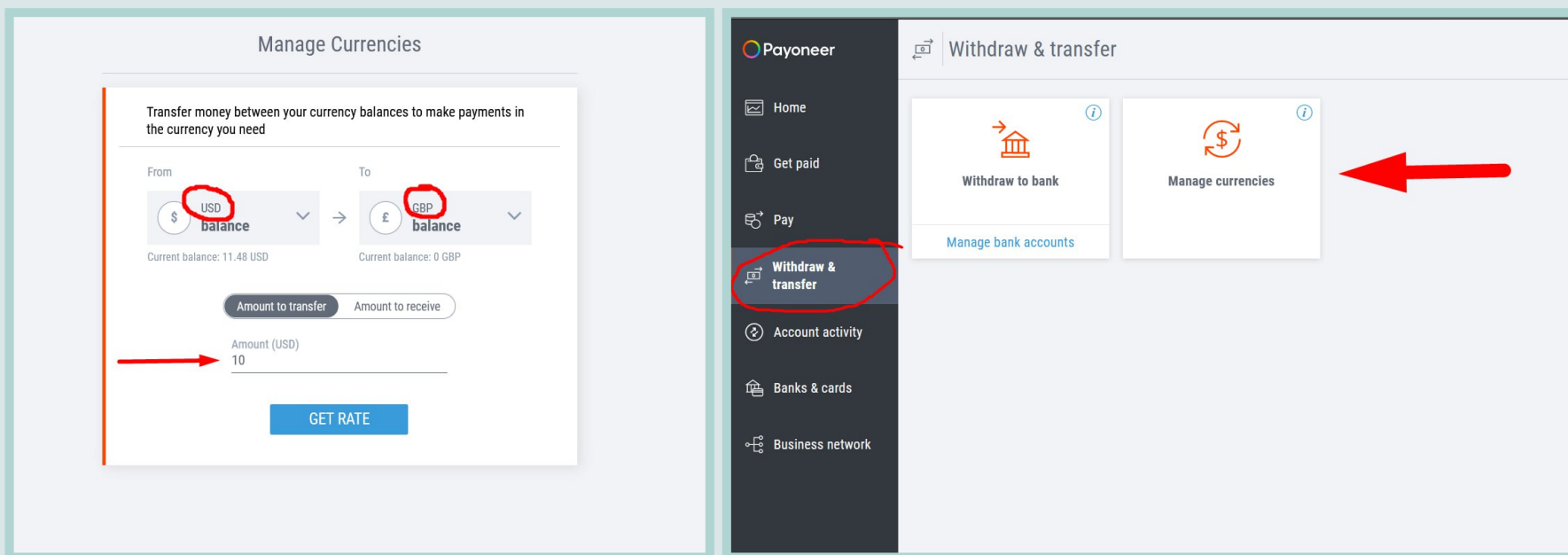
С документами вам все также поможет менеджер **Upwork Relocate**.

После одобрения релокации **вам необходимо:**

## Шаг 1

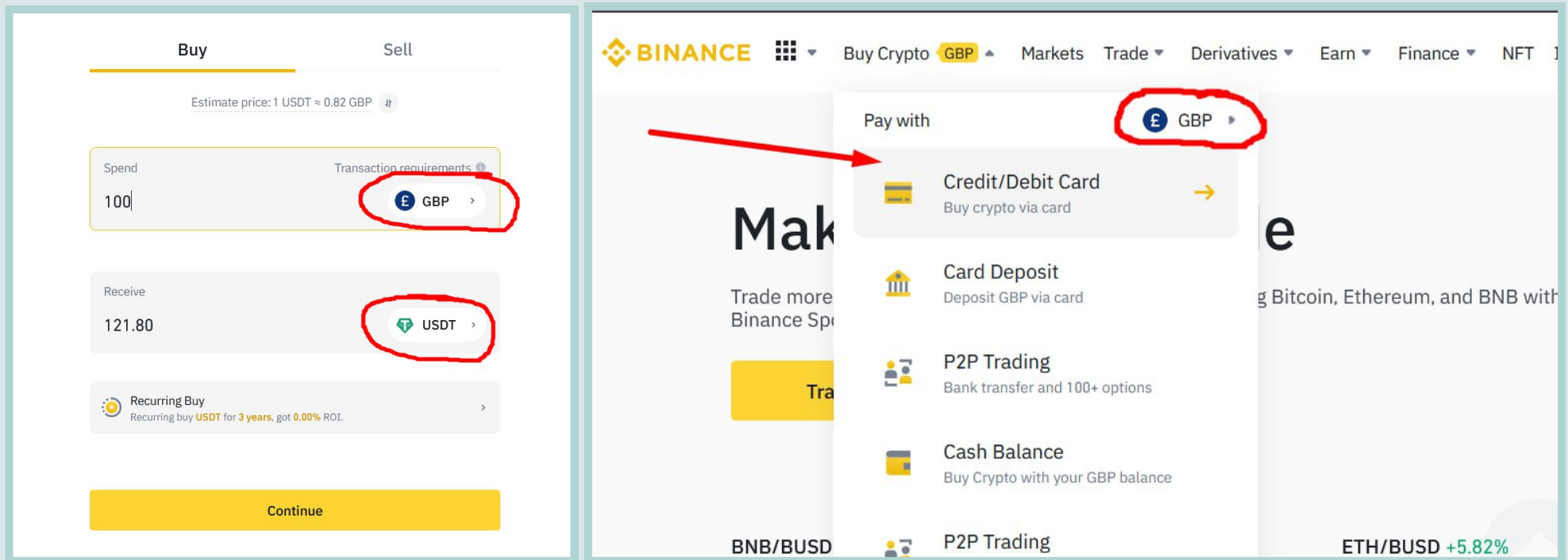
Создать виртуалку **GBP** на **Payoneer** (виртуалка USD не поможет)

Перекинуть с **USD** баланса на **GBP**, чтобы сумма была доступна на виртуалке GBP



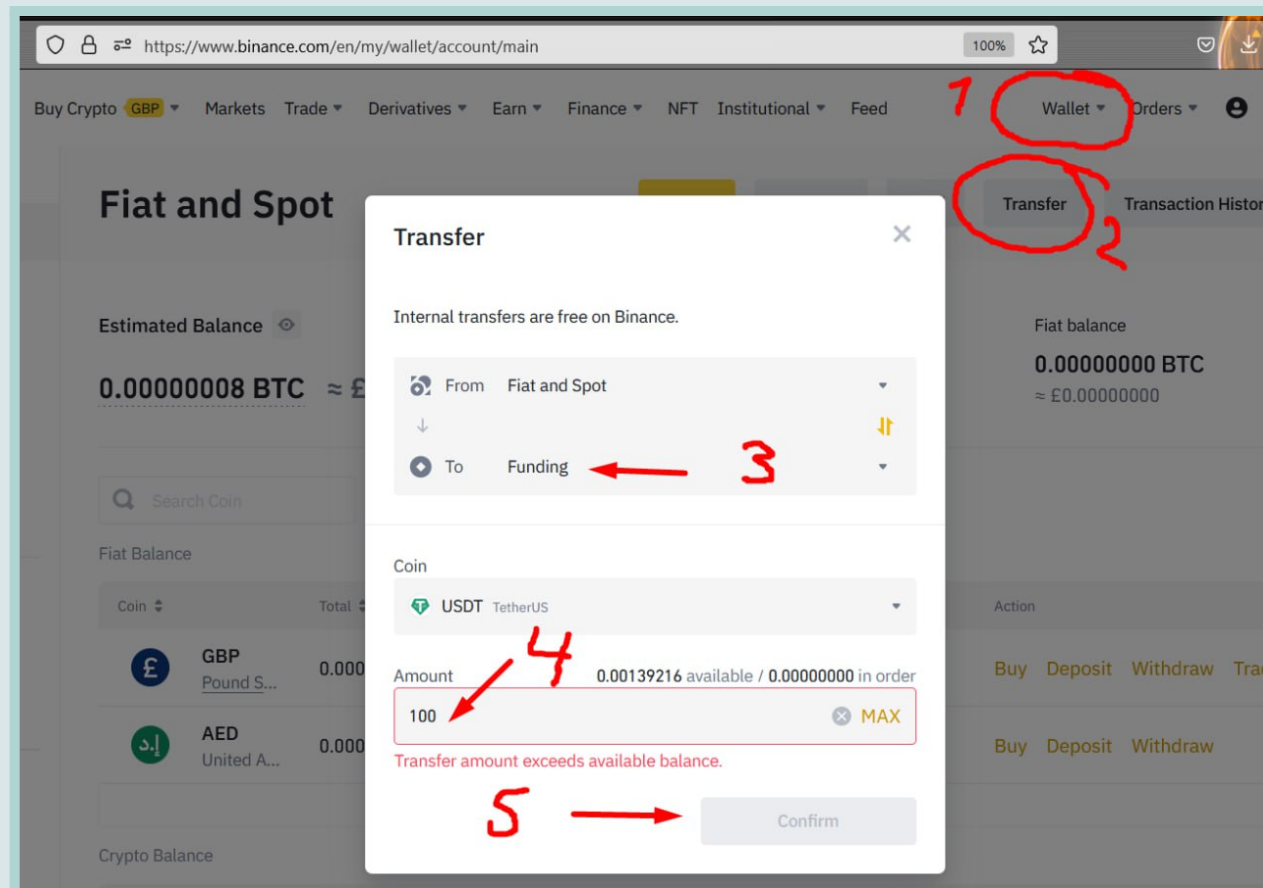
## Шаг 2

Купить **USDT** на **Binance** и оплатить **GBP** картой - если сумма большая, то потребуется ввод смс и секретного кода на **Payoneer**



### Шаг 3

Перекинуть **USDT** в **Funding**, чтобы они были доступны для вывода через **p2p**



## Шаг 4

Найти подходящего **продавца** и совершить сделку

The left screenshot shows the 'Pay with' dropdown menu on the Binance 'Buy Crypto' page. The menu is set to GBP. The options are: Credit/Debit Card, Card Deposit, P2P Trading (highlighted with a red arrow), Cash Balance, and another P2P Trading option. A red arrow points from the 'P2P Trading' option in the dropdown to the 'P2P' trading page in the right screenshot.

The right screenshot shows the 'P2P' trading page. The top bar indicates 'Экспресс P2P' and 'Обучающее видео'. The page is for buying USDT with RUB. The table below lists available sellers:

| Мейкеры (процент выполнения)              | Цена      | Цена (по возрастанию) | Лимит/Доступно  | Оплата                   | Торгуй без комиссий |
|---|-----------|-----------------------|---|--------------------------|---------------------|
| VladaPays<br>56 ордеров 100.00% выполнено | 77.00 RUB |                       | Доступно 67.53 USDT<br>Лимит P500.00 - P3,000.00      | Binance Gift Card (RUB)  | Купит USDT          |
| olegjah<br>300 ордеров 99.70% выполнено   | 77.25 RUB |                       | Доступно 113.77 USDT<br>Лимит P1,000.00 - P8,789.21   | BinancePay (RUB)         | Купит USDT          |
| Khurik<br>19 ордеров 90.50% выполнено     | 77.25 RUB |                       | Доступно 115.39 USDT<br>Лимит P1,500.00 - P8,914.23   | Payeer                   | Купит USDT          |
| ElReSsko<br>4 ордеров 80.00% выполнено    | 77.37 RUB |                       | Доступно 174.65 USDT<br>Лимит P13,500.00 - P13,513.08 | BinancePay (RUB)         | Купит USDT          |
| Vitaminov<br>34 ордеров 97.20% выполнено  | 77.39 RUB |                       | Доступно 135.43 USDT<br>Лимит P500.00 - P10,481.28    | AdvCash BinancePay (RUB) | Купит USDT          |
| Kyzbass                                   | 77.40 RUB |                       | Доступно 91.17 USDT<br>Лимит P500.00 - P7,057.26      | AdvCash Payeer           | Купит USDT          |



## Шаг 5

Проверить перевод в банковском **приложении** и подтвердить на **Binance** (ввести код из sms).

Все эти процедуры в сумме могут занять **до 30 минут**.

Суммарная **комиссия** выходит около 3.5% - это если умножить первоначальную сумму на **Payoneer** (до конвертаций и переводов) на курс на бирже и сравнить с суммой на карте, которую удалось **вывести** через p2p.