

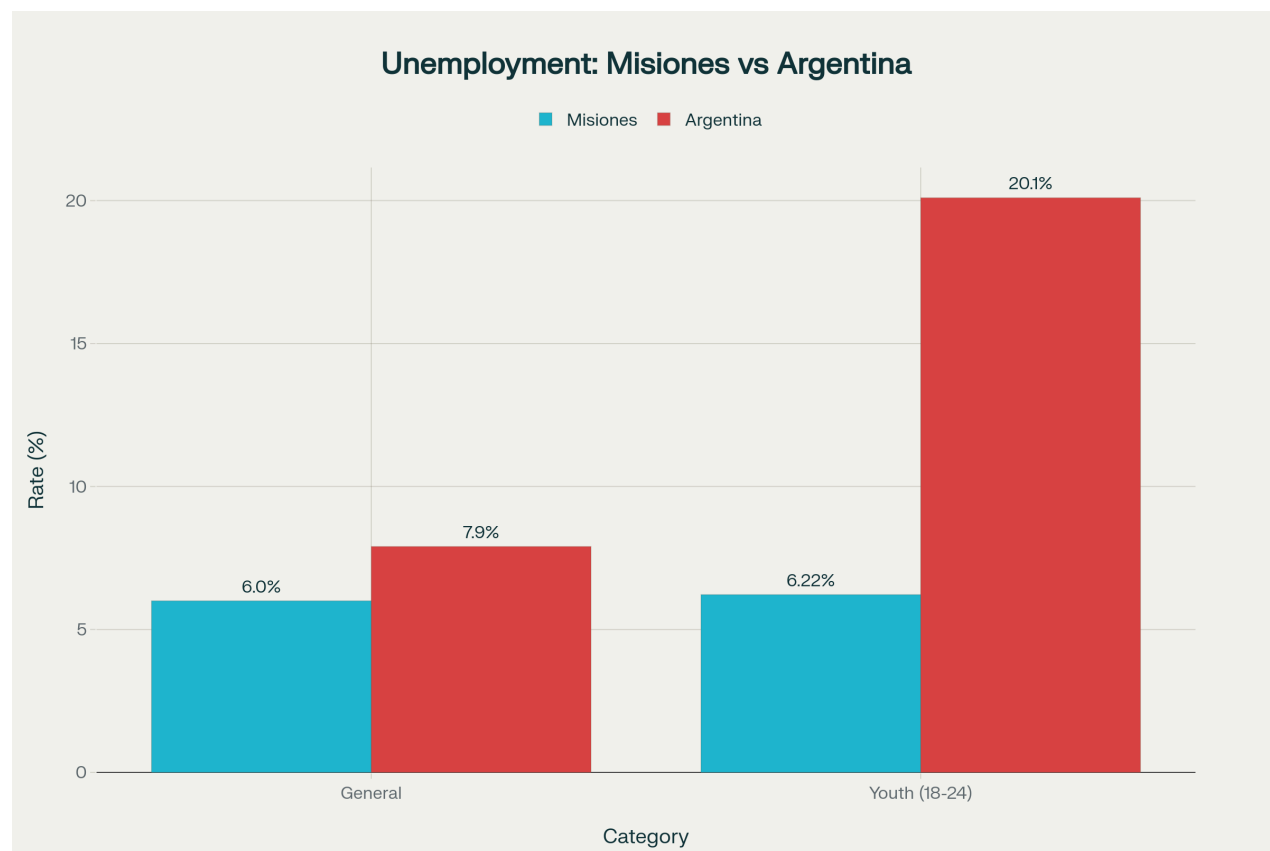


# Análisis Exhaustivo del Desempleo y Empleo Juvenil en Misiones, Argentina (Últimos 12 Meses)

## Situación General del Mercado Laboral en Misiones

**Misiones se posiciona como líder regional en indicadores laborales** dentro del Nordeste Argentino (NEA), manteniendo una de las tasas de desocupación más bajas del país. Según datos del INDEC y el Instituto Provincial de Estadística y Censos (IPEC) para 2025, la provincia registra una **tasa de desempleo del 6.0%**, significativamente inferior al **7.9% nacional**.<sup>[1] [2] [3]</sup>

La provincia concentra el **37.7% del empleo formal de todo el NEA** con 106,733 trabajadores registrados en mayo de 2025, experimentando un crecimiento del **7.8% en empleo registrado** entre enero y mayo de 2025. Esta fortaleza se refleja en una tasa de empleo del **44.1%** y una tasa de actividad del **46.1%**.<sup>[2] [4] [5] [6]</sup>



Comparación de tasas de desempleo entre Misiones y Argentina (2024-2025)

## Desempleo Juvenil: Panorama Diferenciado

### Indicadores Favorables en Comparación Nacional

El análisis del empleo juvenil en Misiones revela una situación **notablemente mejor que el promedio nacional**. Los jóvenes de 18 a 24 años en la provincia presentan una **tasa de desocupación del 6.22%** , contrastando dramáticamente con el **20.1% de desempleo juvenil a nivel nacional**.<sup>[7]</sup> <sup>[8]</sup>

Esta diferencia es aún más significativa considerando que **el desempleo juvenil nacional es casi tres veces mayor que el desempleo general**. En Misiones, esta brecha se reduce considerablemente, evidenciando políticas provinciales más efectivas para la inserción laboral juvenil.<sup>[7]</sup>

### Tasa de Actividad Juvenil

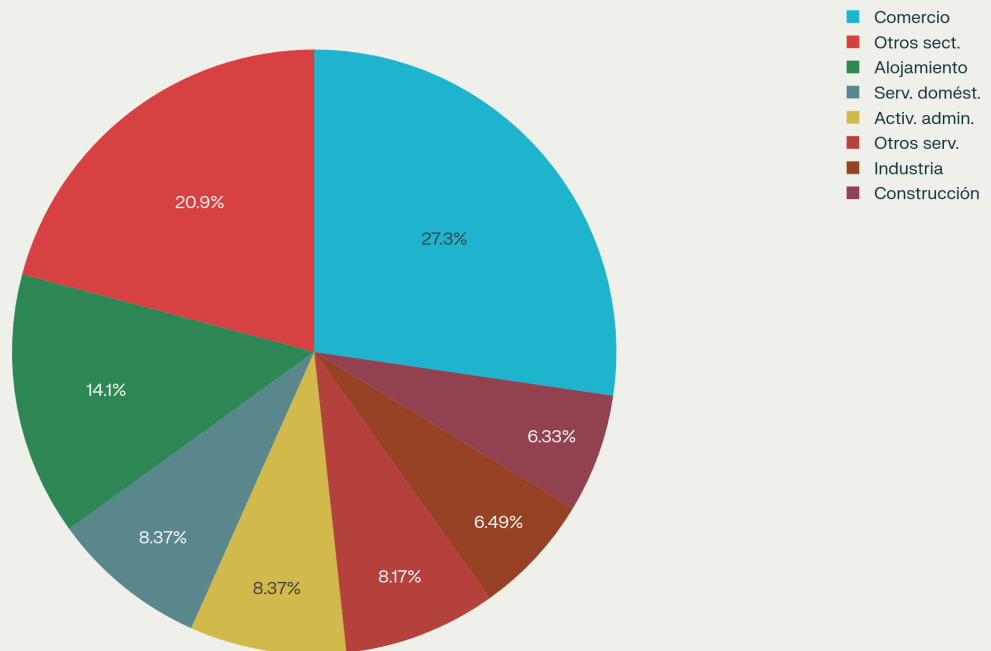
La **tasa de actividad juvenil (18-24 años) en Misiones alcanza el 55.18%** , indicando una alta participación de los jóvenes en el mercado laboral. Este dato es particularmente relevante considerando que el **75.56% de los jóvenes trabajadores han completado al menos la educación media o secundaria**.<sup>[8]</sup>

### Calidad del Empleo Juvenil

#### Distribución Sectorial del Empleo Juvenil

El empleo juvenil en Misiones se concentra en **siete sectores principales que agrupan el 80% del empleo total** de este segmento etario :<sup>[8]</sup>

## Empleo Juvenil por Sector - Misiones



Distribución del empleo juvenil por sectores económicos en Misiones (2025)

### Sectores principales:

- **Comercio:** 27.31% (aproximadamente 16,643 jóvenes empleados)
- **Alojamiento y servicios de comida:** 14.10% (8,546 jóvenes)
- **Servicio doméstico:** 8.37%
- **Actividades administrativas y servicios de apoyo:** 8.37%
- **Industria:** 6.49%
- **Construcción:** 6.33%
- **Otras actividades de servicios:** 8.17%

### Niveles Salariales por Sector

Los datos revelan **diferencias significativas en la remuneración** según el sector:

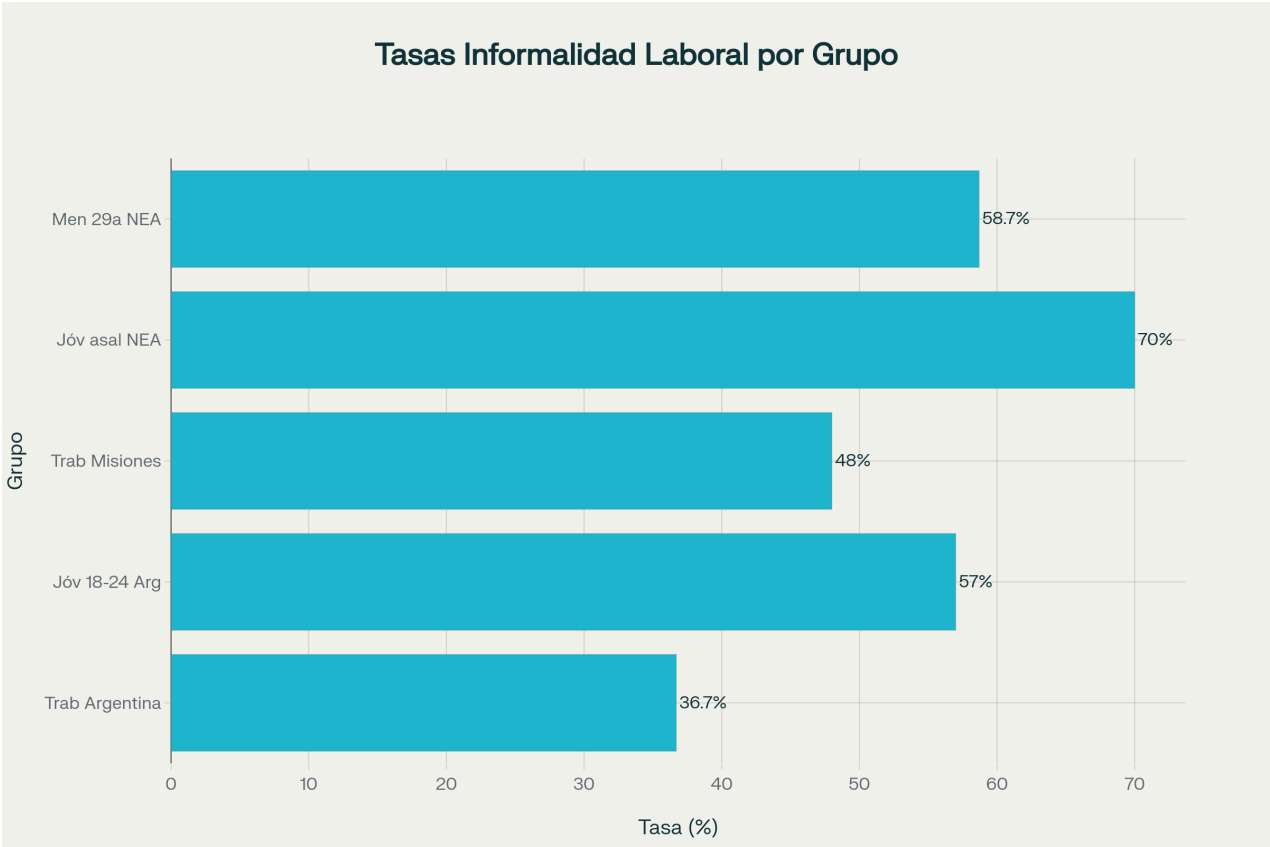
- **Actividades administrativas y servicios de apoyo:** \$690,000 mensuales (finales de 2024) - el mejor pagado para jóvenes<sup>[8]</sup>
- **Alojamiento y servicios de comida:** \$408,000 mensuales, con un crecimiento del 30%<sup>[8]</sup>

Estas cifras posicionan al sector de actividades administrativas como **no solo concentrador de un alto porcentaje de trabajadores jóvenes, sino también como el que ofrece los ingresos más altos** para este rango etario.<sup>[8]</sup>

# El Problema de la Informalidad Laboral

## Alarmantes Niveles de Informalidad Juvenil

La informalidad laboral constituye el principal desafío para la calidad del empleo juvenil. Los datos revelan una realidad preocupante:



Tasas de informalidad laboral por grupos etarios y regiones (2024-2025)

- **Jóvenes asalariados del NEA:** 70% de informalidad <sup>[9]</sup>
- **Trabajadores menores de 29 años en el NEA:** 58.7% de informalidad <sup>[9]</sup>
- **Jóvenes de 18-24 años a nivel nacional:** 57% de informalidad <sup>[7]</sup>

## Impacto Regional de la Informalidad

En Misiones específicamente, **el 48% de los trabajadores ocupados se encuentran en la informalidad**, una cifra que se alinea con la tendencia nacional donde la **tasa de informalidad laboral en los 31 principales aglomerados urbanos fue del 42.0% al cierre de 2024.** <sup>[9]</sup>

La informalidad afecta particularmente a sectores clave del empleo juvenil:

- **Construcción:** 76.6% de informalidad <sup>[9]</sup>
- **Servicio doméstico:** 77% de informalidad <sup>[9]</sup>
- **Comercio:** 51.9% de informalidad <sup>[9]</sup>

## Factores Estructurales y Desafíos

### Características Demográficas de Misiones

Misiones es reconocida como **"la provincia joven"** de Argentina, con aproximadamente la mitad de su población menor de 18 años. Esta característica demográfica genera **presión constante sobre el mercado laboral**, ya que cada cohorte que termina la edad escolar debe insertarse en un mercado de trabajo con demanda limitada.<sup>[10]</sup>

### Competencia por Empleo Formal

Un caso ilustrativo de la presión sobre el empleo formal se registró en Candelaria, donde **300 personas formaron fila para optar por 6 puestos de trabajo** anunciados por un empresario local. Este evento refleja la **alta demanda de empleo formal** frente a una oferta limitada.<sup>[10]</sup>

### Obstáculos para la Formalización

Los empresarios identifican varios factores que dificultan la creación de empleo formal:

- **Presión fiscal:** 29.4% de los empresarios lo señalan como principal problema<sup>[9]</sup>
- **Costo laboral:** 24.9% lo considera el mayor obstáculo<sup>[9]</sup>
- **Informalidad y competencia desleal:** 24% de los encuestados lo identifican como preocupación principal<sup>[9]</sup>

## Programas y Políticas de Empleo Juvenil

### Iniciativas Provinciales

La **Legislatura de Misiones aprobó el Programa de Promoción de Empleo Joven**, dirigido a personas de 16 a 30 años con los siguientes objetivos:<sup>[11]</sup>

- Facilitar la inserción laboral en sectores público y privado
- Incrementar las posibilidades de inclusión laboral
- Ofrecer acompañamiento a jóvenes con discapacidad
- Promover empleos de calidad

### Resultados de Políticas Provinciales

Las políticas implementadas han generado resultados positivos:

- **Más del 70% de los trabajadores cuentan con contratos estables**<sup>[2]</sup>
- **Modernización digital:** implementación de más de 5,000 empresas en plataformas digitales<sup>[2]</sup>
- **Crecimiento del empleo científico-profesional:** 30.6% de aumento<sup>[12]</sup>

## Educación y Trabajo: Doble Actividad

Un dato destacable es que el **26.4% de los jóvenes ocupados está cursando estudios superiores mientras trabaja**, evidenciando una fuerte orientación hacia la formación continua. Adicionalmente, el **4.08% de jóvenes entre 18 y 24 años ya completó estudios superiores**.<sup>[8]</sup>

## Los "Ni-Ni-Ni": Jóvenes Excluidos

Existe un segmento preocupante de **jóvenes que ni estudian, ni trabajan, ni buscan empleo ("ni-ni-ni")**, que representa el **9.32% de los jóvenes entre 18 y 24 años**, equivalente a aproximadamente **10,800 personas** en todo el territorio misionero.<sup>[8]</sup>

## Evolución Trimestral del Mercado Laboral

### Fluctuaciones Recientes

Los datos trimestrales muestran variaciones en los indicadores:

- **Primer trimestre 2025:** desocupación 6.0%, empleo 42.4%, actividad 45.1%<sup>[13]</sup>
- **Segundo trimestre 2025:** desocupación 4.3%, empleo 44.1%, actividad 46.1%<sup>[4]</sup>

## Ocupados Demandantes de Empleo

Un indicador de precariedad laboral es la **tasa de ocupados demandantes de empleo**, que pasó del **14.2% al 11.1%** entre el primer y segundo trimestre de 2025, sugiriendo una leve mejora en la calidad del empleo.<sup>[14]</sup>

## Comparación Regional en el NEA

Misiones mantiene **la posición más favorable en el NEA:**

- **Misiones:** 6.0% desocupación, 44.1% empleo
- **Corrientes:** 6.7% desocupación, 38.0% empleo
- **Formosa:** 4.4% desocupación, 38.2% empleo
- **Gran Resistencia:** 10.3% desocupación, 39.4% empleo<sup>[5]</sup>

## Conclusiones y Perspectivas

**Misiones presenta un panorama laboral juvenil relativamente favorable en el contexto argentino**, con tasas de desempleo juvenil significativamente menores al promedio nacional. Sin embargo, **la alta informalidad laboral constituye el principal desafío estructural**, afectando la calidad del empleo y limitando el acceso a derechos laborales fundamentales.

La provincia ha logrado mantener su liderazgo en el NEA mediante políticas activas de promoción del empleo formal y programas específicos para jóvenes. No obstante, **la presión demográfica de ser una "provincia joven" requiere estrategias sostenidas** para continuar generando empleos de calidad que absorban a las nuevas cohortes que ingresan al mercado laboral.

**El sector comercio domina el empleo juvenil**, pero los sectores con mayor valor agregado como actividades administrativas ofrecen mejores remuneraciones, sugiriendo la necesidad de políticas que promuevan la diversificación hacia sectores de mayor productividad y formalidad.

✱✱

1. <https://www.canal12misiones.com/noticias-de-misiones/economia/desempleo-pais-misiones-tasas-bajas-nea>
2. <https://portaldelinversor.posadas.gob.ar/2025/09/02/crecimiento-del-empleo-formal-en-misiones-durante-2025/>
3. <https://enfoquemisiones.com/el-desempleo-subio-al-79-en-el-primer-trimestre-el-nivel-mas-alto-en-la-era-de-javier-milei/>
4. <https://noticiasdel6.com/mercado-laboral-en-gran-posadas-2do-trimestre-2025-la-tasa-de-desocupacion-alcanzo-el-43/>
5. <https://www.primeraadicion.com.ar/nota/101042517/posadas-en-el-nea-con-la-mayor-tasa-de-ocupacion-y-menor-desempleo-del-nea/>
6. <https://enfoquemisiones.com/silvana-gimenez-misiones-es-referente-en-empleo-registrado-y-apuntal-2026/>
7. <https://enfoquemisiones.com/el-desempleo-joven-es-casi-tres-veces-mayor-al-del-mercado-general-y-crece-la-informalidad/>
8. <https://www.primeraadicion.com.ar/nota/100997666/el-80-del-empleo-joven-en-misiones-se-agrupa-en-siete-rubros-y-lo-lidera-el-comercio/>
9. <https://faronews.ar/misiones-y-la-informalidad-estructural-cuando-trabajar-no-alcanza-para-salir-de-la-precariedad/>
10. <https://planbmisiones.com/2024/09/10/nota/el-drama-de-la-provincia-joven-puso-aviso-para-contratar-6-en-local-de-candelaria-y-se-presentaron-300/>
11. <https://anguacurari.com.ar/el-parlamento-misionero-promueve-el-empleo-joven-de-calidad/>
12. <https://www.instagram.com/p/DO6Ba3-Dk30/>
13. <https://www.ipec.misiones.gov.ar/sociedad/trabajo-e-ingresos/mercado-laboral/aglomerado-posadas-1-trimestre-2025/>
14. [https://www.ipec.misiones.gov.ar/wp-content/uploads/2025/09/COMUNICADO-N°032-IPEC-Misiones-Mercado-Laboral-2T\\_-2025.pdf](https://www.ipec.misiones.gov.ar/wp-content/uploads/2025/09/COMUNICADO-N°032-IPEC-Misiones-Mercado-Laboral-2T_-2025.pdf)
15. <https://www.liebertpub.com/doi/10.1177/19475535251380706>
16. <https://www.semanticscholar.org/paper/8e961f08c6719495109b4eac8824bcebb6c3ef2f>
17. <https://www.semanticscholar.org/paper/bb6c43ad55aba208e326cbc57c51bb88de324798>
18. <https://www.semanticscholar.org/paper/deeae998cc68b2bf1996797dff86bac3735124b9>
19. <https://ojs2.fch.unicen.edu.ar/ojs-3.1.0/index.php/estudios-ambientales/article/view/2769>
20. [http://sedici.unlp.edu.ar/bitstream/handle/10915/128099/Documento\\_completo.pdf?sequence=1](http://sedici.unlp.edu.ar/bitstream/handle/10915/128099/Documento_completo.pdf?sequence=1)
21. <http://ediciones.ucsh.cl/ojs/index.php/Perspectivas/article/download/1254/1169>
22. <http://www.intangiblecapital.org/index.php/ic/article/download/584/469>
23. <http://www.scielo.cl/pdf/jotmi/v16n3/0718-2724-jotmi-16-03-57.pdf>
24. <http://www.scielo.cl/pdf/rgeong/n49/art05.pdf>
25. <https://dspace.palermo.edu/ojs/index.php/jcs/article/download/1005/6406>

26. <https://www.canal12misiones.com/noticias-de-misiones/economia/misiones-provincia-mayor-tasa-de-empleo-nea>
27. <https://www.ipec.misiones.gov.ar/informe/empleo-joven-en-misiones-y-aglomerado-posadas3-trimestre-2022/>
28. [https://www.ipec.misiones.gov.ar/wp-content/uploads/2025/06/COMUNICADO-Nº022-IPEC-Misiones-Mercado-de-Trabajo\\_1T-2025.pdf](https://www.ipec.misiones.gov.ar/wp-content/uploads/2025/06/COMUNICADO-Nº022-IPEC-Misiones-Mercado-de-Trabajo_1T-2025.pdf)
29. <https://www.argentina.gob.ar/trabajo/fomentarempleo/jovenes>
30. <https://www.ipec.misiones.gov.ar/wp-content/uploads/2024/11/IPEC-Misiones-Mercado-de-Trabajo-Ampliado-2do-Trimestre-2024.pdf>
31. <https://ar.jooble.org/trabajo-para-jóvenes-de-17-años/Provincia-de-Misiones>
32. <https://www.ipec.misiones.gov.ar/info-destacada/aglomerado-posadas-1trimestre-2024/>
33. <https://www.canal12misiones.com/noticias-de-misiones/politica-politica/empleo-joven-misiones>
34. <https://trabajo.misiones.gob.ar/wp-content/uploads/2024/10/Ley-de-Promoci-n-de-Empleo-Joven-1.pdf>
35. <https://ar.computrabajo.com/trabajo-de-calidad-en-misiones>
36. [https://www.argentina.gob.ar/sites/default/files/misiones\\_infografia\\_2025.pdf](https://www.argentina.gob.ar/sites/default/files/misiones_infografia_2025.pdf)
37. <https://misiones.gob.ar/posadas-lidera-el-empleo-en-el-nea-con-una-tasa-del-445/>
38. <https://repositorio.banrep.gov.co/bitstream/handle/20.500.12134/10981/IPM-October2024>
39. <https://repositorio.banrep.gov.co/bitstream/handle/20.500.12134/10763/informe-politica-monetaria-enero-2024.pdf>
40. <https://repositorio.banrep.gov.co/bitstream/handle/20.500.12134/10788/informe-politica-monetaria-abril-2024.pdf>
41. <https://repositorio.banrep.gov.co/bitstream/handle/20.500.12134/11091/IPM-Enero2025.pdf>
42. <https://repositorio.banrep.gov.co/bitstream/handle/20.500.12134/10883/IPM-Julio-2024.pdf>
43. <https://repositorio.banrep.gov.co/bitstream/handle/20.500.12134/11169/inf-pol-mont-spa.tr2-2025.pdf>
44. [https://repositorio.banrep.gov.co/bitstream/handle/20.500.12134/11098/RML\\_33.pdf](https://repositorio.banrep.gov.co/bitstream/handle/20.500.12134/11098/RML_33.pdf)
45. [https://repositorio.banrep.gov.co/bitstream/handle/20.500.12134/10985/RML\\_32.pdf](https://repositorio.banrep.gov.co/bitstream/handle/20.500.12134/10985/RML_32.pdf)
46. <https://repositorio.banrep.gov.co/bitstream/handle/20.500.12134/10708/informe-politica-monetaria-octubre-2023.pdf>
47. <https://revistas.pucp.edu.pe/index.php/economia/article/download/463/455>
48. <https://revistes.uab.cat/anuarioiet/article/download/v3-verd-yepes-vacchiano/44-pdf-es>
49. <http://repositori.uji.es/xmlui/bitstream/10234/175064/1/20-Aída, M. Carmen, Eva.pdf>
50. <https://atheneadigital.net/article/download/v11-n3-gallardo/898-pdf-es>
51. <https://revistas.ucm.es/index.php/REVE/article/download/88653/4564456566776>
52. <https://misionesonline.net/2024/09/08/crece-el-empleo-informal-2/>
53. <https://misionesonline.net/2025/02/20/misiones-empleo-nea-2/>
54. <https://www.ipec.misiones.gov.ar/informe/mercado-de-trabajo-en-el-aglomerado-posadas-2016-2023/>
55. <https://www.ipec.misiones.gov.ar/wp-content/uploads/2023/09/IPEC-Misiones-Informe-Empleo-Joven-3º-Trim.-2022.pdf>



56. <https://misionesplural.net/2024/09/07/el-empleo-en-negro-crece-un-56-mas-rapido-y-ya-se-registran-15-trabajadores-en-informales-por-cada-formal/>
57. <https://www.primeraedicion.com.ar/nota/100981620/6-de-cada-10-jovenes-trabajan-en-la-informalidad-en-argentina/>
58. <https://www.elterritorio.com.ar/noticias/2025/03/06/849551-jovenes-en-misiones-desafios-y-oportunidades-en-el-mercado-laboral-actual>
59. <https://www.ipec.misiones.gov.ar/wp-content/uploads/2025/03/COMUNICADO-Nº010-IPEC-Misiones-Mercado-Laboral-4T-2024.pdf>
60. <https://datos.posadas.gob.ar/wp-content/uploads/2023/08/Estadisticas-Poblacion-de-Pdas-1o-Trim-23.pdf>
61. <https://www.instagram.com/p/C76TUhJuj4N/>
62. <https://www.canal12misiones.com/noticias-de-misiones/locales-2/mercado-laboral>
63. <https://datos.posadas.gob.ar/2024/06/25/mercado-laboral-tasas-generales-primer-trimestre-2024/>
64. <http://scielo.iics.una.py/pdf/pdfce/v29n57/2076-054x-pdfce-29-57-1.pdf>
65. <https://edicionesfhycs.fhycs.unam.edu.ar/index.php/vsidledf/article/download/413/360>
66. [https://ugd.edu.ar/images/editorial/ODEM\\_8.pdf](https://ugd.edu.ar/images/editorial/ODEM_8.pdf)
67. <https://www.ipec.misiones.gov.ar>
68. [https://www.indec.gob.ar/uploads/informesdeprensa/informalidad\\_laboral\\_eph\\_04\\_2529DEBE4DBB.pdf](https://www.indec.gob.ar/uploads/informesdeprensa/informalidad_laboral_eph_04_2529DEBE4DBB.pdf)
69. <https://www.canal12misiones.com/la-ultima-palabra/crecimiento-actividad-economica-generaron-17-mil-puestos-de-trabajo-en-misiones>
70. [https://www.indec.gob.ar/uploads/informesdeprensa/mercado\\_trabajo\\_eph\\_2trim25C42A813B2A.pdf](https://www.indec.gob.ar/uploads/informesdeprensa/mercado_trabajo_eph_2trim25C42A813B2A.pdf)
71. <https://www.diarionorte.com/213379-empleo-la-precariedad-laboral-castiga-mas-a-los-jovenes>
72. <https://www.instagram.com/p/DLSjveYRoB-/>
73. [https://www.indec.gob.ar/uploads/informesdeprensa/mercado\\_trabajo\\_eph\\_1trim254850EDE6DF.pdf](https://www.indec.gob.ar/uploads/informesdeprensa/mercado_trabajo_eph_1trim254850EDE6DF.pdf)
74. <https://www.sajj.gob.ar/azucena-beatriz-ragusa-algunas-reflexiones-acerca-empleo-informal-argentina-dacc080113-2008-12/123456789-0abc-defg3110-80ccanirtcod>
75. <https://www.indec.gob.ar/indec/web/Nivel3-Tema-4-31>
76. <http://www.scielo.br/pdf/rk/v19n1/1414-4980-rk-19-01-00081.pdf>
77. <http://revistas.ucm.es/index.php/CRLA/article/download/52005/48075>
78. <https://revistas.pucp.edu.pe/index.php/economia/article/download/11412/11929>
79. <https://www.ciencialatina.org/index.php/cienciala/article/download/10059/14766>
80. <https://ciencialatina.org/index.php/cienciala/article/download/4367/6693>
81. <https://revistas.ucm.es/index.php/CUTS/article/download/40228/41401>
82. <https://revistas.pucp.edu.pe/index.php/economia/article/download/14673/15262>
83. <https://misionesplural.net/2025/06/23/el-desempleo-es-el-mas-alto-desde-2021/>
84. [https://www.argentina.gob.ar/sites/default/files/adolescentes\\_y\\_jovenes\\_tasas\\_de\\_entrada\\_salida\\_y\\_permanencia.pdf](https://www.argentina.gob.ar/sites/default/files/adolescentes_y_jovenes_tasas_de_entrada_salida_y_permanencia.pdf)
85. <https://www.instagram.com/reel/DOGacAwgHsw/>
86. <https://misiones.gob.ar/trabajo-presentaron-informe-de-gestion-y-proyecciones-2026-misiones-para-consolidar-liderazgo-laboral-en-el-neal/>
87. <https://datos.posadas.gob.ar/2024/05/08/mercado-laboral-posadas-cuarto-trimestre-2023/>

88. <https://ppl-ai-code-interpreter-files.s3.amazonaws.com/web/direct-files/0573cc8fad498cb5d8ea5925e6fcf92e/c6f5ab73-8bc1-4952-8d4a-aa94dc82b56b/5d03c044.csv>
89. <https://ppl-ai-code-interpreter-files.s3.amazonaws.com/web/direct-files/0573cc8fad498cb5d8ea5925e6fcf92e/c6f5ab73-8bc1-4952-8d4a-aa94dc82b56b/5452646f.csv>
90. <https://ppl-ai-code-interpreter-files.s3.amazonaws.com/web/direct-files/0573cc8fad498cb5d8ea5925e6fcf92e/c6f5ab73-8bc1-4952-8d4a-aa94dc82b56b/3caf6bfc.csv>
91. <https://ppl-ai-code-interpreter-files.s3.amazonaws.com/web/direct-files/0573cc8fad498cb5d8ea5925e6fcf92e/c6f5ab73-8bc1-4952-8d4a-aa94dc82b56b/13d14dff.csv>