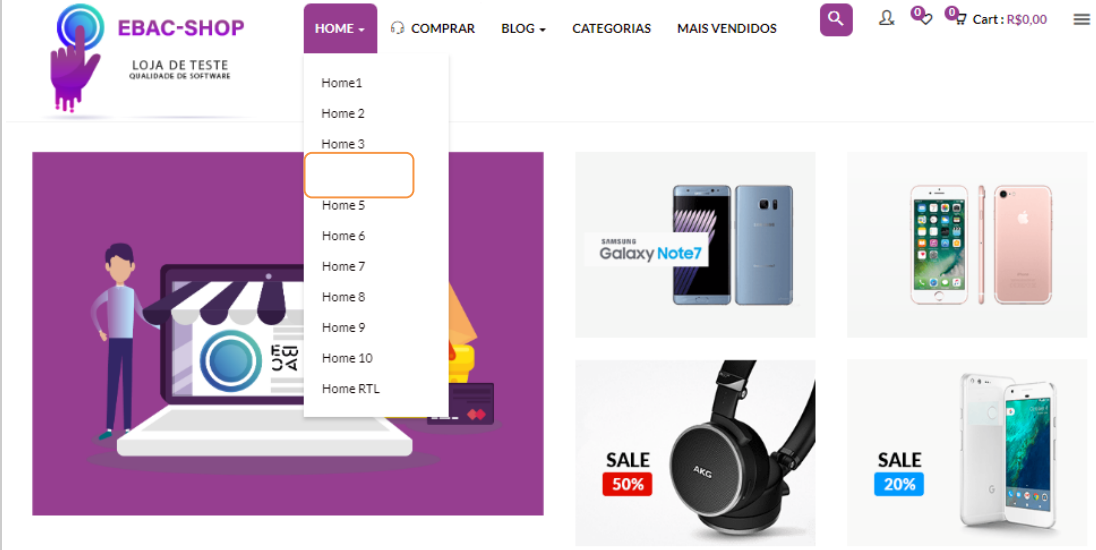
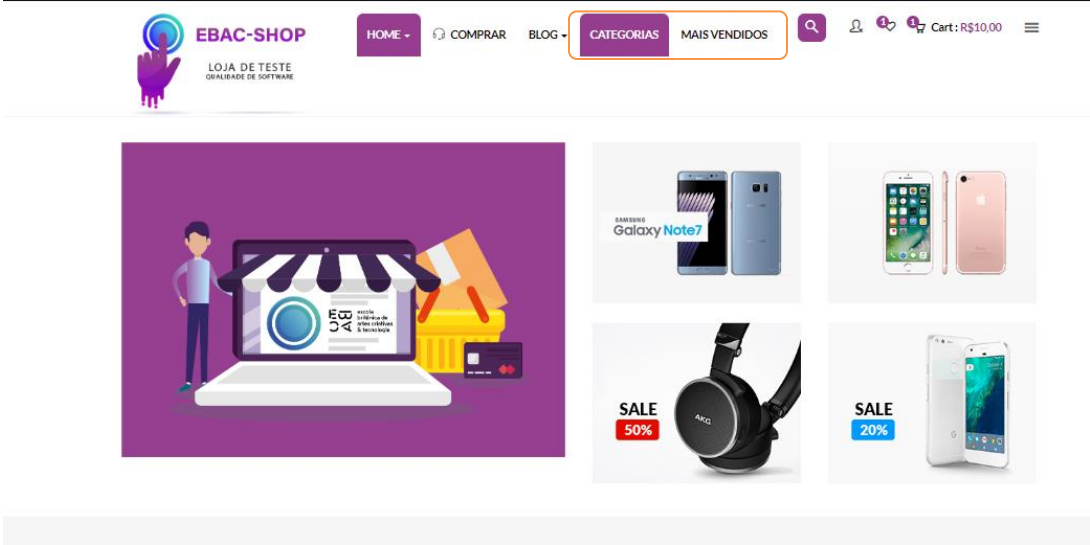
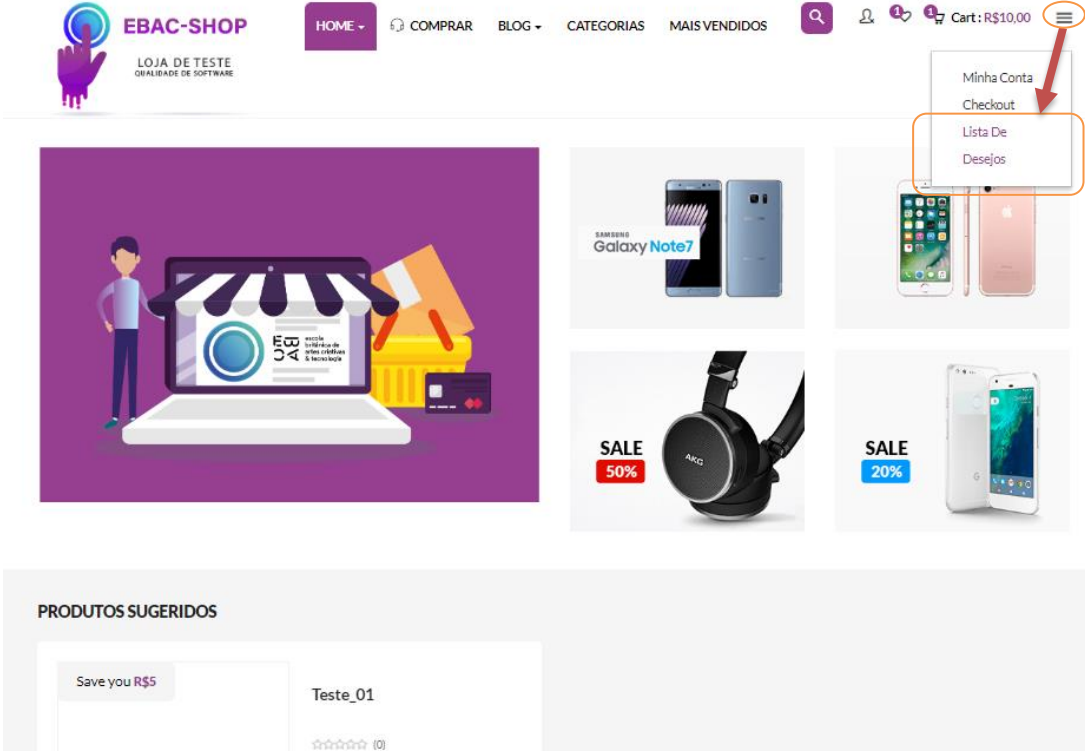



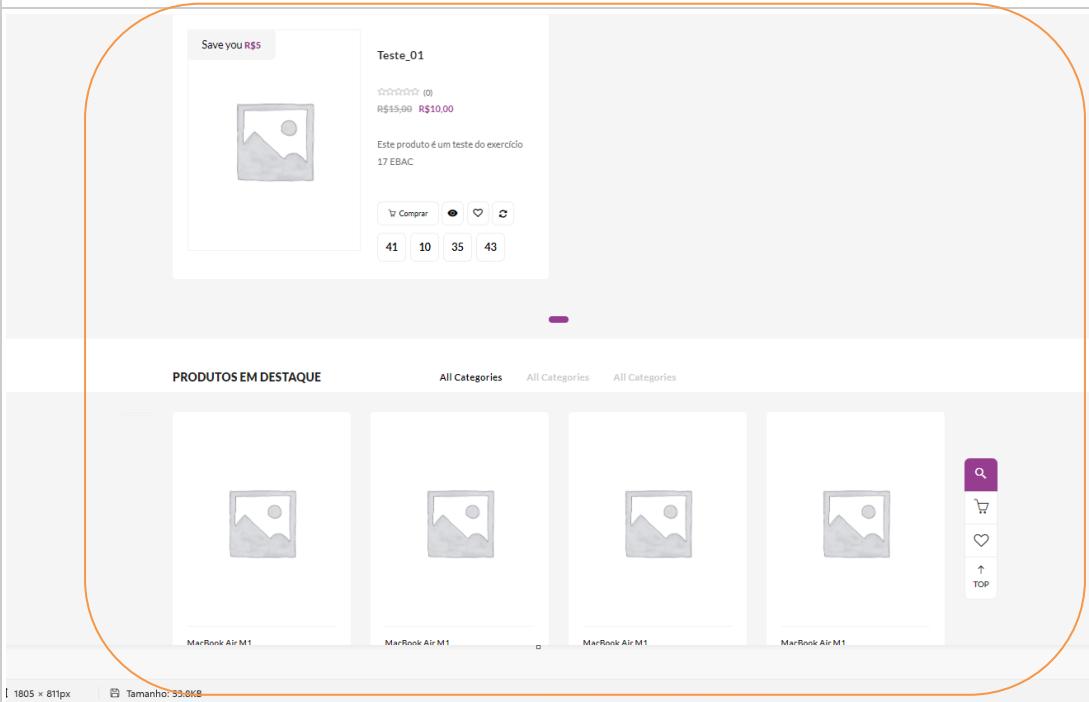
Bug Report: Sérgio Dornelas

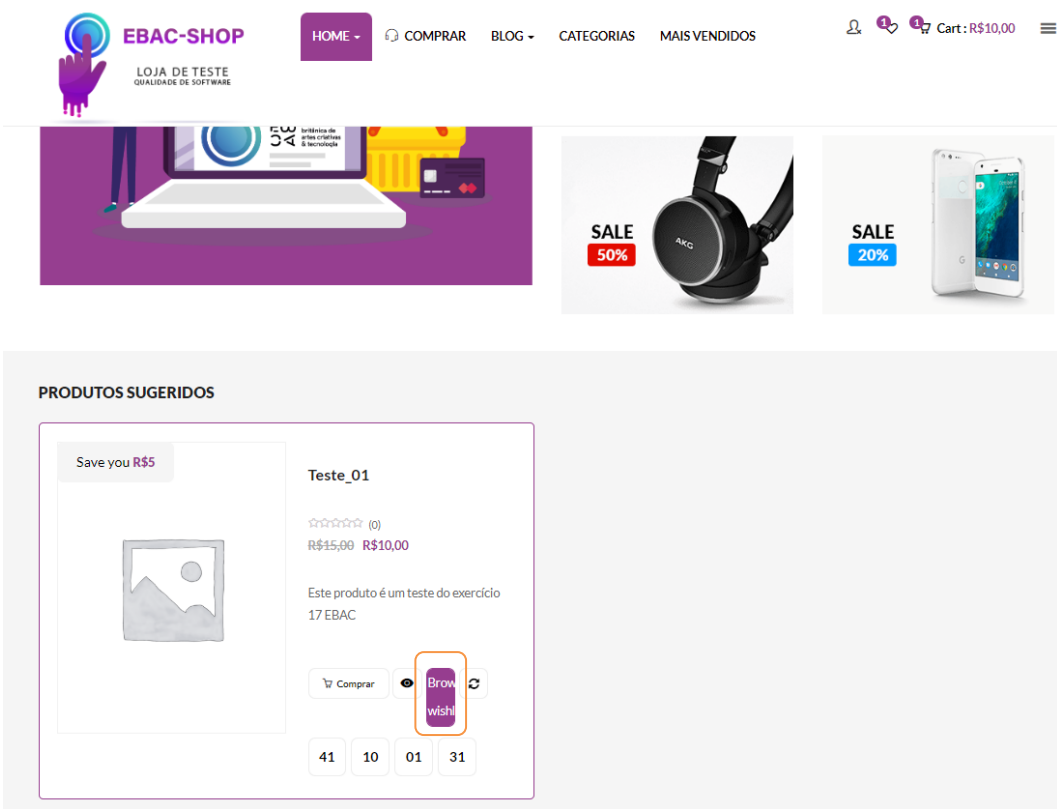
| | |
|--|---|
| Título: | #1) O <i>item 4</i> do botão Home , não está sendo apresentado. |
| Ambiente/ URL: | Produção: https://ebaonline.com.br/qualidade-de-software |
| Evidências: |  <p>The screenshot shows the EBAC-SHOP website. The 'HOME' button in the top navigation bar has a dropdown menu open, displaying a list of items: Home1, Home2, Home3, Home5, Home6, Home7, Home8, Home9, Home10, and Home RTL. Notably, 'Home4' is absent from this list. The background of the page features promotional banners for Samsung Galaxy Note7, AKG headphones (50% off), and iPhones (20% off).</p> |
| Etapas para reproduzir: | <ol style="list-style-type: none"> 1. Acessar o link da loja EBAC-SHOP; 2. Mover cursor do mouse sobre o botão Home. |
| Resultado e comportamento esperado: | 1. Ao mover o cursor do mouse sobre o botão home , é necessário apresentar o subgrupo home 4 . |
| Criado por: | Sérgio Dornelas. |
| Atribuído para: | Ernesto Barbosa. |
| Data e hora: | 20/10/2022 (10:20). |

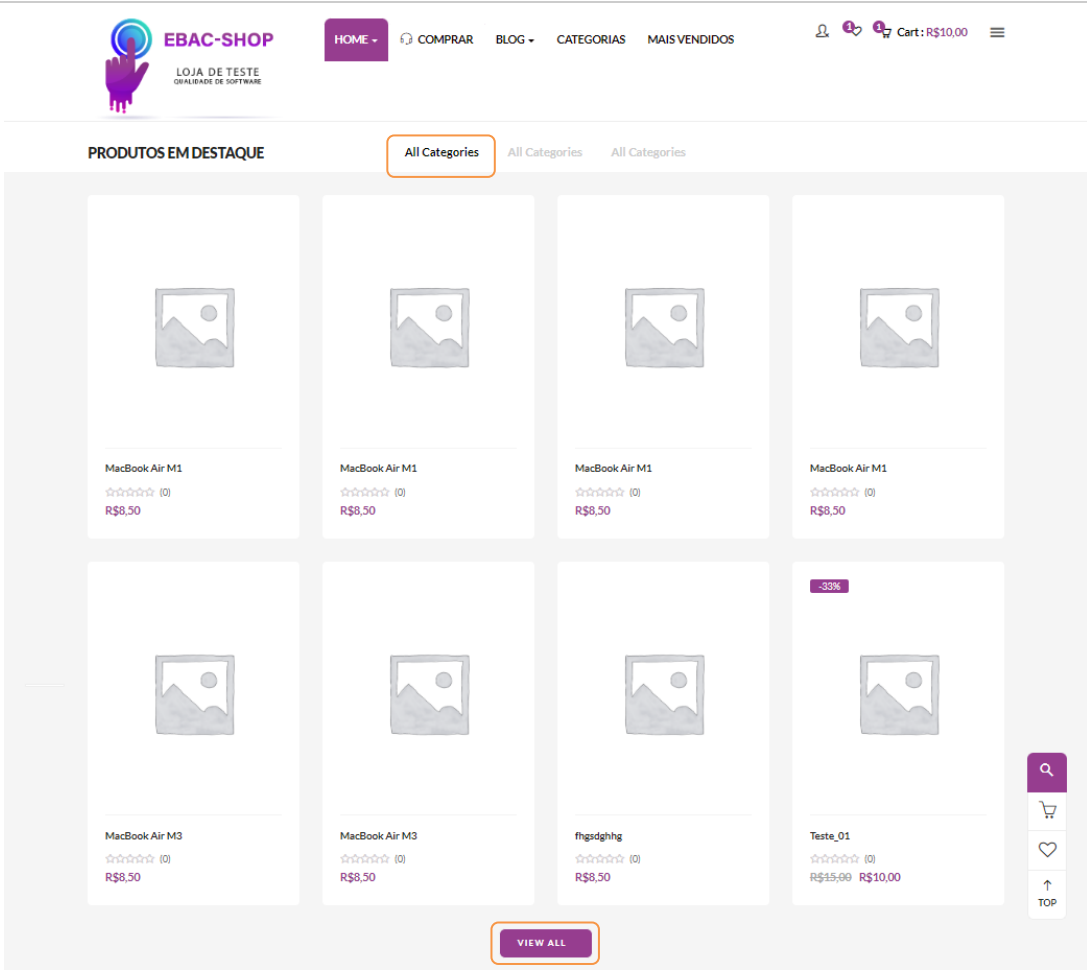
| | |
|--|--|
| Título: | #2) No menu de navegação, os itens de <i>categorias</i> e <i>mais vendidos</i> não funcionam. |
| Ambiente/ URL: | Produção: https://ebaonline.com.br/qualidade-de-software |
| Evidências: |  |
| Etapas para reproduzir: | <ol style="list-style-type: none"> 1. Acessar o link da loja EBAC-SHOP; 2. Clicar nos itens: <i>categorias</i> e <i>mais vendidos</i>. |
| Resultado e comportamento esperado: | 1. Ao clicar em <i>categorias</i> e <i>mais vendidos</i> , é necessário que ocorra um redirecionamento para página de produtos. |
| Criado por: | Sérgio Dornelas. |
| Atribuído para: | Ernesto Barbosa. |
| Data e hora: | 20/10/2022 (10:22). |

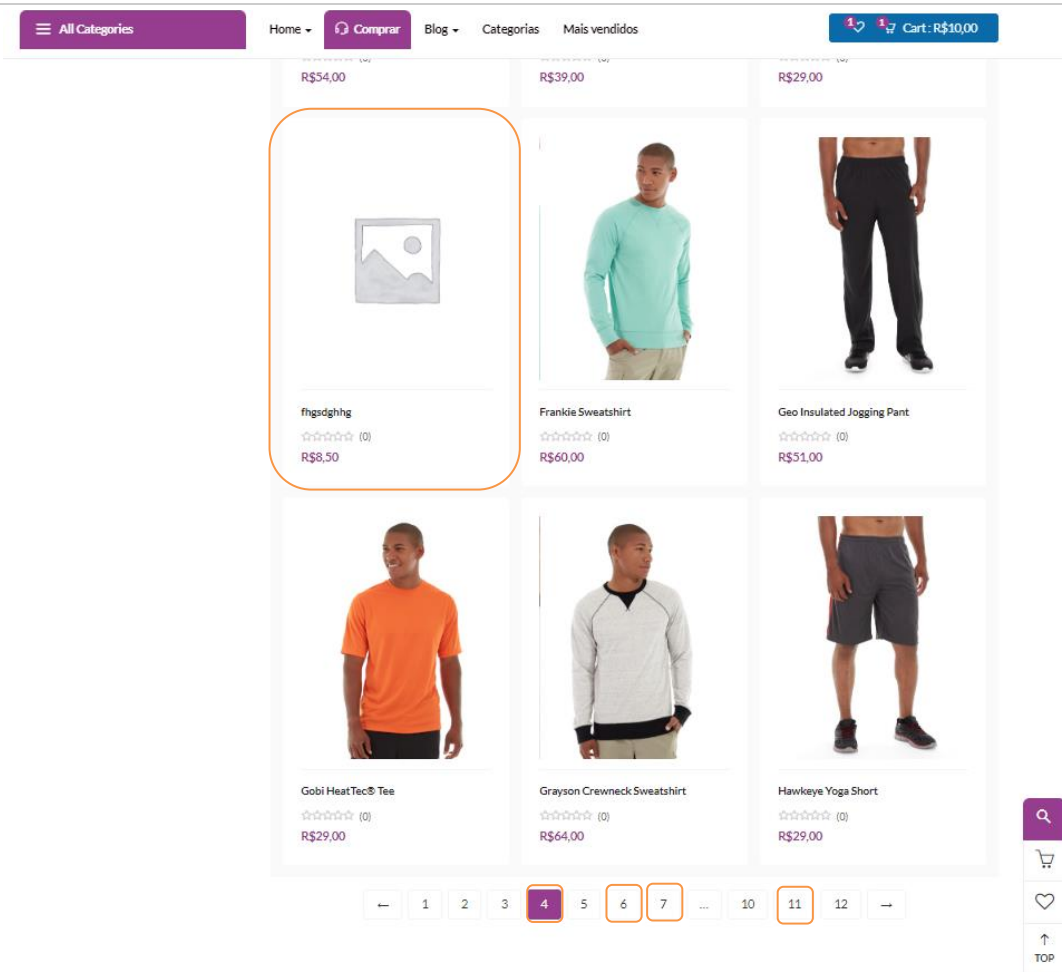
| | |
|--|--|
| Título: | #3) Na barra de navegação, ao clicar no menu hamburguer, o item <i>lista de desejos</i> está com quebra de linha. |
| Ambiente/ URL: | Produção: https://ebaonline.com.br/qualidade-de-software |
| Evidências: |  <p>The screenshot shows the EBAC-SHOP website interface. At the top, there is a navigation bar with links for HOME, COMPRAR, BLOG, CATEGORIAS, and MAIS VENDIDOS. A search icon and a shopping cart icon (showing R\$10,00) are also present. A hamburger menu icon is located on the right side of the navigation bar. This menu is open, displaying a list of options: 'Minha Conta', 'Checkout', 'Lista De Desejos', and 'Cart: R\$10,00'. The 'Lista De Desejos' option is highlighted with an orange rectangular box, and a red arrow points to it from the right. Below the navigation bar, the main content area features a large banner with an illustration of a person standing next to a laptop displaying the EBAC logo. To the right of the banner are several product tiles, including Samsung Galaxy Note7, AKG headphones, and various smartphones, some with 'SALE' tags. At the bottom, there is a section titled 'PRODUTOS SUGERIDOS' (Suggested Products) showing a 'Save you R\$5' offer and a product named 'Teste_01'.</p> |
| Etapas para reproduzir: | <ol style="list-style-type: none"> 1.Acessar o link da loja EBAC-SHOP; 2.Clicar no menu hamburguer. |
| Resultado e comportamento esperado: | 1.Não é necessário ter quebra de linha no item, pois existe espaço na tela para comportar o elemento. |
| Criado por: | Sérgio Dornelas. |
| Atribuído para: | Ernesto Barbosa. |
| Data e hora: | 20/10/2022 (10:27). |

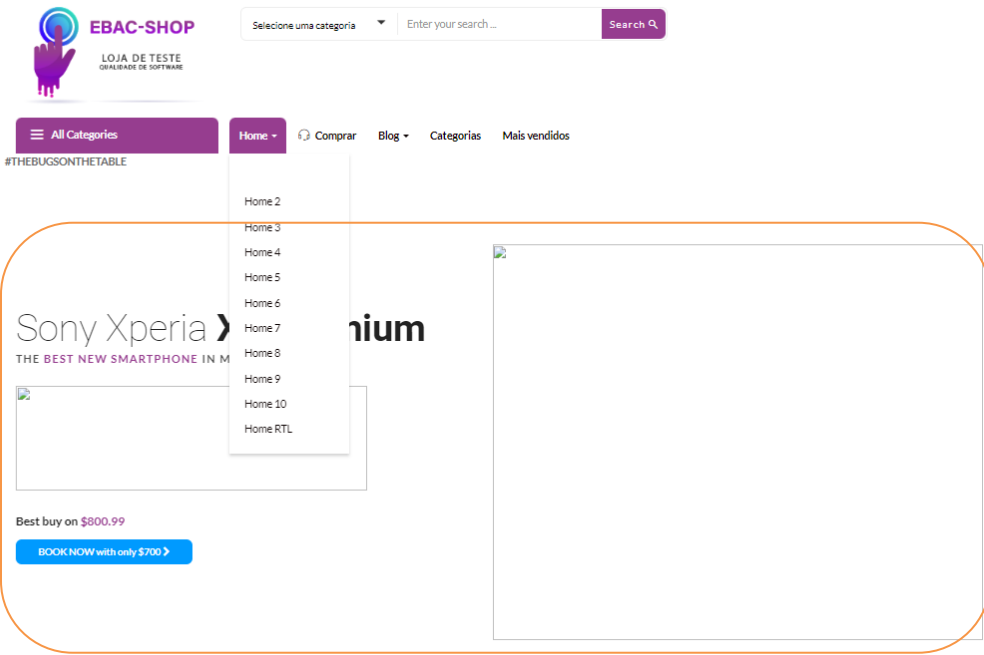
| | |
|--|---|
| Título: | #4) Os banners de produtos não redirecionam para a compra após o clique. |
| Ambiente/ URL: | Produção: https://ebaonline.com.br/qualidade-de-software |
| Evidências: |  <p>The screenshot shows the EBAC-SHOP website. At the top, there's a navigation bar with links: HOME, COMPRAR, BLOG, CATEGORIAS, and MAIS VENDIDOS. A search icon and a shopping cart icon (showing R\$10,00) are also present. The main content area features a large banner on the left with an illustration of a person at a laptop. To the right, there's a grid of four product banners: Samsung Galaxy Note7, an iPhone, AKG headphones with a 50% sale tag, and another smartphone with a 20% sale tag. These four banners are enclosed in an orange rounded rectangle. Below this grid is a section titled 'PRODUTOS SUGERIDOS' with left and right navigation arrows.</p> |
| Etapas para reproduzir: | <ol style="list-style-type: none"> 1. Acessar o link da loja EBAC-SHOP; 2. Observar os banners dos produtos. 3. Clicar nos produtos. |
| Resultado e comportamento esperado: | 1. Ao clicar no banner de um produto específico, é necessário que ocorra redirecionamento para uma página de compra. |
| Criado por: | Sérgio Dornelas. |
| Atribuído para: | Ernesto Barbosa. |
| Data e hora: | 20/10/2022 (10:40). |

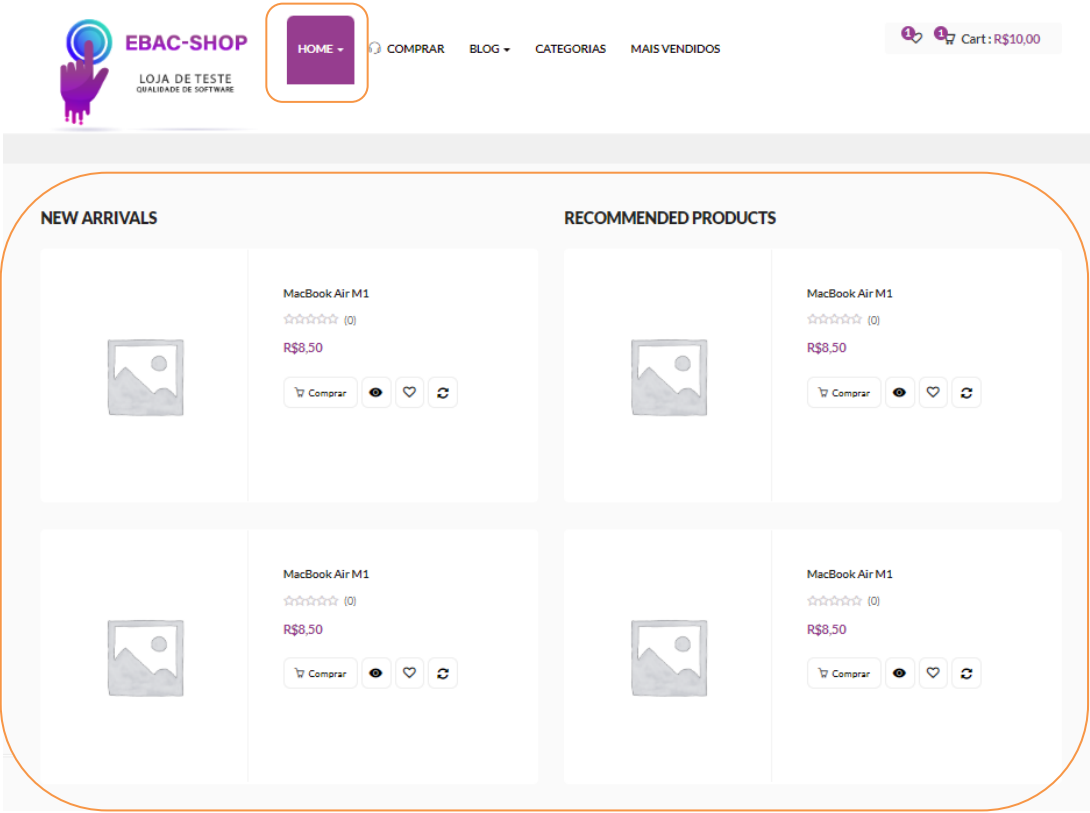
| | |
|--|--|
| Título: | #5) As imagens da categoria <i>produtos em destaque</i> não estão sendo renderizadas. |
| Ambiente/ URL: | Produção: https://ebaonline.com.br/qualidade-de-software |
| Evidências: |  <p>The screenshot shows a web page with a product detail view at the top and a 'PRODUTOS EM DESTAQUE' (Featured Products) section below. The product detail view shows a placeholder image for 'Teste_01' with a price of R\$15.00. The featured products section shows four placeholder images for 'MacBook Air M1'. The page is titled 'PRODUTOS EM DESTAQUE' and has a search bar on the right. The page is 1805 x 811px and the image size is 33.8KB.</p> |
| Etapas para reproduzir: | <ol style="list-style-type: none"> 1. Acessar o link da loja EBAC-SHOP; 2. Utilizar a barra de rolagem para parte inferior do site. 3. Observar a categoria <i>produtos em destaque</i>. |
| Resultado e comportamento esperado: | <ol style="list-style-type: none"> 1. Categorias de imagem completamente renderizadas. |
| Criado por: | Sérgio Dornelas. |
| Atribuído para: | Ernesto Barbosa. |
| Data e hora: | 20/10/2022 (11:10). |

| | |
|--|--|
| Título: | #6) O card produtos sugeridos não apresenta todos os ícones. |
| Ambiente/ URL: | Produção: https://ebaonline.com.br/qualidade-de-software |
| Evidências: |  |
| Etapas para reproduzir: | <ol style="list-style-type: none"> 1. Acessar o link da loja EBAC-SHOP; 2. Utilizar a barra de rolagem para parte inferior do site. 3. Observar o card produtos sugeridos. |
| Resultado e comportamento esperado: | 1. É necessário que um ícone seja apresentado no local do texto. |
| Criado por: | Sérgio Dornelas. |
| Atribuído para: | Ernesto Barbosa. |
| Data e hora: | 20/10/2022 (11:30). |

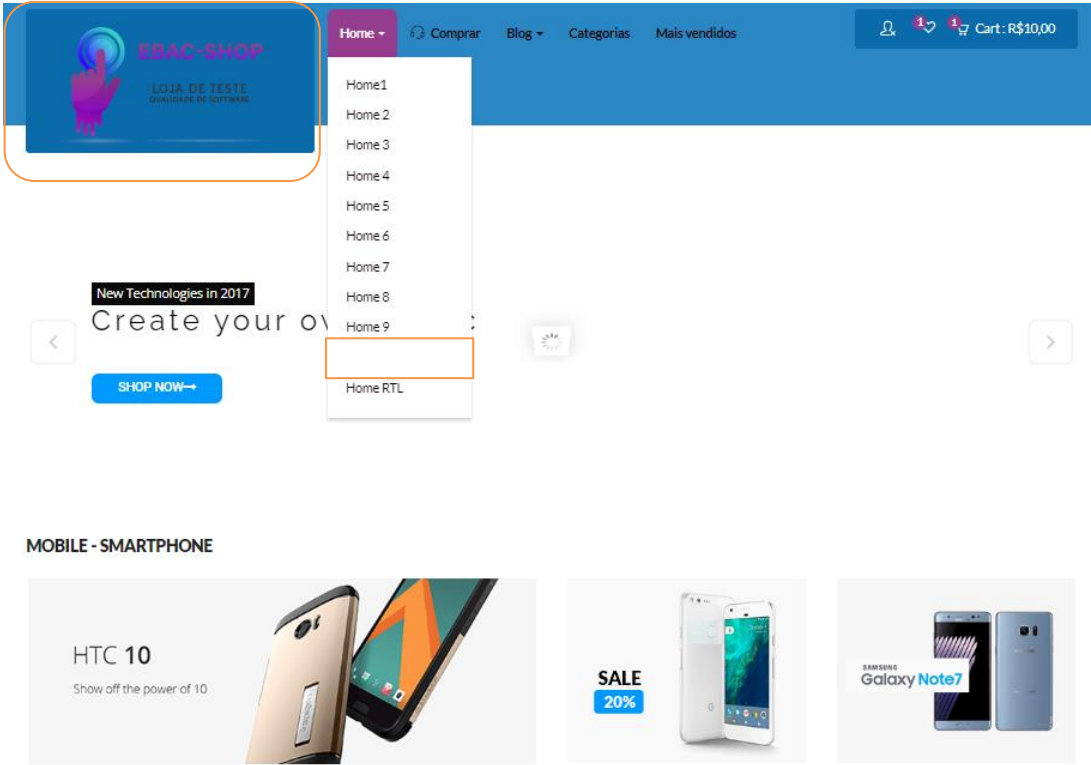
| | |
|--|---|
| Título: | #7) Os itens de navegação (<i>All categories/view all</i>) apresentam redundâncias. |
| Ambiente/ URL: | Produção: https://ebaonline.com.br/qualidade-de-software |
| Evidências: |  |
| Etapas para reproduzir: | <ol style="list-style-type: none"> 1.Acessar o link da loja EBAC-SHOP; 2.Utilizar a barra de rolagem para parte inferior do site. 3.Observar os itens <i>All categories</i> e <i>view all</i>. |
| Resultado e comportamento esperado: | 1.Não é necessário ter duas categorias de produtos, para representar o mesmo item. |
| Criado por: | Sérgio Dornelas. |
| Atribuído para: | Ernesto Barbosa. |
| Data e hora: | 20/10/2022 (11:43). |

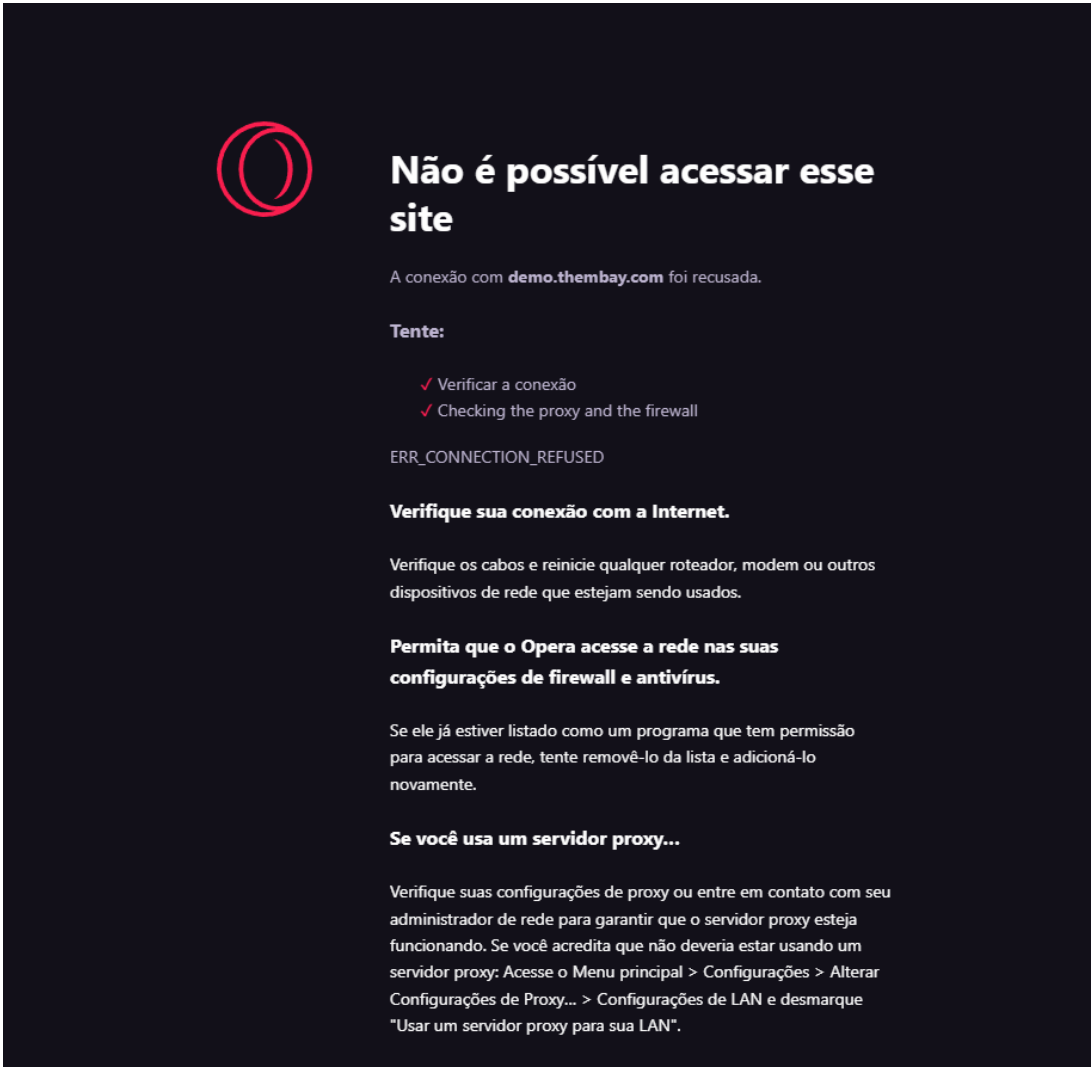
| | |
|--|--|
| Título: | #8) Os cards do item view all , não possuem imagens dos produtos. |
| Ambiente/ URL: | Produção: https://ebaonline.com.br/qualidade-de-software |
| Evidências: |  <p>The screenshot shows the EBA online store interface. At the top, there's a navigation bar with 'All Categories', 'Home', 'Comprar', 'Blog', 'Categorias', and 'Mais vendidos'. A cart icon shows 'Cart: R\$10,00'. Below this is a grid of product cards. The first card in the top row is highlighted with an orange border and contains a placeholder image. The other cards show various clothing items like sweatshirts and joggers. The bottom navigation bar shows page numbers 1 through 12, with 4, 6, 7, and 11 highlighted.</p> |
| Etapas para reproduzir: | <ol style="list-style-type: none"> 1. Acessar o link da loja EBAC-SHOP; 2. Utilizar a barra de rolagem para parte inferior do site até o item view all. 3. Clicar no item view all. 4. Acessar os índices: 4,6,7,11. |
| Resultado e comportamento esperado: | 1.As imagens dos cards precisam ser renderizadas. |
| Criado por: | Sérgio Dornelas. |
| Atribuído para: | Ernesto Barbosa. |
| Data e hora: | 20/10/2022 (12:01). |

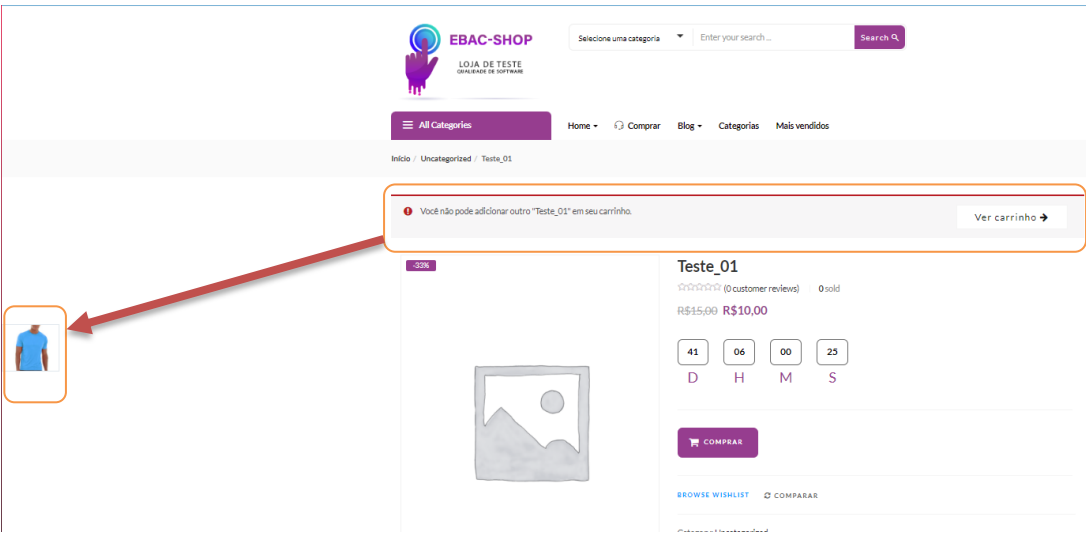
| | |
|--|---|
| Título: | #9) Ao acessar os subgrupos do item home , ocorre um erro no carrossel. |
| Ambiente/ URL: | Produção: https://ebaconline.com.br/qualidade-de-software |
| Evidências: |  <p>The screenshot shows the EBAC-SHOP website interface. At the top, there is a navigation bar with the EBAC-SHOP logo, a search bar, and a menu. The 'Home' menu item is expanded, showing a list of sub-items: Home 2, Home 3, Home 4, Home 5, Home 6, Home 7, Home 8, Home 9, Home 10, and Home RTL. In the background, a carrousel banner for Sony Xperia is visible, featuring the text 'Sony Xperia' and 'THE BEST NEW SMARTPHONE IN M'. Below the banner, there is a promotional message: 'Best buy on \$800.99' and a button that says 'BOOK NOW with only \$700'.</p> |
| Etapas para reproduzir: | <ol style="list-style-type: none"> 1. Acessar o link da loja EBAC-SHOP; 2. Clicar no item Home do menu. 3. Clicar nos subtipos: Home1 ao Home 10. |
| Resultado e comportamento esperado: | <ol style="list-style-type: none"> 1. Ao clicar em algum subtipo do botão Home, é necessário que o carrossel funcione e renderize as imagens. |
| Criado por: | Sérgio Dornelas. |
| Atribuído para: | Ernesto Barbosa. |
| Data e hora: | 20/10/2022 (12:20). |

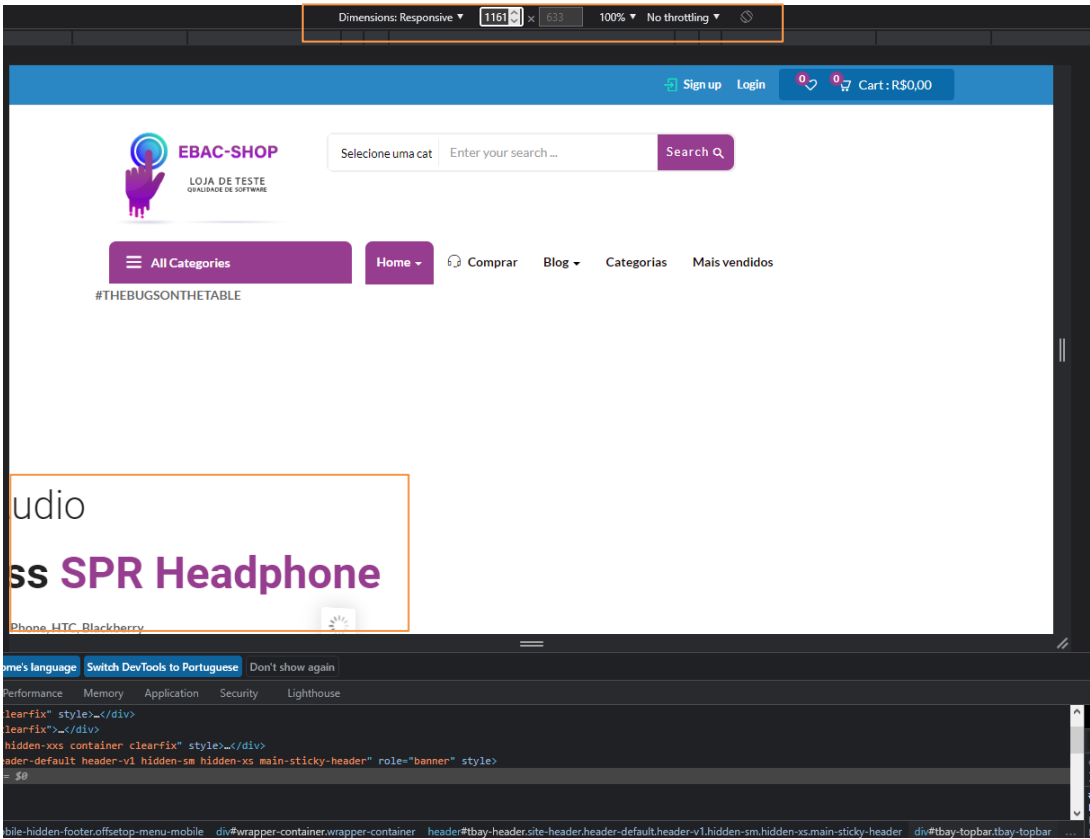
| | |
|--|--|
| Título: | #10) Ao acessar os subgrupos do botão home , as imagens de produtos recomendados e novas chegadas não são renderizadas. |
| Ambiente/ URL: | Produção: https://ebaonline.com.br/qualidade-de-software |
| Evidências: |  |
| Etapas para reproduzir: | <ol style="list-style-type: none"> 1.Acessar o link da loja EBAC-SHOP; 2.Clicar no item Home do menu. 3.Clicar em qualquer subtipo do item home (Home1 ao Home10). 4.Utilizar a barra de rolagem para a parte inferior do site. |
| Resultado e comportamento esperado: | 1.Ao clicar em algum subtipo do menu , é necessário que os itens produtos recomendados e novas chegadas renderizem as imagens. |
| Criado por: | Sérgio Dornelas. |
| Atribuído para: | Ernesto Barbosa. |
| Data e hora: | 20/10/2022 (12:29). |

| | |
|--|---|
| Título: | #11) Ao acessar os subgrupos do botão Home e clicar no item home 8 , o layout da aplicação é totalmente desconfigurado, juntamente com o reposicionamento de elementos. |
| Ambiente/ URL: | Produção: https://ebaonline.com.br/qualidade-de-software |
| Evidências: |  |
| Etapas para reproduzir: | <ol style="list-style-type: none"> 1. Acessar o link da loja EBAC-SHOP; 2. Clicar no botão Home do menu de navegação. 3. Clicar no subtipo home 8. |
| Resultado e comportamento esperado: | 1. Ao clicar no subtipo 8 , é necessário que o layout siga o mesmo fluxo de criação. |
| Criado por: | Sérgio Dornelas. |
| Atribuído para: | Ernesto Barbosa. |
| Data e hora: | 20/10/2022 (12:31). |

| | |
|--|---|
| Título: | #12) Ao acessar os subgrupos do botão Home e clicar no item home 10 , a logo da EBAC-SHOP, ultrapassa a altura do menu de navegação. |
| Ambiente/ URL: | Produção: https://ebaonline.com.br/qualidade-de-software |
| Evidências: |  <p>The screenshot shows the EBAC-SHOP website. The top navigation bar is blue with links for Home, Comprar, Blog, Categorias, and Mais vendidos. A user profile icon, a heart icon, and a shopping cart icon with 'Cart: R\$10,00' are on the right. The 'Home' menu is expanded, showing a list of items from Home 1 to Home 9, and Home RTL. The 'Home 10' item is highlighted with an orange box. Below the navigation bar, there is a banner for 'New Technologies in 2017' with the text 'Create your own' and a 'SHOP NOW' button. Below the banner, there is a section for 'MOBILE - SMARTPHONE' featuring three product cards: 'HTC 10' with the tagline 'Show off the power of 10', a 'SALE 20%' tag, and 'SAMSUNG Galaxy Note7'.</p> |
| Etapas para reproduzir: | <ol style="list-style-type: none"> 1. Acessar o link da loja EBAC-SHOP; 2. Clicar no botão Home do menu de navegação. 3. Clicar no subtipo home 10. |
| Resultado e comportamento esperado: | 1. Ao clicar no home 10 , é necessário que o tamanho da logo não ultrapasse a altura estabelecida pelo menu de navegação. |
| Criado por: | Sérgio Dornelas. |
| Atribuído para: | Ernesto Barbosa. |
| Data e hora: | 20/10/2022 (12:40). |

| | |
|--|--|
| Título: | #13) Ao acessar os subgrupos do botão Home e clicar no item home Rtl , ocorre um comportamento inesperado, evidenciando um erro de navegação. |
| Ambiente/ URL: | Produção: https://ebaonline.com.br/qualidade-de-software |
| Evidências: |  |
| Etapas para reproduzir: | <ol style="list-style-type: none"> 1.Acessar o link da loja EBAC-SHOP; 2.Clicar no botão Home do menu de navegação. 3.Clicar no subtipo home Rtl. |
| Resultado e comportamento esperado: | 1.Ao clicar no subtipo Rtl , é necessário que a página continue seguindo seu fluxo normal de exibição. |
| Criado por: | Sérgio Dornelas. |
| Atribuído para: | Ernesto Barbosa. |
| Data e hora: | 20/10/2022 (12:52). |

| | |
|--|--|
| Título: | #14) Ao realizar login com um e-mail válido e tentar realizar uma compra, os itens selecionados não são adicionados ao carrinho, ocorrendo um erro com o produto. |
| Ambiente/ URL: | Produção: https://ebaconline.com.br/qualidade-de-software |
| Evidências: |  |
| Etapas para reproduzir: | <ol style="list-style-type: none"> 1. Acessar o link da loja EBAC-SHOP; 2. Clicar no menu hamburguer. 3. Clicar no item minha conta. 4. Realizar login com um e-mail válido. 5. Tentar comprar qualquer item do site. |
| Resultado e comportamento esperado: | 1. Ao realizar uma compra, os itens precisam ser adicionados ao carrinho. |
| Criado por: | Sérgio Dornelas. |
| Atribuído para: | Ernesto Barbosa. |
| Data e hora: | 20/10/2022 (13:13). |

| | |
|--|---|
| Título: | #15) A responsividade da aplicação foi manipulada de forma incorreta. |
| Ambiente/ URL: | Produção: https://ebaonline.com.br/qualidade-de-software |
| Evidências: |  |
| Etapas para reproduzir: | <ol style="list-style-type: none"> 1. Acessar o link da loja EBAC-SHOP; 2. Clicar com o botão direito do mouse e selecionar a última opção “Inspecionar elemento”. 3. Clicar ícone de DevTools. 4. Verificar as dimensões da aplicação na parte superior da funcionalidade. |
| Resultado e comportamento esperado: | <ol style="list-style-type: none"> 1. É necessário que a aplicação seja responsiva e se adapte aos diferentes tipos de tela. |
| Criado por: | Sérgio Dornelas. |
| Atribuído para: | Ernesto Barbosa. |
| Data e hora: | 20/10/2022 (13:50). |