

**НАЦІОНАЛЬНИЙ ТЕХНІЧНИЙ УНІВЕРСИТЕТ УКРАЇНИ  
“КИЇВСЬКИЙ ПОЛІТЕХНІЧНИЙ ІНСТИТУТ ІМЕНІ ІГОРЯ  
СІКОРСЬКОГО”**

**ФІЗИКО-ТЕХНІЧНИЙ ІНСТИТУТ  
КАФЕДРА ІНФОРМАЦІЙНОЇ БЕЗПЕКИ**

«До захисту допущено»

Завідувач кафедри

\_\_\_\_\_  
(підпис)  
**М. В. Грайворонський**

“ \_\_\_\_\_ ”  
(ініціали, прізвище) 2018

р.

**Дипломна робота**

освітньо-кваліфікаційного рівня “бакалавр”

з напрямку підготовки 6.040301 «Прикладна математика»

на тему «Ідентифікація випадкових відображень точкових множин в скінченно-вимірних просторах»

Виконала студентка 4 курсу групи ФІ-41

Лавягіна Ольга Олексіївна

Керівник кандидат ф.-м. наук Рябов Георгій Валентинович

Рецензент

\_\_\_\_\_  
(підпис)

\_\_\_\_\_  
(підпис)

\_\_\_\_\_  
(підпис)

Засвідчую, що у цій дипломній роботі  
немає запозичень з праць інших авторів  
без відповідних посилань.

Студент \_\_\_\_\_

Київ — 2018 року

## **ЗАВДАННЯ НА ДИПЛОМНУ РОБОТУ**

## **КАЛЕНДАРНИЙ ПЛАН-ГРАФІК**

## РЕФЕРАТ

Дипломна робота містить 53 сторінки, 7 ілюстрацій, 1 додаток і 18 джерел літератури.

Однією з актуальних проблем комп'ютерного зору є оцінка положення камери по точковим множинам. Вона лежить в основі сканування об'єктів за допомогою 3D сканера, одночасній локалізації і картографування.

Об'єктом дослідження є методи оцінки параметрів камери.

Предметом дослідження є алгоритм співставлення точкових множин.

Метою даної роботи є дослідження алгоритму співставлення двох точкових множин як методу оцінки положення камери та отриманих за його допомогою оцінок невідомих параметрів.

Для досягнення мети було використано

- метод найменших квадратів, щоб знайти ефективні оцінки шуканих параметрів;
- сингулярний розклад матриці, щоб забезпечити ортогональність оцінки матриці повороту;
- відомості з теорії ймовірностей для доведення однозначності оцінок та знаходження їх розподілу.

ІТЕРАТИВНИЙ АЛГОРИТМ НАЙБЛИЖЧИХ ТОЧОК, МЕТОД НАЙМЕНШИХ КВАДРАТІВ, СИНГУЛЯРНИЙ РОЗКЛАД МАТРИЦІ, ТРИВИМІРНІ ТОЧКОВІ МНОЖИНИ, ОДНАЧАСНА ЛОКАЛІЗАЦІЯ І КАРТОГРАФУВАННЯ

## **ABSTRACT**

Graduate work contains 53 pages, 7 figures, 1 appendix and 18 references.

One of the topical issues in computer vision is estimation of camera position by point sets. It is the basis of scanning objects using 3D scanner, simultaneous localization and mapping (SLAM).

The object of the study is the method for estimation of camera parameters.

The subject of the study is the algorithm for matching point sets.

This study aims to explore the algorithm for the comparison of 3D point sets as a method for evaluating the camera position and unknown parameters estimators obtained using it.

To perform the study

- the method of least squares was used to find efficient estimators of sought-for parameters;
- singular-value decomposition (SVD) was used to provide the orthogonality of the rotation matrix estimator;
- probability theory was used to prove the uniqueness of the estimates and to find their distribution.

ITERATIVE CLOSEST POINT, THE METHOD OF LEAST SQUARES,  
SINGULAR-VALUE DECOMPOSITION, THREE-DIMENSIONAL POINT SETS,  
SIMULTANEOUS LOCALIZATION AND MAPPING

## ЗМІСТ

Вступ . . . . .	7
1 Попередні роботи присвячені співставленню точкових множин . . . .	9
1.1 Перші описи алгоритму . . . . .	9
1.2 Сучасні роботи . . . . .	9
1.3 Постановка задачі . . . . .	10
1.4 Модифікації . . . . .	11
Висновки до розділу 1. . . . .	11
2 Розв’язання задачі методом найменших квадратів . . . . .	12
2.1 Оцінка невідомих параметрів задачі методом найменших ква- дратів. . . . .	12
2.2 Статистичні властивості оцінки найменших квадратів . . . . .	19
Висновки до розділу 2. . . . .	21
3 Розв’язання задачі ітеративним алгоритмом найближчих точок. . . . .	22
3.1 Ітеративний алгоритм найближчих точок. . . . .	22
3.2 Збіжність алгоритму . . . . .	33
3.3 Розподіл оцінок. . . . .	34
3.4 Простий приклад незадовільної роботи алгоритму . . . . .	42
3.5 Стенфордський кролик . . . . .	44
Висновки до розділу 3. . . . .	48
Висновки . . . . .	49
Перелік посилань . . . . .	50
Додаток А . . . . .	52

## ВСТУП

Значною мірою робота завдячує Андрію Анатолійовичу Дороговцеву — професору, доктору фізико-математичних наук, завідувачу відділу теорії випадкових процесів Інституту математики НАН України.

**Актуальність роботи.** Оцінка положення камери по хмарах точок (або точковим множинам) лежить в основі сканування об'єктів за допомогою 3D сканера, одночасній локалізації і картографування. Для розв'язання цих задач використовується ітеративний алгоритм найближчих точок і його модифікації. У зв'язку з розвитком та компактизацією обчислювальної техніки з'явилась можливість реалізовувати алгоритм на маленьких комп'ютерах (наприклад, бортові комп'ютери дронів). Оскільки потрібно, щоб такі пристрої працювали надійно, треба ретельно вивчити властивості алгоритму, що використовується.

*Об'єкт дослідження* — методи оцінки параметрів камери.

*Предмет дослідження* — алгоритм співставлення точкових множин.

**Мета дослідження.** Аналіз алгоритму співставлення двох точкових множин та отриманих за його допомогою оцінок невідомих параметрів.

Завдання наступні:

- 1) застосувати метод найменших квадратів для розв'язання задачі;
- 2) ознайомитися з ітеративним алгоритмом найближчих точок, що використовується для співставлення двох точкових множин;
- 3) перевірити однозначність оцінки, яка є результатом роботи алгоритму;
- 4) дослідити алгоритм на збіжність;
- 5) розробити програмну реалізацію алгоритму.

**Практичне значення одержаних результатів.**

Ітеративний алгоритм найближчих точок можна використовувати для відновлення двовимірних або тривимірних поверхонь, отриманих за допомогою 3D сканера. Було з'ясовано, що алгоритм визначений однозначно, тобто за однакових вхідних даних він дає один і той самий результат. Це додає зру-

чності для подальшого дослідження, а також спрощує реалізацію алгоритму, бо не виникає необхідності вибору оптимального розв'язку в умовах його неоднозначності.

### **Публікації.**

XVI Всеукраїнська науково-практична конференція студентів, аспірантів та молодих вчених «Теоретичні і прикладні проблеми фізики, математики та інформатики».



# **1 ПОПЕРЕДНІ РОБОТИ ПРИСВЯЧЕНІ СПІВСТАВЛЕННЮ ТОЧКОВИХ МНОЖИН**

В першому розділі розглянуто коротку історію досліджень, що пов'язані зі співставленням точкових множин за допомогою ітеративного алгоритму найближчих точок. Розбір попередніх робіт дає змогу чітко поставити задачу, що розв'язується в другому та третьому розділах дипломної роботи.

## **1.1 Перші описи алгоритму**

У лютому 1992 року Пол Бесл та Ніл Маккей опублікували статтю з описом ітеративного алгоритму найближчих точок для співставлення точкових множин [1]. Алгоритм полягає в ітеративній мінімізації середньоквадратичної відстані між тривимірними множинами. В роботі доведено, що алгоритм монотонно збігається до локального мінімуму цієї метрики.

У квітні 1992 року Ян Чен та Жерар Медіоні опублікували статтю, в якій описали застосування ітеративного алгоритму найближчих точок для отримання повної моделі фізичного об'єкта [2]. Результати роботи представлені на прикладі реконструкції гіпсового зубу та бюсту Моцарта (рис. 1.1). На перших двох рисунках зображені дві вхідні множини, на третьому — результат роботи алгоритму.

## **1.2 Сучасні роботи**

На момент написання дипломної роботи одними з новітніх робіт, де був використаний ітеративний алгоритм найближчих точок, є перевірка правильності положення пацієнта на томотерапії при лікуванні онкологічних захворювань [3] та виявлення геометричних деформацій стін, стелі та доріг підземної




Рисунок 1.1 — Бюст Моцарта

парковки, за якими ведеться спостереження [4]. В останній статті розв’язується задача одночасної локалізації і картографування всередині будівлі, де неможливо використовувати GPS.

### 1.3 Постановка задачі

Запишемо постановку задачі, яка досліджується у згадуваних статтях. Є дві множини: вихідна  $S \subset \mathbb{R}^3$  та цільова  $T \subset \mathbb{R}^3$ . Точки вихідної множини  $s \in S$  повернули за допомогою матриці

$$\begin{cases} R \in \mathbb{R}^{3 \times 3}, \\ R^T = R^{-1}, \\ \det R = 1 \end{cases}$$

та зсунули за допомогою вектора  $\mathbf{b} \in \mathbb{R}^3$ . Також в процесі сканування з'явився адитивний гаусів шум з незалежними компонентами на невідомою дисперсією

$$\mathbf{k}_s = R \cdot \mathbf{s} + \mathbf{b} + \boldsymbol{\xi}_s, \quad \boldsymbol{\xi}_s \sim N(\mathbf{0}, \sigma^2 \cdot I), \quad (1.1)$$

де  $k : S \rightarrow T$  — розмітка, тобто сюр'єктивне відображення, яке співставляє кожну точку вихідної множини з точкою з цільової множини.

Задача полягає в такому виборі матриці  $R$  та вектора  $\mathbf{b}$ , за яких евклідова відстань між  $\mathbf{k}_s$  та  $R \cdot \mathbf{s} + \mathbf{b}$  для всіх  $\mathbf{s} \in S$  була б найменшою.

## 1.4 Модифікації

В деяких роботах [5, 6] при оптимізації враховують не тільки точки двох множин, але й нормалі до них, а також відстані між деякими точками множать на ваги.

## Висновки до розділу 1

Проведено огляд задач, при розв'язанні яких використовується ітеративний алгоритм найближчих точок. Поставлена задача, розв'язання якої наведено в наступних розділах дипломної роботи.

## 2 РОЗВ'ЯЗАННЯ ЗАДАЧІ МЕТОДОМ НАЙМЕНШИХ КВАДРАТІВ

Другий розділ присвячено розв'язку задачі ідентифікації випадкових відображень точкових множин методом найменших квадратів. Досліджуються властивості оцінок найменших квадратів та з'ясовується придатність розв'язку для поставленої задачі.

### 2.1 Оцінка невідомих параметрів задачі методом найменших квадратів

Оскільки множини  $S$  і  $T$  скінченні, скористаємося звичайним методом найменших квадратів [7]. Оцінимо невідомі параметри у виразі (1.1). Для цього знайдемо мінімум суми квадратів похибок

$$E(k, R, \mathbf{b}) = \sum_{s \in S} \|\xi_s\|^2 = \sum_{s \in S} \|\mathbf{k}_s - R \cdot \mathbf{s} - \mathbf{b}\|^2 \rightarrow \min_{k, R, \mathbf{b}}. \quad (2.1)$$

Сума квадратів евклідових відстаней між векторами — це те ж саме, що і сума квадратів відхилень між проекціями на кожну вісь

$$E(k, R, \mathbf{b}) = E_x(k, R, \mathbf{b}) + E_y(k, R, \mathbf{b}) + E_z(k, R, \mathbf{b}) \rightarrow \min_{k, R, \mathbf{b}}.$$

Знайдемо, чому дорівнює добуток матриці  $R$  та вектора  $\mathbf{s}$

$$R \cdot \mathbf{s} = \begin{bmatrix} r_{xx} & r_{xy} & r_{xz} \\ r_{yx} & r_{yy} & r_{yz} \\ r_{zx} & r_{zy} & r_{zz} \end{bmatrix} \cdot \begin{bmatrix} s_x \\ s_y \\ s_z \end{bmatrix} = \begin{bmatrix} r_{xx} \cdot s_x + r_{xy} \cdot s_y + r_{xz} \cdot s_z \\ r_{yx} \cdot s_x + r_{yy} \cdot s_y + r_{yz} \cdot s_z \\ r_{zx} \cdot s_x + r_{zy} \cdot s_y + r_{zz} \cdot s_z \end{bmatrix} = \begin{bmatrix} \mathbf{r}_x \cdot \mathbf{s} \\ \mathbf{r}_y \cdot \mathbf{s} \\ \mathbf{r}_z \cdot \mathbf{s} \end{bmatrix}.$$

Розкладемо суму квадратів відхилень (2.1) на проекції

$$\begin{aligned}
 E(k, R, \mathbf{b}) &= \sum_{s \in S} (\mathbf{r}_x \cdot \mathbf{s} + \mathbf{r}_y \cdot \mathbf{s} + \mathbf{r}_z \cdot \mathbf{s} + b_x + b_y + b_z - k_{s_x} - k_{s_y} - k_{s_z})^2 = \\
 &= \sum_{s \in S} [(\mathbf{r}_x \cdot \mathbf{s} + b_x - k_{s_x}) + (\mathbf{r}_y \cdot \mathbf{s} + b_y - k_{s_y}) + (\mathbf{r}_z \cdot \mathbf{s} + b_z - k_{s_z})]^2 = \\
 &= \sum_{s \in S} (\mathbf{r}_x \cdot \mathbf{s} + b_x - k_{s_x})^2 + \sum_{s \in S} (\mathbf{r}_y \cdot \mathbf{s} + b_y - k_{s_y})^2 + \sum_{s \in S} (\mathbf{r}_z \cdot \mathbf{s} + b_z - k_{s_z})^2.
 \end{aligned}$$

Множини параметрів, які входять в кожну з трьох сум, різні, тому можемо мінімізувати суми квадратів проекцій відхилень на кожну координату окремо

$$\begin{cases} E_x = \sum_{s \in S} (\mathbf{r}_x \cdot \mathbf{s} + b_x - k_{s_x})^2 \rightarrow \min_{\mathbf{r}_x, b_x}, \\ E_y = \sum_{s \in S} (\mathbf{r}_y \cdot \mathbf{s} + b_y - k_{s_y})^2 \rightarrow \min_{\mathbf{r}_y, b_y}, \\ E_z = \sum_{s \in S} (\mathbf{r}_z \cdot \mathbf{s} + b_z - k_{s_z})^2 \rightarrow \min_{\mathbf{r}_z, b_z}. \end{cases}$$

Маємо лінійні функції точок вихідної множини, які підносяться до квадрату. Оскільки це опуклі функції, візьмемо часткові похідні по  $\mathbf{r}_i$  та  $b_i$  для всіх  $i \in \{x, y, z\}$  та прирівняємо їх до нуля, щоб знайти мінімум. Отримаємо по чотири рівняння для кожної координати. Без втрати загальності розглянемо ці рівняння для  $E_x$ . Екстремальне значення  $E_x$  отримаємо в результаті розв'язку системи лінійних алгебраїчних рівнянь

$$\begin{cases} \frac{\partial E_x}{\partial b_x} = \sum_{s \in S} 2(\mathbf{r}_x \cdot \mathbf{s} + b_x - k_{s_x}) = 0, \\ \frac{\partial E_x}{\partial r_{xx}} = \sum_{s \in S} 2(\mathbf{r}_x \cdot \mathbf{s} + b_x - k_{s_x}) \cdot s_x = 0, \\ \frac{\partial E_x}{\partial r_{xy}} = \sum_{s \in S} 2(\mathbf{r}_x \cdot \mathbf{s} + b_x - k_{s_x}) \cdot s_y = 0, \\ \frac{\partial E_x}{\partial r_{xz}} = \sum_{s \in S} 2(\mathbf{r}_x \cdot \mathbf{s} + b_x - k_{s_x}) \cdot s_z = 0. \end{cases}$$

Розв'язуємо перше рівняння відносно  $b_x$

$$\sum_{s \in S} b_x = \sum_{s \in S} (k_{s_x} - \mathbf{r}_x \cdot \mathbf{s}).$$

Спростимо

$$|S| \cdot b_x + \mathbf{r}_x \sum_{s \in S} \mathbf{s} = \sum_{s \in S} k_{s_x}.$$

Розкриємо скалярний добуток

$$|S| \cdot b_x + \sum_{s \in S} r_{xx} \cdot s_x + \sum_{s \in S} r_{xy} \cdot s_y + \sum_{s \in S} r_{xz} \cdot s_z = \sum_{s \in S} k_{s_x}.$$

Розв'язуємо інші рівняння відносно  $r_{xi}$  для  $i \in \{x, y, z\}$ . Без втрати загальності знаходимо розв'язок тільки для  $r_{xx}$

$$\mathbf{r}_x \sum_{s \in S} \mathbf{s} \cdot s_x = \sum_{s \in S} (k_{s_x} - b_x) \cdot s_x.$$

Розпишемо скалярний добуток

$$\sum_{s \in S} r_{xx} \cdot s_x^2 + \sum_{s \in S} r_{xy} \cdot s_x \cdot s_y + \sum_{s \in S} r_{xz} \cdot s_x \cdot s_z + \sum_{s \in S} b_x \cdot s_x = \sum_{s \in S} k_{s_x} \cdot s_x.$$

Маємо систему рівнянь

$$\left\{ \begin{array}{l} |S| \cdot b_x + \sum_{s \in S} r_{xx} \cdot s_x + \sum_{s \in S} r_{xy} \cdot s_y + \sum_{s \in S} r_{xz} \cdot s_z = \sum_{s \in S} k_{s_x}, \\ \sum_{s \in S} r_{xx} \cdot s_x^2 + \sum_{s \in S} r_{xy} \cdot s_x \cdot s_y + \sum_{s \in S} r_{xz} \cdot s_x \cdot s_z + \sum_{s \in S} b_x \cdot s_x = \sum_{s \in S} k_{s_x} \cdot s_x, \\ \sum_{s \in S} r_{xx} \cdot s_x \cdot s_y + \sum_{s \in S} r_{xy} \cdot s_y^2 + \sum_{s \in S} r_{xz} \cdot s_y \cdot s_z + \sum_{s \in S} b_x \cdot s_y = \sum_{s \in S} k_{s_x} \cdot s_y, \\ \sum_{s \in S} r_{xx} \cdot s_x \cdot s_z + \sum_{s \in S} r_{xy} \cdot s_y \cdot s_z + \sum_{s \in S} r_{xz} \cdot s_z^2 + \sum_{s \in S} b_x \cdot s_z = \sum_{s \in S} k_{s_x} \cdot s_z. \end{array} \right.$$

Запишемо її в матричному вигляді

$$\begin{bmatrix} |S| & \sum_{s \in S} s_x & \sum_{s \in S} s_y & \sum_{s \in S} s_z \\ \sum_{s \in S} s_x & \sum_{s \in S} s_x^2 & \sum_{s \in S} s_x \cdot s_y & \sum_{s \in S} s_x \cdot s_z \\ \sum_{s \in S} s_y & \sum_{s \in S} s_x \cdot s_y & \sum_{s \in S} s_y^2 & \sum_{s \in S} s_y \cdot s_z \\ \sum_{s \in S} s_z & \sum_{s \in S} s_x \cdot s_z & \sum_{s \in S} s_y \cdot s_z & \sum_{s \in S} s_z^2 \end{bmatrix} \begin{bmatrix} b_x \\ r_{xx} \\ r_{xy} \\ r_{xz} \end{bmatrix} = \begin{bmatrix} \sum_{s \in S} k_{s_x} \\ \sum_{s \in S} k_{s_x} \cdot s_x \\ \sum_{s \in S} k_{s_x} \cdot s_y \\ \sum_{s \in S} k_{s_x} \cdot s_z \end{bmatrix}.$$

Введемо позначення

$$\begin{aligned} \sum_{s \in S} s_i &= S_i, & i \in \{x, y, z\}, \\ \sum_{s \in S} s_i s_j &= S_{ij}, & i, j \in \{x, y, z\}, \\ \sum_{s \in S} k_{s_x} &= K, \\ \sum_{s \in S} k_{s_x} \cdot s_i &= k_i, & i \in \{x, y, z\}. \end{aligned}$$

Рівняння прийняло наступний вигляд

$$\begin{bmatrix} |S| & S_x & S_y & S_z \\ S_x & S_{xx} & S_{xy} & S_{xz} \\ S_y & S_{xy} & S_{yy} & S_{yz} \\ S_z & S_{xz} & S_{yz} & S_{zz} \end{bmatrix} \begin{bmatrix} b_x \\ r_{xx} \\ r_{xy} \\ r_{xz} \end{bmatrix} = \begin{bmatrix} K \\ k_x \\ k_y \\ k_z \end{bmatrix}.$$

Використовуємо метод Крамера для розв'язання системи лінійних рівнянь.

Визначник  $\Delta$

$$\begin{aligned}\Delta = & |S| \cdot S_{xx} \cdot S_{yy} \cdot S_{zz} - \sum_{i \in \{x,y,z\}} L_i + 2 \cdot |S| \cdot S_{xy} \cdot S_{xz} \cdot S_{yz} - \\ & - \sum_{i,j,k \in \{x,y,z\}} L_{ijk} + 2 \sum_{i,j \in \{x,y,z\}} L_{ij},\end{aligned}$$

де введені позначення при  $i, j, k \in \{x, y, z\}$ ,  $i \neq j \neq k$

$$\begin{aligned}L_i &= S_{jk} \cdot (|S| \cdot S_{ii} - S_i^2), \\ L_{ij} &= S_i \cdot S_j \cdot (S_{ij} \cdot S_k - S_{ik} \cdot S_{jk}), \\ L_{ijk} &= S_i^2 \cdot S_{jj} \cdot S_{kk}.\end{aligned}$$

Визначник  $\Delta_b$

$$\begin{aligned}\Delta_b = & K \cdot S_{xx} \cdot S_{yy} \cdot S_{zz} - \sum_{i \in \{x,y,z\}} L_i^b + 2 \cdot S_{xy} \cdot S_{xz} \cdot S_{yz} - \sum_{i,j,k \in \{x,y,z\}} L_{ijk}^b + \\ & + \sum_{i,j \in \{x,y,z\}} L_{ij}^b + \sum_{i,j \in \{x,y,z\}} (L_{ij}^b)',\end{aligned}$$

де введені позначення

$$\begin{aligned}L_{ij}^b &= S_{ij}^2 \cdot S_k \cdot k_k, \\ L_{ijk}^b &= S_i \cdot S_{jj} \cdot S_{kk}, \\ (L_{ij}^b)' &= (S_i \cdot k_j + S_k \cdot k_i) \cdot (S_{ij} \cdot S_{kk} - S_{jk} \cdot S_{ik})\end{aligned}$$



при  $i, j, k \in \{x, y, z\}$ ,  $i \neq j \neq k$ . Визначник  $\Delta_{xx}$

$$\begin{aligned}\Delta_{xx} = & -K \cdot S_x \cdot S_{yy} \cdot S_{zz} + K \cdot S_x \cdot S_{yz}^2 + K \cdot S_y \cdot S_{xy} \cdot S_{zz} - K \cdot S_y \cdot S_{xz} \cdot S_{yz} - \\ & -K \cdot S_z \cdot S_{xy} \cdot S_{yz} + K \cdot S_z \cdot S_{xz} \cdot S_{yy} + k_x \cdot |S| \cdot S_{yy} \cdot S_{zz} - k_x \cdot |S| \cdot S_{yz}^2 - \\ & -k_x \cdot S_y^2 \cdot S_{zz} + 2 \cdot k_x \cdot S_y \cdot S_z \cdot S_{yz} - k_x \cdot S_z^2 \cdot S_{yy} - k_y \cdot |S| \cdot S_{yz} \cdot S_{zz} + \\ & + k_y \cdot |S| \cdot S_{xz} \cdot S_{yz} + k_y \cdot S_x \cdot S_y \cdot S_{zz} - k_y \cdot S_x \cdot S_y \cdot S_{yz} - k_y \cdot S_y \cdot S_z \cdot S_{xz} + \\ & + k_y \cdot S_z^2 \cdot S_{xy} + k_z \cdot |S| \cdot S_{xy} \cdot S_{yz} - k_z \cdot |S| \cdot S_{xz} \cdot S_{yy} - k_z \cdot S_x \cdot S_y \cdot S_{yz} + \\ & + k_z \cdot S_x \cdot S_z \cdot S_{yy} + k_z \cdot S_y^2 \cdot S_{xz} - k_z \cdot S_y \cdot S_z \cdot S_{xy}.\end{aligned}$$

Визначник  $\Delta_{xy}$

$$\begin{aligned}\Delta_{xy} = & K \cdot S_x \cdot S_{xy} \cdot S_{zz} - K \cdot S_x \cdot S_{xz} \cdot S_{yz} - K \cdot S_y \cdot S_{xx} \cdot S_{zz} + K \cdot S_y \cdot S_{xz}^2 + \\ & + K \cdot S_z \cdot S_{xx} \cdot S_{yz} - K \cdot S_z \cdot S_{xy} \cdot S_{xz} - k_x \cdot |S| \cdot S_{xy} \cdot S_{zz} + k_x \cdot |S| \cdot S_{xz} \cdot S_{yz} + \\ & + k_x \cdot S_x \cdot S_y \cdot S_{zz} - k_x \cdot S_x \cdot S_z \cdot S_{yz} - k_x \cdot S_y \cdot S_z \cdot S_{xz} + k_x \cdot S_z^2 \cdot S_{xy} + \\ & + k_y \cdot |S| \cdot S_{xx} \cdot S_{zz} - k_y \cdot |S| \cdot S_{xz}^2 - k_y \cdot S_x^2 \cdot S_{zz} + 2 \cdot k_y \cdot S_x \cdot S_z \cdot S_{xz} - \\ & - k_y \cdot S_x \cdot S_z \cdot S_{xz} - k_y \cdot S_z^2 \cdot S_{xx} - k_z \cdot |S| \cdot S_{xx} \cdot S_{yz} + k_z \cdot |S| \cdot S_{xy} \cdot S_{xz} + \\ & + k_z \cdot S_x^2 \cdot S_{yz} - k_z \cdot S_x \cdot S_y \cdot S_{xz} - k_z \cdot S_x \cdot S_z \cdot S_{xy} + k_z \cdot S_y \cdot S_z \cdot S_{xx}.\end{aligned}$$

Визначник  $\Delta_{xz}$

$$\begin{aligned}\Delta_{xz} = & -K \cdot S_x \cdot S_{xy} \cdot S_{yz} + K \cdot S_x \cdot S_{xz} \cdot S_{yy} + K \cdot S_y \cdot S_{xx} \cdot S_{yz} - \\ & -K \cdot S_y \cdot S_{xy} \cdot S_{xz} - K \cdot S_z \cdot S_{xx} \cdot S_{yy} + K \cdot S_z \cdot S_{xy}^2 + S_x \cdot |S| \cdot S_{xy} \cdot S_{yz} - \\ & -k_x \cdot |S| \cdot S_{xz} \cdot S_{yy} - k_x \cdot S_x \cdot S_y \cdot S_{yz} + k_x \cdot S_x \cdot S_y \cdot S_{yy} + k_x \cdot S_y^2 \cdot S_{xz} - \\ & -k_x \cdot S_y \cdot S_z \cdot S_{xy} - k_y \cdot |S| \cdot S_{xx} \cdot S_{yz} + k_y \cdot |S| \cdot S_{xy} \cdot S_{xz} + k_y \cdot S_x^2 \cdot S_{yz} - \\ & -k_y \cdot S_x \cdot S_y \cdot S_{xz} - k_y \cdot S_x \cdot S_z \cdot S_{xy} + k_y \cdot S_y \cdot S_z \cdot S_{xx} + k_z \cdot |S| \cdot S_{xx} \cdot S_{yy} - \\ & -k_z \cdot |S| \cdot S_{xy}^2 - k_z \cdot S_x^2 \cdot S_{yy} + 2 \cdot k_z \cdot S_x \cdot S_y \cdot S_{xy} - k_z \cdot S_y^2 \cdot S_{xx}.\end{aligned}$$

Відомо, що розв'язком є наступні вирази [8]

$$b_x = \frac{\Delta_b}{\Delta}, r_{xx} = \frac{\Delta_{xx}}{\Delta}, r_{xy} = \frac{\Delta_{xy}}{\Delta}, r_{xz} = \frac{\Delta_{xz}}{\Delta}.$$

Інші проекції знаходимо аналогічним чином, прирівнюючи часткові похідні від  $E_y$  та  $E_z$  до нуля.

Нехай  $|S| = n$ . Якщо ввести конструкційну матрицю [7]

$$A = \begin{bmatrix} 1 & s_{1x} & s_{1y} & s_{1z} \\ 1 & s_{2x} & s_{2y} & s_{2z} \\ \dots & \dots & \dots & \dots \\ 1 & s_{nx} & s_{ny} & s_{nz} \end{bmatrix}$$

та позначити невідомий вектор через

$$\boldsymbol{\theta}^T = \begin{bmatrix} b_x, r_{xx}, r_{xy}, r_{xz} \end{bmatrix},$$

то розв'язок можна записати у більш компактному вигляді. Перепишемо функцію, яку мінімізуємо, через введені позначення

$$E_x = (\mathbf{k}_x - A \cdot \boldsymbol{\theta})^T \cdot (\mathbf{k}_x - A \cdot \boldsymbol{\theta}) = \mathbf{k}_x^T \cdot \mathbf{k}_x - 2\boldsymbol{\theta}^T \cdot A^T \cdot \mathbf{k}_x + \boldsymbol{\theta}^T \cdot A^T \cdot A \cdot \boldsymbol{\theta}, \quad (2.2)$$

де  $\mathbf{k}_x = (k_{s_1x}, k_{s_2x}, \dots, k_{s_nx})^T$ . Якщо продиференціювати останній вираз по кожному  $\theta_i$ , то отримаємо систему рівнянь у матричному вигляді

$$-2A^T \cdot \mathbf{k}_x + 2A^T \cdot A \cdot \boldsymbol{\theta} = 0,$$

або

$$(A^T \cdot A) \cdot \theta = A^T \cdot k_x. \quad (2.3)$$

Звідси маємо оцінку

$$\hat{\theta} = (A^T \cdot A)^{-1} \cdot A^T \cdot k_x. \quad (2.4)$$

**Теорема.** Оцінка найменших квадратів  $\hat{\theta}$  (2.4) забезпечує мінімум функції  $E$  (2.1) за фіксованої розмітки  $k$

$$\min_{\theta} E_x(\theta) = E_x(\hat{\theta}).$$

Якщо  $A^T \cdot A$  є матрицею з ненульовим визначником, то оцінка найменших квадратів  $\hat{\theta}$  єдина.

Щоб довести цю теорему, припустимо, що  $\theta^*$  — довільне фіксоване значення  $\theta$ . Тоді з (2.2) маємо

$$\begin{aligned} E_x(\hat{\theta}) &= [k_x - A \cdot \theta^* + A(\theta^* - \theta)]^T \cdot [k_x - A \cdot \theta^* + A(\theta^* - \theta)] = \\ &= E_x(\theta^*) + 2(\theta^* - \theta)^T \cdot (A^T \cdot k_x - A^T \cdot A \cdot \theta^*) + (\theta^* - \theta)^T \cdot A^T \cdot A \cdot (\theta^* - \theta). \end{aligned}$$

Якщо  $\theta^* = \hat{\theta}$ , то  $E_x(\theta) = E_x(\hat{\theta}) + (\hat{\theta} - \theta)^T \cdot A^T \cdot A \cdot (\hat{\theta} - \theta) \geq E_x(\hat{\theta})$ , оскільки матриця  $A^T \cdot A$  невід'ємно визначена. Таким чином, мінімум  $E_x(\theta)$  дорівнює  $E_x(\hat{\theta})$ , він досягається при  $\theta = \hat{\theta}$ .

Для невинродженої матриці  $A^T \cdot A$  рівняння (2.3) однозначно розв'язується, тому в цьому випадку оцінка найменших квадратів єдина та має вигляд (2.4). Теорему доведено.

## 2.2 Статистичні властивості оцінки найменших квадратів

**Теорема.** Оцінка  $\hat{\theta}$  є незміщеною оцінкою параметра  $\theta$ .

Відомо, що  $M\mathbf{k}_x = A \cdot \boldsymbol{\theta}$ . Отже,  $M\hat{\boldsymbol{\theta}} = (A^T \cdot A)^{-1} \cdot A^T \cdot M\mathbf{k}_x = (A^T \cdot A) \cdot A^T \cdot A \cdot \boldsymbol{\theta}$ , тобто  $M\hat{\boldsymbol{\theta}} = \boldsymbol{\theta}$ .

**Теорема.** В класі оцінок  $\boldsymbol{\theta}^*$  величини  $\boldsymbol{\theta}$ , які

1) є незміщеними оцінками,

2) представляють собою лінійні комбінації вихідних даних  $\mathbf{k}_x$ ,

за допомогою критерія найменших квадратів можна знайти таку оцінку невідомого параметра  $\boldsymbol{\theta}$ , що  $D\hat{\theta}_j \leq D\theta_j^*$  для будь-якого  $j$ . Іншими словами,  $\hat{\boldsymbol{\theta}}$  є оптимальною оцінкою  $\boldsymbol{\theta}$  з усіх можливих, що належать даному класу [7].

Щоб довести цю теорему, насамперед треба знайти вираз для  $D\theta_j$ . З постановки задачі відомо, що  $D\mathbf{k}_x = \sigma^2 \cdot I$ . З (2.4) отримуємо

$$D\hat{\boldsymbol{\theta}} = (A^T \cdot A)^{-1} \cdot A^T \cdot D\mathbf{k}_x \cdot A \cdot (A^T \cdot A)^{-1} = \sigma^2 \cdot (A^T \cdot A)^{-1}.$$

Нехай  $\boldsymbol{\theta}^*$  — якась інша оцінка  $\boldsymbol{\theta}$ , яка є лінійною комбінацією вихідних даних, тобто  $\boldsymbol{\theta}^* = U \cdot \mathbf{k}_x$ . Вимагаємо, щоб вона була незміщеною:

$$M\boldsymbol{\theta}^* = U \cdot M\mathbf{k}_x = U \cdot A \cdot \boldsymbol{\theta} = \boldsymbol{\theta}.$$

Остання рівність виконується для всіх  $\boldsymbol{\theta}$ , тому

$$U \cdot A = I.$$

Знайдемо коваріаційну матрицю  $D\boldsymbol{\theta}^* = U \cdot D\mathbf{k}_x \cdot U^T = \sigma^2 \cdot U \cdot U^T$ . Порівняємо  $U \cdot U^T$  з  $(A^T \cdot A)^{-1}$ . Нехай  $K = (A^T \cdot A)^{-1}$ . Тоді можемо записати

$$U \cdot U^T = K + (U - K \cdot A^T) \cdot (U - K \cdot A^T)^T.$$

Ця рівність справедлива завдяки тому, що  $U \cdot A = I$ . Таким чином,

$$D\theta^* = D\hat{\theta} + \sigma^2 (U - K \cdot A^T) \cdot (U - K \cdot A^T)^T.$$

Для  $\hat{\theta}$  маємо  $U = K \cdot A^T$ , тому другий доданок обертається в нуль. Для будь-якої іншої оцінки цей доданок невід'ємний, тому кожен діагональний елемент матриці  $D\theta^*$  не менше відповідного діагонального елемента матриці  $D\hat{\theta}$ . Теорему доведено.

## Висновки до розділу 2

Пред'явлено розв'язок задачі ідентифікації випадкових відображень точкових множин методом найменших квадратів. За певних умов цей розв'язок єдиний. За фіксованої розмітки отримані оцінки оптимальні. Даний метод не враховує нелінійні обмеження, що накладені на шукані параметри: матриця повороту  $R$  має бути ортогональною, а її визначник повинен дорівнювати одиниці. Тобто не гарантується, що матриця  $R$  буде матрицею повороту.

### 3 РОЗВ’ЯЗАННЯ ЗАДАЧІ ІТЕРАТИВНИМ АЛГОРИТМОМ НАЙБЛИЖЧИХ ТОЧОК

У третьому розділі наведено розв’язання поставленої задачі за допомогою ітеративного алгоритму найближчих точок. Досліджено збіжність алгоритму. Перевірено однозначність оцінок, які дає алгоритм, та знайдено їх розподіл. Представлено практичні результати застосування ітеративного алгоритму найближчих точок із зазначенням вхідних даних.

#### 3.1 Ітеративний алгоритм найближчих точок

Ітеративний алгоритм найближчих точок (Iterative Closest Points, ICP) [9] складається з двох кроків, що чергуються. Ініціюється алгоритм одиничною матрицею повороту  $R = I$  та нульовим вектором зсуву  $\mathbf{b} = \mathbf{0}$ . Перший крок полягає в пошуку такої розмітки  $k : S \rightarrow T$ , щоб

$$\sum_{s \in S} \|R \cdot \mathbf{s} + \mathbf{b} - \mathbf{k}_s\|^2 \rightarrow \min_k, \quad (3.1)$$

де  $R$  і  $\mathbf{b}$  фіксовані,  $k$  — сюр’єктивне відображення із  $S$  в  $T$ . На наступному кроці виконується пошук повороту  $R$  та зсуву  $\mathbf{b}$  за поточною розміткою  $k$

$$\sum_{s \in S} \|R \cdot \mathbf{s} + \mathbf{b} - \mathbf{k}_s\|^2 \rightarrow \min_{R, \mathbf{b}}. \quad (3.2)$$

При цьому матриця  $R \in SO(3)$ , тобто ортогональна матриця розмірності  $3 \times 3$  з визначником  $+1$ .

### 3.1.1 Пошук розмітки

Розв'язання оптимізаційної задачі (3.1) зводиться до пошуку такого набору  $\{\mathbf{k}_s \mid \mathbf{s} \in S\}$ , щоб

$$\sum_{\mathbf{s} \in S} \|R\mathbf{s} + \mathbf{b} - \mathbf{k}_s\|^2 \rightarrow \min_{\mathbf{k}_s}.$$

Запишемо суму явно (нехай множина  $S$  має  $n$  точок)

$$\|R \cdot \mathbf{s}_1 + \mathbf{b} - \mathbf{k}_{s_1}\|^2 + \dots + \|R \cdot \mathbf{s}_n + \mathbf{b} - \mathbf{k}_{s_n}\|^2 \rightarrow \min_{\mathbf{k}_{s_1}, \mathbf{k}_{s_2}, \dots, \mathbf{k}_{s_n} \in T}.$$

Параметри, що входять у кожний доданок, різні, тож мінімізація всієї суми еквівалентна мінімізації кожного доданку окремо

$$\left\{ \begin{array}{l} \|R \cdot \mathbf{s}_1 + \mathbf{b} - \mathbf{k}_{s_1}\|^2 \rightarrow \min_{\mathbf{k}_{s_1} \in T}, \\ \|R \cdot \mathbf{s}_2 + \mathbf{b} - \mathbf{k}_{s_2}\|^2 \rightarrow \min_{\mathbf{k}_{s_2} \in T}, \\ \vdots \\ \|R \cdot \mathbf{s}_n + \mathbf{b} - \mathbf{k}_{s_n}\|^2 \rightarrow \min_{\mathbf{k}_{s_n} \in T}. \end{array} \right.$$

Таким чином, для кожної точки  $\mathbf{s} \in S$  знаходимо точку  $\mathbf{t}^* \in T$  таку, щоб відстані між парами  $R \cdot \mathbf{s} + \mathbf{b}$  та  $\mathbf{t}^*$  для всіх  $\mathbf{s} \in S$  були найменшими

$$\|R \cdot \mathbf{s} + \mathbf{b} - \mathbf{t}^*\|^2 = \min_{\mathbf{t} \in T} \|R\mathbf{s} + \mathbf{b} - \mathbf{t}\|^2.$$

Якщо для якоїсь точки  $\mathbf{s}$  знайдено декілька таких точок  $\mathbf{t}^*$ , то вибираємо будь-яку.

### 3.1.2 Пошук перетворення за допомогою сингулярного розкладу

Обчислимо зсув  $\mathbf{b}$ . Нехай  $R$  — відома. Мінімізуємо

$$E(\mathbf{b}) = \sum_{s \in S} \|R \cdot \mathbf{s} + \mathbf{b} - \mathbf{k}_s\|^2.$$

Можемо знайти оптимальний зсув, взявши градієнт від  $E$  по  $\mathbf{b}$  та прирівнявши його до нуля

$$0 = \nabla E(\mathbf{b}) = \sum_{s \in S} 2(R \cdot \mathbf{s} + \mathbf{b} - \mathbf{k}_s) = 2\mathbf{b} \cdot |S| + 2R \sum_{s \in S} \mathbf{s} - 2 \sum_{s \in S} \mathbf{k}_s. \quad (3.3)$$

Позначимо

$$\bar{\mathbf{s}} = \frac{\sum_{s \in S} \mathbf{s}}{|S|}, \quad \bar{\mathbf{k}}_s = \frac{\sum_{s \in S} \mathbf{k}_s}{|S|}.$$

Перепишемо рівняння (3.3) в термінах введених позначень

$$\mathbf{b} = \bar{\mathbf{k}}_s - R \cdot \bar{\mathbf{s}}. \quad (3.4)$$

Знайшли оптимальний вектор  $\mathbf{b}$ , який однозначно обчислюється за матрицею повороту  $R$ . Підставимо його у вираз (3.2)

$$\begin{aligned} \sum_{s \in S} \|R \cdot \mathbf{s} + \mathbf{b} - \mathbf{k}_s\|^2 &= \sum_{s \in S} \|R \cdot \mathbf{s} + (\bar{\mathbf{k}}_s - R \cdot \bar{\mathbf{s}}) - \mathbf{k}_s\|^2 = \\ &= \sum_{s \in S} \|R \cdot (\mathbf{s} - \bar{\mathbf{s}}) - (\mathbf{k}_s - \bar{\mathbf{k}}_s)\|^2. \end{aligned}$$



Таким чином, в задачі мінімізації позбулися невідомого вектора  $\mathbf{b}$ , тому залишилось знайти лише матрицю  $R$ . Нехай  $\tilde{\mathbf{s}} = \mathbf{s} - \bar{\mathbf{s}}$ ,  $\tilde{\mathbf{k}}_s = \mathbf{k}_s - \bar{\mathbf{k}}_s$ , тоді

$$R = \arg \min_{R \in SO(3)} \sum_{s \in S} \left\| R \cdot \tilde{\mathbf{s}} - \tilde{\mathbf{k}}_s \right\|^2. \quad (3.5)$$

Спростимо вираз, який мінімізується в (3.5), використавши ортогональність матриці  $R$ :  $R^T = R^{-1}$

$$\begin{aligned} \left\| R \cdot \tilde{\mathbf{s}} - \tilde{\mathbf{k}}_s \right\|^2 &= \left( R \cdot \tilde{\mathbf{s}} - \tilde{\mathbf{k}}_s \right)^T \cdot \left( R \cdot \tilde{\mathbf{s}} - \tilde{\mathbf{k}}_s \right) = \\ &= \left( \tilde{\mathbf{s}}^T \cdot R^T - \tilde{\mathbf{k}}_s^T \right) \cdot \left( R \cdot \tilde{\mathbf{s}} - \tilde{\mathbf{k}}_s \right) = \\ &= \tilde{\mathbf{s}}^T \cdot R^T \cdot R \cdot \tilde{\mathbf{s}} - \tilde{\mathbf{k}}_s^T \cdot \tilde{\mathbf{s}}^T \cdot R \cdot \tilde{\mathbf{s}} - \tilde{\mathbf{s}}^T \cdot R^T \cdot \tilde{\mathbf{k}}_s + \tilde{\mathbf{k}}_s^T \cdot \tilde{\mathbf{k}}_s = \\ &= \tilde{\mathbf{s}}^T \cdot \tilde{\mathbf{s}} - \tilde{\mathbf{k}}_s^T \cdot R \cdot \tilde{\mathbf{s}} - \tilde{\mathbf{s}}^T \cdot R^T \cdot \tilde{\mathbf{k}}_s + \tilde{\mathbf{k}}_s^T \cdot \tilde{\mathbf{k}}_s. \end{aligned}$$

Помітимо, що  $\tilde{\mathbf{s}}^T \cdot R^T \cdot \tilde{\mathbf{k}}_s$  — це скаляр:  $\tilde{\mathbf{s}}^T$  має розмірність  $1 \times 3$ ,  $R^T$  має розмірність  $3 \times 3$ , а  $\tilde{\mathbf{k}}_s$  має розмірність  $3 \times 1$ . Для будь-якого скаляру  $a = a^T$ , тому

$$\tilde{\mathbf{s}}^T \cdot R^T \cdot \tilde{\mathbf{k}}_s = \left( \tilde{\mathbf{s}}^T \cdot R^T \cdot \tilde{\mathbf{k}}_s \right)^T = \tilde{\mathbf{k}}_s^T \cdot R \cdot \tilde{\mathbf{s}}.$$

Маємо

$$\left\| R \cdot \tilde{\mathbf{s}} - \tilde{\mathbf{k}}_s \right\|^2 = \tilde{\mathbf{s}}^T \cdot \tilde{\mathbf{s}} - 2\tilde{\mathbf{k}}_s^T \cdot R \cdot \tilde{\mathbf{s}} + \tilde{\mathbf{k}}_s^T \cdot \tilde{\mathbf{k}}_s.$$

Підставимо отриманий вираз у (3.5), відкинувши суми  $\tilde{\mathbf{s}}^T \cdot \tilde{\mathbf{s}}$  та  $\tilde{\mathbf{k}}_s^T \cdot \tilde{\mathbf{k}}_s$  по всім  $s \in S$ , бо ці вирази не залежать від  $R$  та не впливають на мінімізацію

$$\begin{aligned} R &= \arg \min_{R \in SO(3)} \sum_{s \in S} \left( \tilde{\mathbf{s}}^T \cdot \tilde{\mathbf{s}} - 2\tilde{\mathbf{k}}_s^T \cdot R \cdot \tilde{\mathbf{s}} + \tilde{\mathbf{k}}_s^T \cdot \tilde{\mathbf{k}}_s \right) = \\ &= \arg \min_{R \in SO(3)} \left( \sum_{s \in S} \tilde{\mathbf{s}}^T \cdot \tilde{\mathbf{s}} - 2 \sum_{s \in S} \tilde{\mathbf{k}}_s^T \cdot R \cdot \tilde{\mathbf{s}} + \sum_{s \in S} \tilde{\mathbf{k}}_s^T \cdot \tilde{\mathbf{k}}_s \right) = \\ &= \arg \min_{R \in SO(3)} \left( -2 \sum_{s \in S} \tilde{\mathbf{k}}_s^T \cdot R \cdot \tilde{\mathbf{s}} \right). \end{aligned}$$

Те саме справедливо для константи, на яку множиться сума. Також слід зазначити, що максимізація виразу еквівалентна його мінімізації зі знаком «мінус»

$$R = \arg \max_{R \in SO(3)} \sum_{s \in S} \tilde{\mathbf{k}}_s^T \cdot R \cdot \tilde{\mathbf{s}}.$$

Помітимо, що

$$\sum_{s \in S} \tilde{\mathbf{k}}_s^T \cdot R \cdot \tilde{\mathbf{s}} = \text{tr} \left( \tilde{K}^T \cdot R \cdot \tilde{S} \right),$$

де  $\tilde{K}$  і  $\tilde{S}$  — це матриці розмірності  $3 \times n$  зі стовпцями  $\tilde{\mathbf{s}}$  та  $\tilde{\mathbf{k}}_s$  відповідно

$$\tilde{K}^T \cdot R \cdot \tilde{S} = \begin{bmatrix} \tilde{\mathbf{k}}_{s_1}^T \\ \tilde{\mathbf{k}}_{s_2}^T \\ \vdots \\ \tilde{\mathbf{k}}_{s_n}^T \end{bmatrix} \cdot R \cdot \begin{bmatrix} \tilde{\mathbf{s}}_1 & \tilde{\mathbf{s}}_2 & \dots & \tilde{\mathbf{s}}_n \end{bmatrix}.$$

Слід квадратної матриці дорівнює сумі її діагональних елементів. Шукаємо таку матрицю  $R$ , яка буде максимізувати вираз  $\text{tr} \left( \tilde{K}^T \cdot R \cdot \tilde{S} \right)$ . Слід матриці має властивість [10]

$$\text{tr} (A \cdot B) = \text{tr} (B \cdot A) \quad (3.6)$$

для будь-яких матриць  $A$  та  $B$  сумісних розмірностей.

Доведемо цю властивість. Нехай матриця  $A$  має розмірність  $n \times m$ , а матриця  $B$  —  $m \times n$ . Тоді матриця  $C = A \cdot B$  — матриця розмірності  $n \times n$ , що складається з елементів

$$c_{ij} = \sum_{r=1}^m a_{ir} \cdot b_{rj}.$$

Аналогічно, матриця  $D = B \cdot A$  має розмірність  $m \times m$  і складається з елементів

$$d_{ij} = \sum_{r=1}^n b_{ir} \cdot a_{rj}.$$

Діагональні елементи матриць  $C$  та  $D$  мають вигляд

$$\begin{cases} c_{ii} = \sum_{r=1}^m a_{ir} \cdot b_{ri}, \\ d_{ii} = \sum_{r=1}^n b_{ir} \cdot a_{ri}. \end{cases}$$

Запишемо слід для добутків

$$\begin{aligned} \text{tr}(A \cdot B) &= \text{tr}(C) = \sum_{i=1}^n c_{ii} = \sum_{i=1}^n \sum_{r=1}^m a_{ir} \cdot b_{ri}, \\ \text{tr}(B \cdot A) &= \text{tr}(D) = \sum_{i=1}^m d_{ii} = \sum_{i=1}^m \sum_{r=1}^n b_{ir} \cdot a_{ri}. \end{aligned}$$

Дві отримані суми однакові. Це означає, що  $\text{tr}(A \cdot B) = \text{tr}(B \cdot A)$ .

Таким чином,

$$\text{tr}(\tilde{K}^T \cdot R \cdot \tilde{S}) = \text{tr}(\tilde{K}^T \cdot [R \cdot \tilde{S}]) = \text{tr}(R \cdot \tilde{S} \cdot \tilde{K}^T).$$

Позначимо

$$\begin{aligned} X &= \tilde{S} \cdot \tilde{K}^T = \sum_{i=1}^n \tilde{\mathbf{s}}_i \cdot \tilde{\mathbf{k}}_{s_i}^T = \sum_{i=1}^n \tilde{\mathbf{s}}_i \cdot (\mathbf{k}_{s_i} - \bar{\mathbf{k}}_s)^T = \\ &= \begin{bmatrix} \sum_{i=1}^n \tilde{\mathbf{s}}_{ix} \cdot \tilde{\mathbf{k}}_{s_{ix}}^T & \sum_{i=1}^n \tilde{\mathbf{s}}_{ix} \cdot \tilde{\mathbf{k}}_{s_{iy}}^T & \sum_{i=1}^n \tilde{\mathbf{s}}_{ix} \cdot \tilde{\mathbf{k}}_{s_{iz}}^T \\ \sum_{i=1}^n \tilde{\mathbf{s}}_{iy} \cdot \tilde{\mathbf{k}}_{s_{ix}}^T & \sum_{i=1}^n \tilde{\mathbf{s}}_{iy} \cdot \tilde{\mathbf{k}}_{s_{iy}}^T & \sum_{i=1}^n \tilde{\mathbf{s}}_{iy} \cdot \tilde{\mathbf{k}}_{s_{iz}}^T \\ \sum_{i=1}^n \tilde{\mathbf{s}}_{iz} \cdot \tilde{\mathbf{k}}_{s_{ix}}^T & \sum_{i=1}^n \tilde{\mathbf{s}}_{iz} \cdot \tilde{\mathbf{k}}_{s_{iy}}^T & \sum_{i=1}^n \tilde{\mathbf{s}}_{iz} \cdot \tilde{\mathbf{k}}_{s_{iz}}^T \end{bmatrix}. \end{aligned}$$

Візьмемо сингулярний розклад [11] матриці  $X$

$$X = U \cdot \Sigma \cdot V^T, \quad (3.7)$$

де  $U \in \mathbb{R}^{3 \times 3}$  та  $V \in \mathbb{R}^{3 \times 3}$  — ортогональні матриці, а  $\Sigma \in \mathbb{R}^{3 \times 3}$  — діагональна матриця з невід'ємними елементами, причому  $\sigma_1 \geq \sigma_2 \geq \sigma_3 \geq 0$ . Ранг матриці  $\Sigma$  менше трьох, якщо [12]

$$\text{rank } X = \text{rank} \left( \tilde{S} \cdot \tilde{K}^T \right) \leq \min \left\{ \text{rank } \tilde{S}, \text{rank } \tilde{K}^T \right\} < 3.$$

Таке можливо, якщо  $\det X = \det \left( \tilde{S} \cdot \tilde{K}^T \right) = 0$  [13].

Розкриємо цей визначник

$$\begin{aligned} \det X = & \\ = & \sum_{i=1}^n \tilde{s}_{ix} \cdot \tilde{k}_{s_{ix}}^T \cdot \left( \sum_{i=1}^n \tilde{s}_{iy} \cdot \tilde{k}_{s_{iy}}^T \cdot \sum_{i=1}^n \tilde{s}_{iz} \cdot \tilde{k}_{s_{iz}}^T - \sum_{i=1}^n \tilde{s}_{iz} \cdot \tilde{k}_{s_{iy}}^T \cdot \sum_{i=1}^n \tilde{s}_{iy} \cdot \tilde{k}_{s_{iz}}^T \right) - \\ & - \sum_{i=1}^n \tilde{s}_{iy} \cdot \tilde{k}_{s_{ix}}^T \cdot \left( \sum_{i=1}^n \tilde{s}_{ix} \cdot \tilde{k}_{s_{iy}}^T \cdot \sum_{i=1}^n \tilde{s}_{iz} \cdot \tilde{k}_{s_{iz}}^T - \sum_{i=1}^n \tilde{s}_{iz} \cdot \tilde{k}_{s_{iy}}^T \cdot \sum_{i=1}^n \tilde{s}_{ix} \cdot \tilde{k}_{s_{iz}}^T \right) + \\ & + \sum_{i=1}^n \tilde{s}_{iz} \cdot \tilde{k}_{s_{ix}}^T \cdot \left( \sum_{i=1}^n \tilde{s}_{ix} \cdot \tilde{k}_{s_{iy}}^T \cdot \sum_{i=1}^n \tilde{s}_{ix} \cdot \tilde{k}_{s_{iz}}^T - \sum_{i=1}^n \tilde{s}_{ix} \cdot \tilde{k}_{s_{iy}}^T \cdot \sum_{i=1}^n \tilde{s}_{iy} \cdot \tilde{k}_{s_{iz}}^T \right) = \\ & = P \left( \tilde{k}_{s_{1x}}^T, \tilde{k}_{s_{1y}}^T, \tilde{k}_{s_{1z}}^T, \dots, \tilde{k}_{s_{nx}}^T, \tilde{k}_{s_{ny}}^T, \tilde{k}_{s_{nz}}^T \right), \end{aligned}$$

де  $P$  — многочлен.

**Теорема.** Ймовірність того, що визначник майже напевно не дорівнює нулю, дорівнює нулю.

Випишемо окремо одну змінну многочлену  $P$

$$\begin{aligned}
 \tilde{\mathbf{k}}_{s_1 x}^T &= \left[ R \cdot \mathbf{s}_1 + \mathbf{b} + \boldsymbol{\xi}_{s_1} - \frac{1}{|S|} \sum_{s \in S} (R \cdot \mathbf{s} + \mathbf{b} + \boldsymbol{\xi}_s) \right]_x^T = \\
 &= \left[ R \cdot \mathbf{s}_1 + \mathbf{b} - \frac{1}{|S|} \sum_{s \in S} (R \cdot \mathbf{s} + \mathbf{b}) \right]_x^T + \left[ \boldsymbol{\xi}_{s_1} - \frac{1}{|S|} \sum_{s \in S} \boldsymbol{\xi}_s \right]_x^T \sim \\
 &\sim N \left( \left[ R \cdot \mathbf{s}_1 + \mathbf{b} - \frac{1}{|S|} \sum_{s \in S} (R \cdot \mathbf{s} + \mathbf{b}) \right]_x^T, \frac{|S| - 1}{|S|} \cdot \sigma^2 \cdot I \right).
 \end{aligned} \tag{3.8}$$

Це гаусова випадкова величина, яка, в свою чергу, має неперервний розподіл. Тоді

$$\begin{aligned}
 P(\det X = 0) &= MP \left( \det X = 0 \mid \tilde{\mathbf{k}}_{s_1 y}^T, \tilde{\mathbf{k}}_{s_1 z}^T, \dots, \tilde{\mathbf{k}}_{s_n x}^T, \tilde{\mathbf{k}}_{s_n y}^T, \tilde{\mathbf{k}}_{s_n z}^T \right) = \\
 &= M \mathbb{1} \left\{ F_{\tilde{\mathbf{k}}_{s_1 y}^T, \tilde{\mathbf{k}}_{s_1 z}^T, \dots, \tilde{\mathbf{k}}_{s_n x}^T, \tilde{\mathbf{k}}_{s_n y}^T, \tilde{\mathbf{k}}_{s_n z}^T} \left( \tilde{\mathbf{k}}_{s_1 x} \right) = 0 \right\},
 \end{aligned}$$

де  $F_{a,b,c,\dots,d}(\cdot)$  — многочлен. Фіксуємо елементи, які стоять в його індексі. Тоді

$$P \left\{ F_{a,b,c,\dots,d} \left( \tilde{\mathbf{k}}_{s_1 x} \right) = 0 \right\} = 0.$$

Так як  $\tilde{\mathbf{k}}_{s_1 x}$  — випадкова величина з неперервним розподілом, то вона приймає фіксоване значення з нульовою ймовірністю. Таким чином,

$$P(\det X = 0) = M0 = 0,$$

і матриця  $\Sigma$  буде мати ранг 3 з ймовірністю 1, тобто нерівність

$$\sigma_1 \geq \sigma_2 \geq \sigma_3 > 0$$

виконується майже завжди при поточній постановці задачі ідентифікації випадкових відображень точкових множин.

Це означає, що сингулярний розклад матриці  $X$  буде єдиним з точністю до перестановки знаків в матрицях  $U$  та  $V$ . Підставимо сингулярний розклад в слід

$$tr \left( R \cdot \tilde{S} \cdot \tilde{K}^T \right) = tr \left( R \cdot X \right) = tr \left( R \cdot U \cdot \Sigma \cdot V^T \right) = tr \left( \Sigma \cdot V^T \cdot R \cdot U \right).$$

Матриці  $V$ ,  $R$  та  $U$  — ортогональні, а тому матриця

$$M = V^T \cdot R \cdot U$$

теж ортогональна. Це означає, що  $\mathbf{m}_i \cdot \mathbf{m}_i^T = 1$  для кожного рядка  $\mathbf{m}_i$  матриці  $M$ . Отже, модулі всіх елементів  $m_{ij}$  матриці  $M$  не перевищують одиниці

$$1 = \mathbf{m}_i \cdot \mathbf{m}_i^T = \sum_{j=1}^3 m_{ij}^2 \Rightarrow m_{ij}^2 \leq 1 \Rightarrow |m_{ij}| \leq 1.$$

За доведеним  $\Sigma$  — діагональна матриця з додатними елементами

$$\sigma_1 \geq \sigma_2 \geq \sigma_3 > 0.$$

Тому

$$tr \left( \Sigma \cdot M \right) = tr \left( \begin{bmatrix} \sigma_1 & 0 & 0 \\ 0 & \sigma_2 & 0 \\ 0 & 0 & \sigma_3 \end{bmatrix} \cdot \begin{bmatrix} m_{11} & m_{12} & m_{13} \\ m_{21} & m_{22} & m_{23} \\ m_{31} & m_{32} & m_{33} \end{bmatrix} \right) = \sum_{i=1}^3 \sigma_i \cdot m_{ii} \leq \sum_{i=1}^3 \sigma_i.$$

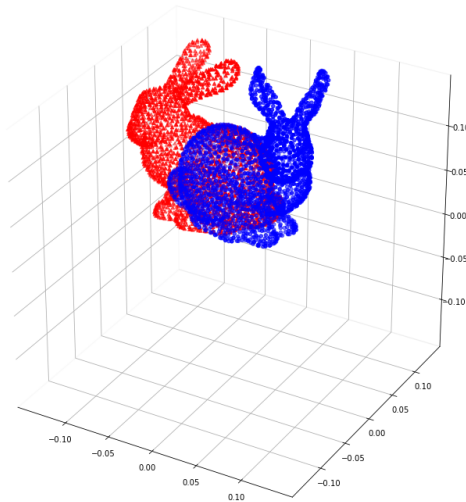
Отже, слід максимізується при  $m_{ii} = 1, \forall i \in \{1, 2, 3\}$ . Так як  $M$  — ортогональна матриця, то вона має бути одиничною

$$I = M = V^T \cdot R \cdot U \Rightarrow V = R \cdot U \Rightarrow R = V \cdot U^T.$$

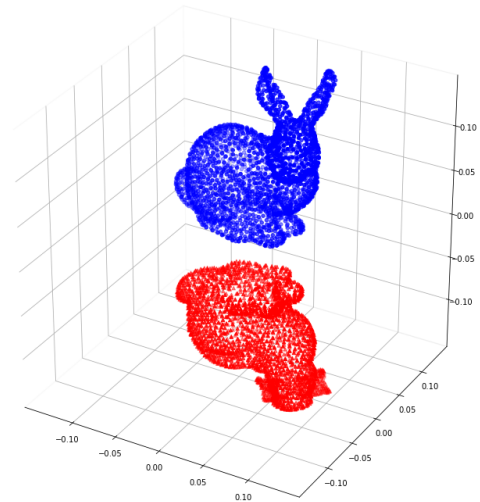
Помітимо, що зараз  $R$  — це ортогональна матриця, але при цьому можливі дві ситуації:

- 1) коли  $\det R = \det (V \cdot U^T) = 1$ , тобто матриця  $R$  діє як поворот;
- 2) коли  $\det R = \det (V \cdot U^T) = -1$ , тобто матриця  $R$  діє як поворот і дзеркальне відображення.

Приклади дзеркальних відображень наведені на рисунку 3.1.



(а) Дзеркальне відображення по горизонталі



(б) Дзеркальне відображення по вертикалі

Рисунок 3.1 — Приклади дзеркальних відображень

Припустимо, що  $\det (V \cdot U^T) = -1$ . Це еквівалентно тому, що

$$\det M = -1.$$

Шукаємо таку матрицю  $M$ , яка максимізує вираз

$$\text{tr}(\Sigma \cdot M) = \sigma_1 \cdot m_{11} + \sigma_2 \cdot m_{22} + \sigma_3 \cdot m_{33}.$$

Розглядаємо вектор  $(m_{11}, m_{22}, m_{33}) \in \mathbb{R}^3$ . Це множина всіх діагоналей ортогональної матриці порядку 3. Альфред Хорн довів [14], що вектор  $(d_1, \dots, d_n)$  — це діагональ матриці повороту порядку  $n$  тоді й тільки тоді, коли він лежить у випуклій оболонці точок  $(\pm 1, \dots, \pm 1)$ , де парне число значень (в тому числі жодне) дорівнює  $-1$ . Для нашого випадку ця теорема приймає такий вигляд:  $M$  — матриця повороту тоді й тільки тоді, коли її діагональ  $(m_{11}, m_{22}, m_{33})$  лежить у випуклій оболонці точок  $(\pm 1, \pm 1, \pm 1)$ , де парна кількість координат (в тому числі жодна) дорівнює  $-1$ . Матриця  $M$  — матриця повороту та дзеркального відображення, тому для неї оптимальна діагональ має вигляд  $(1, 1, -1)$ , коли непарна кількість значень дорівнює  $-1$ , відповідно,

$$\text{tr}(\Sigma \cdot M) = \sigma_1 + \sigma_2 - \sigma_3.$$

Це значення більше будь-якого іншого вектора з  $(\pm 1, \pm 1, \pm 1)$  за виключенням  $(1, 1, 1)$ , бо  $\sigma_3$  — це найменше сингулярне значення.

Таким чином, якщо  $\det(V \cdot U^T) = -1$ , то

$$M = V^T \cdot R \cdot U = \begin{bmatrix} 1 & 0 & 0 \\ 0 & 1 & 0 \\ 0 & 0 & -1 \end{bmatrix} \Rightarrow R = V \cdot \begin{bmatrix} 1 & 0 & 0 \\ 0 & 1 & 0 \\ 0 & 0 & -1 \end{bmatrix} \cdot U^T.$$



Таким чином, шукана матриця повороту  $R$  має вигляд [15]

$$R = V \cdot \begin{bmatrix} 1 & 0 & 0 \\ 0 & 1 & 0 \\ 0 & 0 & \det(V \cdot U^T) \end{bmatrix} \cdot U^T, \quad (3.9)$$

а оптимальний вектор зсуву обчислюється за формулою (3.4).

Отже, ітеративний алгоритм найближчих точок полягає в почерговому виконанні двох кроків:

- 1) пошук найкращої розмітки  $k$  при фіксованих  $R$  і  $\mathbf{b}$ ;
- 2) пошук матриці повороту  $R$  і вектора зсуву  $\mathbf{b}$  при фіксованій розмітці  $k$ ,
- 3) перші два кроки повторюються один за одним, поки не буде досягнений мінімум в (2.1).

### 3.2 Збіжність алгоритму

**Теорема.** Ітеративний алгоритм найближчих точок завжди збігається.

Припустимо, що алгоритм нікуди не збігається. Тоді існує така скінченна множина  $S$ , матриця повороту  $R$ , вектор зсуву  $\mathbf{b}$  та шум  $\xi_s$ , що алгоритм буде виконувати нескінченно багато ітерацій і ніколи не зупиниться.

Нехай алгоритм перебрав усі можливі розмітки, тобто виконав  $|T|^{|S|}$  ітерацій, і не зупинився. В цьому випадку на наступній ітерації буде вибрана розмітка, яка вже вибиралась на одній з попередніх ітерацій. Тоді вираз (2.1) або збільшиться (що неможливо за побудовою алгоритму), або не зміниться, і алгоритм закінчить свою роботу. Це означає, що алгоритм завжди збігається.

### 3.3 Розподіл оцінок

#### 3.3.1 Теорема про незалежність елементів матриці $X$

**Теорема.** Асимптотично матриця  $X = \tilde{S} \cdot \tilde{K}^T = U \cdot \Sigma \cdot V^T$  має нормальний розподіл, причому елементи матриці незалежні.

Те, що елементи матриці  $X$  мають нормальний розподіл, впливає з (3.8). Доведемо незалежність. Для цього знайдемо кореляцію двох довільних елементів матриці  $X$

$$\text{cor}(x_{ij}, x_{kr}) = \frac{\text{cov}(x_{ij}, x_{kr})}{\sqrt{Dx_{ij} \cdot Dx_{kr}}}, \quad (3.10)$$

де  $i, k$  — індекси рядків матриці  $X$ , а  $j, r$  — індекси стовпців матриці  $X$ . Знайдемо окремо вираз у чисельнику

$$\text{cov}(x_{ij}, x_{kr}) = \text{cov} \left[ \sum_{t=1}^n \tilde{s}_{ti} \cdot \left( \xi_{s_{ti}}^T - \frac{1}{n} \sum_{p=1}^n \xi_{s_{pj}}^T \right), \sum_{q=1}^n \tilde{s}_{qk} \cdot \left( \xi_{s_{qr}}^T - \frac{1}{n} \sum_{g=1}^n \xi_{s_{gr}}^T \right) \right].$$

Винесемо суми та константи

$$\text{cov}(x_{ij}, x_{kr}) = \sum_{t=1}^n \sum_{q=1}^n \tilde{s}_{ti} \cdot \tilde{s}_{qk} \cdot \text{cov} \left( \xi_{s_{ti}}^T - \frac{1}{n} \sum_{p=1}^n \xi_{s_{pj}}^T, \xi_{s_{qr}}^T - \frac{1}{n} \sum_{g=1}^n \xi_{s_{gr}}^T \right).$$

Розкриємо дужки

$$\begin{aligned}
cov(x_{ij}, x_{kr}) &= \sum_{t=1}^n \sum_{q=1}^n \tilde{s}_{ti} \cdot \tilde{s}_{qk} \cdot cov\left(\xi_{s_{tj}}^T, \xi_{s_{qr}}^T\right) + \\
&+ \sum_{t=1}^n \sum_{q=1}^n \tilde{s}_{ti} \cdot \tilde{s}_{qk} \cdot cov\left(\xi_{s_{tj}}^T, -\frac{1}{n} \sum_{g=1}^n \xi_{s_{gr}}^T\right) + \\
&+ \sum_{t=1}^n \sum_{q=1}^n \tilde{s}_{ti} \cdot \tilde{s}_{qk} \cdot cov\left(-\frac{1}{n} \sum_{p=1}^n \xi_{s_{pj}}^T, \xi_{s_{qr}}^T\right) + \\
&+ \sum_{t=1}^n \sum_{q=1}^n \tilde{s}_{ti} \cdot \tilde{s}_{qk} \cdot cov\left(-\frac{1}{n} \sum_{p=1}^n \xi_{s_{pj}}^T, -\frac{1}{n} \sum_{g=1}^n \xi_{s_{gr}}^T\right) \equiv A + B + C + D,
\end{aligned}$$

де через  $A, B, C, D$  позначені доданки. Обчислимо кожний з них окремо. Почнемо з першого доданку

$$A = \begin{cases} \sum_{t=1}^n \tilde{s}_{ti} \cdot \tilde{s}_{tk} \cdot \sigma^2 = \sigma^2 \sum_{t=1}^n \tilde{s}_{ti} \cdot \tilde{s}_{tk}, & j = r, \\ 0, & j \neq r. \end{cases}$$

Другий доданок

$$B = -\frac{1}{n} \sum_{t=1}^n \sum_{q=1}^n \tilde{s}_{ti} \cdot \tilde{s}_{qk} \sum_{g=1}^n cov\left(\xi_{s_{tj}}^T, \xi_{s_{gr}}^T\right) = \begin{cases} -\frac{\sigma^2}{n} \sum_{t=1}^n \sum_{q=1}^n \tilde{s}_{ti} \cdot \tilde{s}_{qk}, & j = r, \\ 0, & j \neq r. \end{cases}$$

Третій доданок

$$C = -\frac{1}{n} \sum_{t=1}^n \sum_{q=1}^n \tilde{s}_{ti} \cdot \tilde{s}_{qk} \sum_{p=1}^n cov\left(\xi_{s_{pj}}^T, \xi_{s_{qr}}^T\right) = \begin{cases} -\frac{\sigma^2}{n} \sum_{t=1}^n \sum_{q=1}^n \tilde{s}_{ti} \cdot \tilde{s}_{qk}, & j = r, \\ 0, & j \neq r. \end{cases}$$

Четвертий доданок

$$\begin{aligned}
 D &= \frac{1}{n^2} \sum_{t=1}^n \sum_{q=1}^n \tilde{s}_{ti} \cdot \tilde{s}_{qk} \sum_{p=1}^n \sum_{g=1}^n \text{cov} \left( \xi_{s_{pj}}^T, \xi_{s_{gr}}^T \right) = \\
 &= \begin{cases} \frac{\sigma^2}{n^2} \sum_{t=1}^n \sum_{q=1}^n \tilde{s}_{ti} \cdot \tilde{s}_{qk} \cdot n = \frac{\sigma^2}{n} \sum_{t=1}^n \sum_{q=1}^n \tilde{s}_{ti} \cdot \tilde{s}_{qk}, & j = r, \\ 0, & j \neq r. \end{cases}
 \end{aligned}$$

Бачимо, що другий і третій доданки рівні, а четвертий співпадає з ними з протилежним знаком. Отже, отримуємо

$$\text{cov} (x_{ij}, x_{kr}) = A + B = \begin{cases} \sigma^2 \sum_{t=1}^n \tilde{s}_{ti} \cdot \tilde{s}_{tk} - \frac{\sigma^2}{n} \sum_{t=1}^n \sum_{q=1}^n \tilde{s}_{ti} \cdot \tilde{s}_{qk}, & j = r, \\ 0, & j \neq r. \end{cases}$$

Знайдемо дисперсію

$$\begin{aligned}
 Dx_{ij} &= D \left[ \sum_{t=1}^n \tilde{s}_{ti} \cdot \left( \xi_{s_{tj}}^T - \frac{1}{n} \sum_{p=1}^n \xi_{s_{pj}}^T \right) \right] = \\
 &= \sum_{t=1}^n \tilde{s}_{ti}^2 \cdot \left[ D \xi_{s_{tj}}^T + D \left( -\frac{1}{n} \sum_{p=1}^n \xi_{s_{pj}}^T \right) + 2 \text{cov} \left( \xi_{s_{tj}}^T, -\frac{1}{n} \sum_{p=1}^n \xi_{s_{pj}}^T \right) \right] = \\
 &= \sum_{t=1}^n \tilde{s}_{ti}^2 \cdot \left( \sigma^2 + \frac{\sigma^2}{n} - \frac{2\sigma^2}{n} \right) = \sigma^2 \sum_{t=1}^n \tilde{s}_{ti}^2 \cdot \left( 1 - \frac{1}{n} \right).
 \end{aligned}$$

Аналогічно,

$$Dx_{kr} = \sigma^2 \sum_{t=1}^n \tilde{s}_{tk} \cdot \left( 1 - \frac{1}{n} \right).$$

Підставимо отримані вирази в формулу для кореляції (3.10)

$$\begin{aligned}
 \text{cor}(x_{ij}, x_{kr}) &= \frac{\sigma^2 \left( \sum_{t=1}^n \tilde{s}_{ti} \cdot \tilde{s}_{tk} - \frac{1}{n} \sum_{t=1}^n \sum_{q=1}^n \tilde{s}_{ti} \cdot \tilde{s}_{qk} \right)}{\left[ \sigma^2 \sum_{t=1}^n \tilde{s}_{ti}^2 \cdot \left(1 - \frac{1}{n}\right) \cdot \sigma^2 \sum_{q=1}^n \tilde{s}_{qk}^2 \cdot \left(1 - \frac{1}{n}\right) \right]^{\frac{1}{2}}} \leq \\
 &\leq \frac{\left| \sum_{t=1}^n \tilde{s}_{ti} \cdot \tilde{s}_{tk} - \frac{1}{n} \sum_{t=1}^n \sum_{q=1}^n \tilde{s}_{ti} \cdot \tilde{s}_{qk} \right|}{\frac{n-1}{n} \cdot \left( \sum_{t=1}^n \tilde{s}_{ti}^2 \sum_{q=1}^n \tilde{s}_{qk}^2 \right)^{\frac{1}{2}}} \leq \frac{\left| \sum_{t=1}^n \tilde{s}_{ti} \cdot \tilde{s}_{tk} \right| + \frac{1}{n} \cdot \left| \sum_{t=1}^n \sum_{q=1}^n \tilde{s}_{ti} \cdot \tilde{s}_{qk} \right|}{\frac{n-1}{n} \cdot \left( \sum_{t=1}^n \tilde{s}_{ti}^2 \sum_{q=1}^n \tilde{s}_{qk}^2 \right)^{\frac{1}{2}}}. \quad (3.11)
 \end{aligned}$$

Поділимо почленно чисельник на знаменник та розглянемо окремо перший доданок. Використовуємо нерівність Коші-Буняковського [16]

$$\frac{\left| \sum_{t=1}^n \tilde{s}_{ti} \cdot \tilde{s}_{tk} \right|}{\frac{n-1}{n} \cdot \sqrt{\sum_{t=1}^n \tilde{s}_{ti}^2 \sum_{q=1}^n \tilde{s}_{qk}^2}} \leq \frac{\sqrt{\sum_{t=1}^n \tilde{s}_{ti}^2 + \sum_{t=1}^n \tilde{s}_{tk}^2}}{\frac{n-1}{n} \cdot \sqrt{\sum_{t=1}^n \tilde{s}_{ti}^2 \sum_{q=1}^n \tilde{s}_{qk}^2}} \leq \frac{\sqrt{\sum_{t=1}^n (\tilde{s}_{ti} + \tilde{s}_{tk})^2}}{\frac{n-1}{n} \cdot \sqrt{\sum_{t=1}^n \tilde{s}_{ti}^2 \sum_{q=1}^n \tilde{s}_{qk}^2}}.$$

Згідно з нерівністю Мінковського [16] цей вираз не перевищує

$$\frac{\sqrt{\sum_{t=1}^n \tilde{s}_{ti}^2} + \sqrt{\sum_{t=1}^n \tilde{s}_{tk}^2}}{\frac{n-1}{n} \cdot \sqrt{\sum_{t=1}^n \tilde{s}_{ti}^2 \sum_{q=1}^n \tilde{s}_{qk}^2}} = \frac{1}{\left(1 - \frac{1}{n}\right) \cdot \sqrt{\sum_{t=1}^n \tilde{s}_{tk}^2}} + \frac{1}{\left(1 - \frac{1}{n}\right) \cdot \sqrt{\sum_{t=1}^n \tilde{s}_{ti}^2}}.$$

У вихідній задачі треба знайти функцію перетворення множини точок  $\tilde{s}$ . Її прообраз — точкова множина  $\tilde{S}$ . Тому чим більше точок міститься в прообразі функції перетворення, тим точніше можна відновити цю функцію. Тобто з ростом  $n$  сума квадратів координат точок множини  $\tilde{S}$  буде тільки збільшуватися.

тись. Отже, вираз (3.11) прямує до нуля при  $n \rightarrow \infty$ .

Розглянемо другий доданок у виразі (3.11)

$$\frac{\left| \sum_{t=1}^n \sum_{q=1}^n \tilde{s}_{ti} \cdot \tilde{s}_{qk} \right|}{(n-1) \cdot \sqrt{\sum_{t=1}^n \tilde{s}_{ti}^2 \sum_{q=1}^n \tilde{s}_{qk}^2}} \leq \frac{1}{n-1} \cdot \frac{\frac{1}{n} \sum_{t=1}^n |\tilde{s}_{ti}| \cdot \frac{1}{n} \sum_{q=1}^n |\tilde{s}_{qk}| \cdot n^2}{\sqrt{\frac{1}{n} \sum_{t=1}^n \tilde{s}_{ti}^2 \cdot \frac{1}{n} \sum_{q=1}^n \tilde{s}_{qk}^2 \cdot n^4}}.$$

Використаємо нерівність між середнім квадратичним та середнім арифметичним. Бачимо, що наступний вираз не менше попереднього

$$\frac{1}{n-1} \cdot \frac{\frac{1}{n} \sum_{t=1}^n |\tilde{s}_{ti}| \cdot \frac{1}{n} \sum_{q=1}^n |\tilde{s}_{qk}|}{\frac{1}{n} \sum_{t=1}^n |\tilde{s}_{ti}| \cdot \frac{1}{n} \sum_{q=1}^n |\tilde{s}_{qk}| \cdot n^2} = \frac{1}{n^2 \cdot (n-1)} \rightarrow 0, n \rightarrow \infty.$$

Доведення теореми завершено. Отже, в асимптотиці елементи матриці  $X$  незалежні.

### 3.3.2 Розподіл матриць $U$ та $V$ в сингулярному розкладі матриці $X$

Запишемо розподіл ймовірностей елементів матриці  $X$

$$\begin{aligned} \prod_{i=1}^9 \frac{1}{\sqrt{2\pi}} \cdot e^{x_i^2} dx_i &= \frac{1}{(\sqrt{2\pi})^9} \cdot e^{-\frac{1}{2} \sum_{i=1}^9 x_i^2} dx_1 \cdot \dots \cdot dx_9 = \\ &= \frac{1}{(\sqrt{2\pi})^9} \cdot e^{-\frac{1}{2} \cdot \text{tr}(X \cdot X^T)} dX. \end{aligned}$$

Зробимо заміну  $X = U \cdot \Sigma \cdot V^T$  та скористаємось властивістю сліду (3.6)

$$\begin{aligned} \frac{1}{(\sqrt{2\pi})^9} \cdot \exp \left\{ -\frac{1}{2} \cdot \text{tr} (U \cdot \Sigma \cdot V^T \cdot V \cdot \Sigma^T \cdot U^T) \right\} dX = \\ = \frac{1}{(\sqrt{2\pi})^9} \cdot e^{-\frac{1}{2} \cdot \text{tr}(\Sigma^T \cdot \Sigma)} dX. \end{aligned}$$

Диференціали  $dX$  та  $dU d\Sigma dV$  пов'язані співвідношенням [17]

$$dX = \prod_{1 \leq i < j \leq 3} (\sigma_i^2 - \sigma_j^2) d\Sigma dU dV.$$

Таким чином, розподіл ймовірностей елементів матриці  $X$  має вигляд

$$\frac{1}{(\sqrt{2\pi})^9} \cdot e^{-\frac{1}{2} \cdot \text{tr}(\Sigma^T \cdot \Sigma)} \prod_{1 \leq i < j \leq 3} (\sigma_i - \sigma_j) d\Sigma dU dV.$$

Останній вираз — це добуток трьох розподілів ймовірностей [17]:

$$e^{-\frac{1}{2} \cdot \text{tr}(\Sigma^T \cdot \Sigma)} \prod_{1 \leq i < j \leq 3} (\sigma_i - \sigma_j) d\Sigma$$

для матриці  $\Sigma$ ,  $dU$  для матриці  $U$  та  $dV$  для матриці  $V$  з точністю до констант.

Отже, елементи матриць  $U$  та  $V$  незалежні та мають рівномірний розподіл.

### 3.3.3 Розподіл елементів матриці повороту на кожній ітерації

Шукаємо розподіл елементів матриці  $R = V \cdot U^T$ , де

$$r_{ij} = \sum_{s=1}^3 v_{is} \cdot u_{sj}^T = \sum_{s=1}^3 r_s.$$

Щільність розподілу випадкових величин  $v_{is}$  та  $u_{sj}^T$ , які мають рівномірний розподіл на відрізку  $[-1, 1]$

$$p_{v_{is}}(x) = p_{u_{sj}^T}(x) = \frac{1}{2} \cdot \mathbb{1}\{x \in [-1, 1]\}.$$

При цьому модулі випадкових величин  $v_{is}$  та  $u_{sj}^T$  мають стандартний рівномірний розподіл

$$p_{|v_{is}|}(x) = p_{|u_{sj}^T|}(x) = \mathbb{1}\{x \in [0, 1]\}.$$

Знайдемо розподіл величини  $|r_s| = |v_{is}| \cdot |u_{sj}^T|$ . Візьмемо логарифм від правої і лівої частин останньої рівності

$$\ln |r_s| = \ln |v_{is}| + \ln |u_{sj}^T|.$$

Так як випадкові величини  $v_{is}$  і  $u_{sj}^T$  — незалежні, то  $\ln |v_{is}|$  і  $\ln |u_{sj}^T|$  — теж незалежні. Виразимо функції розподілу логарифмів модулів випадкових величин

$$F_{\ln|v_{is}|}(x) = P(\ln |v_{is}| \leq x) = P(|v_{is}| \leq e^x) = F_{|v_{is}|}(e^x).$$

Тоді щільність розподілу

$$p_{\ln|v_{is}|}(x) = [F_{\ln|v_{is}|}(x)]' = e^x \cdot p_{|v_{is}|}(e^x) = e^x \cdot \mathbb{1}\{e^x \in [0, 1]\} = e^x \cdot \mathbb{1}\{x \leq 0\}.$$

Аналогічно,

$$p_{\ln|u_{sj}^T|}(x) = e^x \cdot \mathbb{1}\{x \leq 0\}.$$



Отримуємо щільність розподілу суми незалежних випадкових величин

$$\begin{aligned}
 p_{\ln|r_s|}(x) &= \int_{-\infty}^{+\infty} p_{\ln|v_{is}|}(x-y) \cdot p_{\ln|u_{sj}^T|} dy = \\
 &= \int_{-\infty}^{+\infty} e^{x-y} \cdot \mathbb{1}\{x-y \leq 0\} \cdot e^y \cdot \mathbb{1}\{y \leq 0\} dy = e^x \int_{\min(x,0)}^0 dy = -e^x \cdot \min(x, 0).
 \end{aligned}$$

Перейдемо від розподілу логарифму випадкової величини  $\ln|r_s|$  до розподілу самої випадкової величини  $|r_s|$

$$p_{|r_s|}(x) = \frac{1}{x} \cdot p_{\ln|r_s|}(\ln x) = -\frac{1}{x} \cdot e^{\ln x} \cdot \min(\ln x, 0) = -\ln x, 0 \leq x \leq 1.$$

Замінюємо  $x$  на  $|x|$  в останньому виразі та ділимо його на 2, щоб отримати щільність розподілу випадкової величини  $r_s$ . Маємо

$$p_{r_s}(x) = -\frac{1}{2} \cdot \ln|x| \cdot \mathbb{1}\{x \in [-1, 1]\}.$$

Знайдемо математичне сподівання цієї випадкової величини

$$Mr_s = \int_{-\infty}^{+\infty} x \cdot p(x) dx = -\frac{1}{2} \int_{-1}^1 x \cdot \ln|x| dx = -\frac{1}{2} \cdot \ln|x| \cdot \frac{x^2}{2} \Big|_{-1}^1 + \frac{1}{2} \int_{-1}^1 \frac{x^2}{2} \cdot \frac{1}{x} dx = 0.$$

Тоді математичне сподівання елемента знайденої матриці повороту  $R$  (3.9) дорівнює  $Mr_{ij} = M(r_1 + r_2 + r_3) = 0$ . Результат є очікуваним, бо математичне сподівання гаусового шуму (1.1) дорівнює нулю. Тому при малих значеннях шуму поворот точок множини вихідної множини  $S$  теж буде малим.

### 3.4 Простий приклад незадовільної роботи алгоритму

На рисунку 3.2 зображено приклад двох множин, для яких алгоритм не дає очікуваного результату.

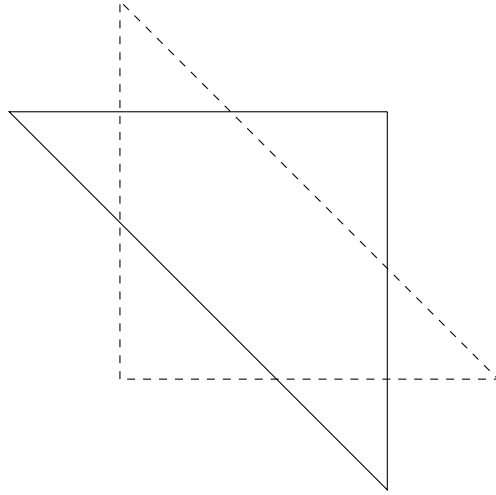


Рисунок 3.2 — Два трикутника, при співставленні яких ІСР не дає очікуваного результату

Множини представляють собою два ідентичних прямокутний трикутника з катетами, які дорівнюють одиниці, що відрізняються кутом повороту  $\theta = \pi$  та зсувом

$$\mathbf{b} = \begin{bmatrix} \frac{\sqrt{2}}{2} \\ \frac{\sqrt{2}}{2} \end{bmatrix} \approx \begin{bmatrix} 0.7071 \\ 0.7071 \end{bmatrix}.$$

Множину  $S$  зображено пунктиром. Це трикутник з вершинами  $(0, 0)$ ,  $(0, 1)$  і  $(1, 0)$ . Множину  $T$ , яка складається з точок  $\mathbf{t} = R \cdot \mathbf{s} + \mathbf{b}$ , зображено суцільною лінією, де  $\mathbf{s}$  — точки множини  $S$ , а  $R$  — матриця повороту

$$R = \begin{bmatrix} \cos \theta & -\sin \theta \\ \sin \theta & \cos \theta \end{bmatrix} = \begin{bmatrix} -1 & 0 \\ 0 & -1 \end{bmatrix}.$$

Таким чином, множини  $S$  і  $T$  мають вигляд

$$S = \begin{bmatrix} 0 & 0 & 1 \\ 0 & 1 & 0 \end{bmatrix}, T = \begin{bmatrix} \frac{\sqrt{2}}{2} & \frac{\sqrt{2}}{2} & \frac{\sqrt{2}}{2} - 1 \\ \frac{\sqrt{2}}{2} & \frac{\sqrt{2}}{2} - 1 & \frac{\sqrt{2}}{2} \end{bmatrix}.$$

До цих множин був застосований ітеративний алгоритм найближчих точок. Алгоритм зупинився, виконавши дві ітерації, бо розмітка, знайдена на другій ітерації, співпала з розміткою, знайденою на першій ітерації. Отримані взаємні розміщення множин зображені на рисунку 3.3.

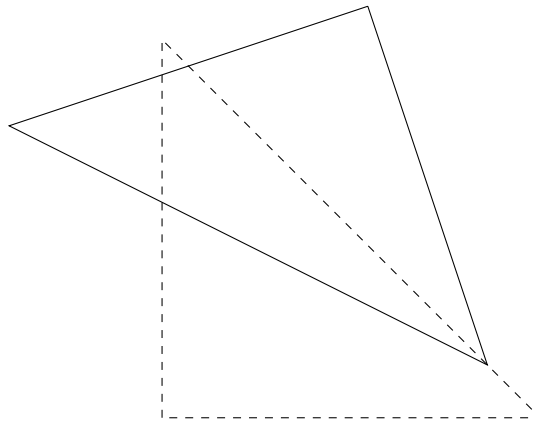


Рисунок 3.3 — Результат ІСР для трикутників

Оцінка матриці повороту та вектора зсуву

$$\hat{R} = \begin{bmatrix} 0.9487 & 0.3162 \\ -0.3162 & 0.9487 \end{bmatrix}, \hat{\mathbf{b}} = \begin{bmatrix} 0.0969 \\ 0.1939 \end{bmatrix}.$$

Згідно алгоритму, кут повороту між множинами становить приблизно 18 градусів. Отримані значення параметрів сильно відрізняються від істинних, що видно і на рисунку 3.3. Отже, алгоритм не зміг правильно оцінити кут повороту та зсув множини  $T$  відносно множини  $S$ .

Правильним результатом були б такі поворот і зсув, коли всі відповідні

точки двох трикутників мали б однакові положення, тобто коли трикутники повністю наклалися б один на одний. Через те, що найближчі точки не є відповідними, глобальний мінімум не досягається.

### 3.5 Стенфордський кролик

Для цього прикладу була використана тривимірна модель [18], що складається з 2503 точок, створена Грегом Тюрком та Марком Левосем в Стенфордському університеті в 1994 році для тестування алгоритмів комп'ютерної графіки, включаючи зменшення кількості полігонів, стиснення даних та згладжування поверхонь. Точки вихідної множини повернули відносно осі  $z$  на 40 градусів, що становить  $\theta = 0.6981$  радіани, та зсунули на 0.1 в бік, протилежний спостерігачеві. При цьому розміри моделі по цій осі становлять приблизно 0.08. Матриця повороту та вектор зсуву мають вигляд

$$R = \begin{bmatrix} 0.766 & -0.6428 & 0 \\ 0.6428 & 0.766 & 0 \\ 0 & 0 & 1 \end{bmatrix}, \mathbf{b} = \begin{bmatrix} 0 \\ 0 \\ 0.1 \end{bmatrix}.$$

До точок вихідної множини також доданий гаусів шум з нульовим математичним сподіванням та дисперсією 0.001. Вихідна та отримана множини, тобто вхідні дані, що подаються алгоритму на обробку, зображені на рисунку 3.4. Синім кольором зображена вихідна множина, а червоним — множина, отримана після перетворення вихідної. Назвемо її цільовою.

Ці множини були співставлені за допомогою ітеративного алгоритму найближчих точок. На рисунку 3.5 зображені ітерації роботи алгоритму на моделі кролика зі Стенфордського університету. Обрані ітерації кратні ступеню двійки, тому що так краще за все помітні зміни.

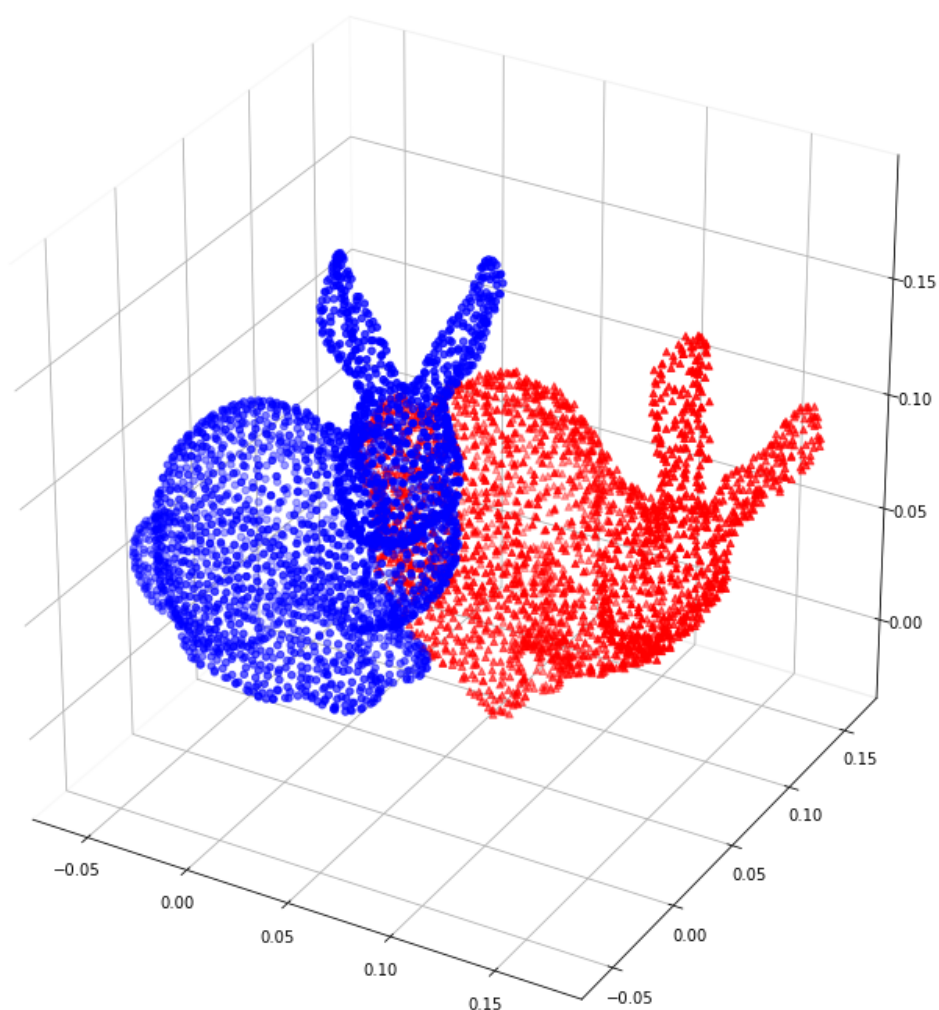
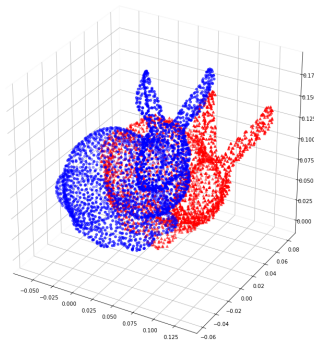
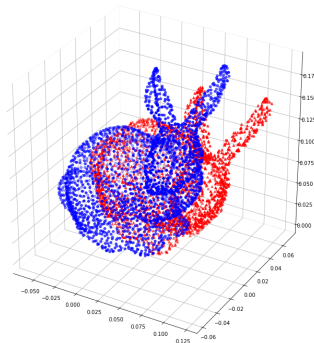


Рисунок 3.4 — Вхідні дані

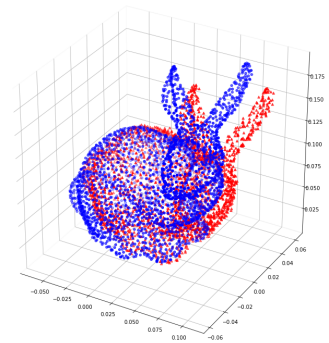
Видно, що за декілька перших ітерацій алгоритм знайшов правильне розташування вихідної множини відносно цільової, а впродовж наступних ітерацій зміни в положенні вихідної множин, а отже, і зміни в оцінках параметрів, були незначними. Остаточний результат співставлення зображений на рисунку 3.6.



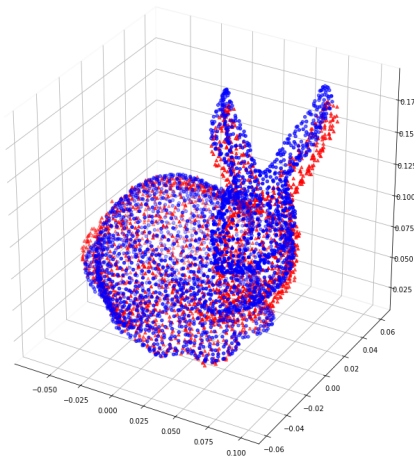
(а) Ітерація 1



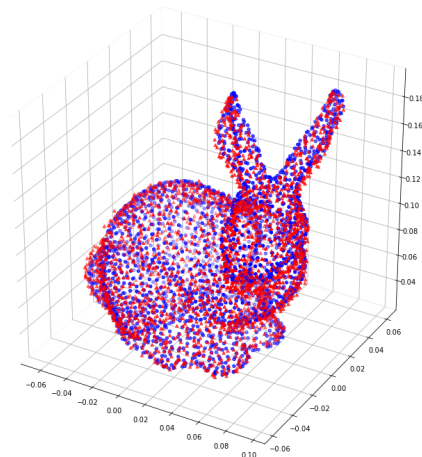
(б) Ітерація 2



(в) Ітерація 4



(г) Ітерація 8



(д) Ітерація 16

Рисунок 3.5 — Результати проміжних ітерацій

Оцінка матриці повороту та вектора зсуву має вигляд

$$\hat{R} = \begin{bmatrix} 0.7659 & -0.643 & 0 \\ 0.643 & 0.7659 & 0.0008 \\ -0.0006 & -0.0006 & 1 \end{bmatrix}, \hat{\mathbf{b}} = \begin{bmatrix} -0.0001 \\ 0 \\ 0.1 \end{bmatrix}.$$

Знайдемо оцінку кута повороту  $\hat{\theta} = \arcsin(0.643) = 0.6984$  радіани, що становить 40.0126 градусів. Порахуємо абсолютну похибку оцінки кута повороту в радіанах

$$\hat{\theta} - \theta = 0.6984 - 0.6981 = 0.0003.$$

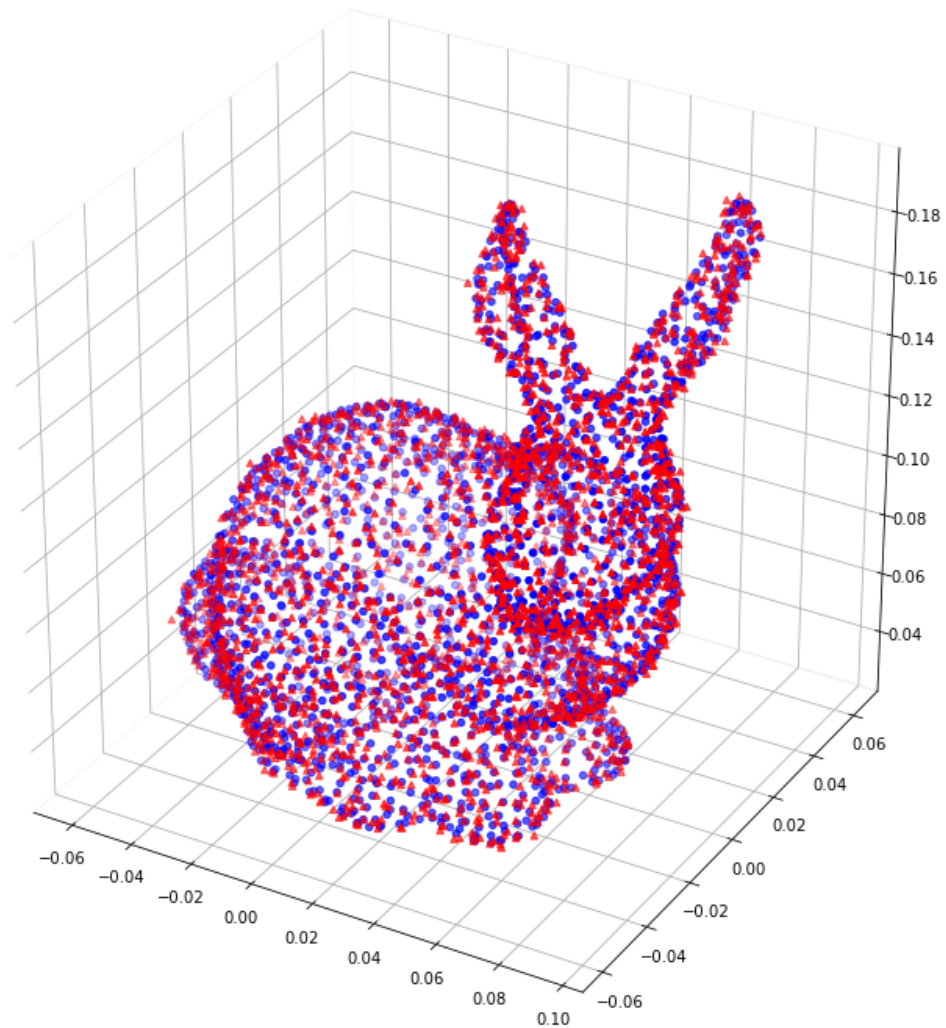


Рисунок 3.6 — Результат роботи алгоритму

Порахуємо відносну похибку оцінки кута повороту в радіанах

$$\Delta_{\theta} = \frac{\Delta}{\theta} \cdot 100\% = \frac{0.0003}{0.6981} \cdot 100\% = 0.043\%.$$

Відносна похибка дуже мала, отже, алгоритм відпрацював дійсно добре. Такого результату вдалося досягти за 524 мілісекунди на комп'ютері з процесором Intel Core i5-3317U, виконавши 28 ітерацій алгоритму. Програмне забезпечення було написано на Python 2.7 спеціально для цієї роботи.

### Висновки до розділу 3

Проведено теоретичний опис ітеративного алгоритму найближчих точок для розв'язання задачі, поставленої в першому розділі. Алгоритм базується на обчисленні сингулярного розкладу певної матриці, тому що цей підхід дає змогу отримати матрицю повороту. Виявилось, що в даному випадку сингулярний розклад єдиний з точністю по перестановки знаків. Отже, невідомі параметри оцінюються однозначно. Знайдено розподіл оцінки матриці повороту та доведено, що алгоритм завжди зупиняється за скінченну кількість ітерацій.

Для деяких вхідних даних алгоритм дає дуже добрі результати, однак, був знайдений простий приклад, для якого алгоритм не працює задовільно. Таким чином, необхідні подальші дослідження, щоб виявити ще слабкі та сильні сторони алгоритму.



## ВИСНОВКИ

В результаті виконання роботи було досліджено задачу співставлення двох точкових множин та ітеративний алгоритм найближчих точок, що її розв'язує. Для розв'язання поставленої задачі було використано метод найменших квадратів, сингулярне розкладення та відомості з теорії ймовірностей. З'ясовано, що звичайний метод найменших квадратів не дає оптимального розв'язку в даному випадку, адже на шукані параметри накладені нелінійні обмеження.

Доведено, що ітеративний алгоритм найближчих точок дає однозначну оцінку шуканих параметрів. Знайдено розподіл оцінки матриці повороту та доведено, що алгоритм завжди зупиняється за скінченну кількість ітерацій.

Було реалізовано демонстративне програмне забезпечення, що за допомогою ітеративного алгоритму найближчих точок точно оцінює шукані параметри.

На даний момент поставлена задача правильно розв'язується тільки повним перебором, який неможливо практично застосовувати через час його роботи для множин, що складаються з великої кількості точок.

## ПЕРЕЛІК ПОСИЛАНЬ

- 1 Besl, Paul J. A method for registration of 3-D shapes / Paul J. Besl, Neil D. McKay // *IEEE Transactions on Pattern Analysis and Machine Intelligence*. — 1992. — February. — Vol. 14. — Pp. 239–256.
- 2 Chen, Yang. Object modelling by registration of multiple range images / Yang Chen, Gérard Medioni // *Image and Vision Computing*. — 1992. — April. — Vol. 10. — Pp. 145–155.
- 3 Assessment of Iterative Closest Point Registration Accuracy for Different Phantom Surfaces Captured by an Optical 3D Sensor in Radiotherapy / Gerald Krell, Nazila Saeid Nezhad, Mathias Walke et al. // *Computational and Mathematical Methods in Medicine*. — 2017. — January. — Vol. 13.
- 4 A Modified Iterative Closest Point Algorithm for 3D Point Cloud Registration / Roberto Marani, Vito Reno, Massimiliano Nitti et al. // *Computer-Aided Civil and Infrastructure Engineering*. — 2016. — Pp. 515–534.
- 5 Robust Single-View Geometry and Motion Reconstruction / Hao Li, Bart Adams, Leonidas J. Guibas, Mark Pauly // *ACM TRANSACTIONS ON GRAPHICS*. — 2009. — Vol. 28. — P. 175.
- 6 Li, Hao. Global Correspondence Optimization for Non-Rigid Registration of Depth Scans / Hao Li, Robert W. Sumner, Mark Pauly // *Computer Graphics Forum (Proc. SGP'08)*. — 2008. — July. — Vol. 27, no. 5.
- 7 Hudson, D.J. Статистика для физиков: лекции по теории вероятностей и элементарной статистике / D.J. Hudson, В.Ф. Грушин, Е.М. Лейкин. — Мир, 1967.
- 8 Воеводин, В.В. Линейная алгебра / В.В. Воеводин. — Издательство "Наука Главная редакция физико-математической литературы, 1974.

- 9 Zhang, Zhengyou. Iterative point matching for registration of free-form curves and surfaces / Zhengyou Zhang // *International journal of computer vision*. — 1994. — October. — Vol. 13. — Pp. 119–152.
- 10 Fukunaga, K. Introduction to Statistical Pattern Recognition / K. Fukunaga // Computer science and scientific computing. — Elsevier Science, 2013.
- 11 Golub, Gene H. Matrix Computations / Gene H. Golub, Charles F. Van Loan. — Third edition. — The Johns Hopkins University Press, 1996.
- 12 Винберг, Э. Курс алгебры / Э. Винберг. — ЛитРес, 2017.
- 13 Фаддеев, Д.К. Лекции по алгебре / Д.К. Фаддеев. — "Наука," Глав. ред. физико-математической лит-ры, 1984.
- 14 Horn, Alfred. Doubly Stochastic Matrices and the Diagonal of a Rotation Matrix / Alfred Horn // *American Journal of Mathematics*. — 1954. — July. — Vol. 76. — Pp. 620–630.
- 15 Sorkine-Hornung, Olga. Least-Squares Rigid Motion Using SVD / Olga Sorkine-Hornung, Michael Rabinovich. — 2017. — January. — Technical note.
- 16 Дороговцев, А. Я. Математический анализ. Краткий курс в современном изложении / А. Я. Дороговцев. — Киев: Факт, 2004. — 560 с.
- 17 Mathai, A.M. Jacobians of Matrix Transformations and Functions of Matrix Argument / A.M. Mathai. — World Scientific Pub., 1997.
- 18 Laboratory, Stanford University Computer Graphics. The Stanford 3D Scanning Repository [Electronic resource]. — Access mode: <http://graphics.stanford.edu/data/3Dscanrep/>.

## ДОДАТОК А

Лістинг коду програми з реалізацією ітеративного алгоритму найближчих точок та відображенням результатів

```

1  from numpy import genfromtxt, mean, linalg, allclose, diag, matrix, array, cos, sin, pi
2  from numpy.random import normal, random, uniform
3  from matplotlib import pyplot
4  from mpl_toolkits.mplot3d import Axes3D
5  from scipy.spatial import cKDTree
6  from scipy.stats import special_ortho_group
7
8  # Set cardinality
9  n = 100
10 # Generate set T
11 target = random((n, 3))
12 target = array(target)
13 # Generate rotation matrix
14 R = special_ortho_group.rvs(3)
15 R = matrix(R)
16 # Generate shift vector
17 b = random((3, 1))
18 # Generate random noise
19 xi = normal(0, .001, target.shape)
20 # Transform set T into set S
21 source = array((R.dot(data.T)).T + b.T + xi)
22
23 def visualize(source, result):
24     """Plotting sets"""
25     fig = pyplot.figure(figsize=(10,10))
26     ax = Axes3D(fig)
27     ax.xaxis.pane.fill = False
28     ax.yaxis.pane.fill = False
29     ax.zaxis.pane.fill = False
30     ax.scatter(-source[:,0], -source[:,2], source[:,1], c='b', s=20, marker='o')
31     ax.scatter(-result[:,0], -result[:,2], result[:,1], c='r', s=20, marker='^')
32     pyplot.show()
33
34 tree = cKDTree(target)
35 def find_labeling(target, source):
36     """Finding labeling"""
37     return target[tree.query(source)[1]]
38
39 def find_transformation(nearest_neighbours, source):
40     """Finding transformation"""
41     centroid_target = mean(nearest_neighbours, axis=0)
42     centroid_source = mean(source, axis=0)
43     H = ((source - centroid_source).T).dot(nearest_neighbours - centroid_target)
44     U, S, V = linalg.svd(H)
45     R = ((V.T).dot(diag([1, 1, linalg.det((V.T).dot(U.T))]))).dot(U.T)

```

```

46     t = centroid_target - R.dot(centroid_source.T).T
47     return R.dot(source.T).T + t
48
49 def icp(target, source, max_iterations=1000):
50     """ICP algorithm"""
51     labelings = []
52     transformations = []
53     labelings.append(find_labeling(target, source))
54     transformations.append(find_transformation(labelings[0], source))
55     i = 1
56     print "Iteration", i
57     visualize(data, transformations[-1])
58     while (len(labelings) < 2 or not allclose(labelings[-1], labelings[-2])) and i < max_iterations:
59         i += 1
60         print "Iteration", i
61         labelings.append(find_labeling(target, transformations[-1]))
62         transformations.append(find_transformation(labelings[-1], source))
63         visualize(data, transformations[-1])
64     return transformations
65
66 # Running the algorithm
67 result = icp(data, source)[-1]
68
69 # Visualizing the result
70 visualize(data, result)

```