

Informe de Resultats Acadèmics

2o curs

Grau en Matemàtiques

Doble Grau en Matemàtiques i en Enginyeria Telemàtica

Doble Grau en Matemàtiques i en Enginyeria Informàtica

Doble Grau en Física i Matemàtiques

Sergio López Ureña - Coordinació 2o curs

16 de juliol de 2025

1 Primer Quadrimestre - Primera Convocatòria

Assignatura	NP	SU	AP	NO	EX	MH	Total
34154 - Programació matemàtica	23.8%	15.9%	14.3%	11.1%	17.5%	17.5%	63

Taula 1: Resultats en percentatges

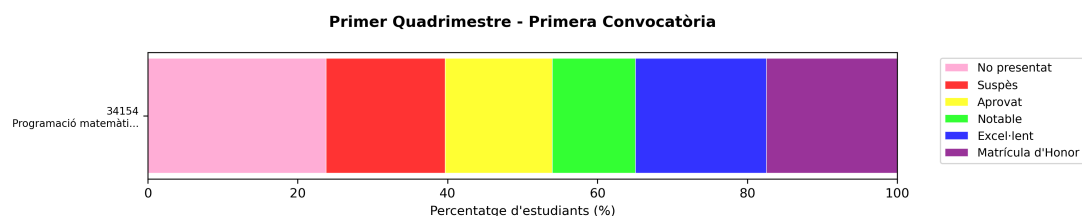


Figura 1: Distribució de resultats - Primer Quadrimestre - Primera Convocatòria

2 Primer Quadrimestre - Segona Convocatòria

Assignatura	NP	SU	AP	NO	EX	MH	Total
34154 - Programació matemàtica	18.8%	22.9%	10.4%	12.5%	20.8%	14.6%	48

Taula 2: Resultats en percentatges

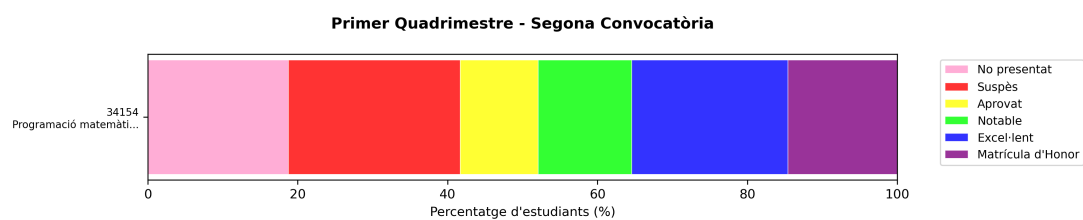


Figura 2: Distribució de resultats - Primer Quadrimestre - Segona Convocatòria

3 Segon Quadrimestre - Primera Convocatòria

Assignatura	NP	SU	AP	NO	EX	MH	Total
34155 - Àlgebra lineal i geometria II	13.3%	20.0%	20.0%	13.3%	8.3%	25.0%	60

Taula 3: Resultats en percentatges

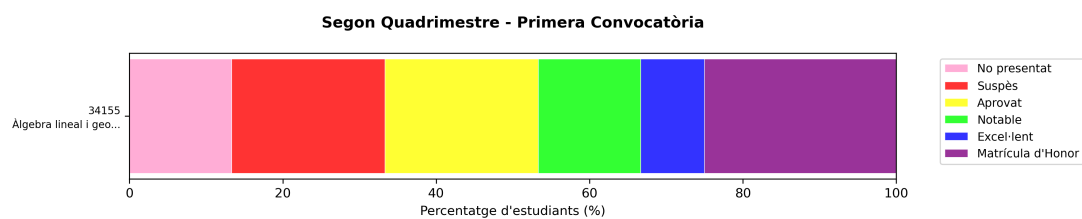


Figura 3: Distribució de resultats - Segon Quadrimestre - Primera Convocatòria

4 Segon Quadrimestre - Segona Convocatòria

Assignatura	NP	SU	AP	NO	EX	MH	Total
34155 - Àlgebra lineal i geometria II	42.9%	0.0%	28.6%	14.3%	14.3%	0.0%	7

Taula 4: Resultats en percentatges

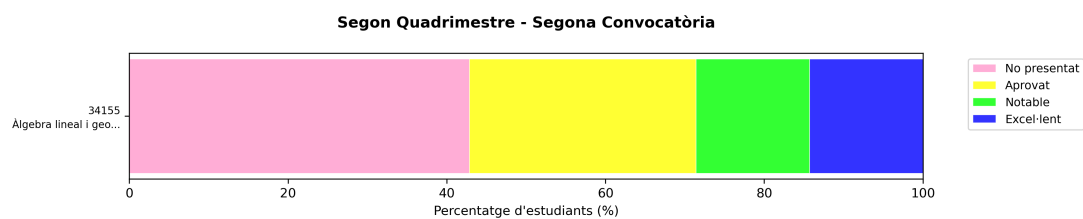


Figura 4: Distribució de resultats - Segon Quadrimestre - Segona Convocatòria

5 Assignatures Anuals - Primera Convocatòria

Assignatura	NP	SU	AP	NO	EX	MH	Total
34156 - Anàlisi matemàtica II	13.2%	17.6%	14.7%	13.2%	23.5%	17.6%	68

Taula 5: Resultats en percentatges

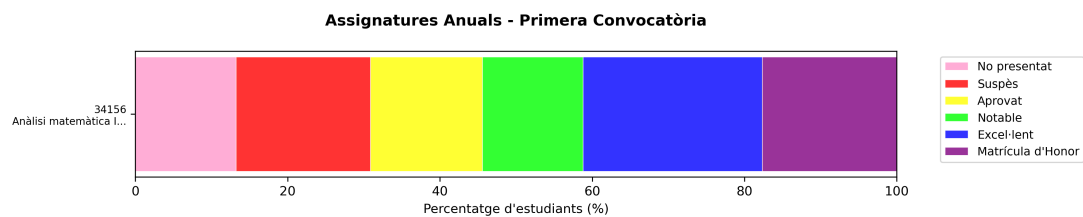


Figura 5: Distribució de resultats - Assignatures Anuals - Primera Convocatòria

6 Assignatures Anuals - Segona Convocatòria

Assignatura	NP	SU	AP	NO	EX	MH	Total
34156 - Anàlisi matemàtica II	23.3%	14.0%	9.3%	20.9%	9.3%	23.3%	43

Taula 6: Resultats en percentatges

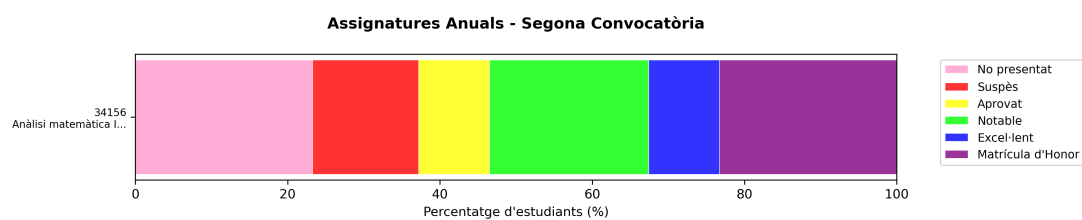


Figura 6: Distribució de resultats - Assignatures Anuals - Segona Convocatòria