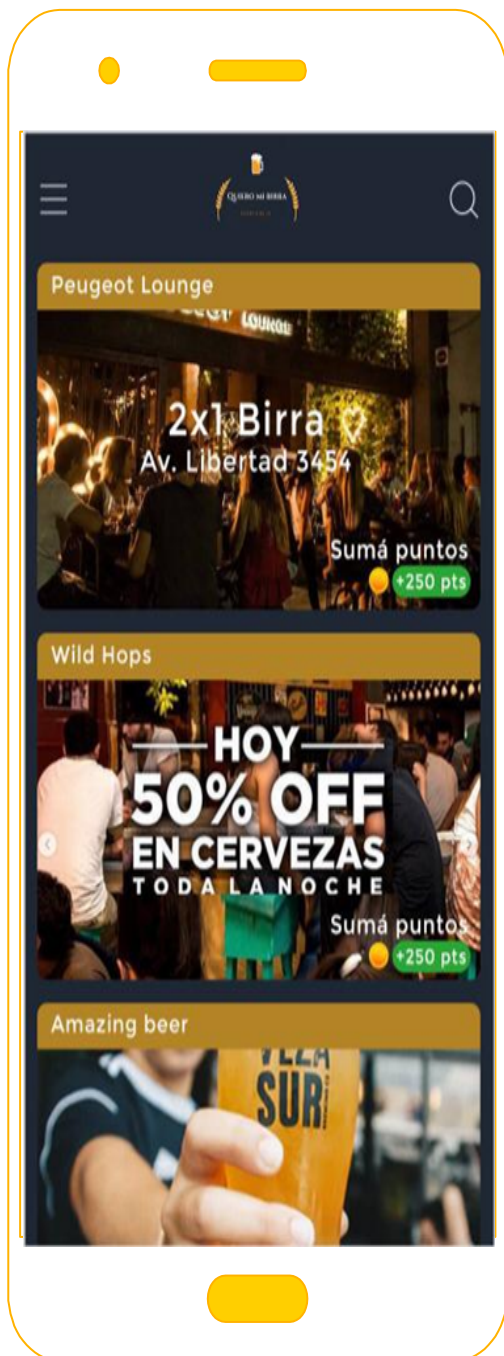




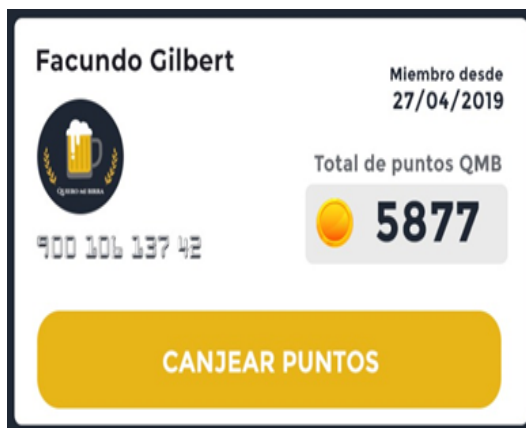
QUIERO MI BIRRA

ADVERTISING CO.



Pantalla de promociones (PASO 1)

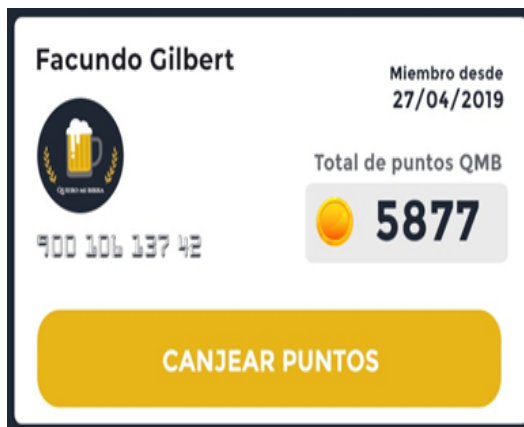
- El usuario elige la promoción que mas le gusta.
- Cada promoción lleva consigo un código QR para descargar y acceder a la promoción.
- Una vez usada la promoción, se sumaran automáticamente los puntos a la cuenta del cliente como figura en la foto de abajo.

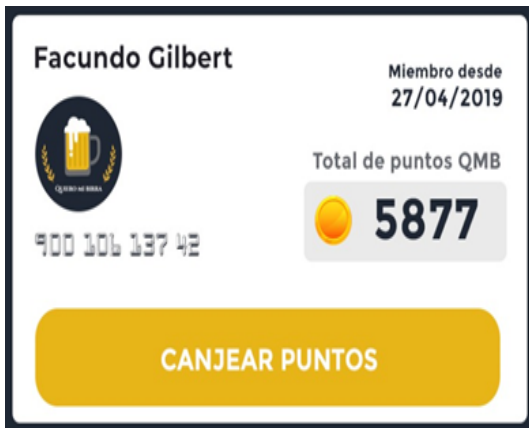




Escanea tu código QR (PASO 2)

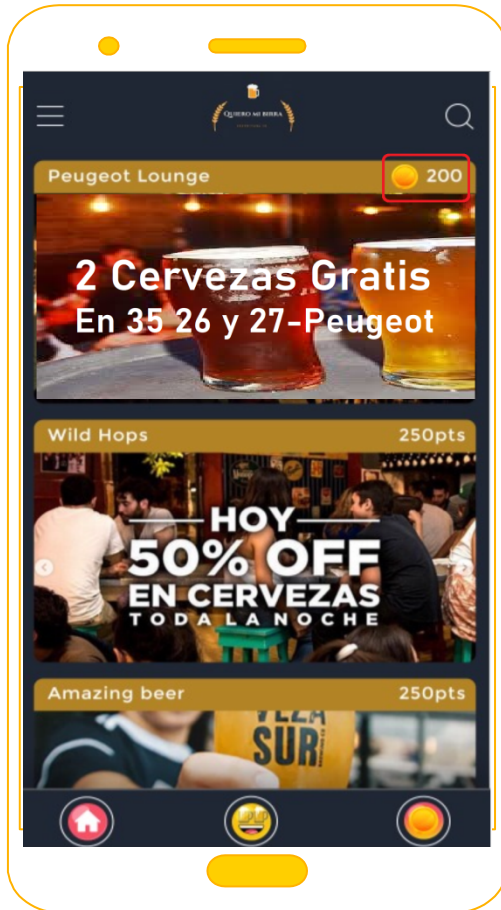
- El código es escaneado por el mozo.
- Una vez escaneado, los puntos se van a acreditar a la cuenta del usuario. Como figura en la pantalla de abajo.





Pantalla de promociones por PUNTOS (PASO 3)

- En la misma van a figurar promociones unicamente cajeables por puntos.
- Si el usuario apreta la opcion de “Canjear puntos”, lo lleva a una pantalla EXCLUSIVAMENTE de promociones por puntos QMB.
- Como podras ver por 200 puntos QMB, accedes a 2 Cervezas GRATIS en Peugeot Lounge.
- Luego te llevaria a un nuevo codigo QR, que al ser escaneado por el mozo se te descontaran los puntos de tu “Carnet QMB”(ubicado arriba a la izquierda). A su vez te inhabilitara a canjear por mas de 1 promocion por puntos.



Muchas Gracias!



Preguntas?

- ◀ Facundo Gibert
- ◀ Gonzalo Ochoa Di Masi