

Slick 배경 슬라이더 플러그인

- 배경이미지 3개
- Cross Fade

웰컴 헤딩 버튼

- 호버 : 박스쉐도우 & 위로 살짝 이동
- CEO 시작하기 → CEO 섹션으로 이동
- 사용자 가이드 → 사용자 가이드 섹션으로 이동

헤더 & 네비게이션

- 부드러운 앵커 스크롤 사용, 헤더 고정
- 호버 : 라운드 배경 중앙에서 Y축으로 커지기
- 스크롤 후 화이트 배경으로 변경
- 모바일 : 로고 중앙으로 / 트리거 왼쪽 상단

타이핑 텍스트 애니메이션 : 제이쿼리 플러그인 Typelt

- 3가지 텍스트 타이핑 소스 : Business strategy / Organization Management / Business Innovation
- Codepen Typelt : <https://codepen.io/metasympphony/pen/Jamzvl>
- 미리 제작된 프로토타입 html 참고, 반복하지 않음

header

```
.header-inner
  .logo > a > img
  .gnb > (a*8)
```

section.welcome

```
.welcome-inner
  .welcome-heading
    span
    h1 > em
    p
  .welcome-btns
    a.btn.start
    a.btn.guide
  .mouse
    span.wheel
```

전체 웹사이트 폰트 서식

- body : 에스코어드림, thin, 16px, #222, BGC #fff
- 한글 폰트 : NEXON Lv2 Gothic
- 영문 폰트 : Source Sans Pro, 600

전체 웹사이트 레이아웃 사이즈

- 전체 100%, 콘텐츠 영역 1300px, 패딩 30px

## 섹션 : ceo-access & banner



### CSS 애니메이션 with Wow

- 스크롤 후 화면에 보이면서 왼쪽 오른쪽 중앙으로 만나기
- 목업 2개는 겹쳐 있다가 만나기 애니메이션 후 좌우로 벌려서 위치 잡기
- .ceo-left .ceo-right / .access-left .access-right

### CSS 탭 컨텐츠

- Hover와 Checked 에서 Label 내게 요소 디자인 변경
- 아이콘 이미지는 filter 속성으로 흰색으로 변환
- 체크 후 .tabs > .tab의 투명도 변화하면서 위에서 아래로 자리잡기

### section.ceo-access

```
.ceo-inner
  .ceo-content
    .ceo-left
      img
      h3
      p
      span
    .ceo-right
      h3 > big
      p
      img
```

### .access-inner

```
.access-content
  .access-left
    h2
    p
    .btn-download > (a>img)*2
  .access-right
    img*2
```

### section.banner

```
.banner-inner
  .banner-content
    .btn > (label*3)
    .tabs > (.tab)*3
```

## 섹션 : feature

### CSS 애니메이션 with Wow

- 스크롤 후 화면에 보이면 위에서 아래로 투명도 변화면서 위치 잡기
- 모든 headline 공통 애니메이션

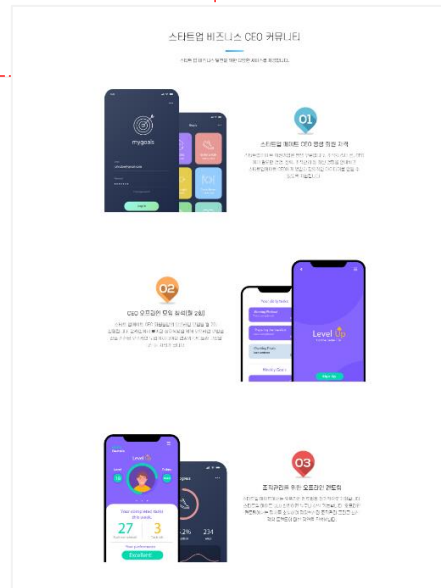
### 스타트업 비즈니스 CEO 커뮤니티

스타트업 비즈니스 발전을 위한 다양한 서비스를 제공합니다.



### CSS 애니메이션 with Wow

- 스크롤 후 화면에 보이면 왼쪽 오른쪽 중앙으로 만나기
- 목업 2개는 작은 목업은 큰 목업 뒤에 숨어 있다가 오른쪽으로 이동해서 위치 잡기
- 3개 feature-content 동일하게 작동
- .feature-mockup .feature-about

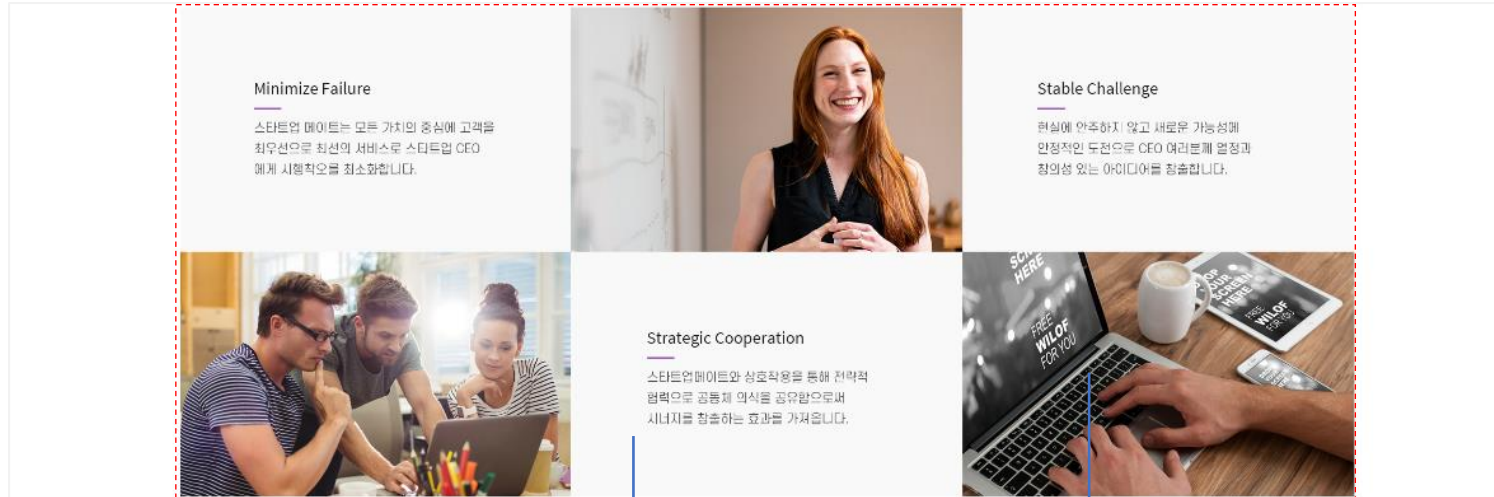


```
section.feature
  .feature-inner
    .headline-share
      h1
      p
    .feature-content
      .feature-mockup
        img*2
      .feature-about
        img
        h2
        p
    .feature-content
      .feature-about
        img
        h2
        p
    .feature-mockup
      img*2
    .feature-content
      .feature-mockup
        img*2
      .feature-about
        img
        h2
        p
```

목업 이미지 클래스명

- img.big-mockup
- img.small-mockup

## 섹션 : vision



### 그리드레이아웃

- PC 버전에서 기존 방식으로 가로 배치
- Mobile 버전에서 Grid 방식으로 배치

### 수직 수평 정렬

- Flex와 Grid 방식으로 수직 수평 중앙 배치

### 수직 수평 정렬

- img를 부모요소div에 object-fit으로 맞추기

```
section.vision
  .vision-inner
    .vision-content
      .vision-item-desc
        .vision-item-headline
          h3
          hr
          p
        .vision-item-photo
          img
      .vision-item-desc
        .vision-item-headline
          h3
          hr
          p
        .vision-item-photo
          img
      .vision-item-desc
        .vision-item-headline
          h3
          hr
          p
        .vision-item-photo
          img
```



.faq-item으로 active상태 디자인 변경

Fontawesome유니코드 사용

부모요소의 before after

```

section.faq
  .faq-inner
    .headline-share
      h1
      p
    .faq-content
      .faq-accordion
        .faq-item
          .faq-title
          .faq-desc
        .faq-item
          .faq-title
          .faq-desc
        .faq-item
          .faq-title
          .faq-desc
        .faq-item
          .faq-title
          .faq-desc
        .faq-item
          .faq-title
          .faq-desc
      .awards-content
        .award-image
          img
        h2
        photo
        a.btn-awards
    
```

#### CSS애니메이션 with Wow

- 스크롤 후 화면에 보이면 왼쪽 오른쪽 중앙으로 만나기 (.faq-content .awards-content)

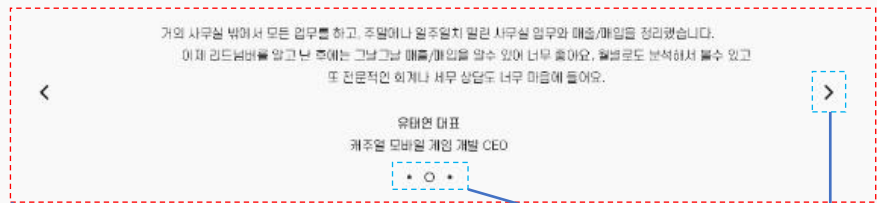
## 섹션 : review & focus

### CSS 애니메이션 with Wow

- .focus-content가 전체적으로 아래에서 위로 이동하면서 위치 잡기
- .review-content



### CEO 커뮤니티 앱, 스타트업 메이트



#### 슬라이더 with Slick

- 후기 3개 / 가로 슬라이드
- Mobile 버전에서 Next Prev 인디케이터 숨김


#### 슬라이더 Custom CSS

```
section.review
  .review-innner
    .headline-share
      h1
      p
    .review-content
      h1.slogan
      .review-slider
        div*3
        [각 div 안에 p*2]
```

```
section.focus
  .focus-inner
    .headline-share
      h1
      p
    .focus-content
      .focus-item
        img
        h3
        xeicon
        p
      .focus-item
        img
        h3
        xeicon
        p
      .focus-item
        img
        h3
        xeicon
        p
```


### 스타트업 비즈니스 커스터마이징

#### CSS filter 속성으로 색상 변환




CEO 온라인 콘텐츠 제공

- 경영, 트렌드, 리더십, 인문 분야 등 어려운 경영 전략을 키워줄 온라인 콘텐츠를 제공합니다.



CEO를 위한 경영 멘토링

- 카테고리 별로 혹은 모임 검색을 통해 원하는 모임을 찾고 빠르게 찾을 수 있습니다.



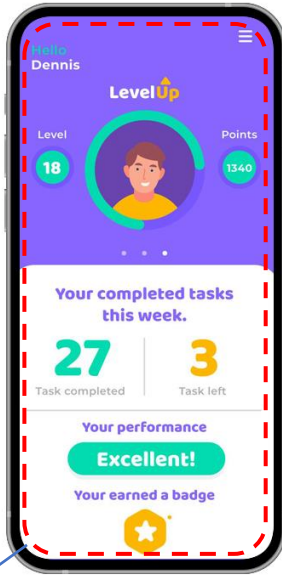
CEO 오프라인 모임

- 처음 시작하는 경영을 위해 고민 되는 부분을 다른 CEO들과 오프라인 모임에서 함께 하세요

xi-checkbox-blanc  
90도 회전


### CSS 애니메이션 with Wow

.focus-item 3가지 아래에서 위로 이동하면서 시간 차로 위치 잡기



CUSTOMIZE  
ALL YOUR STARTUP BUSINESS  
WITH **STARTUP MATE**

▶ 스타트업 메이트 앱 사용가이드 영상



Fontawesome아이콘

- .slider-mockup안에 목업 이미지 넣기
- 목업 이미지 위로 스크롤 슬라이더 올리기
- 스크롤 슬라이더 border-radius, overflow

Fontawesome유니코드

.video-frame의 after에 배경 이미지

- 유튜브비디오 풀스크린 모달
- 순수 제이쿼리 사용 (No Plugin)
- 폰트어썸아이콘에 모달 링크

section.guide

```
.guide-inner
  .guide-content
    .mobile-mockup
      .slider-mockup
        img.round-mockup
        .mockup-slider
          img*6
    .guide-video
      h1
      h2.video-headline
      .video-frame
        img
        fontawesome
```

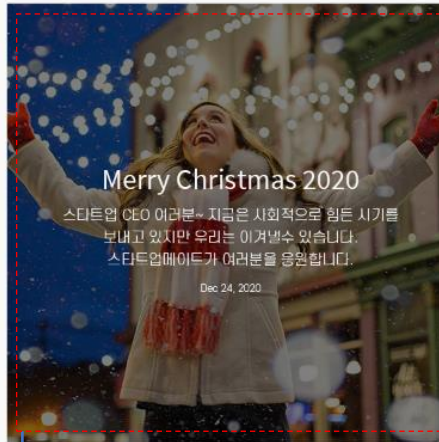
→ Slick Slider

CSS애니메이션 with Wow

- 스크롤 후 화면에 보이면 왼쪽 오른쪽 중앙으로 만나기 (.mobile-mockup .guide-video)



## 스타트메이트 최신 소식



READ MORE NEWS

- .new-big에 before 오버레이
- 호버하면 before 투명도 조정

- 호버하면 이미지 크기 커지기

### CSS 애니메이션 with Wow

- 스크롤 후 화면에 보이면 왼쪽 오른쪽 중앙으로 만나기 (.news-left .news-right)
- 뉴스 애니메이션 후 더 보기 버튼 아래에서 위로 위치잡기

```
section.news
  .news-inner
    h1
    .news-content
      .news-left
        .news-big
          img
          .news-headline
            h2
            p
            small.date .news-items*2
      .news-right
        .news-items
          .news-thum
            .news-photo
              img
              span.badge.new
            p>small.date
          .news-thum
            .news-photo
              img
              span.badge.hot
            p>small.date
    a.btn-readmore
```





헤더 로고를 filter 속성 grayscale로 변경

언더라인 호버

- Xeion 사용
- 호버하면 위로 살짝 이동

```

footer
  .footer-inner
    .footer-logo
      img
    .copyright
      .policy-sns
        .policy
          span*2
        .sns
          (a>xeicon) *5
    .address
      span*2
  
```