

**LAPORAN SESSION 3  
PEMROGRAMAN WEB 1**

**Disusun Untuk Memenuhi Tugas**

**Modul 3 HTML**

**Dosen Pengampu : Muh Nur Luthfi Aziz, S.Kom., M.Kom**



**Disusun Oleh :**

**Nama : Fahri Satria Budi**

**Nim : 2105101093**

**Kelas : TIF 5A**

**PROGRAM STUDI TEKNIK INFORMATIKA  
FAKULTAS TEKNIK  
UNIVERSITAS PGRI MADIUN  
TAHUN 2023**

## **DAFTAR ISI**

DAFTAR ISI.....	i
SESSION 3 HTML.....	1
Tugas Praktikum.....	1
Membuat HTML Tugas A.....	2
Membuat HTML Tugas B.....	4
Membuat HTML Tugas C.....	6
Kesimpulan.....	8

## SESSION 2 GitHub Pages

### Tugas Praktikum :

A>.Buat halaman html dengan menggunakan tag html :

- 1) Struktur html
- 2) Bold
- 3) Paragraph
- 4) Link target
- 5) image
- 6) Tabel 3 kolom 4 baris
- 7) List huruf besar di mulai dari no urut 7

B>.Buat halaman html dengan menggunakan tag html :

- 1) Struktur html
- 2) Italic
- 3) image
- 4) break
- 5) Link
- 6) Tabel 4 kolom 2 baris
- 7)List romawi di mulai dari no urut 10

C>.Buat halaman html dengan menggunakan tag html :

- 1) Struktur html
- 2) Underline
- 3) Paragraph
- 4) Link target
- 5) image
- 6) Tabel 1 kolom 3 baris
- 7) List huruf kecil dari no urut 2

# 1. Tugas A

```
<!DOCTYPE html>
<html>
<head>
  <title>Tuga 1 Session 3</title>
</head>
<body>
  <h1>Tugas 1 Session 3</h1>
  <p>Fahri Satria Budi NIM:2105101093</p>

  <b>Teks tebal</b>

  <p>Ini adalah sebuah paragraf.</p>

  <a href="https://www.unipma.ac.id" target="_blank">Universitas PGRI Madiun</a>

  <table border="1">
    <tr>
      <td>Kolom 1</td>
      <td>Kolom 2</td>
      <td>Kolom 3</td>
    </tr>
    <tr>
      <td>Data 1</td>
      <td>Data 2</td>
      <td>Data 3</td>
    </tr>
    <tr>
      <td>Data 4</td>
      <td>Data 5</td>
      <td>Data 6</td>
    </tr>
    <tr>
      <td>Data 7</td>
      <td>Data 8</td>
      <td>Data 9</td>
    </tr>
  </table>

  <ol start="7" type="A">
    <li>Item 1</li>
    <li>Item 2</li>
    <li>Item 3</li>
    <li>Item 4</li>
  </ol>
</body>
</html>
```

## Gambar Web :

```
Tugas 1 session 3 - Notepad
Edit Format View Help
OCTYPE html>
<html>
<head>
<title>Tugas 1 Session 3</title>
</head>
<body>
<h1>Tugas 1 Session 3</h1>
<p>Fahri Satria Budi NIM:2105101093</p>

<b>Teks tebal</b>


<p>Ini adalah sebuah paragraf.</p>

<a href="https://www.unipma.ac.id" target="_blank">Universitas PGRI Madiun</a>



<table border="1">
<tr>
<td>Kolom 1</td>
<td>Kolom 2</td>
<td>Kolom 3</td>
</tr>
<tr>
<td>Data 1</td>
<td>Data 2</td>
<td>Data 3</td>
</tr>
<tr>
<td>Data 4</td>
<td>Data 5</td>
<td>Data 6</td>
</tr>
<tr>
<td>Data 7</td>
<td>Data 8</td>
<td>Data 9</td>
</tr>
</table>

<ol start="7" type="A">
<li>Item 1</li>
<li>Item 2</li>
</ol>
```



## 2. Tugas B

```
<!DOCTYPE html>
<html>
<head>
  <title>Tugas 2 Session 3</title>
</head>
<body>
  <h1>Struktur HTML</h1>
  <p>Fahri Satria Budi NIM:2105101093</p>

  <i>Teks miring</i>


  <br>

  <a href="https://www.unipma.ac.id">Unipma Link</a>

  <table border="1">
    <tr>
      <td>Kolom 1</td>
      <td>Kolom 2</td>
      <td>Kolom 3</td>
      <td>Kolom 4</td>
    </tr>
    <tr>
      <td>Data 1</td>
      <td>Data 2</td>
      <td>Data 3</td>
      <td>Data 4</td>
    </tr>
  </table>

  <ol start="10" type="i">
    <li>Item 1</li>
    <li>Item 2</li>
  </ol>
</body>
</html>
```

## Gambar Web :



```
*Tugas 2 Session 3 - Notepad
File Edit Format View Help
<!DOCTYPE html>
<html>
<head>
  <title>Tugas 2 Session 3</title>
</head>
<body>
  <h1>Struktur HTML</h1>
  <p>Fahri Satria Budi NIM:2105101093</p>

  <i>Teks miring</i>

  <br>

  <a href="https://www.unipma.ac.id">Unipma Link</a>

  <table border="1">
    <tr>
      <td>Kolom 1</td>
      <td>Kolom 2</td>
      <td>Kolom 3</td>
      <td>Kolom 4</td>
    </tr>
    <tr>
      <td>Data 1</td>
      <td>Data 2</td>
      <td>Data 3</td>
      <td>Data 4</td>
    </tr>
  </table>

  <ol start="10" type="i">
    <li>Item 1</li>
    <li>Item 2</li>
  </ol>
</body>
</html>
```

### 3. Tugas C

```
<!DOCTYPE html>
<html>
<head>
  <title>Tugas 3 Session 3</title>
</head>
<body>
  <h1>Struktur HTML</h1>
  <p>Fahri Satria Budi NIM:2105101093</p>

  <u>Teks bergaris bawah</u>

  <p>Ini adalah sebuah paragraf.</p>

  <a href="https://www.unipma.ac.id" target="_blank">Unipma Link.</a>

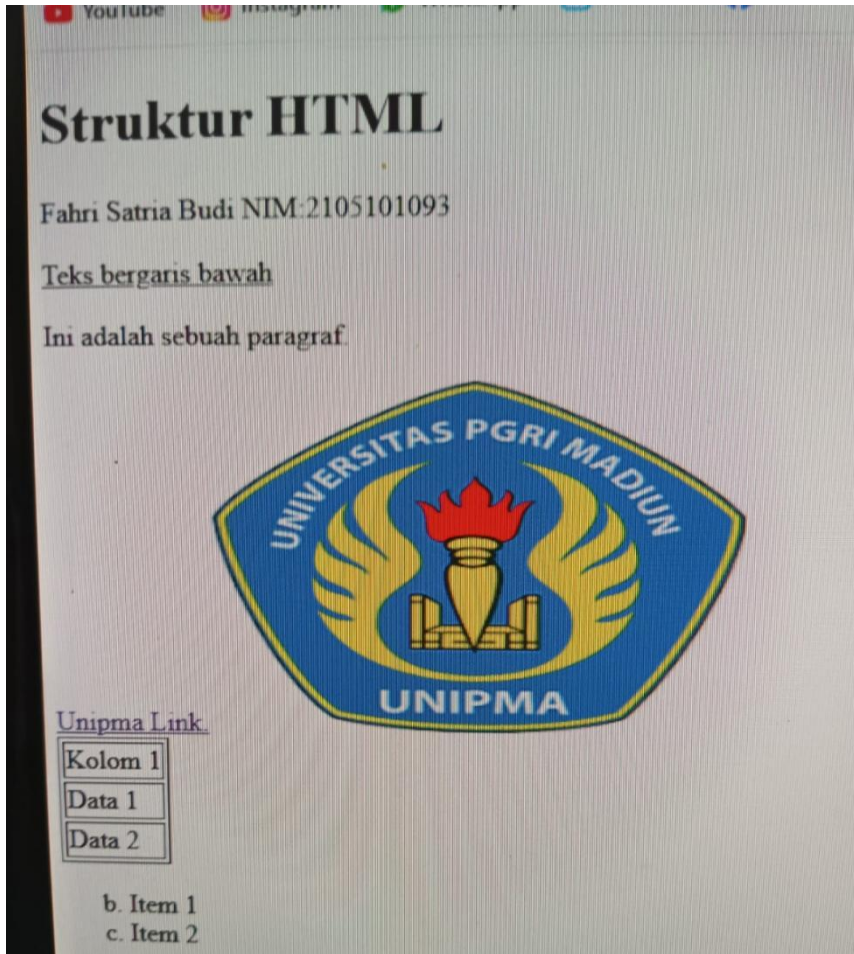
  

  <table border="1">
    <tr>
      <td>Kolom 1</td>
    </tr>
    <tr>
      <td>Data 1</td>
    </tr>
    <tr>
      <td>Data 2</td>
    </tr>
  </table>

  <ol start="2" type="a">
    <li>Item 1</li>
    <li>Item 2</li>
  </ol>
</body>
</html>
```



## Gambar Web :



```
*Untitled - Notepad
File Edit Format View Help
<!DOCTYPE html>
<html>
<head>
  <title>Tugas 3 Session 3</title>
</head>
<body>
  <h1>Struktur HTML</h1>
  <p>Fahri Satria Budi NIM:2105101093</p>

  <u>Teks bergaris bawah</u>

  <p>Ini adalah sebuah paragraf.</p>

  <a href="https://www.unipma.ac.id" target="_blank">Unipma Link.</a>

  <table border="1">
    <tr>
      <td>Kolom 1</td>
    </tr>
    <tr>
      <td>Data 1</td>
    </tr>
    <tr>
      <td>Data 2</td>
    </tr>
  </table>

  <ol start="2" type="a">
    <li>Item 1</li>
    <li>Item 2</li>
  </ol>
</body>
</html>
```

## 4. Kesimpulan

Dengan menggunakan elemen-elemen dasar ini, kita dapat membuat halaman web yang lebih kompleks dengan menambahkan konten dan struktur yang lebih lengkap sesuai dengan kebutuhan. Ini adalah langkah awal dalam memahami dasar-dasar HTML, yang merupakan fondasi dari banyak situs web yang lebih rumit.