

Manuel d'utilisation

Application de gestion du service de l'état civil selon la loi N° 37-99 relative à l'état civil promulguée par le Dahir N°1-02-239 du 25 Rejeb 1423 (3 Octobre 2002)

Liste des figures

Figure 1 les points forts d'e-REGISTRE	6
Figure 2 Les axes fonctionnels	7
Figure 3 Ecran login	8
Figure 4 Ecran Accueil vue par l'administrateur	9
Figure 5 Ecran de la liste des naissance	10
Figure 6 Ecran ajout registre de naissance	11
Figure 7 Ecran de la liste des registre de naissance	11
Figure 8 Ecran ajout acte de naissance	12
Figure 9 Ecran ajout acte de naissance	13
Figure 10 Ecran ajout acte de naissance	13
Figure 11 Ecran ajout acte de naissance	13
Figure 12 Ecran ajout acte de naissance	14
Figure 13 Ecran ajout acte de naissance	14
Figure 14 Ecran de visualisation d'acte de naissance	15
Figure 15 Ecran visualisation d'acte de naissance validé	16
Figure 16 Ecran modification d'acte de naissance	17
Figure 17 Ecran modification d'acte de naissance	18
Figure 18 Extrait d'acte de naissance	19
Figure 19 Copie intégrale d'acte de naissance	20
Figure 20 Ecran liste des décès	21
Figure 21 Ecran ajouter registre de naissance	22
Figure 22 Ecran liste des registre	22
Figure 23 Ecran ajout d'acte de décès	23
Figure 24 Ecran ajout d'acte de décès	24
Figure 25 Ecran ajout d'acte de décès	24
Figure 26 Ecran ajout d'acte de décès	25
Figure 27 Ecran ajout d'acte de décès	25
Figure 28 Ecran ajout d'acte de décès	25
Figure 29 Ecran de visualisation d'acte de décès	26
Figure 30 Ecran de visualisation d'acte de décès validé	27
Figure 31 Extrait d'acte de décès	28
Figure 32 Copie intégrale d'acte de décès	29

Figure 33 Ecran ajouter nouvelle fiche	30
Figure 34 Ecran visualiser fiche administrative	31
Figure 35 Fiche personnel de l'état civil	32
Figure 36 Ecran de la liste des utilisateurs	33
Figure 37 Ecran des statistiques	34

Sommaire

Liste des figures	2
Sommaire	4
I. Présentation générale	5
II. Présentation détaillée	7
1. Vue administrateur:	8
2. Menu des naissances :	10
3. Ajouter un registre	10
4. Ajouter un acte de naissance :	12
5. Visualiser un acte de naissance :	14
6. Modifier un acte de naissance :	17
7. Menu des décès :	21
8. Ajouter un registre	21
9. Ajouter un acte de décès :	23
10. Menu des non enregistré dans le bureau de l'état civil :	30
11. Menu administration :	33
12. Menu statistique :	33

I. Présentation générale



e-REGISTRE est le progiciel de gestion d'état civil proposé par la société MIT pour assurer le stockage, la consolidation et l'exploitation rentable des données. En se basant sur une architecture orientée services, e-REGISTRE garantit son ouverture aux autres plateformes et sa capacité à communiquer avec n'importe quel outil, fait avec n'importe quelle autre technologie.

Du point de vue conceptuel et technologique e-REGISTRE peut être considéré comme un joyau informatique, vu l'évolution actuelle du marché, qualité dont juge sa fiche technique ci-dessous :

Architecture	Approches de conception	Technologies utilisées	Démarche du projet
SOA	MDA, UML	JEE, AJAX, EJB3, JPA, JSF Bootstrap, Richfaces,	XP

Tableau 1 Fiche technique

D'un point de vue fonctionnel, e-REGISTRE couvre de façon intégrale le besoin fonctionnel exprimé au niveau des bureaux d'état civil, la Wilaya, le ministère de l'éducation nationale et les services compétent de la justice, tout en adoptant la même démarche du travail dans les bureaux d'état civil ce qui minimise l'effort d'adaptation de l'ancien système d'information au nouveau. Ajoutons à cela un retour d'expérience qui a rendu le logiciel en respect de tous les textes juridiques édités dans le domaine depuis 1912. Du point de vue sécurité

l'accès aux données est soumis à un défi d'authentification par mot de passe haché selon l'algorithme MD5 :

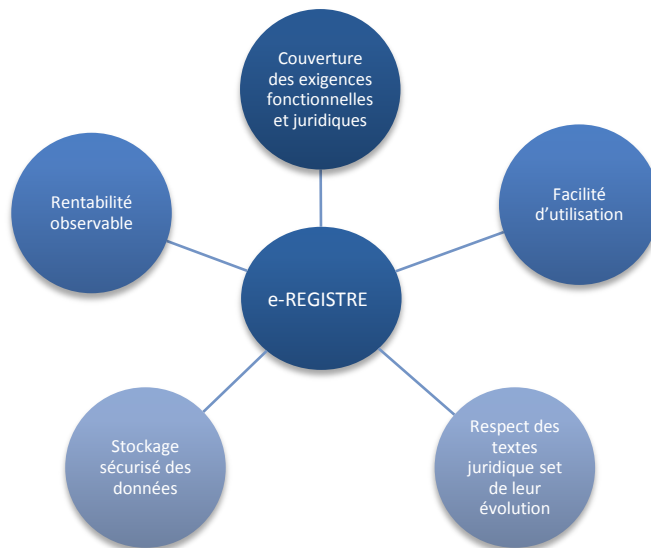


Figure 1 les points forts d'e-REGISTRE

La couverture des exigences fonctionnelles représente un pilier du logiciel, vu que le métier de l'état civil représente un secteur critique et sa structure connaît une complexité inégalée à cause des évolutions des textes juridiques qui ont défini le contexte de ce métier depuis 1912 jusqu'à 2003. La figure suivante résume les axes fonctionnels que traite le progiciel, une présentation détaillée du logiciel explicitera ces axes :

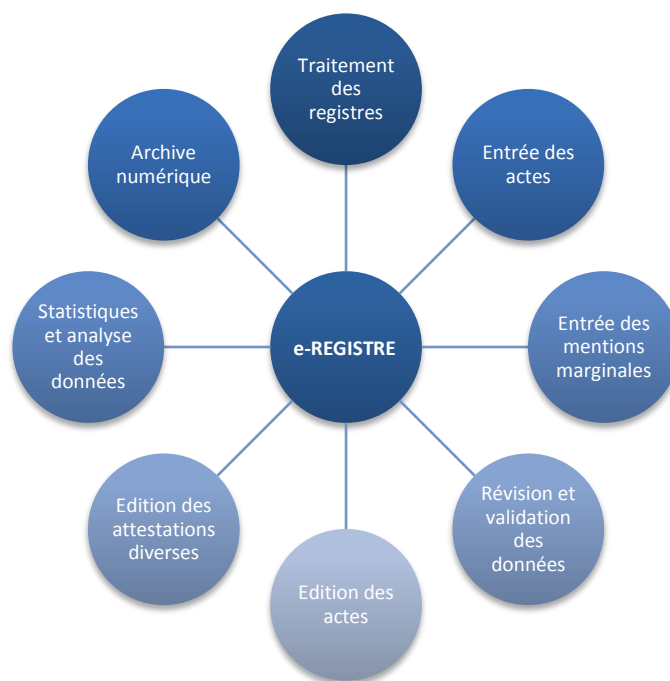
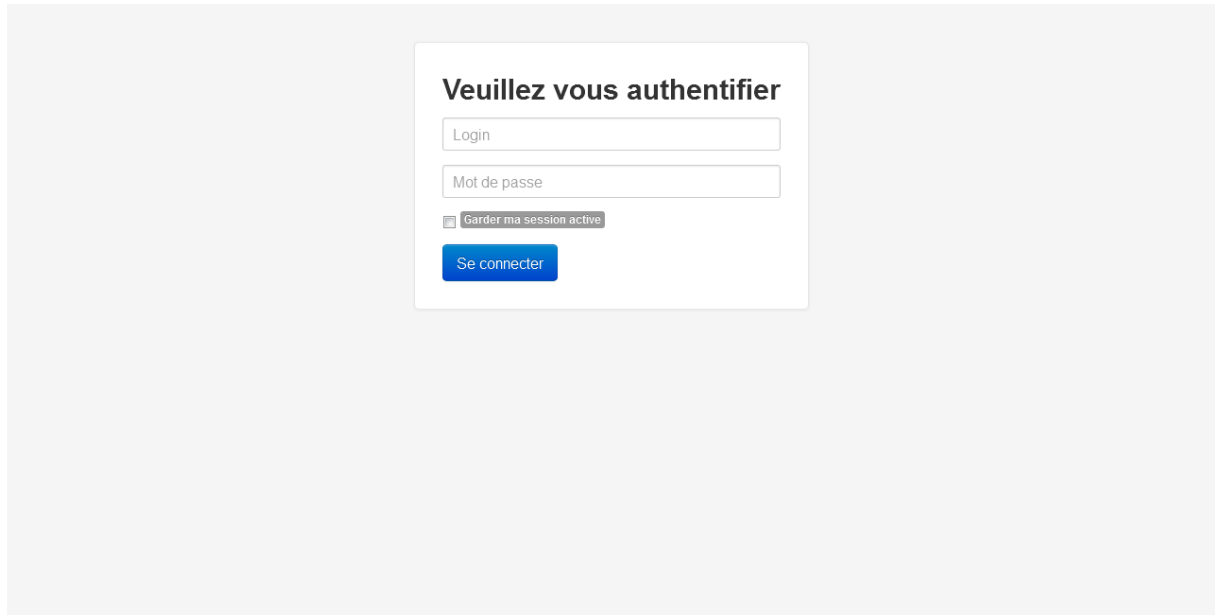


Figure 2 Les axes fonctionnels

MIT Groupe est restée à l'écoute de sa clientèle même après la livraison du progiciel ce qui a permis de récolter les échos sur son fonctionnement et sa rentabilité.

II.Présentation détaillée

En ce qui suit nous allons présenter les fonctionnalités internes de l'application e-REGISTRE de façon détaillée. Nous commençons cette présentation par l'écran de connexion :



The image shows a login screen for the E-Registre application. It features a central white box on a light gray background. Inside the box, the text 'Veuillez vous authentifier' is at the top. Below it are two input fields: 'Login' and 'Mot de passe'. A checkbox labeled 'Garder ma session active' is positioned below the password field. At the bottom of the box is a blue button labeled 'Se connecter'.

Figure 3 Ecran login

Cet écran vous propose d'accéder à l'application selon votre profile : Utilisateur simple, Modérateur, ou Administrateur, tout en respectant les permissions définis par les différents textes juridiques.

Après avoir fournit le nom d'utilisateur et le mot de passe, l'utilisateur accède au menu principal.

1. Vue administrateur:

Un administrateur a la possibilité d'ajouter modifier supprimer et imprimer les actes qui sont validé et les valider s'ils ne le sont pas, il peut modifier ces information du compte et ajouter modifier supprimer d'autre compte dans le menu «administration».




Figure 4 Ecran Accueil vue par l'administrateur

Ce menu dépend du profil de l'utilisateur connecté, l'officier (Administrateur) possède le menu le plus riche alors que ses assistants (utilisateur simple) n'ont pas accès à la gestion des registres ni à la validation des données, et vue que tout acte ne peut être imprimé que s'il est validé l'application réalise de cette façon la responsabilité juridique de l'officier sur les attestations éditées par son bureau.

2. Menu des naissances :

e-REGISTRE
الإدارة
الحساب الشخصي
الإحصائيات
غير المسجلين
أحكام الوفيات
الوفيات
نقل التصاريح
أحكام الولادات
الولادات
الإستقبال



التصرف في رسوم الولادات : قائمة الرسوم

عدد الوفيات في الصفحة: 10

action	Validé	تاريخ الإيداع	Prénom	Nom	النسب	الإسم	السنة	رقم الرسم
		1991-01-20	RABHA	BENCHOUIKH	بن الشويخ	راحة	2010	45
		1990-12-09	Fatiha	El kiass	القياس	فتحة	1991	1
		1990-12-12	Asma	Ennoury	النوري	أسماء	1991	2
		1990-12-20	Zakaria	Didane	ديان	زكريا	1991	3
		1990-12-21	Malika	Lafguier	لغوير	ملكية	1991	4
		1990-12-28	Zineb	El Baqir	الباقير	زينب	1991	5
		1990-12-28	Amina	El Basri	البعري	أمينة	1991	6
		1990-12-20	Said	Eddraoui	الدرابي	سعيد	1991	7
		1990-12-16	Hicham	Ghazzaoui	غراوي	هشام	1991	8
		1990-12-15	Souad	Dafnouj	دقوج	سعاد	1991	9

← السابق
1
2
3
4
5
6
7
8
9
10
التالي →

إضافة سجل جديد
إضافة رسم جديد

localhost:8080/e-REGISTRE/faces/index.xhtml
Copyright © 2013 MIT
Multy Information Technology

Figure 5 Ecran de la liste des naissance

Ce menu permet de visualiser les actes de naissance saisie, de rechercher par numéro de l'acte ou l'année ou les deux un acte, d'ajouter un registre, d'ajouter un acte, modifier un acte, supprimer un acte, et finalement de visualiser un acte puis le valider s'il ne l'est pas, puis imprimer une copie d'acte de naissance.

3. Ajouter un registre

e-REGISTRE [الإنترنت](#) [الولايات](#) [أحكام الولايات](#) [نقل التصاريح](#) [الولايات](#) [أحكام الولايات](#) [غير المسجلين](#) [الإحصائيات](#) [الحساب الشخصي](#) [الإدارة](#)

التصرف في رسوم الولايات : إضافة سجل جديد

معلومات عن السجل :

السنة

رقم السجل

رقم أول عقد

عدد الرسوم

تاريخ التسجيل

Copyright © 2013 MIT
Multy Information Technology

Figure 6 Ecran ajout registre de naissance

Cet écran nous permet d'ajouter un registre de naissance et de visualiser les registres déjà enregistré :

e-REGISTRE [الإنترنت](#) [الولايات](#) [أحكام الولايات](#) [نقل التصاريح](#) [الولايات](#) [أحكام الولايات](#) [غير المسجلين](#) [الإحصائيات](#) [الحساب الشخصي](#) [الإدارة](#)

التصرف في رسوم الولايات : قائمة السجلات

عدد البيانات في الصفحة: 10

action	السنة	رقم السجل	تاريخ التسجيل	عدد الرسوم	رقم أول عقد
<input checked="" type="checkbox"/> <input type="checkbox"/>	2010	1			
<input checked="" type="checkbox"/> <input type="checkbox"/>	2010	2			
<input checked="" type="checkbox"/> <input type="checkbox"/>	1991	1	04/01/2013	419	1
<input checked="" type="checkbox"/> <input type="checkbox"/>	1992	1	04/02/2013	399	1
<input checked="" type="checkbox"/> <input type="checkbox"/>	1973	1	04/18/2013	89	1
<input checked="" type="checkbox"/> <input type="checkbox"/>	1973	2	04/18/2013	222	1
<input checked="" type="checkbox"/> <input type="checkbox"/>	1974	1	04/29/2013	77	1
<input checked="" type="checkbox"/> <input type="checkbox"/>	1979	1	05/03/2013	184	1
<input checked="" type="checkbox"/> <input type="checkbox"/>	1990	1	05/06/2013	399	1
<input checked="" type="checkbox"/> <input type="checkbox"/>	1983	1	05/09/2013	208	1

عرض 1 إلى 10 من 12 مقالات

الصفحة 1 من 2

Copyright © 2013 MIT
Multy Information Technology

Figure 7 Ecran de la liste des registres de naissance

4. Ajouter un acte de naissance :

Pour ajouter un acte de naissance il faut remplir un ensemble de champs qu'on peut citer comme suite :

- Informations sur le registre de naissance ;
- Informations relative à la personne ;

e-REGISTRE [الإدارة](#) [الحساب الشخصي](#) [الإحصائيات](#) [غير المسجلين](#) [أحكام الوفيات](#) [الوفيات](#) [نقل التصاريح](#) [أحكام الولادات](#) [الولادات](#) [الاستقبال](#)

التصرف في رسوم الولادات : إضافة رسم جديد

معلومات عن السجل :

الجزء: السنة: 2010 رقم الرسم:

معلومات عن المولود :

Prénom: الإسم:
 Nom: النسب:
 lieu de naissance: مكان الإزدياد:
 الجنس:
 إدخال اليوم و الشهر: ☐
 تاريخ الإزدياد الميلادي:
 تاريخ الإزدياد الهجري:

Figure 8 Ecran ajout acte de naissance

- informations sur les parents de la personne :

معلومات عن الأب :

ملف ☐

Prénom الاسم

Prof. المهنة

Lieu de naissance مكان الميلاد

Nationalité الجنسية

☐ إرادة اليوم و الشهر

تاريخ الميلاد المولدي

تاريخ الميلاد الهجري

Figure 9 Ecran ajout acte de naissance

معلومات عن الأم :

ملف ☐

Prénom الاسم

Prof. المهنة

Lieu de naissance مكان الميلاد

Nationalité الجنسية

☐ إرادة اليوم و الشهر

تاريخ الميلاد المولدي

تاريخ الميلاد الهجري

الاسم

Adresse parents

Figure 10 Ecran ajout acte de naissance

- Saisie des données de la déclaration :

معلومات عن التصريح :

تصريح ☒ حكم ☐

تاريخ الحكم

تاريخ التصريح المولدي تاريخ التصريح الهجري

Figure 11 Ecran ajout acte de naissance

-Saisie des données de la marge :

Les mentions marginales représentent le noyau du système de l'état civil. La méthode de gestion proposée par e-REGISTRE commence par identifier le type de mention marginale et l'acte du concerné, puis propose d'éditer le texte de cette mention et de spécifier les données à mettre à jour.

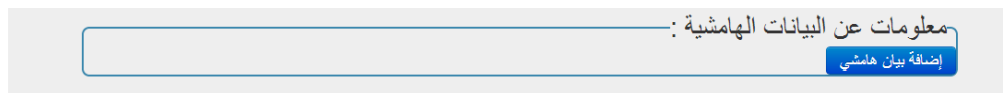
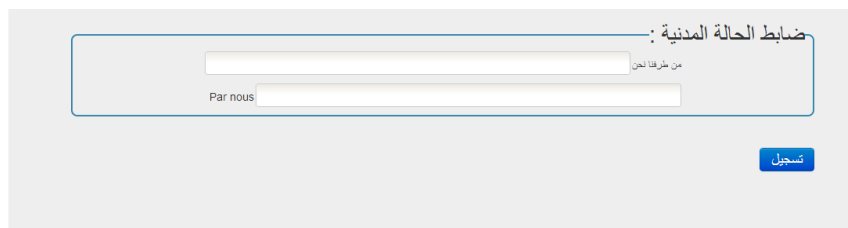


Figure 12 Ecran ajout acte de naissance

-Saisie du nom de l'officier de l'état civil :



Copyright © 2013 MIT
Multy Information Technology

Figure 13 Ecran ajout acte de naissance

5. Visualiser un acte de naissance :

e-REGISTRE

التصريف في رسوم الولادات

التصريف في رسوم الولادات

التصريف في رسوم الولادات

التصريف في رسوم الولادات

التصريف في رسوم الولادات

التصريف في رسوم الولادات

التصريف في رسوم الولادات

التصريف في رسوم الولادات

التصريف في رسوم الولادات

التصريف في رسوم الولادات : مشاهدة البيانات

عن الصفحة

Cr��e par : admin ADMINISTRATEUR

Le : 29-03-2013

معلومات عن السجل :

رقم السجل : 45 السنة : 2010 الجزء : 1

بيانات السجل :

الرجوع من الصفحة السابقة بـ معلومات السجل رقم السجل
المسجل عليه من طرف مفتي المحكمة الابتدائية لـ
تاريخ إنشاء السجل : 29-03-2013

بيانات السجل الشخصية :

الرجوع من الصفحة السابقة بـ معلومات السجل رقم السجل
المسجل عليه من طرف مفتي المحكمة الابتدائية لـ
تاريخ إنشاء السجل : 29-03-2013

بيانات السجل المدنية :

الرجوع من الصفحة السابقة بـ معلومات السجل رقم السجل
المسجل عليه من طرف مفتي المحكمة الابتدائية لـ
تاريخ إنشاء السجل : 29-03-2013

معلومات عن الأب :

الرجوع من الصفحة السابقة بـ معلومات السجل رقم السجل
المسجل عليه من طرف مفتي المحكمة الابتدائية لـ
تاريخ إنشاء السجل : 29-03-2013

معلومات عن الأم :

الرجوع من الصفحة السابقة بـ معلومات السجل رقم السجل
المسجل عليه من طرف مفتي المحكمة الابتدائية لـ
تاريخ إنشاء السجل : 29-03-2013

الرجوع من الصفحة السابقة بـ معلومات السجل رقم السجل
المسجل عليه من طرف مفتي المحكمة الابتدائية لـ
تاريخ إنشاء السجل : 29-03-2013

الرجوع من الصفحة السابقة بـ معلومات السجل رقم السجل
المسجل عليه من طرف مفتي المحكمة الابتدائية لـ
تاريخ إنشاء السجل : 29-03-2013

الرجوع من الصفحة السابقة بـ معلومات السجل رقم السجل
المسجل عليه من طرف مفتي المحكمة الابتدائية لـ
تاريخ إنشاء السجل : 29-03-2013

الرجوع من الصفحة السابقة بـ معلومات السجل رقم السجل
المسجل عليه من طرف مفتي المحكمة الابتدائية لـ
تاريخ إنشاء السجل : 29-03-2013

الرجوع من الصفحة السابقة بـ معلومات السجل رقم السجل
المسجل عليه من طرف مفتي المحكمة الابتدائية لـ
تاريخ إنشاء السجل : 29-03-2013

Figure 14 Ecran de visualisation d'acte de naissance

En ce qui concerne la validation des données, c'est une option que seul l'officier d'état civil possède et qui consiste à réviser les différents actes saisis et à les déclarer valides afin de pouvoir les imprimer. La capture suivante montre cette étape en validant l'acte de la capture précédente :



التصرف في رسوم الولادات : مشاهدة البيانات

مراقبة ✓

Créé par : admin ADMINISTRATEUR

Le : 29-03-2013

معلومات عن السجل :

رقم الرسم : 45 السنة : 2010 الجزء : 1

معلومات شخصية :

Prénom: RABHA الإسم: راحة
 Nom: BENCHOUIKH التسمية: بن الشيوخ
 Lieu de Naissance: DOUAR OULED ZIR مكان الإزدية: دوار أولاد الزير السميدات
 SAIDATE تاريخ الإزدية: 1991-01-20
 الجنس: أنثى

بيان الزواج :

تزوج بن الشيوخ راحة ب بمقتضى الرسم رقم بتاريخ
 المحاضر عليه من طرف قاضي المحكمة الابتدائية ل حرر
 بتاريخ لدينا نحن مساهم الحالة المدنية

بيان تغيير الإسم الشخصي الأجنبي :

أذن في تغيير الإسم الشخصي الأجنبي لمصاحب الرسم ليصبح
 عوض راحة بموجب المرسوم عدد الصادر عن الوزير الأول
 بتاريخ الموافق لـ وحرر بتاريخ الموافق لـ

بيان إستبدال الإسم العائلي :

أذن في تغيير الإسم العائلي لمصاحب الرسم ليصبح عوض بن
 الشيوخ بموجب المرسوم عدد الصادر عن الوزير الأول
 بتاريخ الموافق لـ وحرر بتاريخ الموافق لـ

معلومات عن الأب :

Prénom: fhgfhgh الإسم: المدني بن عمر
 Profession: hgjj المهنة: فلاح
 Lieu de Naissance: DOUAR OULED ZIR مكان الإزدية: دوار أولاد الزير السميدات
 SAIDATE الجنسية: مغربية
 Nationalité: MAROCAINE تاريخ الإزدية: 01-01-1951

معلومات عن الأم :

Prénom: uhjkk الإسم: عائشة بنت مولاي الحمر
 Profession: SANS المهنة: لائمه
 Lieu de Naissance: DOUAR OULED ZIR مكان الإزدية: دوار أولاد الزير السميدات
 SAIDATE الجنسية: مغربية
 Nationalité: MAROCAINE تاريخ الإزدية: 01-01-1958

Adresse des parents: DOUAR OULED ZIR
 SAIDATE CHICHAOUA

الوثائق

تعديل البيانات

حذف الرسم

Figure 15 Ecran visualisation d'acte de naissance validé

6.Modifier un acte de naissance :

A partir de cette page on peut aussi modifier un acte ou une mention marginale afin de corriger les incohérences de saisie

e-REGISTRE [الإدارة](#) [الحساب الشخصي](#) [الإحصائيات](#) [غير المسجلين](#) [أحكام الرقبات](#) [الوثائق](#) [نقل التصاريح](#) [أحكام الولادات](#) [الولادات](#) [الإستقبال](#)

التصرف في رسوم الولادات : تعديل البيانات

معلومات عن السجل :

الجزء 1 السنة 2010 رقم الرسم 45

معلومات عن المولود :

الاسم راحة
 بن الشروع
 مكان الإزدياد دوار أولاد الزير السعيدات
 الجنس
 إثنية القوم و الشهر
 تاريخ الإزدياد المولدي 20-01-1991
 تاريخ الإزدياد الهجري 08-07-1411

معلومات عن الأب :

الاسم
 المهنة
 مكان الإزدياد دوار أولاد الزير السعيدات
 الجنسية مغربية
 إثنية القوم و الشهر
 تاريخ الإزدياد المولدي 01-01-1951
 تاريخ الإزدياد الهجري 23-03-1370

معلومات عن الأم :

الاسم عائشة بنت مولاي العسو
 المهنة لاشيه
 مكان الإزدياد دوار أولاد الزير السعيدات
 الجنسية مغربية
 إثنية القوم و الشهر
 تاريخ الإزدياد المولدي 01-01-1958
 تاريخ الإزدياد الهجري 10-06-1377

المكان ب دوار أولاد الزير السعيدات شيشاوة

Adresse parents DOUAR OULED ZIR SAIDATE CHICHAOUA

Figure 16 Ecran modification d'acte de naissance

Copyright © 2013 MIT
Multy Information Technology

Figure 17 Ecran modification d'acte de naissance

Après vient l'édition des actes. E-REGISTRE est capable d'éditer les attestations d'état civil (extraits, copies intégrales et minuteries) et les attestations administratives diverses (Attestation de vie collective, attestation de vie individuelle, attestation d'individualité, ...). L'attestation d'état civil se base sur les données saisies et peut être accessible à travers la recherche de l'acte dans la liste par numéro de l'acte ou l'année ou les deux, voici des exemples d'acte de naissance généré par e-REGISTRE:

ROYAUME DU MAROC Ministère de l'Intérieur	المملكة المغربية وزارة الداخلية
Province (ou Préfecture) : Chichaoua Commune: Saidate	جماعة شيشاوة عمالة أو إقليم السعيدات
Acte N°: 45 Hégirienne 1411 Année Grégorienne 1991	رسم رقم: 45 السنة الهجرية 1411 الميلادية 1991
نسخة موجزة من رسم الولادة EXTRAIT D'ACTE DE NAISSANCE	
Prenom: RABHA Nom de Famille: BENCHOUIKH Lieu de Naissance: DOUAR OULED ZIR SAIDATE Né(e) le: vingt Janvier mille neuf cent quatre-vingt onze Nationalité: Marocaine Fils ou Fille de: fhgfhgjh Et de: uhijkk Mention marginale de décès: Néant Extrait certifié conforme aux registres de l'Etat-Civil Par nous soussigné officier de l'état civil.	الاسم الشخصي: راحة الاسم العائلي: بن الشويخ مكان الولادة: دوار أولاد الزير السعيدات ولد (ت) في: عشرون يناير ألف و تسعمئة و واحد و تسعون الجنسية: مغربية والده هو: المدني بن عمر والدته هي: عائشة بنت مولاي الضو بيان الوفاة المشار إليه في طرة الرسم: لا شيء تشهد بصفتنا ضابطا للحالة المدنية نحن الموقع أسفله بمطابقة هذه النسخة لما هو مضمن في سجلات الحالة المدنية للمكتب المذكور
Fait à: Saidate Le: 07/06/2013 إمضاء ضابط الحالة المدنية بالتفويض L'officier de l'etat Civil	حرر ب: السعيدات طابع مكتب الحالة المدنية Sceau du bureau de l'Etat Civil

Figure 18 Extrait d'acte de naissance

نسخة كاملة من رسم الولادة

المملكة المغربية
وزارة الداخلية

عمالة شفشوطة
جماعة السعيدات
مكتب الحالة المدنية لجماعة السعيدات

رسم رقم: 45

السنة } الهجرية 1411
الميلادية 1991

راحة RABHA
بن الشويخ BENCHOUIKH

بيان الزواج

تزوج بن الشويخ راحة ب بمقتضى الرسم رقم
بتاريخ
المخاطب عليه من طرف
قاضي المحكمة الابتدائية ل
حرر بتاريخ
لدينا نحن ضابط الحالة المدنية

بيان تغيير الاسم الشخصي الأجنبي

أذن في تغيير الاسم الشخصي الأجنبي لصاحب
الرسم ليصبح عوض راحة بموجب المرسوم
عدد الصادر عن الوزير الأول بتاريخ
الموافق لـ وحرر بتاريخ الموافق لـ

بيان استبدال الاسم العائلي

أذن في تغيير الاسم العائلي لصاحب الرسم
ليصبح عوض بن الشويخ بموجب المرسوم
عدد الصادر عن الوزير الأول بتاريخ
الموافق لـ وحرر بتاريخ الموافق لـ

في ثمانية رجب ألف وأربعمئة وأحدى عشر

موافق عشرون يناير ألف وتسعمئة وأحد وتسعون

على الساعة والدقيقة

ولد ب دوار أولاد الزير السعيدات

راحة RABHA من جنس أنثى

الذي اتخذ الاسم العائلي بن الشويخ BENCHOUIKH

والده هو المدني بن عمر

جنسيته مغربية

المولود ب دوار أولاد الزير السعيدات

في ثلاثة وعشرون ربيع الأول ألف وثلاثمئة وسبعون

موافق واحد يناير ألف وتسعمئة وأحد وخمسون

حرفته فلاح

وافته في عائشة بنت مولاي الضو

جنسيتها مغربية

المولودة ب دوار أولاد الزير السعيدات

في عشرة جمادى الثانية ألف وثلاثمئة وسبعة وسبعون

موافق ل واحد يناير ألف وتسعمئة و ثمانية وخمسون

حرفتها لاشيء

السكان ب دوار أولاد الزير السعيدات شفشوطة

حسب ما صرح به والده السيد المدني بن عمر تحت عدد 45 جنسيته مغربية حرفته فلاح و

المساكن ب دوار أولاد الزير السعيدات شفشوطة

حرر في يوم تسعة رجب ألف وأربعمئة وأحدى عشر

موافق أربعة وعشرون يناير ألف وتسعمئة وأحد وتسعون

الذي بعد الإطلاع عليه أمضاء معنا أو أمضاءه وحققنا نحن

سببالاتيقي صليص صلق صلل

حرر بجماعة السعيدات في 2013/06/07

ضابط الحالة المدنية

Figure 19 Copie intégrale d'acte de naissance

7. Menu des décès :

e-REGISTRE [الاستقبال](#) [الولادات](#) [أحكام الولادات](#) [نقل التصاريح](#) [الوفيات](#) [أحكام الوفيات](#) [غير المسجلين](#) [الإحصائيات](#) [الحساب الشخصي](#)

 **التصرف في رسوم الوفيات : قائمة الرسوم**

عدد البيانات في الصفحة: 10

action	Validé	تاريخ الوفاة	تاريخ الإيداع	النسب	الإسم	السنة	رقم الرسم
 		2013-06-09	1990-12-12	النوري	أسماء	1900	1

[إضافة سجل جديد](#) [إضافة رسم جديد](#)

Copyright © 2013 MIT
Multy Information Technology

Figure 20 Ecran liste des décès

Ce menu permet de visualiser les actes de décès saisie, de rechercher par numéro de l'acte ou l'année ou les deux un acte, d'ajouter un registre, d'ajouter un acte, modifier un acte, supprimer un acte, et finalement de visualiser un acte puis le valider s'il ne l'est pas, puis imprimer une copie d'acte de naissance.

8. Ajouter un registre

e-REGISTRE [الاستقبال](#) [الولادات](#) [أحكام الولادات](#) [نقل التصاريح](#) [الوفيات](#) [أحكام الوفيات](#) [غير المسجلين](#) [الإحصائيات](#) [الحساب الشخصي](#)

التصرف في رسوم الوفيات : إضافة سجل جديد

معلومات عن السجل :

السنة
 رقم السجل
 رقم أول عقد
 عدد الرسوم
 تاريخ التسجيل

[تسجيل](#) [قائمة السجلات](#)

Copyright © 2013 MIT
Multy Information Technology

Figure 21 Ecran ajouter registre de naissance

Cet écran nous permet d'ajouter un registre de décès et de visualiser les registres déjà enregistré :

e-REGISTRE [الاستقبال](#) [الولادات](#) [أحكام الولادات](#) [نقل التصاريح](#) [الوفيات](#) [أحكام الوفيات](#) [غير المسجلين](#) [الإحصائيات](#) [الحساب الشخصي](#)

التصرف في رسوم الوفيات : قائمة السجلات

البحث:

عدد البيانات في الصفحة: 10

action	السنة	رقم السجل	تاريخ التسجيل	عدد الرسوم	رقم أول عقد
<input checked="" type="checkbox"/>	1900	1			
<input checked="" type="checkbox"/>	1901	2			

عرض 1 إلى 2 من 2 مقالات

[التي](#) 1 [السابق](#)

[إضافة سجل جديد](#)

Copyright © 2013 MIT
Multy Information Technology

Figure 22 Ecran liste des registre

9. Ajouter un acte de décès :

Pour ajouter un acte de décès il faut remplir un ensemble de champs qu'on peut citer comme suite :

Informations sur le registre de décès :



Figure 23 Ecran ajout d'acte de décès

Informations sur la personne décédée :

معلومات عن المتوفى :-

Prénom	<input type="text"/>	الاسم	<input type="text"/>
Nom	<input type="text"/>	لقب	<input type="text"/>
Lieu de naissance	<input type="text"/>	مكان الميلاد	<input type="text"/>
Adresse	<input type="text"/>	العنوان	<input type="text"/>
Profession	<input type="text"/>	المهنة	<input type="text"/>
		الجنسية	<input type="text"/>
		المنطقة السكنية	<input type="text"/>
		الجنس	<input type="text"/>
		إزالة اليوم و الشهر	<input type="checkbox"/>
		تاريخ الميلاد الميلادي	<input type="text"/>
		تاريخ الميلاد الهجري	<input type="text"/>

localhost:8080/e-REGISTRE/faces/index.xhtml

Figure 24 Ecran ajout d'acte de décès

Informations les parent de la personne décédé et sur le décès:

معلومات عن الأبوين :-

Prénom père	<input type="text"/>	إسم الأب	<input type="text"/>
Nationalité père	Marocaine	جنسية الأب	مغربية
Profession père	<input type="text"/>	حرفة الأب	<input type="text"/>
Adresse père	<input type="text"/>	عنوان الأب	<input type="text"/>
Prénom mère	<input type="text"/>	إسم الأم	<input type="text"/>
Nationalité mère	Marocaine	جنسية الأم	مغربية
Profession mère	<input type="text"/>	حرفة الأم	<input type="text"/>
Adresse mère	<input type="text"/>	عنوان الأم	<input type="text"/>

معلومات عن الوفاة :-

Lieu de décès	<input type="text"/>	مكان الوفاة	<input type="text"/>
		إزالة اليوم و الشهر	<input type="checkbox"/>
		تاريخ الوفاة الميلادي	<input type="text"/>
		تاريخ الوفاة الهجري	<input type="text"/>

localhost:8080/e-REGISTRE/faces/index.xhtml

Figure 25 Ecran ajout d'acte de décès

Information sur la déclaration de décès :

معلومات عن التصريح :

تاريخ الحكم

تاريخ التصريح الهجري - + تاريخ التصريح المولدي

Figure 26 Ecran ajout d'acte de décès

Saisie des données de la marge :

معلومات عن البيانات الهامشية :

إضافة بيان هامشي

Figure 27 Ecran ajout d'acte de décès

Saisie du nom de l'officier de l'état civil :

ضابط الحالة المدنية :

من طرفنا نحن

Par nous

تسجيل

Figure 28 Ecran ajout d'acte de décès

Ecran de visualisation des informations saisies de l'acte avant la validation:

e-REGISTRE
الولايات
أحكام الولايات
نقل التصاريح
الوفيات
أحكام الوفيات
غير المسجلين
الإحصائيات
الحساب الشخصي
الإدارة



التصرف في رسوم الوفيات : مشاهدة البيانات

Cr�� par : Hicham AKAZZAR
Le : 04-06-2013

معلومات عن السجل :

رقم الرسم : 1
السنة : 1900
الجزء : 1

معلومات عن المتوفى :

Prenom : Asma
Nom : Ennoury
Lieu de naissance : Douar Elababssa

الاسم :
النسب :
مكان الولادة :

Pr��nom p��re : Miloud Fils Mbarek
Pr��nom m��re : Fatima Fille Mohamed
Profession :
Adresse : qsd

الاسم :
الاسم :
المهنة :
العنوان :

معلومات عن الوفاة :

Lieu de d��c��s : qsdg
تاريخ الوفاة : 2013-06-09

بيان الوفاة وقت في غير محل الوفاة :

توفي التوري اسمائيت وافته تحت عدد سنة وسنمها هذا البيان بناء على الإلتزام الوارد عليها بتاريخ موافق من حسابات الدالة المدنية ل وحرر بتاريخ

بيان الوفاة وقت في محل الوفاة :

توفي التوري اسمائيت وافته تحت عدد سنة وسنمها هذا البيان بناء على الإلتزام الوارد عليها بتاريخ موافق من حسابات الدالة المدنية ل وحرر بتاريخ

بيان التفسير :

حصل لقرار بالروحة بين التوري اسماء اب بناء على شهادة الكافر الصادرة تحت المظلة عليها من طرف قاضي المحكمة الابتدائية ل وحرر بتاريخ لبناء نحن حسابات الدالة المدنية

إلى الوثائق

عمل تعديل الرسم

حذف الرسم

localhost:8080/e-REGISTRE/faces/index.xhtml

Copyright � 2013 MIT
Multy Information Technology

Figure 29 Ecran de visualisation d'acte de d��c��s

Ecran de visualisation des informations saisies de l'acte apr��s la validation:

e-REGISTRE | [الرئيسية](#) | [الخدمات الشخصية](#) | [الاحصائيات](#) | [غير المسجلين](#) | [أحكام الوفيات](#) | [الوفيات](#) | [نظام التصريح](#) | [أحكام الوفيات](#) | [الوفيات](#) | [الإشعارات](#)

التصرف في رسوم الوفيات : مشاهدة البيانات

Créé par: Hicham AKAZZAR | Le : 04-06-2013

معلومات عن السجل :

رقم الرسم : 1 | السنة : 1900 | الجزء : 1

معلومات عن المتوفى :

Prenom :	Asma	الاسم :	أسماء
Nom :	Ennoury	النسب :	التوري
Lieu de naissance :	Douar Elababessa	مكان الإقامة :	دوار الحبابسة
		تاريخ الإقامة :	1990-12-12
		الجنس :	أنثى
Prénom père :	Miloud Fils Mbarek	إسم الأب :	ميلود بن أمبارك
Prénom mère :	Fatima Fille Mohamed	إسم الأم :	فاطمة بنت محمد
Profession :	تجارة	المهنة :	تجارات
Adresse :	qsd	المكان :	تحت
		البلقة الوضعية :	EE2399
		البلقة العائلية :	مكروج

معلومات عن الوفاة :

Lieu de décès : qsdg

[معلومات](#) |
 [النسخة الكاملة](#) |
 [النسخة الموجزة](#) |
 [إعلام بيان الوفاة](#)

[الوفيات](#) |
 [تحميل الرسم](#) |
 [حذف الرسم](#)

Copyright © 2013 MIT
Multy Information Technology

localhost:8080/e-REGISTRE/Faces/acte_Deces/ListAbtn#

Figure 30 Ecran de visualisation d'acte de décès validé

Voici des exemples d'acte de décès généré par e-REGISTRE:

<p>المملكة المغربية وزارة الداخلية عسلة أو إقليم : شيشاوة جماعة : السعيدات رسم الرقم : 1 هجرية 1434 ل سنة } ميلادية 2013</p> <p><u>نسخة موجزة من رسم الوفاة</u></p> <p>توفي(ت) ب : مراکش في : تسعة يونيو الفين و ثلاثة عشر الاسم الشخصي : أسماء الاسم العائلي : الثوري المولود (ة) في يوم : اثني عشر دجنبر ألف و تسعمئة و تسعون ب : دوار العبابسة مهنته (ها) : عتاهتصاهت الساكن (ة) : ثلاثلات والده (ها) : ميلود بن امبارك والدته (ها) : فاطمة بنت محمد نشده بصلتنا ضابطا للحالة المدنية نحن : بان هذه النسخة مطابقة لما هو مضمن في سجلات الحالة المدنية بالمكتب المذكور.</p> <p>2013/06/07 في: حرر ب: السعيدات ضابط الحالة المدنية طابع مكتب الحالة المدنية توقيع</p>	<p>ROYAUME DU MAROC Ministère de l'Intérieur Province (Préfecture) Chichaoua Commune Saïdate Acte N° 1 Année : 1434 Hijrienne } Grégorienne 2013</p> <p><u>Extrait d'Acte de décès</u></p> <p>Décédé (e) à : ... qsdg ... Le : neuf Juin deux mille treize Prénom : Asma Nom : Ennouury Né(e) le : douze.Décembre.mille.neuf.cent.quatre-vingt-dix. A : Douar.Elababssa. Profession : عتاهت Lieu de résidence : qsd Fils ou fille de : Miloud.Fils.Mbarek Et de : Fatima.Fille.Mohamed Extrait certifié conforme au registre de l'Etat civil par nous : null Officier de l'état civil de Saïdate Le : 07/06/2013 A : Saïdate L'Officier de l'état civil Signé : Sceau du bureau de l'état civil</p>
--	---

Figure 31 Extrait d'acte de décès

عالية
جماعة
مكتب الحالة المدنية
لجماعة السمعات
رسم رقم: 1
السنة الهجرية 1434
الميلادية 2013

Asma	أسماء
Ennoury	التوري

بيان الوفاة وقعت في غير محل الولادة
توفي الثوري أسما سجلت وفاته تحت عدد سن
وضعا هذا البيان بناء على الإعلام الوارد علينا
بتاريخ موافق من ضابط الحالة المدنية ل
وحرر بتاريخ

بيان الوفاة وقعت في محل الولادة
توفي الثوري أسماء بتاريخ بهجاعة أو مدينة
و قد سجلت وفاته تحت عدد سنة وحرر بتاريخ
موافق لدينا نحن ضابط الحالة المدنية

بيان التقارر
 حصل تقارر بالزوجية بين التوري أسماء ب. بقاء
 على شهادة التقارر الصادرة تحت المظلة عليها من
 طرف قاضي المحكمة الابتدائية ل. حرر بتاريخ
 لهذا نحن ضابط الحالة المدنية

10. Menu des non enregistré dans le bureau de l'état civil :

En ce qui concerne les attestations administratives diverses, les données concernent les résidents de l'annexe ce qui implique de travailler actuellement avec des formulaires pré imprimés, en attente d'une loi qui permettra d'avoir les données du concerné de son bureau d'état

e-REGISTRE [الإدارة](#) [الحساب الشخصي](#) [الإحصائيات](#) [غير المسجلين](#) [أحكام الوفيات](#) [الوفيات](#) [نقل التصاريح](#) [أحكام الولادات](#) [الولادات](#) [الإستقبال](#)

التصرف في البطاقة الشخصية : إضافة بطاقة جديدة

معلومات عامة :

رقم الشهادة

معلومات عن صاحب الشهادة :

Prénom الإسم

Nom النسب

lieu de naissance مكان الإنداد

Prof. المهنة

☐ إزالة اليوم و الشهر

☐ تاريخ الإنداد المؤقت

☐ تاريخ الإنداد النهائي

☐ التوقيت الهامانية

معلومات عن الأبوين :

Prénom père إسم الأب

Prénom mère إسم الأم

العنوان

Adresse

الضابطة :

رقم الرسم سنة التحرير دفتر الحالة رقم

مسجل بمكتب الحالة المدنية لـ

ضابط الحالة المدنية

سجل

Figure 33 Ecran ajouter nouvelle fiche



التصرف في البطاقة الشخصية : مشاهدة البيانات

معلومات عامة :

رقم الشهادة : 1

معلومات عن صاحب الشهادة :

Prénom:	MOHAMED	الاسم:	محمد
Nom:	EL HANSALI	اللقب:	الحصالي
Lieu de Naissance:	OULED ABI SIBAA	مكان الإزدياد:	أولاد أبي السباع
Profession	FALLAH	المهنة:	فلاح
		تاريخ الإزدياد:	1966-01-01
		الجنس:	ذكر

معلومات عن الأبوين :

Prénom:	BRAHIM FILS AHMED	الاسم:	ابراهيم ابن أحمد
Prénom:	FATIMA FILLE MOHAMED	الاسم:	فاطمة بنت محمد
Adresse des parents:	DOUAR LAAOUAMER OULED ABI SEBAA SAIDATE	عنوان الوالدين:	دوار المرامر أولاد أبي السباع جماعة السعيدات

الضابطة :

الفقر العائلي رقم : 12

سنة التحرير : 1988

مقاطعة درب غلف

حميد الوردي

شهادة الولادة

البطاقة الشخصية

شهادة الحياة

شهادة الخطوبة

الوثائق

تعديل البيانات

حذف الرسم

Figure 34 Ecran visualiser fiche administrative

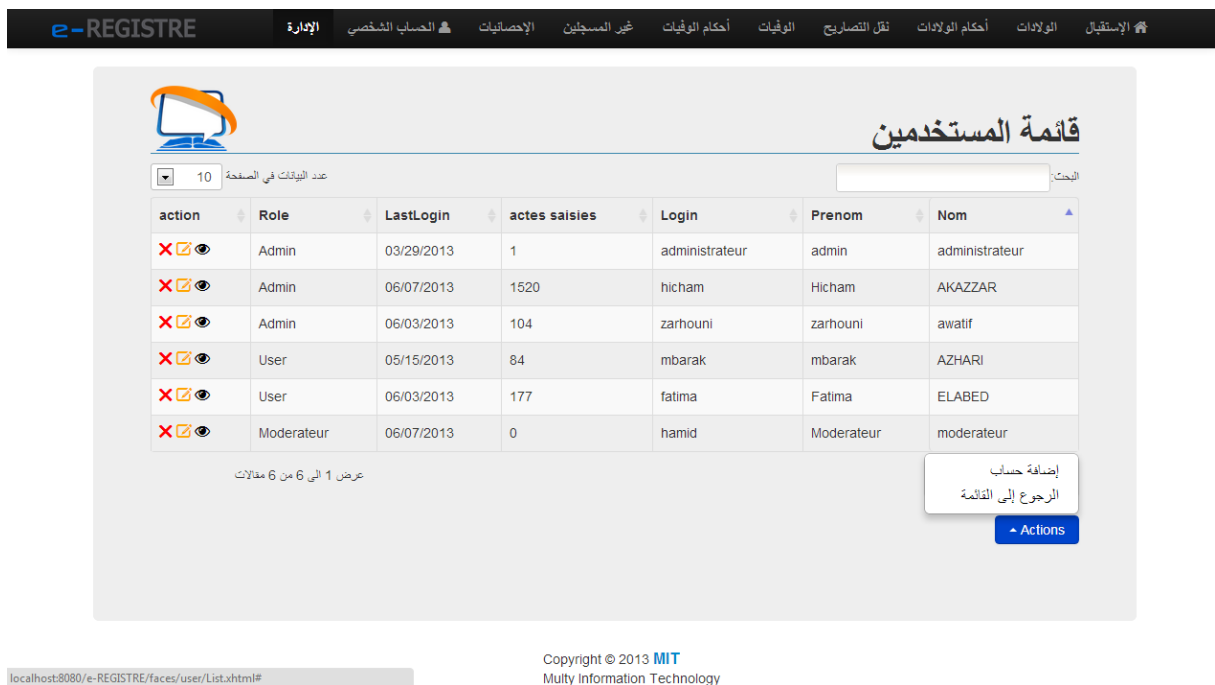
Voici un exemple d'acte délivré aux personnes non enregistré dans le bureau de l'état civil dont ils suivent, généré par e-REGISTRE:

المملكة المغربية وزارة الداخلية	
جماعة السعيدات عمالة أو إقليم شيشاوة	
رقم : 1	
بطاقة شخصية للحالة المدنية	
تقوم مقام موجز عقد الولادة، طبقاً للظهير الشريف الصادر في 25 رجب 1423 الموافق 3 أكتوبر 2002 المتعلق بالحالة المدنية رقم 37.99	
Prenom: MOHAMED	الإسم الشخصي: محمد
Nom de Famille: EL HANSALI	الإسم العائلي: الحنصالي
Lieu de Naissance: OULED ABI SIBAA	مكان الولادة: أولاد أبي السباع
Né(e) le: un Janvier mille neuf cent soixante six	ولد (ت) في : واحد يناير ألف وتسعمئة وستة وستون
Fils ou Fille de: BRAHIM FILS AHMED	والده هو: إبراهيم ابن أحمد
Nationalité : Marocaine	جنسيته : مغربية
Et de: FATIMA FILLE MOHAMED	والدته هي: فاطمة بنت محمد
Nationalité : Marocaine	جنسيتها : مغربية
السكان حالياب : دوار العوامر أولاد أبي السباع جماعة السعيدات	
Réside actuellement : DOUAR LAAOUAMER OULED ABI SEBAA SAIDATE	
البيانات الهامشية :	
أنا الموقع أسفله : السيد(ة) : الحنصالي محمد	يشهد ضابط الحالة المدنية لجماعة السعيدات
السكان حالياب : دوار العوامر أولاد أبي السباع جماعة السعيدات	بمطابقة المعلومات الواردة في هذه البطاقة للدفتري العائلي رقم 12
أشهد بصحة المعلومات الواردة في هذه البطاقة.	المسلم بمكتب الحالة المدنية ل مقاطعة درب غلف
إمضاء أو بصمة إيهام صاحب الطلب	لموجز عقد الولادة رقم 8 لسنة 1988
	المسلم بمكتب الحالة المدنية ل مقاطعة درب غلف
	بتاريخ 2013/06/07
	في السعيدات
	ضابط الحالة المدنية
	التوقيع
يعاقب بناء على الفصل 366 من القانون الجنائي بالحبس من 6 أشهر إلى عامين بغرامة من 120 إلى 1.000 درهم أو باحدى هاتين العقوبتين فقط من صنع عن علم شهادة تتضمن وقائع غير صحيحة أو زور أو عدل بآلة وسيلة كذبت، شهادة صحيحة الأصل، ما لم يكن الفعل جريمة أشد.	



















Figure 35 Fiche personnel de l'état civil

11. Menu administration :

Voici une vue sur le menu « Administration » pour la gestion des utilisateurs qui permet la l'ajout la suppression la modification et le suivi des utilisateurs:



The screenshot shows the 'Liste des utilisateurs' (User List) page in the e-REGISTRE application. The page has a dark header with the application name and navigation links. The main content area displays a table of users with columns for action, role, last login, number of acts, login, first name, and last name. There are also search and pagination controls.

action	Role	LastLogin	actes saisies	Login	Prenom	Nom
  	Admin	03/29/2013	1	administrateur	admin	administrateur
  	Admin	06/07/2013	1520	hicham	Hicham	AKAZZAR
  	Admin	06/03/2013	104	zarhouni	zarhouni	awatif
  	User	05/15/2013	84	mbarak	mbarak	AZHARI
  	User	06/03/2013	177	fatima	Fatima	ELABED
  	Moderateur	06/07/2013	0	hamid	Moderateur	moderateur

عدد البعثات في الصفحة: 10

البحث:

إضافة حساب

الرجوع إلى القائمة

Actions

عرض 1 إلى 6 من 6 سجلات

Copyright © 2013 MIT
Multy Information Technology

localhost:8080/e-REGISTRE/faces/user/List.xhtml#

Figure 36 Ecran de la liste des utilisateurs

12. Menu statistique :

Nous passons à l'exploitation des données à travers les statistiques demandées par la Wilaya, la cour de justice et les différents ministères et organismes connexes. Dans ce cadre e-REGISTRE offre toutes les statistiques demandées dont les tables alphabétiques annuelles et décennaires comme le montre la capture suivantes :

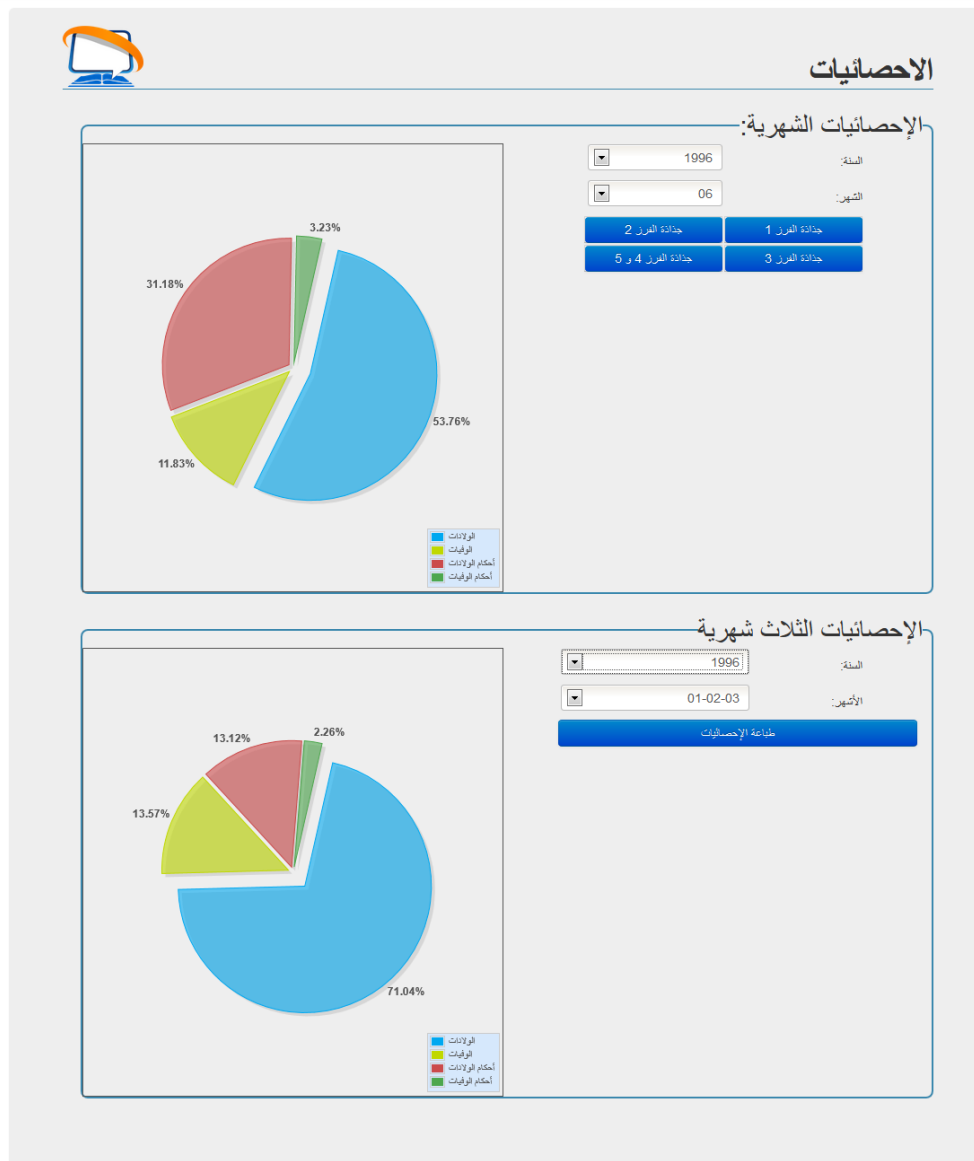


Figure 37 Ecran des statistiques