




Línea: CHARIS

Numeración: 35 al 40
Capellada: ECO PU
Forro: Sintetico
Fondo: CAUCHO

Módulo			35	36	37	38	39	40
12 Pares (35-40) 1-2-3-3-2-1			1	2	3	3	2	1
Foto	Código	Descripción	Precios					
	73091001-1	NEGRO	16/26 36,000.00					
	73091002-1	NEGRO	16/26 36,000.00					
	73091003-1	NEGRO	16/26 36,000.00					

Línea: DUNNA

Numeración: 35 al 40

Capellada: ECO PU

Forro: Sintetico

Fondo: PU

Módulo				35	36	37	38	39	40
12 Pares (35-40) 1-2-3-3-2-1				1	2	3	3	2	1
Foto	Código	Descripción	Precios						
	73091101-1	NEGRO	16/26 37,500.00						




Línea: REBECA

Numeración: 35 al 40

Capellada: ECO PU

Forro: Sintetico

Fondo: CAUCHO

Módulo				35	36	37	38	39	40
12 Pares (35-40) 1-2-3-3-2-1				1	2	3	3	2	1
Foto	Código	Descripción	Precios						
	73090901-1	NEGRO	16/26 37,500.00						
	73090902-1	NEGRO	16/26 37,500.00						
	73090903-1	NEGRO	16/26 37,500.00						

Línea: RUBY

Numeración: 35 al 40
Capellada: ECO PU
Forro: Sintetico
Fondo: CAUCHO

Módulo					35	36	37	38	39	40
12 Pares (35-40) 1-2-3-3-2-1					1	2	3	3	2	1
Foto		Código	Descripción		Precios					
		73091201-1	NEGRO		16/26 38,000.00					