

!! NE PAS DIFFUSER !!
Rapport Financier

ROMAIN BOYRIE

2024-08-30

Contents

Santé	2
Finance	3
Électronique	4
Énergie	5
Marché de l'Art	6
Services Informatiques	7
Médias/Publicité	8
Industrie	9
Services télécoms	10
Ingénierie	11
Tourisme/Loisirs	12
Événementiel	13
Impression 3d	14
E-commerce	15
Services	16
Bâtiment	17
Luxe	18
Métallurgiste	19
Aéronautique/Défense	20
Spiritueux	21
Parapétrolier	22
Alimentation/Boissons	23
Chimie	24
Dépollution	25

<i>CONTENTS</i>	2
Assurances	26
Banques	27
Immobilier	28
Logistique	29
Consommation	30
Conglomérat/Holding	31
Distribution	32
BTP/Matériaux	33
Intérim	34
Automobile	35
Semences	36
Indice	37
CAC 40	37
DAX	39
NASDAQ	41
Cryptomonnaies	43
Fonds CIC	44
Actions	45
Action L'Oréal	45
Action	47
Oblig convertibles inter	48
Actions internationales	49
Allocation EUR Prudente	50
Actions Europe	51
Obligations internationales	52
Obligations euro	53
Actions thèmes et secteurs	54
Perf. Abs. - strats directionnelles	55
Trésorerie euro	56
Allocation Offensive Monde	57
Diversifiés euro	58
Actions Asie / Pacifique	59

Actions Amérique	60
Diversifiés internationaux	61
Oblig convertibles Europe	62
Allocation Flexible Monde	63
Allocation Flexible Prudent Europe	64
Actions Europe Flex Cap	65
Diversifiés	66
Actions Zone Euro Petites Cap.	67
Oblig convertibles euro	68
Obligations haut rendement	69
Actions Europe Gdes Cap. Croissance	70
Perf. Abs. - arbitrage	71
Allocation EUR Flexible	72
Diversifiés Europe	73
Allocation Flexible Europe	74
Performance absolue euro Long/Short biais positif	75
Actions Secteur Energies Alternatives	76
Actions Monde	77
Obligations indexées sur l'inflation monde	78
Obligations Convertibles	79
Obligations Euro Court Terme	80
Actions Europe Gdes Cap. Mixte	81
Matières premières	82
Actions Internationales Gdes Cap. Mixte	83
Actions francaises	84
Fonds Immobilier	85
Actions Secteur Eau	86
Allocation EUR Flexible - International	87
Actions Europe Petites et Moyennes Capitalisations	88
Obligations euro à échéance	89

Obligations à échéance	90
Obligations pays émergents	91
Actions Etats-Unis Gdes Cap. Croissance	92
Actions Asie Pacifique hors Japon	93
Actions Sectorielles Technologies	94
Obligations EUR Haut Rendement	95
Obligations Internationales Haut Rendement Couvertes en EUR	96
Actions Secteur Technologies	97
Actions Etats-Unis	98
Actions Grande Chine	99
Autres	100
Actions Japon - général	101
Perf. Abs. - multi stratégies	102
Actions Sectorielles Biotech	103
Actions Secteur Finance	104
Actions Autres	105
Actions Sectorielles Consommation	106
Actions MENA	107
Actions Sectorielles Telecom	108
Actions Sectorielles Industrie	109
Obligations Convertibles Europe	110
Actions Sectorielles Or	111
Actions Sectorielles Environnement	112
Actions Internationales Gdes Cap. Croissance	113
Trésorerie internationale	114
Obligations marchés émergents dominante EUR	115
Obligations EUR Diversifiées	116
Alt - Market Neutral - Actions	117
Actions Secteur Biens Conso. & Services	118
Obligations Internationales Flexibles Couvertes en EUR	119

Actions Secteur Ecologie	120
Allocation Prudente Europe	121
Obligations	122
Obligations Monde Secteur Privé	123
Actions Sectorielles Immobilier Europe	124
Obligations Internationales Couvertes en EUR	125
Obligations Internationales Emprunts Privés	126
Actions Sectorielles Services aux Collectivités	127
SICAV	128
Obligations EUR Emprunts Privés	129
Actions Japon Petites & Moy. Cap.	130
Obligations Internationales	131
Actions Chine	132
Actions Suisse	133
Actions Sectorielles Services Financiers	134
Performance absolue euro taux	135
Matières Premières physiques	136
Actions Europe hors UK Petites & Moy. Cap.	137
Actions thèmes et secteur	138
Actions Pays Emergents Monde	139
Obligations Autres	140
Obligations USD Flexibles	141
Actions France Petites & Moy. Cap.	142
Allocation Flexible Prudent Monde	143
Alt - Long/Short Actions - Europe	144

Santé

Finance

Électronique

Énergie

Marché de l'Art

Services Informatiques

Médias/Publicité

Industrie

Services télécoms

Ingénierie

Tourisme/Loisirs

Événementiel

Impression 3d

E-commerce

Services

Bâtiment

Luxe

Métallurgiste

Aéronautique/Défense

Spiritueux

Parapétrolier

Alimentation/Boissons

Chimie

Dépollution

Assurances

Banques

Immobilier

Logistique

Consommation

Conglomérat/Holding

Distribution

BTP/Matériaux

Intérim

Automobile

Semences

Indice

CAC 40

Voici un présentation graphique du titre : , [informations financières](#)

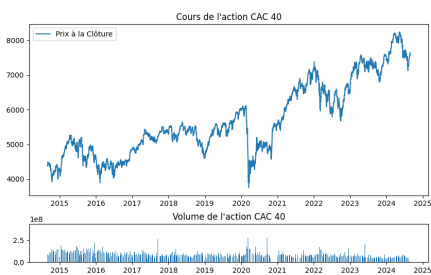


Figure 1: Cours et Volumes

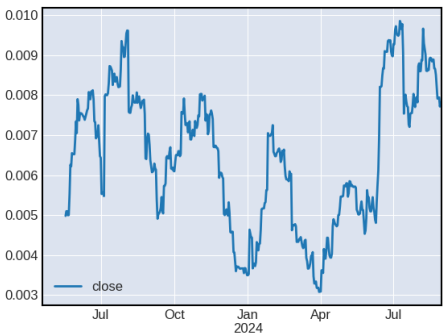


Figure 2: Volatilité à 30 jours

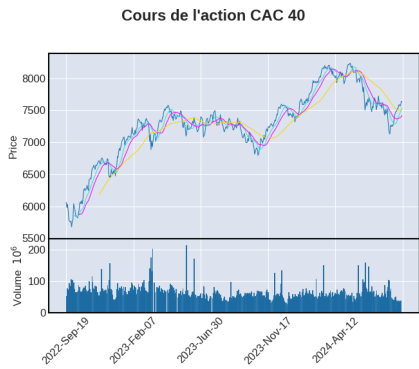


Figure 3: Moyennes mobiles

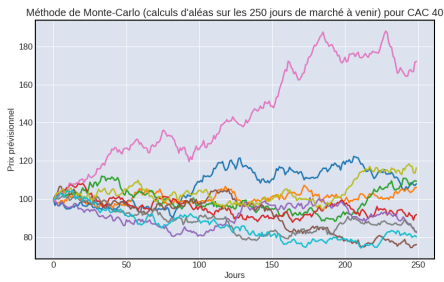


Figure 4: Simulation Monte-Carlo

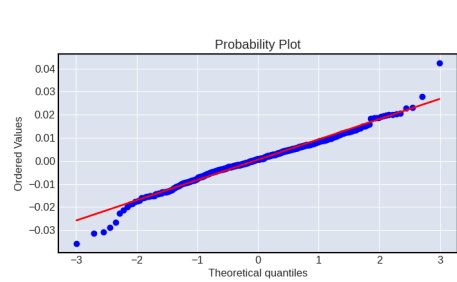


Figure 5: Quantile

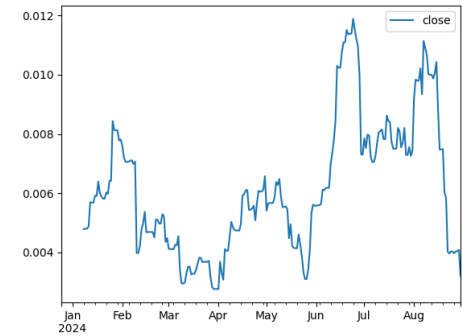


Figure 6: Volatilité à 15 jours



Figure 7: Prédictions

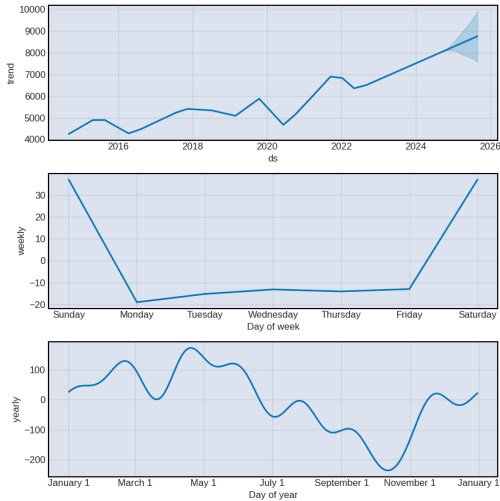


Figure 8: Composantes Time Series

Prix	Séance	Risque	Moy/ans	5ans	3ans	1ans
7634.94	-0.08 %	1.90	5 %	34.58 %	17.10 %	5.44 %

Table 1: Tableau de valeurs

DAX

Voici un présentation graphique du titre : , informations financières



Figure 9: Cours et Volumes

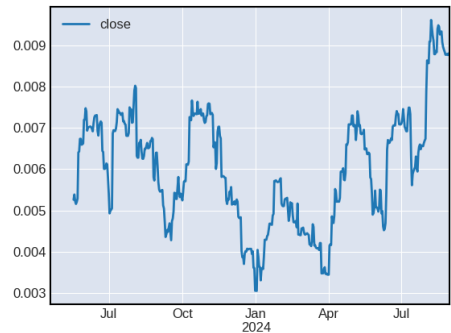


Figure 10: Volatilité à 30 jours

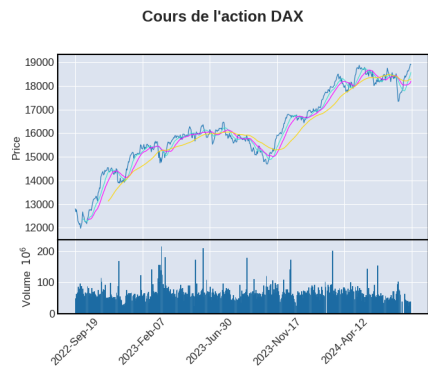


Figure 11: Moyennes mobiles

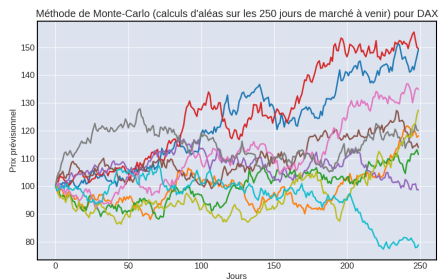


Figure 12: Simulation Monte-Carlo

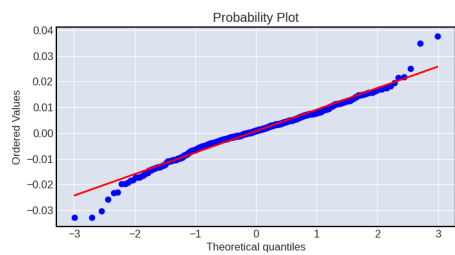


Figure 13: Quantile



Figure 14: Volatilité à 15 jours

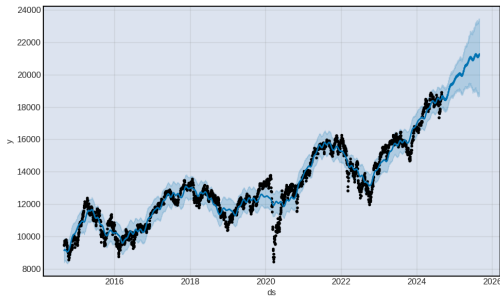


Figure 15: Prédictions

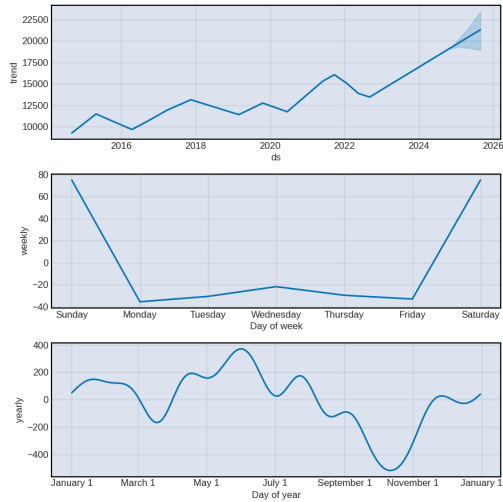


Figure 16: Composantes Time Series

Prix	Séance	Risque	Moy/ans	5ans	3ans	1ans
18907.66	-0.03 %	1.90	7 %	56.29 %	24.00 %	20.12 %

Table 2: Tableau de valeurs

NASDAQ

Voici un présentation graphique du titre : , informations financières

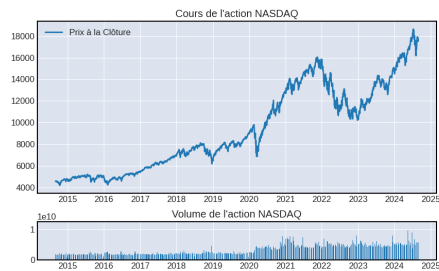


Figure 17: Cours et Volumes



Figure 18: Volatilité à 30 jours

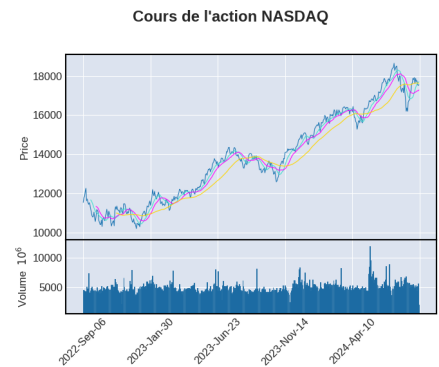


Figure 19: Moyennes mobiles

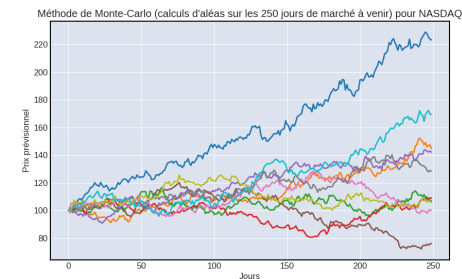


Figure 20: Simulation Monte-Carlo

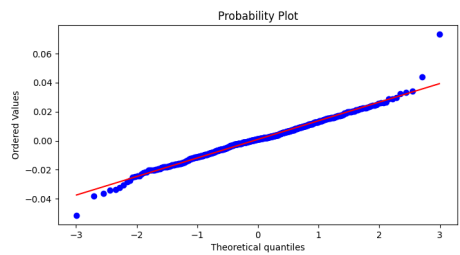


Figure 21: Quantile



Figure 22: Volatilité à 15 jours

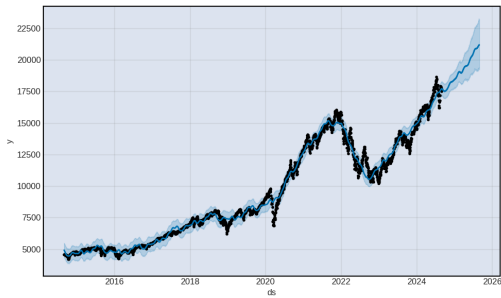


Figure 23: Prédictions

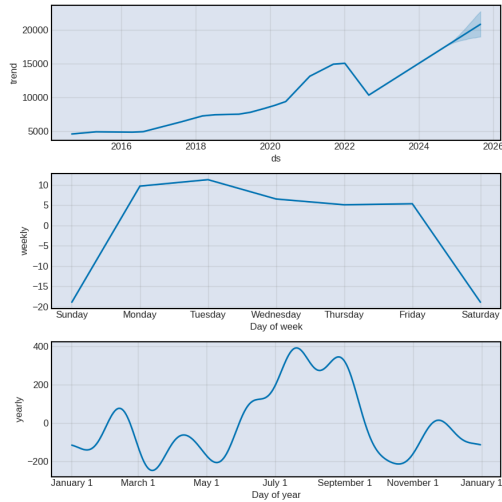


Figure 24: Composantes Time Series

Prix	Séance	Risque	Moy/ans	5ans	3ans	1ans
17555.27	0.22 %	2.10	13 %	114.70 %	14.84 %	25.21 %

Table 3: Tableau de valeurs

Cryptomonnaies

Fonds CIC

Actions

Action L'Oréal

Voici un présentation graphique du titre :

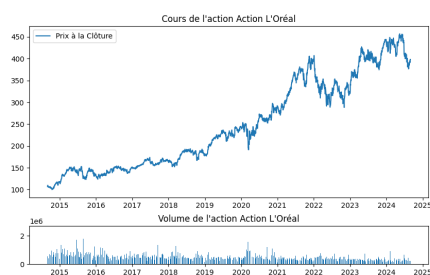


Figure 25: Cours et Volumes

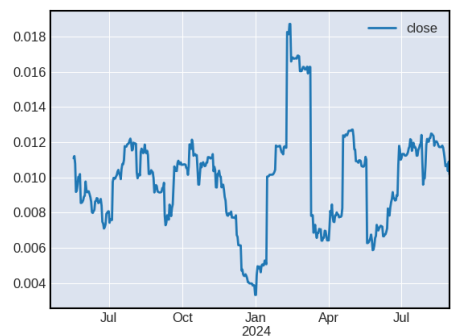


Figure 26: Volatilité à 30 jours

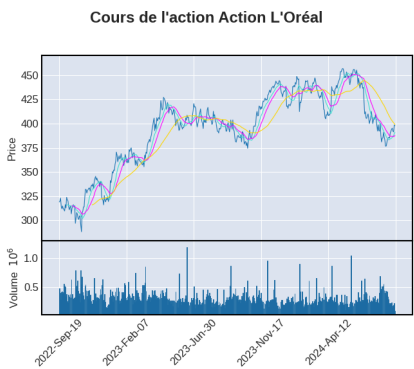


Figure 27: Moyennes mobiles

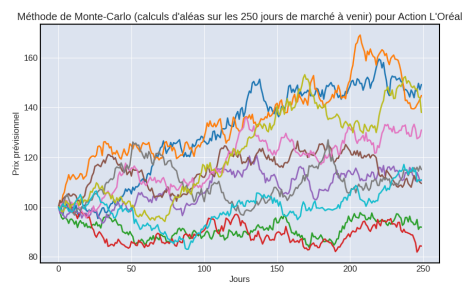


Figure 28: Simulation Monte-Carlo

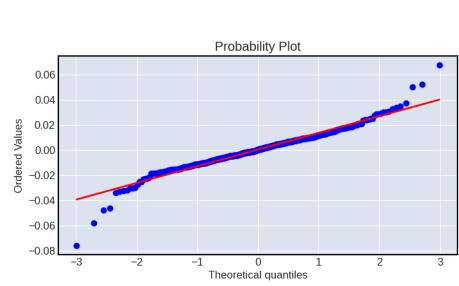


Figure 29: Quantile

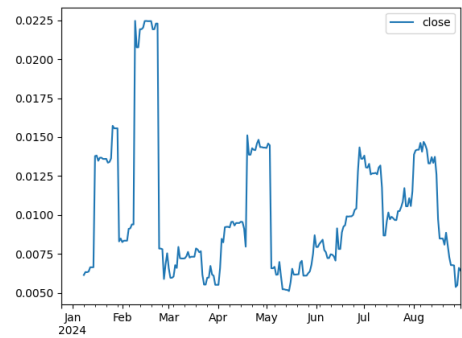


Figure 30: Volatilité à 15 jours



Figure 31: Prédictions

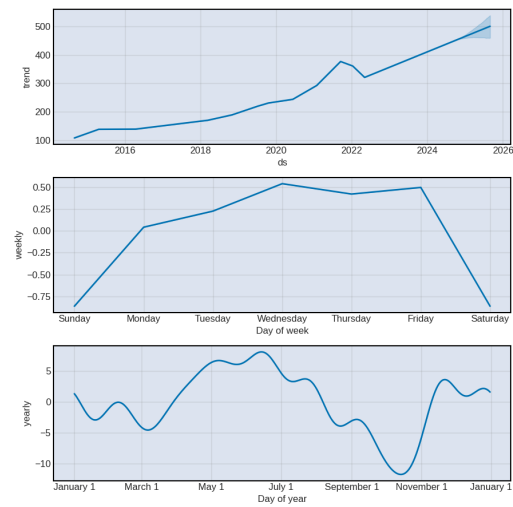


Figure 32: Composantes Time Series

Prix	Séance	Risque	Moy/ans	5ans	3ans	1ans
398.00	-0.14 %	2.20	13 %	79.56 %	18.15 %	-0.03 %

Table 4: Tableau de valeurs

Action

Oblig convertibles inter

Actions internationales

Allocation EUR Prudente

Actions Europe

Obligations internationales

Obligations euro

Actions thèmes et secteurs

Perf. Abs. - strats directionnelles

Trésorerie euro

Allocation Offensive Monde

Diversifiés euro

Actions Asie / Pacifique

Actions Amérique

Diversifiés internationaux

Oblig convertibles Europe

Allocation Flexible Monde

Allocation Flexible Prudent Europe

Actions Europe Flex Cap

Diversifiés

Actions Zone Euro Petites Cap.

Oblig convertibles euro

Obligations haut rendement

Actions Europe Gdes Cap. Croissance

Perf. Abs. - arbitrage

Allocation EUR Flexible

Diversifiés Europe

Allocation Flexible Europe

Performance absolue euro
Long/Short biais positif

Actions Secteur Energies Alternatives

Actions Monde

Obligations indexées sur l'inflation monde

Obligations Convertibles

Obligations Euro Court Terme

Actions Europe Gdes Cap. Mixte

Matières premières

Actions Internationales Gdes Cap. Mixte

Actions francaises

Fonds Immobilier

Actions Secteur Eau

Allocation EUR Flexible - International

Actions Europe Petites et Moyennes Capitalisations

Obligations euro à échéance

Obligations à échéance

Obligations pays émergents

Actions Etats-Unis Gdes Cap. Croissance

Actions Asie Pacifique hors Japon

Actions Sectorielles Technologies

Obligations EUR Haut Rendement

Obligations Internationales Haut Rendement Couvertes en EUR

Actions Secteur Technologies

Actions Etats-Unis

Actions Grande Chine

Autres

Actions Japon - général

Perf. Abs. - multi stratégies

Actions Sectorielles Biotech

Actions Secteur Finance

Actions Autres

Actions Sectorielles Consommation

Actions MENA

Actions Sectorielles Telecom

Actions Sectorielles Industrie

Obligations Convertibles Europe

Actions Sectorielles Or

Actions Sectorielles Environnement

Actions Internationales Gdes Cap. Croissance

Trésorerie internationale

Obligations marchés émergents dominante EUR

Obligations EUR Diversifiées

Alt - Market Neutral - Actions

Actions Secteur Biens Conso. & Services

Obligations Internationales Flexibles Couvertes en EUR

Actions Secteur Ecologie

Allocation Prudente Europe

Obligations

Obligations Monde Secteur Privé

Actions Sectorielles Immobilier Europe

Obligations Internationales Couvertes en EUR

Obligations Internationales

Emprunts Privés

Actions Sectorielles Services aux Collectivités

SICAV

Obligations EUR Emprunts Privés

Actions Japon Petites & Moy. Cap.

Obligations Internationales

Actions Chine

Actions Suisse

Actions Sectorielles Services Financiers

Performance absolue euro taux

Matières Premières physiques

Actions Europe hors UK Petites & Moy. Cap.

Actions thèmes et secteur

Actions Pays Emergents Monde

Obligations Autres

Obligations USD Flexibles

Actions France Petites & Moy. Cap.

Allocation Flexible Prudent Monde

Alt - Long/Short Actions - Europe