


# Manual Book


## SIP KOPERASI ASSALAM

(Sistem Informasi Pembukuan  
Koperasi Assalam)<sup>+</sup>



Shabila Nurfajri Azzahra







# DAFTAR ISI

## Manual Book


(Sistem Informasi Pembukuan  
Koperasi Assalam)




**Pengenalan Aplikasi**




**Memulai Aplikasi**




**User**





**Menambah Data**



**Menghapus Data**



**Log Out**

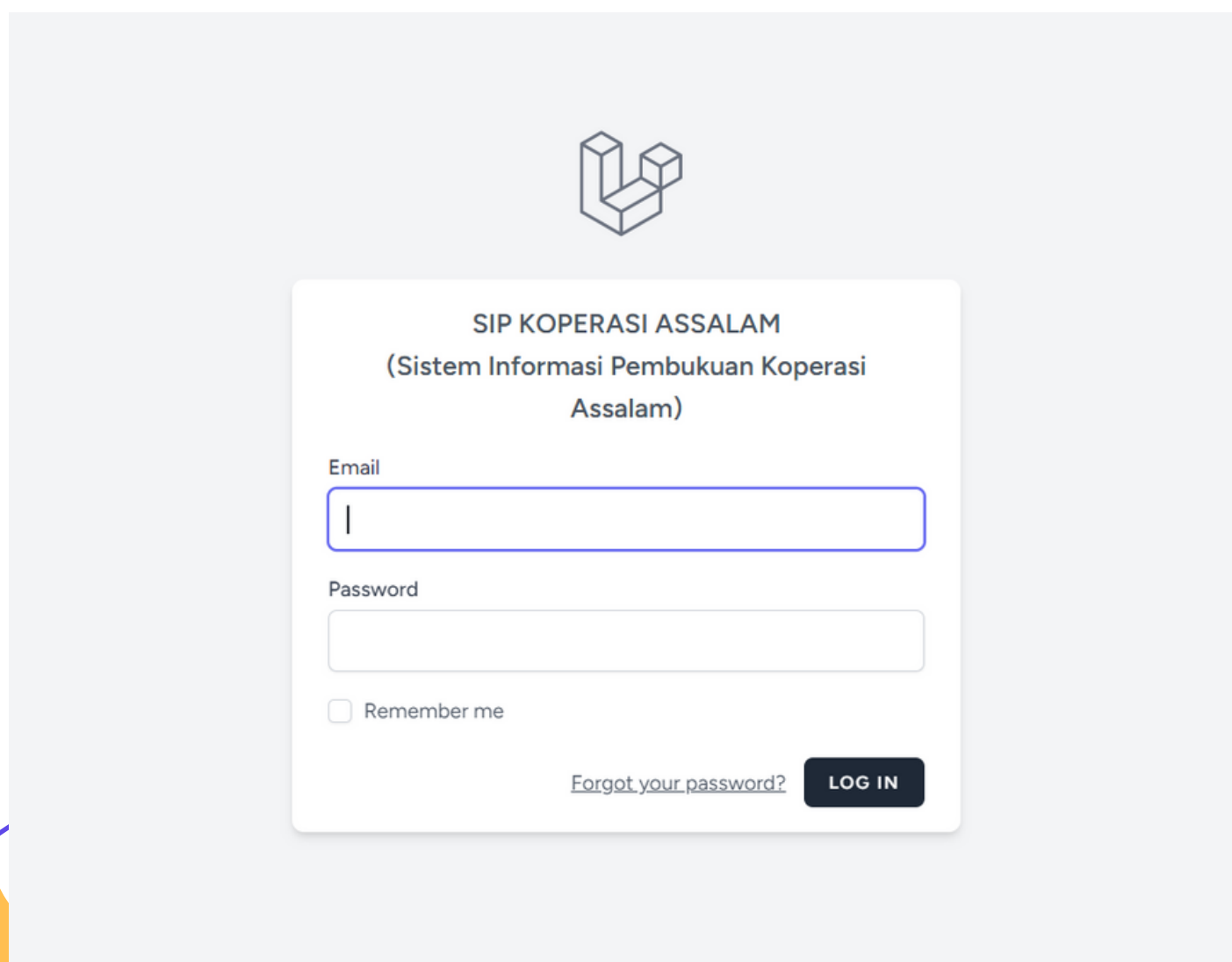



# Pengenalan Aplikasi

**SIP Koperasi Assalam atau Sistem Informasi Pembukuan Koperasi Assalam di kota Tasikmalaya adalah sebuah Sistem informasi yang dirancang untuk membantu membuat rekap data atau pembukuan, agar lebih mudah, lebih efektif dan efisien.**

**Sitem ini dibangun berbasis website dan bersifat multi-user (Ketua Koperasi, dan Bendahara).**

**Bahasa pemograman yang dipergunakan dalam sistem ini adalah PHP (Hypertext Preprocessor) dan MySQL sebagai aplikasi database.**





**SIP KOPERASI ASSALAM**  
(Sistem Informasi Pembukuan Koperasi Assalam)

Email

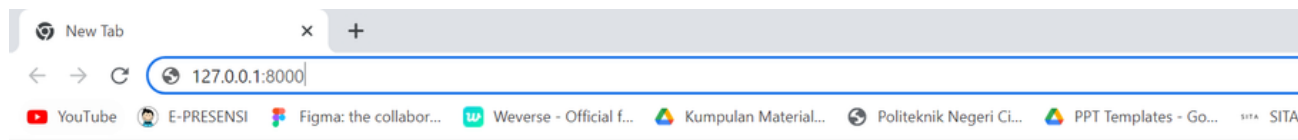
Password

☐ Remember me

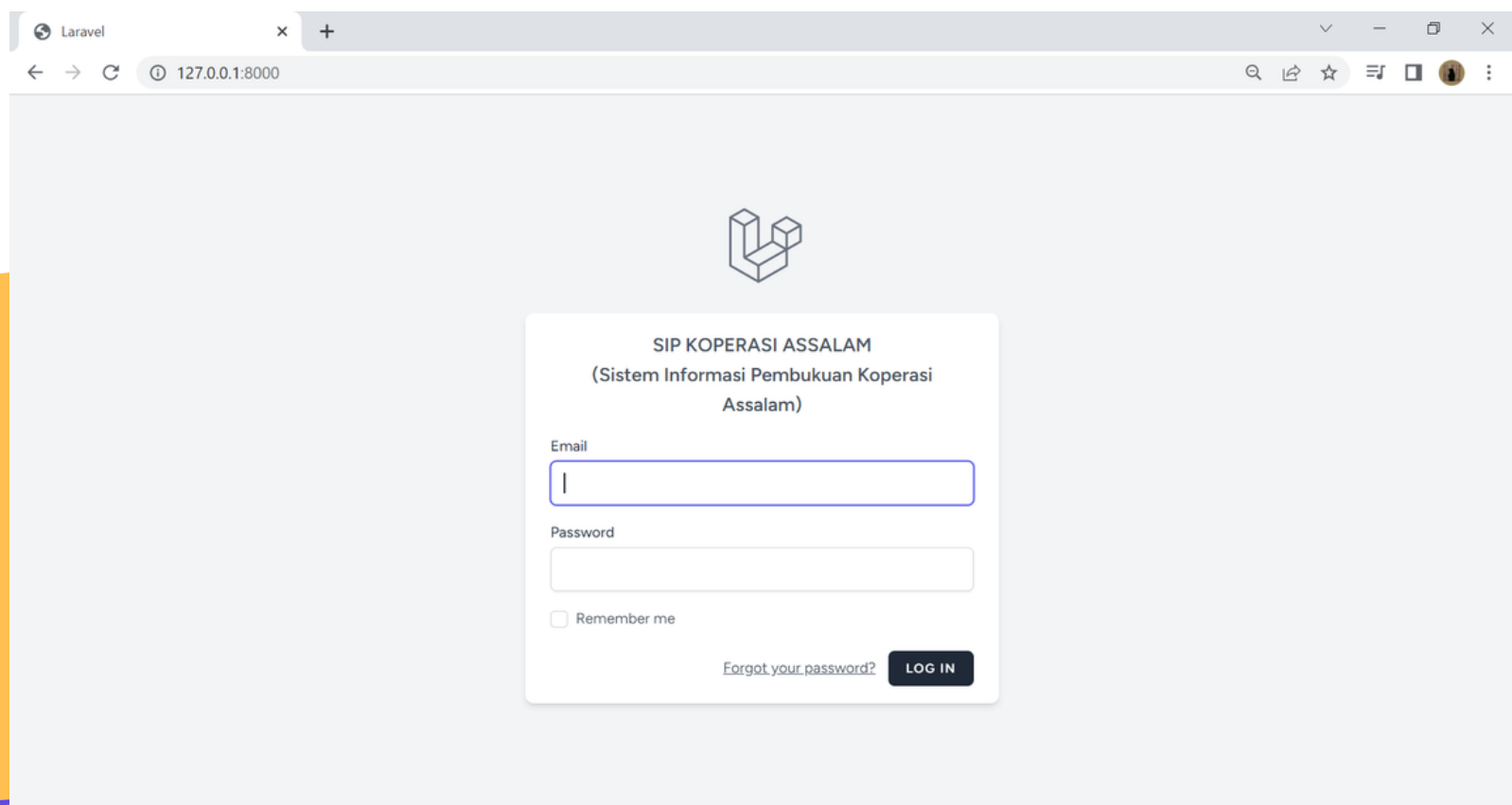
[Forgot your password?](#) **LOG IN**

# Memulai Aplikasi

1. **Buka aplikasi browser di laptop/PC (Chrome, Edge, dll)**
2. **Pada bagian alamat url ketik `http://127.0.0.1:8000` untuk menuju ke website SIP Koperasi Assalam**



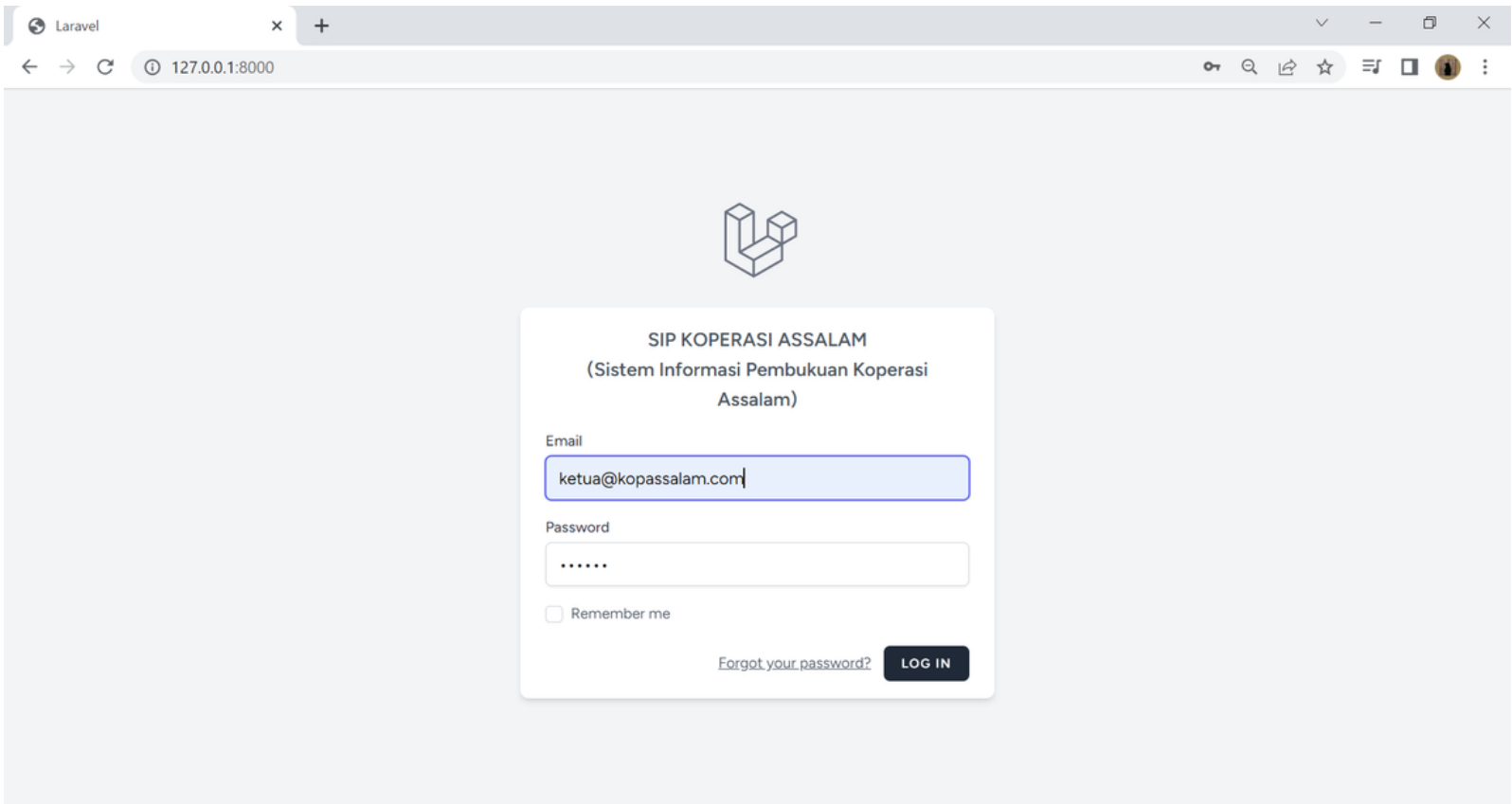
3. **Akan muncul form login ke aplikasi, Masukkan Email dan password untuk masuk ke dalam aplikasi.**



# User

## Login Sebagai Ketua

1. Untuk Login sebagai Ketua, maka masukkan  
\*Email=ketua@kopassalam.com, dengan password = 123456



2. Kemudian akan menuju dashboard, yang masuk sebagai ketua. Pada sistem ini Ketua Koperasi hanya dapat melihat data pemasukan yang ada di Koperasi Assalam, tetapi Ketua koperasi tidak dapat menambah ataupun menghapus data.

The screenshot shows the dashboard of the 'kop assalam' system. The dashboard displays a table titled 'DATA PEMASUKAN KOPERASI ASSALAM' with the following data:

ID ANGGOTA	NAMA	ALAMAT	SIMPANAN POKOK	SIMPANAN WAJIB	SIMPANAN MANASUKA
1	Bila	Tasikmalaya	10000	20000	20000
2	Deva	JL. Anggur	10000	50000	40000
3	Risa	JL. Bunga	10000	70000	60000
4	Ammar	JL. Anggur	10000	50000	65000
5	Alaa	Jl. Hijau	10000	30000	50000
6	Rifky	jl.pink	10000	57000	80000
7	Rama	Jl. Apel	10000	50000	80000
8	Ares	JL. Hijau	10000	100000	30000

# User

## Login Sebagai Bendahara (Admin)

1. Untuk Login sebagai Bendahara, maka bisa masukkan  
\*Email=bendahara@kopassalam.com,dengan password = 123456

SIP KOPERASI ASSALAM  
(Sistem Informasi Pembukuan Koperasi Assalam)

Email  
bendahara@kopassalam.com

Password  
123456

☐ Remember me

[Forgot your password?](#) [LOG IN](#)

- 2.Kemudian akan menuju dashboard, yang masuk sebagai Bendahara. Pada sistem ini Bendahara dapat melihat data, menambah dan menghapus data.

SISTEM INFORMASI PEMBUKUAN

kop assalam

Home

DATA PEMASUKAN KOPERASI ASSALAM

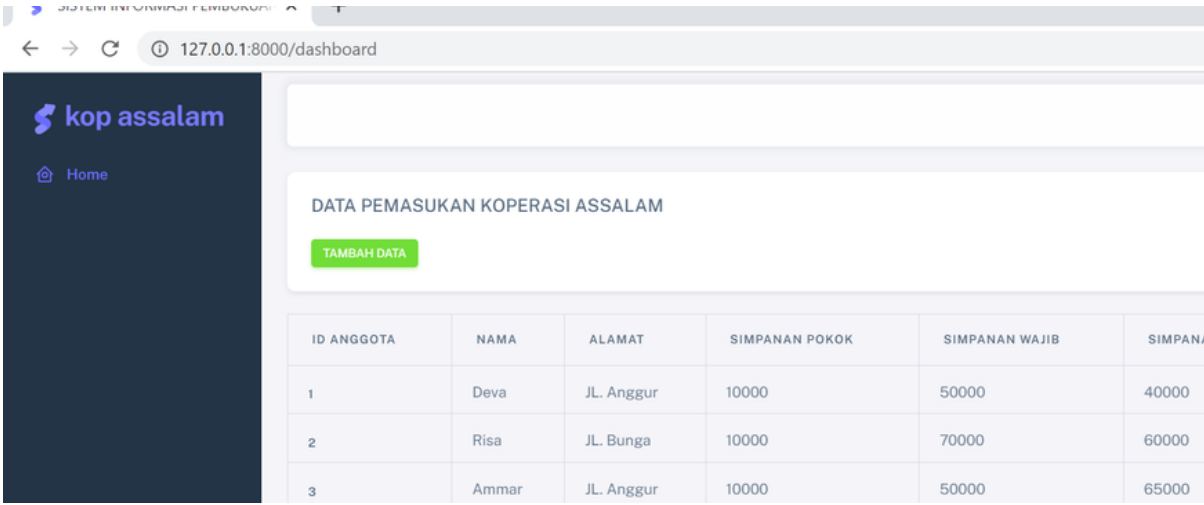
TAMBAH DATA

ID ANGGOTA	NAMA	ALAMAT	SIMPANAN POKOK	SIMPANAN WAJIB	SIMPANAN MANASUKA	ACTION
1	Deva	JL. Anggur	10000	50000	40000	<a href="#">EDIT</a> <a href="#">HAPUS</a>
2	Risa	JL. Bunga	10000	70000	60000	<a href="#">EDIT</a> <a href="#">HAPUS</a>
3	Ammar	JL. Anggur	10000	50000	65000	<a href="#">EDIT</a> <a href="#">HAPUS</a>
4	Alaa	JL. Hijau	10000	30000	50000	<a href="#">EDIT</a> <a href="#">HAPUS</a>
5	Rifky	jl.pink	10000	57000	80000	<a href="#">EDIT</a> <a href="#">HAPUS</a>
6	Rama	Jl. Apel	10000	50000	80000	<a href="#">EDIT</a> <a href="#">HAPUS</a>
7	Ares	JL. Hijau	10000	100000	30000	<a href="#">EDIT</a> <a href="#">HAPUS</a>

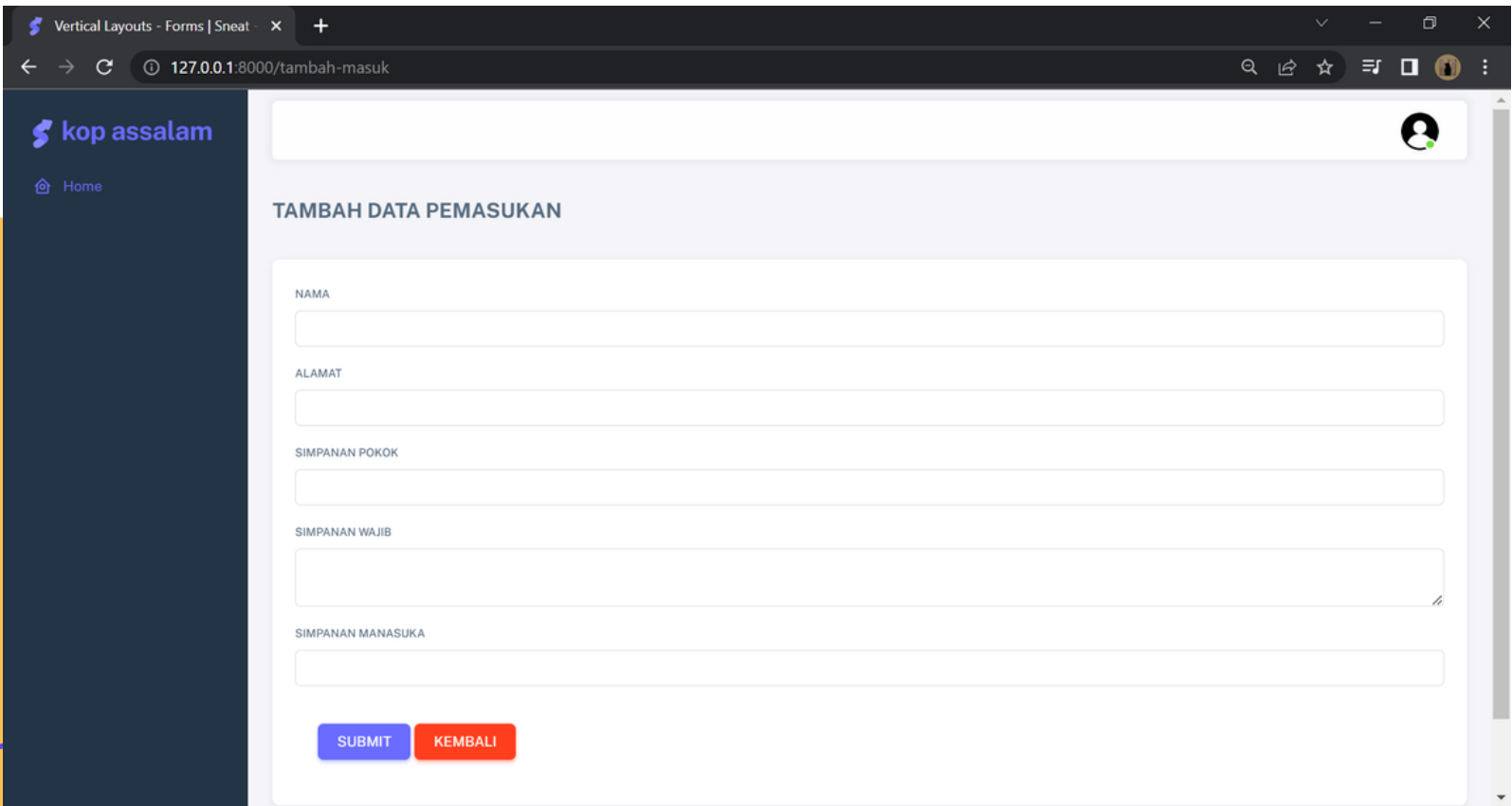
# Menambah Data

**\*Bendahara (Admin)**

1. Untuk menambah data, klik 'Tambah Data'  
Maka akan diarahkan menuju Form pengisian data



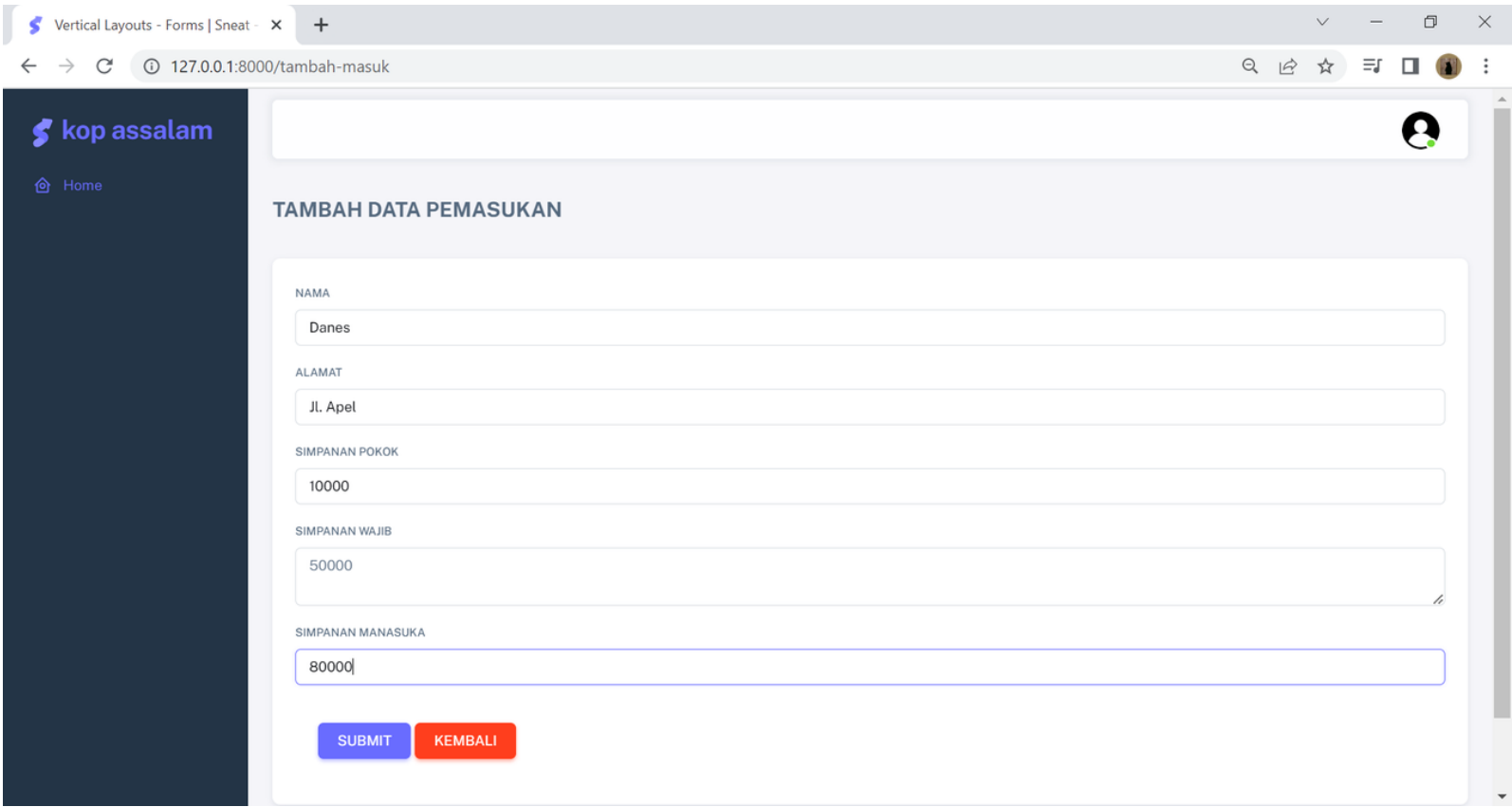
2. Kemudian isikan data pada Form pengisian data



# Menambah Data

**\*Bendahara (Admin)**

3. Kemudian kita tambahkan data, yang akan kita masukkan

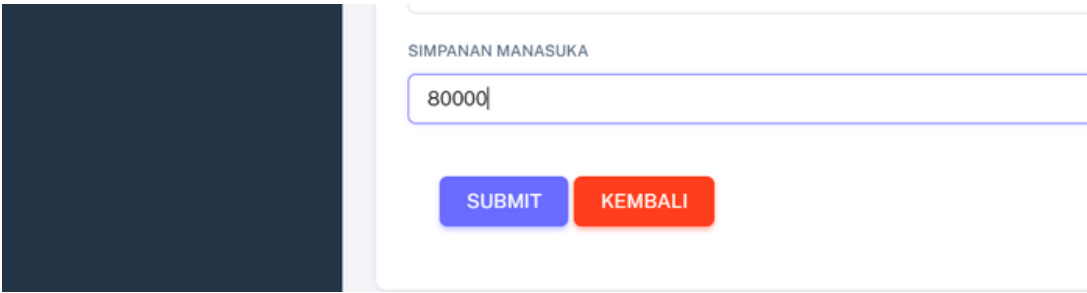


The screenshot shows a web browser window with the URL 127.0.0.1:8000/tambah-masuk. The application has a dark blue sidebar with the logo 'kop assalam' and a 'Home' link. The main content area is titled 'TAMBAH DATA PEMASUKAN' and contains a form with the following fields:


- NAMA: Danes
- ALAMAT: Jl. Apel
- SIMPANAN POKOK: 10000
- SIMPANAN WAJIB: 50000
- SIMPANAN MANASUKA: 80000

At the bottom of the form are two buttons: 'SUBMIT' (blue) and 'KEMBALI' (red).

4. Lalu klik 'Submit', untuk menyimpan data yang sudah ditambahkan



This is a close-up view of the bottom part of the form. It shows the 'SIMPANAN MANASUKA' field with the value '80000' entered. Below the field are the 'SUBMIT' and 'KEMBALI' buttons.


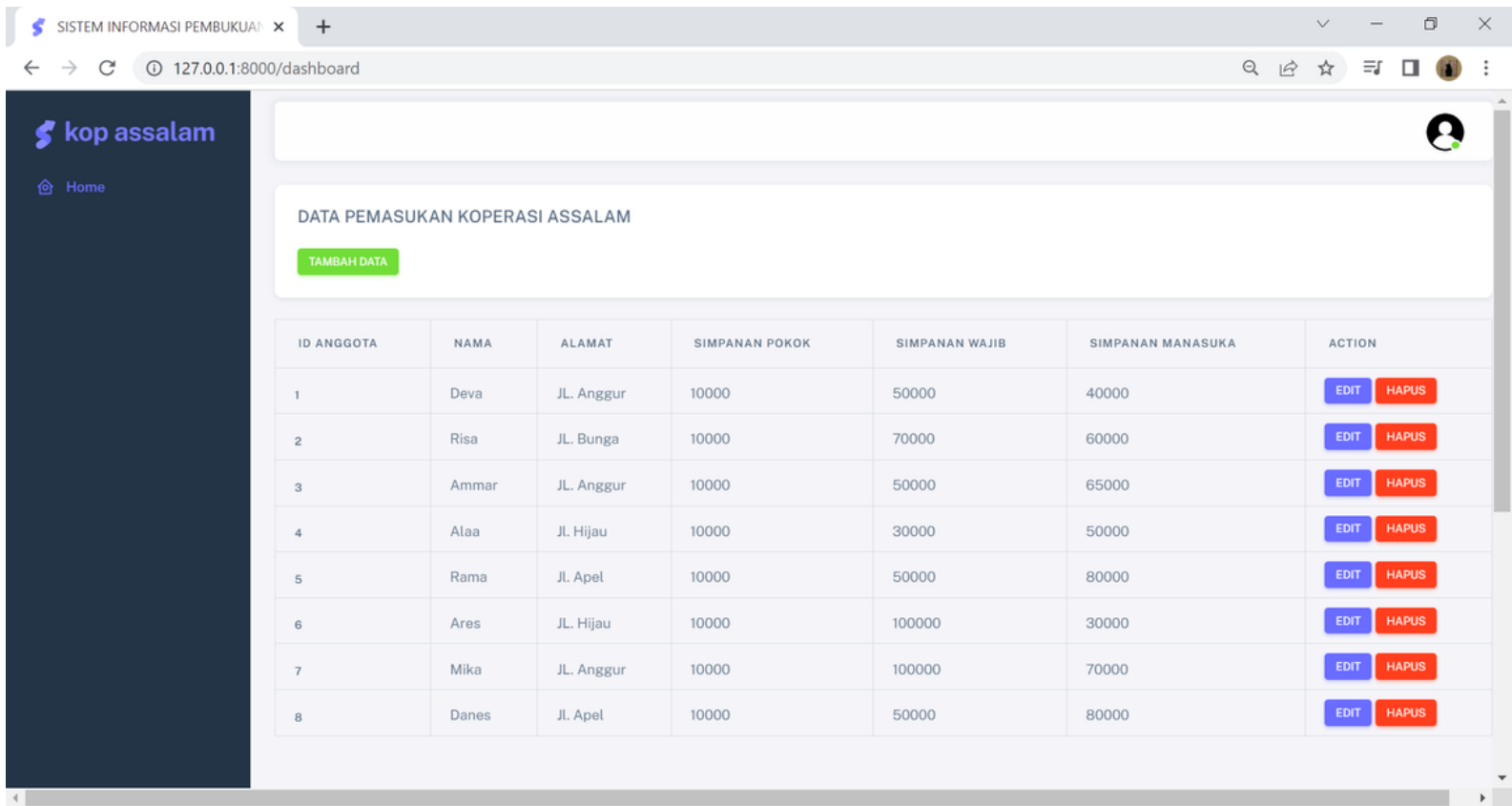




# Menambah Data

**\*Bendahara (Admin)**

**5. Jika Berhasil disimpan, maka tampilan sistem akan diarahkan ke dashoard, dan data sudah berhasil ditambahkan.**




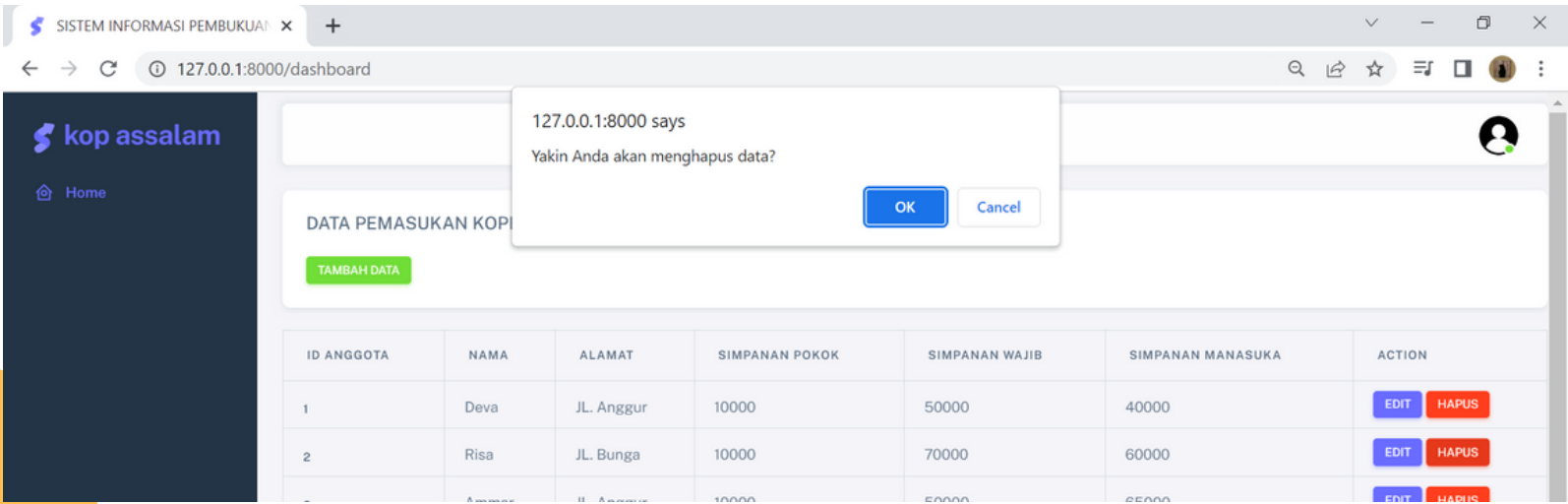
# Menghapus Data

**\*Bendahara (Admin)**

1. Untuk menghapus data, maka klik 'Hapus'

ID ANGGOTA	NAMA	ALAMAT	SIMPANAN POKOK	SIMPANAN WAJIB	SIMPANAN MANASUKA	ACTION
1	Deva	JL. Anggur	10000	50000	40000	<a href="#">EDIT</a> <a href="#">HAPUS</a>
2	Risa	JL. Bunga	10000	70000	60000	<a href="#">EDIT</a> <a href="#">HAPUS</a>

2. Kemudian, akan ada notif, untuk mengkonfirmasi apakah anda ingin menghapus data atau tidak



# Menghapus Data

**\*Bendahara (Admin)**

3. Jika berhasil dihapus, maka dalam tabel otomatis sudah tidak ada datanya.

SISTEM INFORMASI PEMBUKUAN

Home

DATA PEMASUKAN KOPERASI ASSALAM

TAMBAH DATA

ID ANGGOTA	NAMA	ALAMAT	SIMPANAN POKOK	SIMPANAN WAJIB	SIMPANAN MANASUKA	ACTION
1	Deva	JL. Anggur	10000	50000	40000	<div>EDIT</div> <div>HAPUS</div>
2	Ammar	JL. Anggur	10000	50000	65000	<div>EDIT</div> <div>HAPUS</div>
3	Alaa	Jl. Hijau	10000	30000	50000	<div>EDIT</div> <div>HAPUS</div>
4	Rama	Jl. Apel	10000	50000	80000	<div>EDIT</div> <div>HAPUS</div>
5	Ares	JL. Hijau	10000	100000	30000	<div>EDIT</div> <div>HAPUS</div>
6	Mika	JL. Anggur	10000	100000	70000	<div>EDIT</div> <div>HAPUS</div>
7	Danes	Jl. Apel	10000	50000	80000	<div>EDIT</div> <div>HAPUS</div>

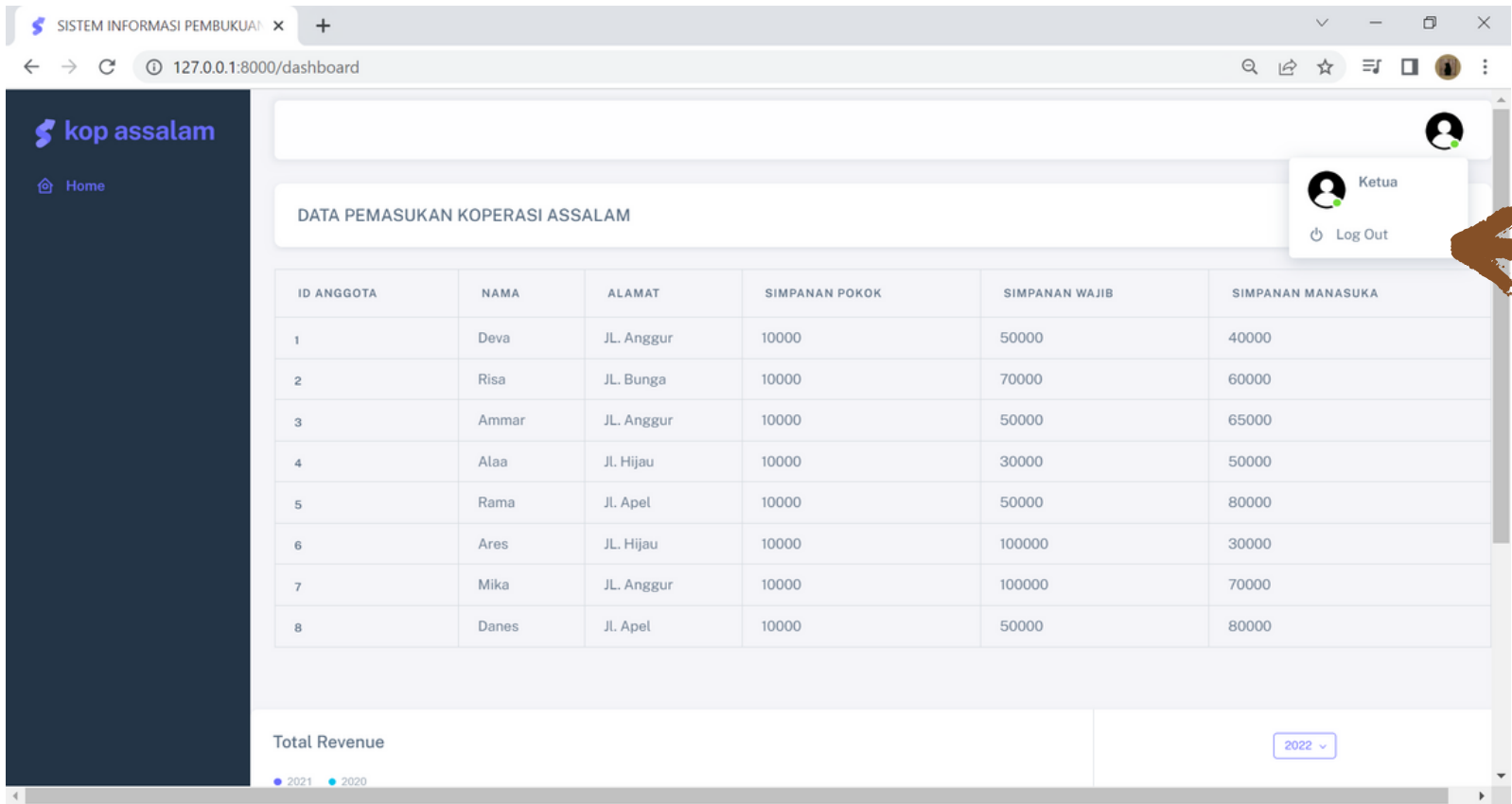
Total Revenue

Pada data di atas, data dengan nama Risa sudah tidak tersedia

# Log Out

## \*Sebagai Ketua

Pada Dashboard Ketua, dibagian pojok kanan atas, klik pada icon profil, kemudian klik 'Log Out'



## \*Sebagai Bendahara (Admin)

Pada Dashboard Bendahara dibagian pojok kanan atas, klik pada icon profil, kemudian klik 'Log Out'

