

东南大学 2024—2025 年（秋）
“形势与政策” 线上课程
学生学习操作指南

2024 年 10 月

目录

一、总体安排	2
二、账号注册及认证	3
1、“慕课”账号注册	3
2、身份认证	5
三、选课听课	7
1、加入“慕课堂”班级（必须使用手机）	8
2、选择课程	9
3、日常听课	11
四、期末考试	14
1、考试注意事项	14
2、电脑端考试方法	14
五、咨询答疑	16
1、常见问题	16
2、联系方式	18

一、总体安排

2024 年秋季学期开始，大三、大四年级“形势与政策”课程使用“中国大学 MOOC”（慕课）平台进行线上视频课程学习和考试。

1. 线上课程学习时间：第 7 周周一（10 月 28 日）至第 14 周周日（12 月 22 日）。

2. 期末考核方式：完整观看所有视频后方可进行期末线上考试，无需完成平时测验和线上讨论。期末考试题目均为客观题，包括单选题和多选题，满分 100 分，视频学习和期末考试均需完成才能获得有效成绩。

3. 期末线上考试时间：第 15 周周一（12 月 23 日）至第 16 周周二（12 月 31 日）。

4. 学分设置：每学期学分 0.25。

5. 线上教学班组建：老师通过“东南大学校园信息门户”网站内“我的教学任务”中“智能建群”功能为各教学班建立群组。所有同学务必下载“数智东南”App 并实名认证，在“数智东南”的群组消息中接收老师发布的“慕课堂”班级二维码/字符码，自行加入对应的线上教学班（即“慕课堂”班级）。

二、账号注册及认证

学生可在电脑或手机平台注册“慕课”账号。完成注册后，必须完成身份认证，将“慕课”账号与东南大学学号关联。

1、“慕课”账号注册

学生可通过电脑或手机注册“慕课”账号，账号在各平台通用。

(1) 电脑端注册方法

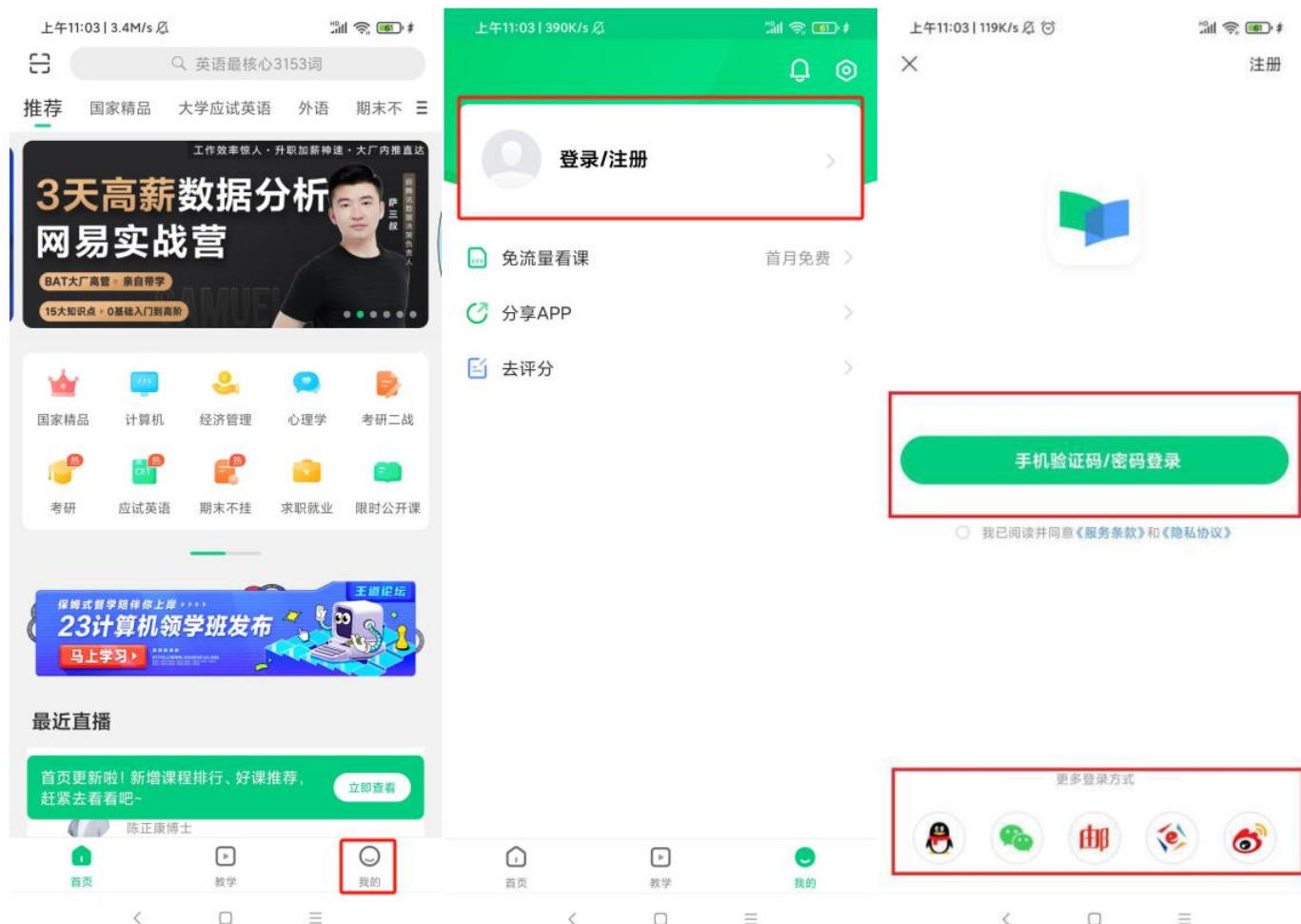
登录中国大学 MOOC，<https://www.icourse163.org/> 选择注册账号



可以通过邮箱、手机、QQ、微信等方式注册账号

(2) 手机端注方法

下载“中国大学 MOOC” App，点开下方【我的】栏即可注册。



2、身份认证

(1) 电脑端认证方法

登录中国大学 MOOC 后，选择网页顶端标签学校云



点击学生认证

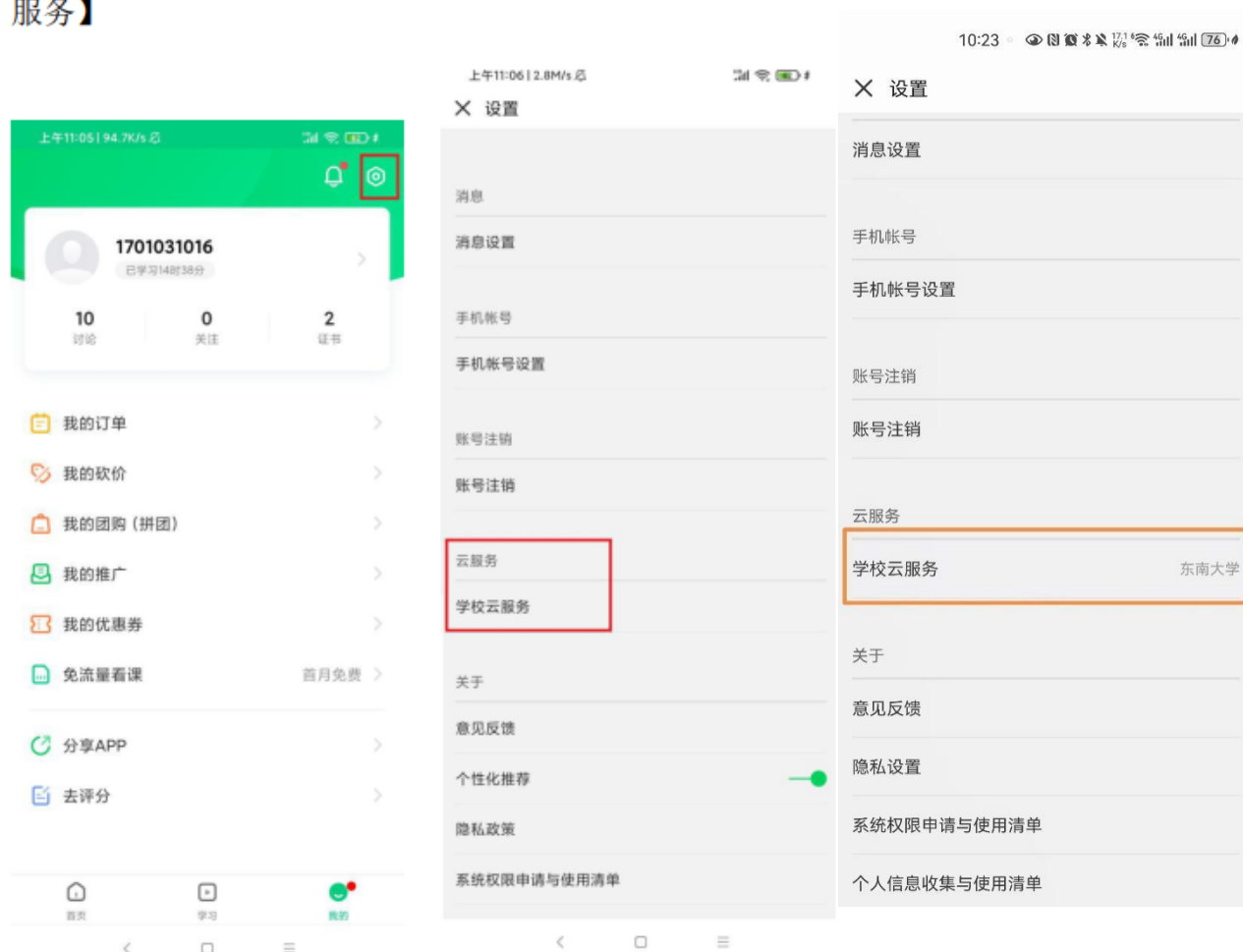


认证完成之后，学生可以进入中国大学 MOOC 首页，点击我的学校云，检查一下认证情况，如下面第二个图片，就是认证成功。←



(2) 手机端认证方法

在 app【我的】-右上角【设置】中，下滑到【云服务】，点击【学校云服务】

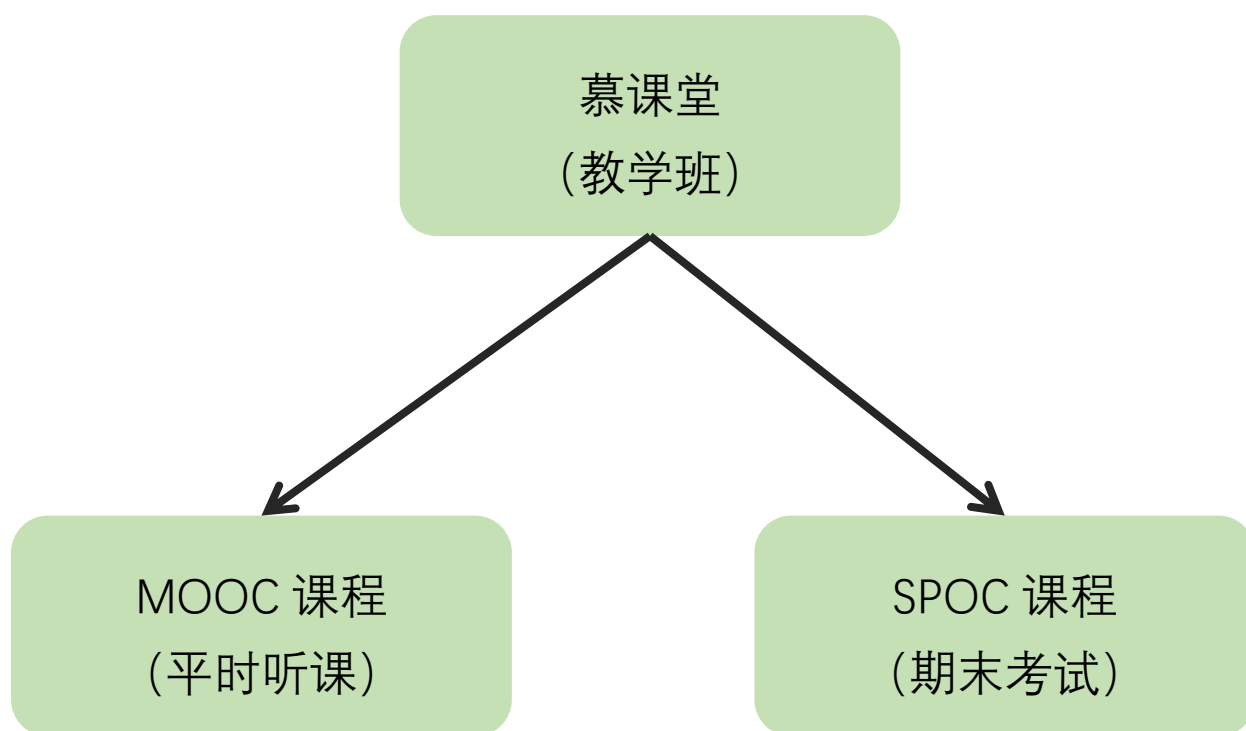


填写学校和学号、姓名和认证码【认证码一般为身份证后六位】

认证时需要输入密码，默认为身份证后六位，认证成功后【学校云服务】会有东南大学的字样。

三、选课听课

首次听课前，必须使用手机 App（不支持电脑）加入所在的“慕课堂”（即教学班），否则无法获得成绩。



注意：听课和考试在“慕课堂”内的不同通道进行。

1、加入“慕课堂”班级（必须使用手机）

目前慕课堂只支持手机端加入，电脑端不能加入。

在主页左上角的【扫码标识】，点击后扫描老师提供的慕课堂二维码，或者点击下方的【输入课堂码】



点击【学习】-【慕课堂】，检查是否正确加入所在的教学班。



2、选择课程

(1) 电脑端选课

在“中国大学 MOOC”首页搜索栏输入“形势与政策(南京师范大学)”，选择对应课程后点击“立刻参加”。



(2) 手机端选课

与电脑端类似，在搜索栏搜索“形势与政策（南京师范大学）”，找到对应课程后点击【立即参加】。



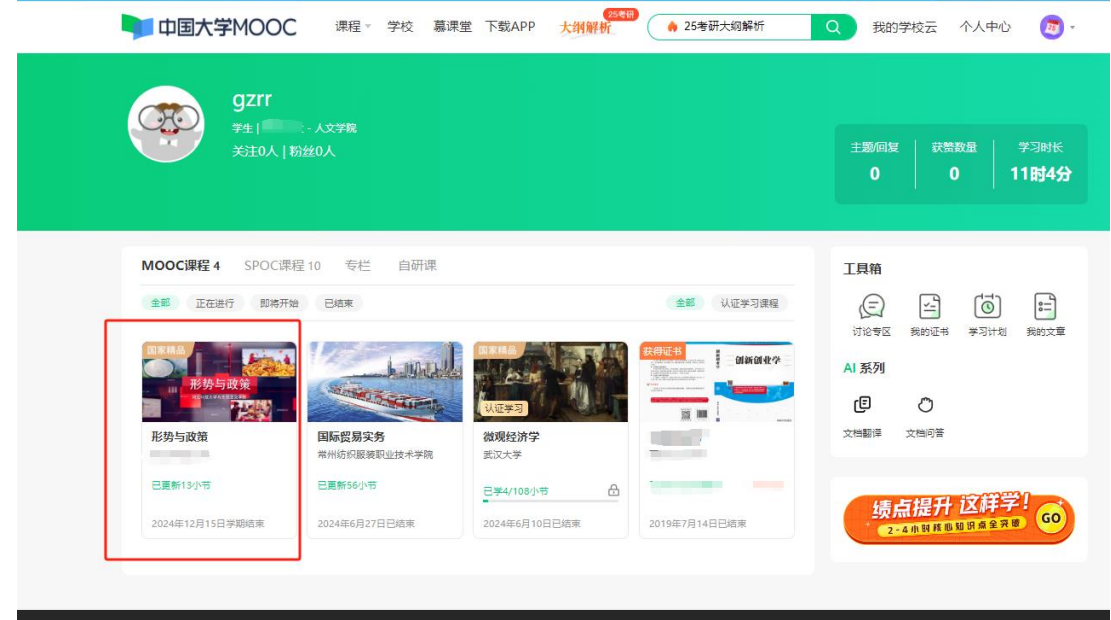
3、日常听课

日常听课可在电脑或手机上进行。每期课程发布后在平台长期保留，第十四周结束前（12月22日）学完所有课程即可，不需要完成平时测验和线上讨论。

（1）电脑端听课方法

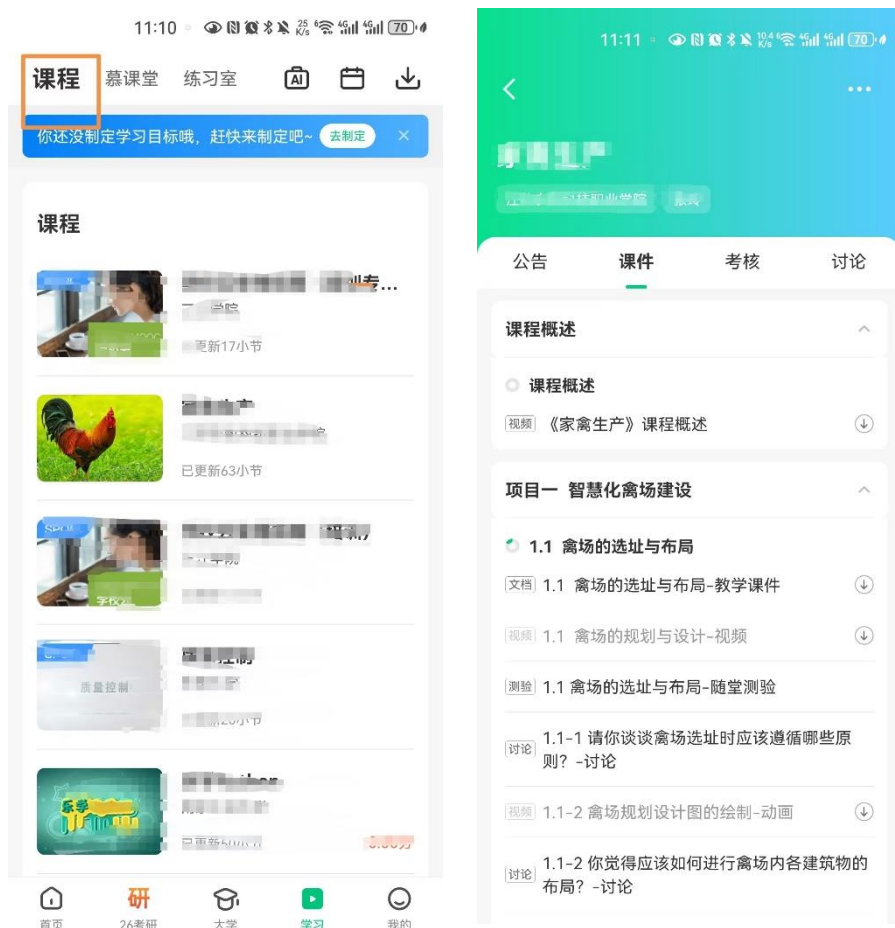
在“中国大学 MOOC”网站登陆账户后，点击右侧“我的课程”，在“MOCC 课程”一栏（与期末考试的“SPOC 课程”不同）可发现“形势与政策（南京师范大学）”课程。每

期课程发布后即可开始学习。



(2) 手机端听课方法

点开下方【学习】栏，选择左上角【课堂】，找到“形势与政策（南京师范大学）”课程，点击进入后即可在【课件】中观看教学视频。



四、期末考试

期末考试在电脑上进行，考试时间为第 15 周周一（12 月 23 日）至第十六周周二（12 月 31 日）。

1、考试注意事项

（1）期末考试在“SPOC 课程”中进行，而非平时的“MOOC 课程”。

（1）线上考试禁止作弊，频繁切屏等操作会导致考试中断。

（2）最后时间段可能出现网络拥堵，学生应合理安排考试时间。

（3）手机操作容易出现切屏等导致考试中断的情况，建议在电脑端使用谷歌“Chrome”浏览器考试。

（4）答题完毕后记得提交成绩。

2、电脑端考试方法

在“中国大学 MOOC”网站登陆账号后，进入“我的课程”。



选择对应的“SPOC 课程”。



进入“考试”选项，仔细阅读考试说明，开始考试。答题完毕后记得提交成绩。



五、咨询答疑

1、常见问题

认证过程中，学生可能会遇到的问题以及其解决方案

(1) 问题：学生输入学校以及学号，点击下一步之后，可能会出现提示：学号输入错误，或学校未录入该学号

立即认证，开启学习之旅

学校:

学号:

学号输入错误，或学校未录入该学号

↓

下一步

解决方法：联系教务处老师，让教务处老师将信息录入学校后台

(2) 问题：学生在输入姓名和认证码，点击完成认证时，可能会出现提示：认证码与录入学号不匹配

立即认证，开启学习之旅

↑

姓名:

认证码:

认证码与录入学号不匹配，学号: 1701031016

完成认证

提示：认证成功后信息将不可修改
并与当前登录账号18861773536（手机账号）绑定。

解决方法：认证码输入身份证号码/123456/111111，若这三个尝试后，仍有这个提示，联系教务处老师查一下录入信息。

（3）问题：学生在输入学校以及学号，点击下一步时，可能会出现提示：该学号已被其他账号认证，说明学生之前已经使用其他账号登录认证过平台

立即认证，开启学习之旅

学校:

东南大学

学号:

02014123

该学号已被其他账号认证

认证账号: QQ第三方账号QQ第三方账号

▼

下一步

解决方法：学生使用系统提示的认证账号登录学习课程。

Q:老师，我无法认证学生身份？

A:确认是否输入了错误信息；确认是否有其他账号认证过学生身份了；重置学生身份需要联系课程老师，请学校平台管理员修改

Q:老师我没法选课

A:spoc 课程要求认证学生身份，部分课程需要学生输入密码；选修同步 spoc，学生默认同步学习开放课程

Q:老师我账号密码忘了，怎么办？

A:确认是否实名认证

已认证学生身份，联系学校平台管理员，查看之前认证的账号登陆；

Q:老师我换账号认证/之前的账号注销了，成绩还在吗？

A:在的，系统是保留之前学习记录

Q:老师,我换手机号了，之前的学习成绩可以并在一块吗？

A:系统不支持学生成绩合并，需要老师线下计算成绩合并

Q:老师我视频都看了，为什么学习的课时不涨？

A:课时的进度是一章节所有的视频、图片、考核和讨论等所有发布的教学资源都有学习，才算一个学时学习完成

Q:老师你说我学习没有没学，但是我这边有成绩呀

A:因为学生有两个账号同时学习了课程，或者说中途更换过账号学习；

Q:老师我单元测验/考试出了问题，能不能重新考？

A:单元测验一般系统默认是可以提交三次；

考试老师可以重置学生答卷

Q:老师我测验都做了，咋没有成绩？

A:是不是在测验截止提交之前做，测验是否还没有到公布有效成绩的时间；具体情况需要具体分析。

Q:老师我选课了同步 spoc，怎么没有学时，是不是没有成绩啊？

A:同步 spoc 如果老师没有发布任何内容的话，学生学习主要是在源开放课程中学习所以学生同步 spoc 没有学时是很正常的，没有成绩也很正常

Q:老师，我学习了以后有没有证书？

A:目前平台支持证书的只有 mooc 课程，开放课程是属于 ooc，不支持发放证书；

2、联系方式

俞老师（马克思主义学院）：18019826000

秦老师（“爱课程”供应商）：025-83217281