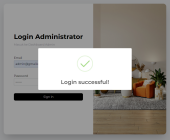
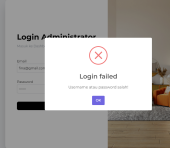
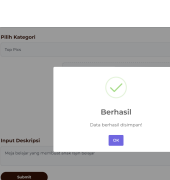
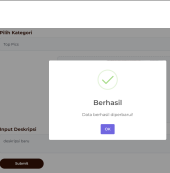
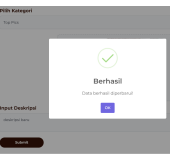
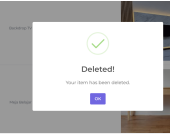
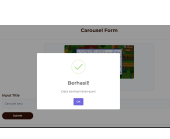
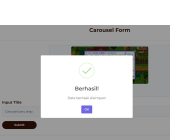
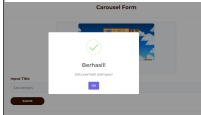


Test Scenario ID	Test Case ID	Test Scenario	Type	Priority	Test Case	Test Data	Steps	Expected Result	Actual Result	Status	Attachment
TS.Log.001	TC.Log.001.001	Memeriksa fungsionalitas login	Positive	P0	Admin login dengan email dan password yang telah disediakan	Email: admin@gmail.com Password: rahasia	Pre-condition: Admin berhasil masuk ke halaman login dashboard admin. Steps: 1. Buka halaman login. 2. Masukkan email. 3. Masukkan password. 4. Klik tombol 'Login'	Admin berhasil melakukan login dan sistem akan mengarahkan ke halaman Dashboard Admin.	Admin berhasil melakukan login dan sistem akan mengarahkan ke halaman Dashboard Admin.	Passed	
TS.Log.001	TC.Log.001.002	Memeriksa fungsionalitas login	Negative	P0	Admin login dengan email yang tidak terdaftar dan password yang valid	Email: test1@gmail.com Password: rahasia	Pre-condition: Admin berhasil masuk ke halaman login dashboard admin. Steps: 1. Buka halaman login. 2. Masukkan email yang tidak terdaftar. 3. Masukkan password. 4. Klik tombol 'Login'	Admin gagal melakukan login dan menampilkan pesan kesalahan.	Admin gagal melakukan login dan menampilkan pesan kesalahan.	Passed	
TS.Prod.002	TS.Create.002.001	Memeriksa fungsionalitas CRUD katalog produk	Positive	P0	Admin menambahkan produk baru	Produk: Meja Kategori: Top Picks Deskripsi: Meja belajar yang membuat anak rajin belajar	Pre-condition: Admin sudah melakukan login. Steps: 1. Masuk ke halaman menu Katalog Produk. 2. Klik tombol 'Tambah' 3. Masukkan detail produk yang valid, termasuk nama produk, deskripsi, dan kategori produk. 4. Unggah gambar produk. 5. Klik tombol 'Submit'.	Produk berhasil ditambahkan pada kategori yang terkait.	Produk berhasil ditambahkan pada kategori yang terkait.	Passed	
TS.Prod.002	TS.Update.002.001	Memeriksa fungsionalitas CRUD katalog produk	Positive	P0	Admin dapat mengedit detail produk yang sudah ada	Mengubah deskripsi produk	Pre-condition: Admin sudah melakukan login. Steps: 1. Masuk ke halaman menu Katalog Produk. 2. Klik tanda 'Edit' pada salah satu produk yang ingin diedit. 3. Masukkan detail deskripsi produk yang baru. 4. Klik tombol 'Submit'.	Deskripsi produk berhasil diperbarui.	Dekripsi produk berhasil diperbarui.	Passed	
TS.Prod.002	TS.Update.002.001	Memeriksa fungsionalitas CRUD katalog produk	Positive	P0	Admin dapat memperbarui gambar produk.	Memperbarui gambar produk	Pre-condition: Admin sudah melakukan login. Steps: 1. Masuk ke halaman menu Katalog Produk. 2. Klik tanda 'Edit' pada salah satu produk. 3. Unggah gambar produk yang baru. 4. Klik tombol 'Submit'.	Gambar produk berhasil diperbarui.	Gambar produk berhasil diperbarui.	Passed	
TS.Prod.002	TS.Del.002.001	Memeriksa fungsionalitas CRUD katalog produk	Positive	P0	Admin dapat menghapus produk	ID Produk: 1	Pre-condition: Admin sudah melakukan login. Steps: 1. Masuk ke halaman menu Catalog. 2. Klik tanda hapus pada konten yang ingin dihapus. 3. Klik tombol 'Yes, Delete It' untuk menyetujui penghapusan data.	Produk berhasil terhapus.	Produk berhasil terhapus.	Passed	
TS.Car.003	TS.Create.003.001	Memeriksa fungsionalitas CRUD Carousel	Positive	P0	Admin dapat menambahkan konten carousel	Title: Carousel baru	Pre-condition: Admin sudah melakukan login. Steps: 1. Masuk ke halaman menu Carousel. 2. Klik tombol 'Tambah'. 3. Masukkan detail isi konten. 4. Unggah gambar produk. 5. Klik tombol 'Submit'.	Konten carousel berhasil ditambahkan.	Konten carousel berhasil ditambahkan.	Passed	
TS.Car.003	TS.Update.003.001	Memeriksa fungsionalitas CRUD Carousel	Positive	P0	Admin dapat mengedit konten carousel	Mengubah deskripsi produk	Pre-condition: Admin sudah melakukan login. Steps: 1. Masuk ke halaman menu Carousel. 2. Klik tanda 'Edit' pada salah satu konten carousel yang ingin diedit. 3. Masukkan detail isi konten yang baru. 4. Klik tombol 'Submit'.	Deskripsi konten carousel berhasil diperbarui.	Deskripsi konten carousel berhasil diperbarui.	Passed	

Test Scenario ID	Test Case ID	Test Scenario	Type	Priority	Test Case	Test Data	Steps	Expected Result	Actual Result	Status	Attachment
TS.Car.003	TS.Update.003.002	Memeriksa fungsionalitas CRUD Carousel	Positive	P0	Admin dapat memperbarui gambar carousel.	Memperbarui gambar produk	Pre-condition: Admin sudah melakukan login. Steps: 1. Masuk ke halaman menu Carousel. 2. Klik tanda 'Edit' pada salah satu konten carousel yang ingin diedit. 3. Unggah gambar konten carousel yang baru. 4. Klik tombol 'Submit'.	Gambar konten carousel berhasil diperbarui.	Gambar konten carousel berhasil diperbarui.	Passed	
TS.Car.003	TS.Del.003.001	Memeriksa fungsionalitas CRUD Carousel	Positive	P0	Admin dapat menghapus konten carousel.	ID Produk: 3	Pre-condition: Admin sudah melakukan login. Steps: 1. Masuk ke halaman menu Carousel. 2. Klik tanda hapus pada konten yang ingin dihapus. 3. Klik tombol 'Yes, Delete It' untuk menyetujui penghapusan data.	Konten carousel berhasil dihapus.	Konten carousel berhasil dihapus.	Passed	