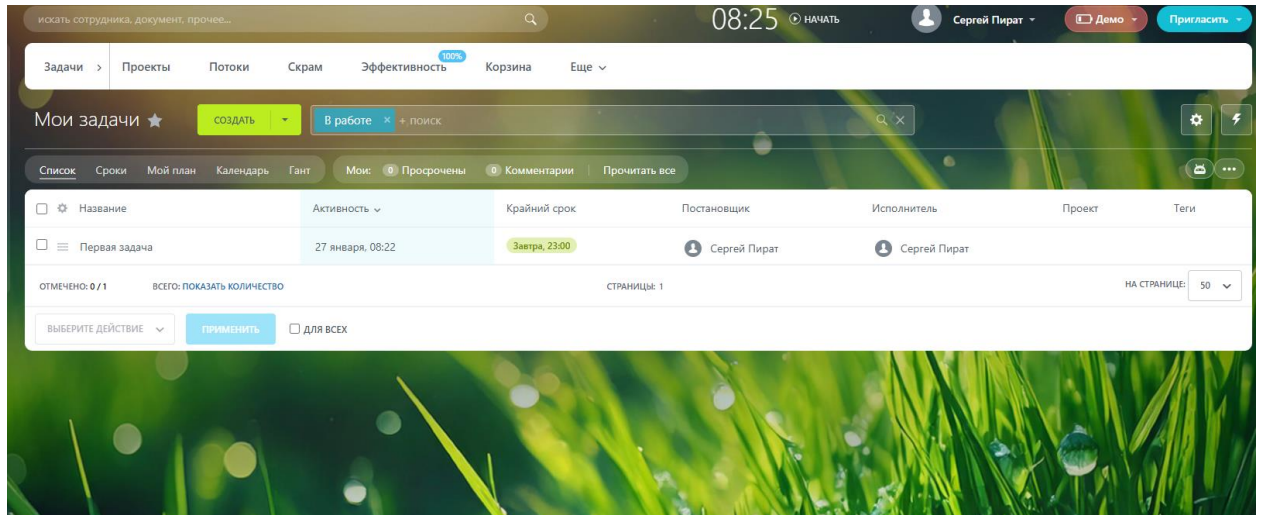
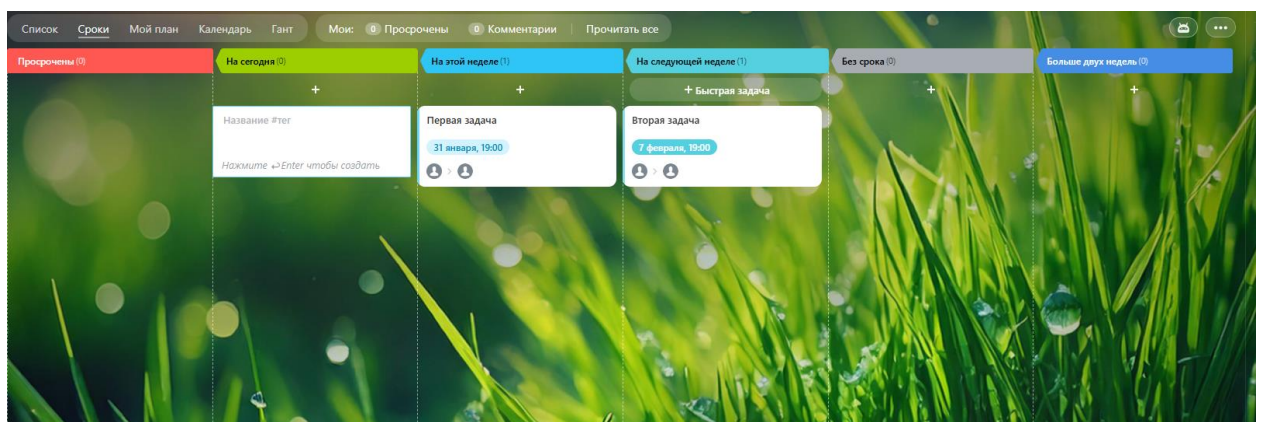
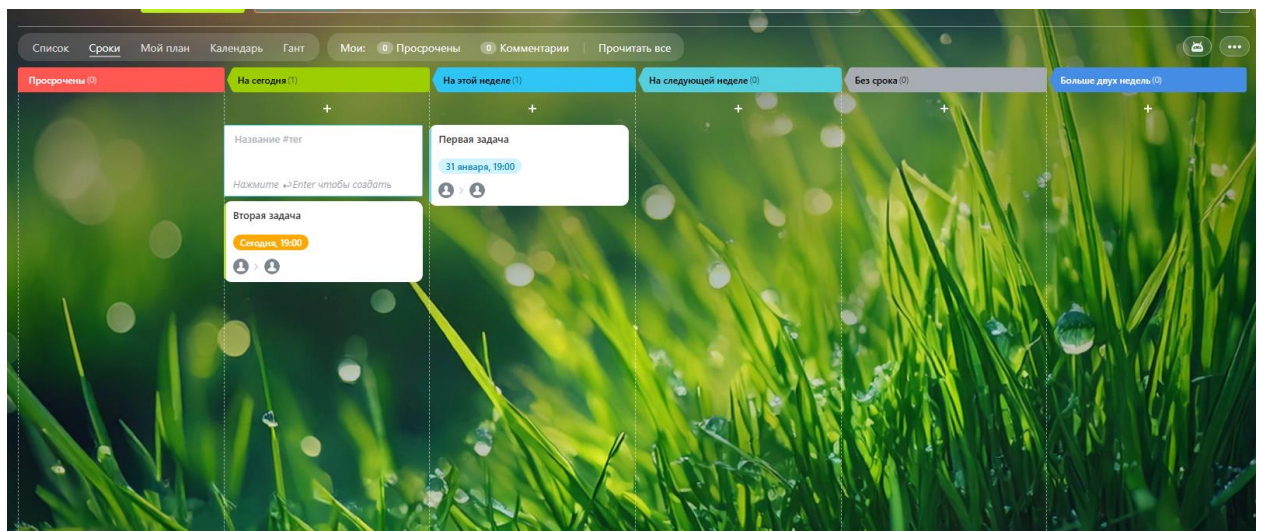


Практика 3 Bitrix24



Система Канбан — это метод управления процессами, основанный на визуализации работы с помощью карточек, представляющих задачи. Карточки размещаются на доске с колонками, отражающими стадии выполнения (например, "Запланировано", "В процессе", "Завершено"). Это помогает отслеживать прогресс, выявлять узкие места и оптимизировать поток работы.



Если создать задачу и перетаскивать ее по этапам, то меняется крайний срок ее выполнения.

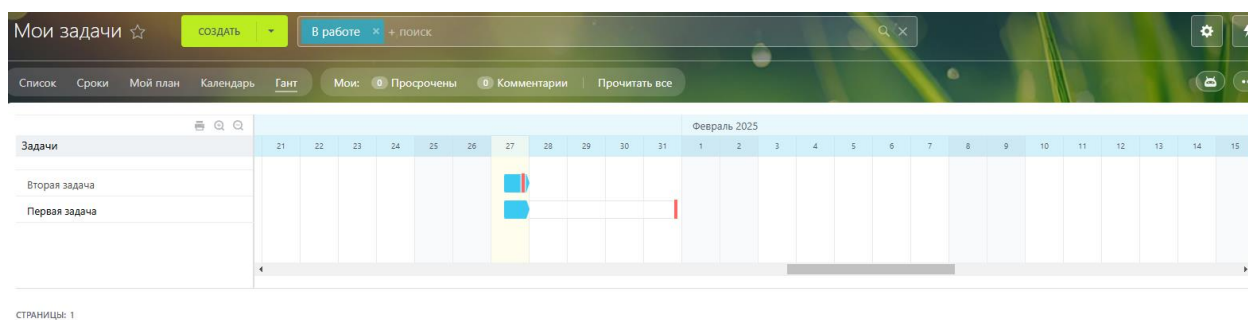
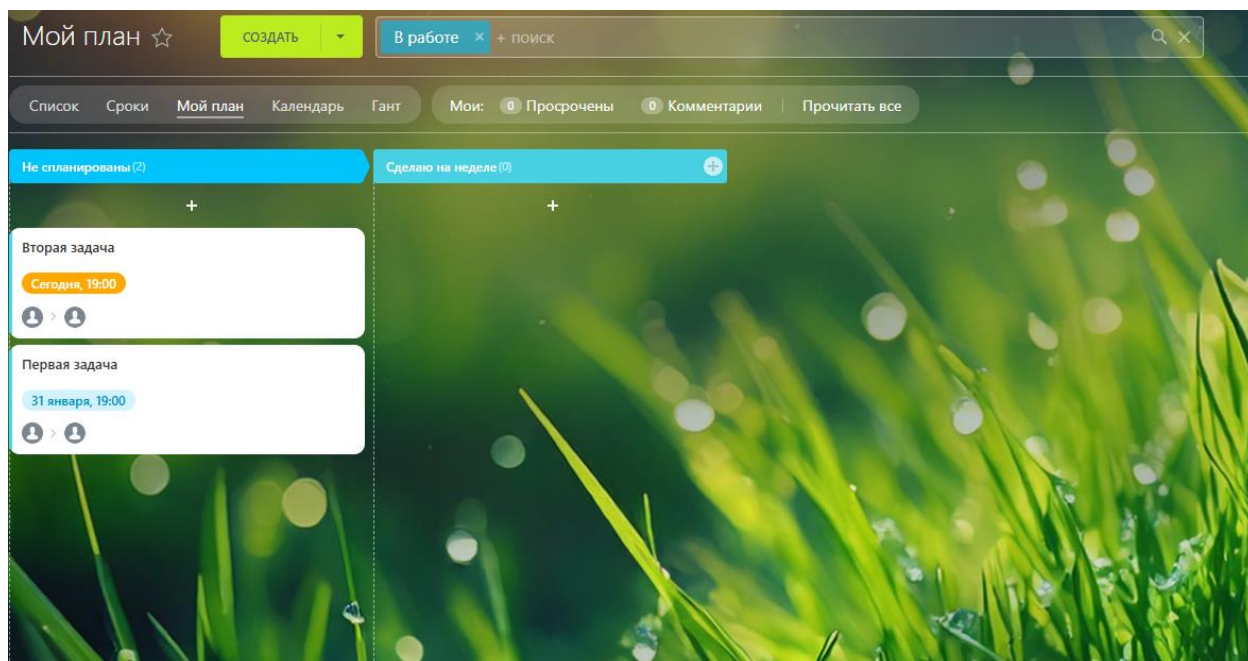
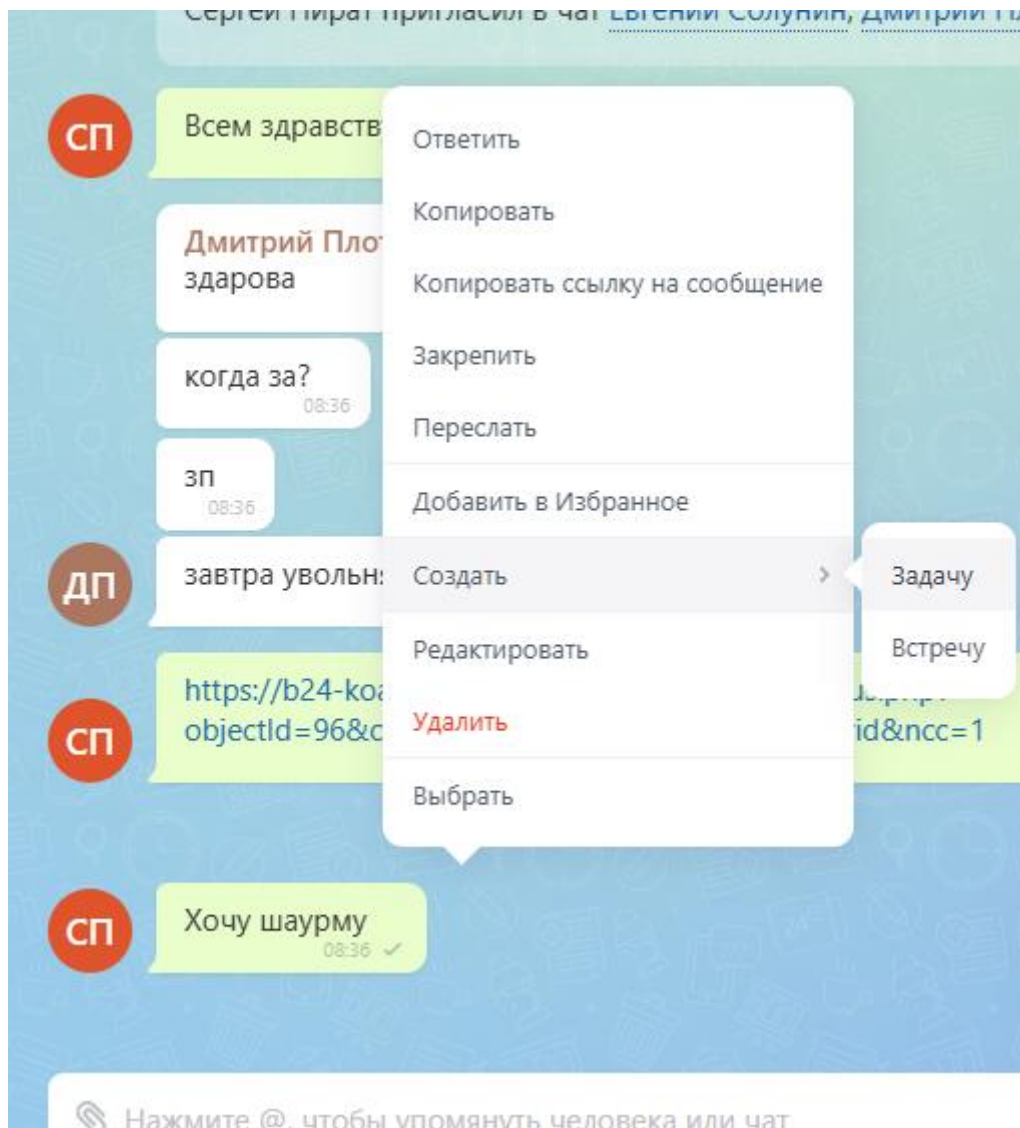


Диаграмма Ганта в Bitrix24 — это инструмент для визуализации задач и их сроков в виде календарной сетки. Она помогает отслеживать выполнение проектов, показывая взаимосвязи между задачами и их хронологию.



Мои задачи ☆ СОЗДАТЬ В работе + Поиск

Список Сроки Мой план Календарь Гantt Мои: 0 Просрочены 0 Комментарий Прочитать все

<input type="checkbox"/> ⚙ Название	Активность ▾	Крайний срок	Постановщик	Исполнитель	Проект	Теги
<input type="checkbox"/> ≡ Шаурма	27 января, 08:36	Без срока	Сергей Пират	Сергей Пират		
<input type="checkbox"/> ≡ Вторая задача	27 января, 08:31	Сегодня, 19:00	Сергей Пират	Сергей Пират		
<input type="checkbox"/> ≡ Первая задача	27 января, 08:29	31 января, 19:00	Сергей Пират	Сергей Пират		

ОТМЕЧЕНО: 0 / 3 ВСЕГО: ПОКАЗАТЬ КОЛИЧЕСТВО СТРАНИЦЫ: 1 НА СТРАНИЦЕ: 50 ▾

ВЫБЕРИТЕ ДЕЙСТВИЕ ▾ ПРИМЕНИТЬ ☐ ДЛЯ ВСЕХ