

# ТРЕБОВАНИЯ К МЕДИАФАЙЛАМ для оформления стенда INNOWEEK 2020

[innweek.uz](http://innweek.uz)

**Уважаемый участник выставки InnoWeek 2020!**  
**Просим внимательно ознакомиться с требованиями по предоставляемым медиафайлам для оформления стенда.**

**С примером стенда можно ознакомиться по ссылке:**  
<https://innoweek.nazzar.uz>

## Требования по размещению файлов

Международная виртуальная выставка InnoWeek 2020 проводится на трех языках: узбекский, русский, английский. Это позволит расширить аудиторию посетителей.

Файлы для каждого языка необходимо собирать в отдельный архив и подписывать с добавлением языковой метки (ru, uz, en). Размер каждого архива не должен превышать 100 мб.



Мой стенд (ru)



Мой стенд (uz)

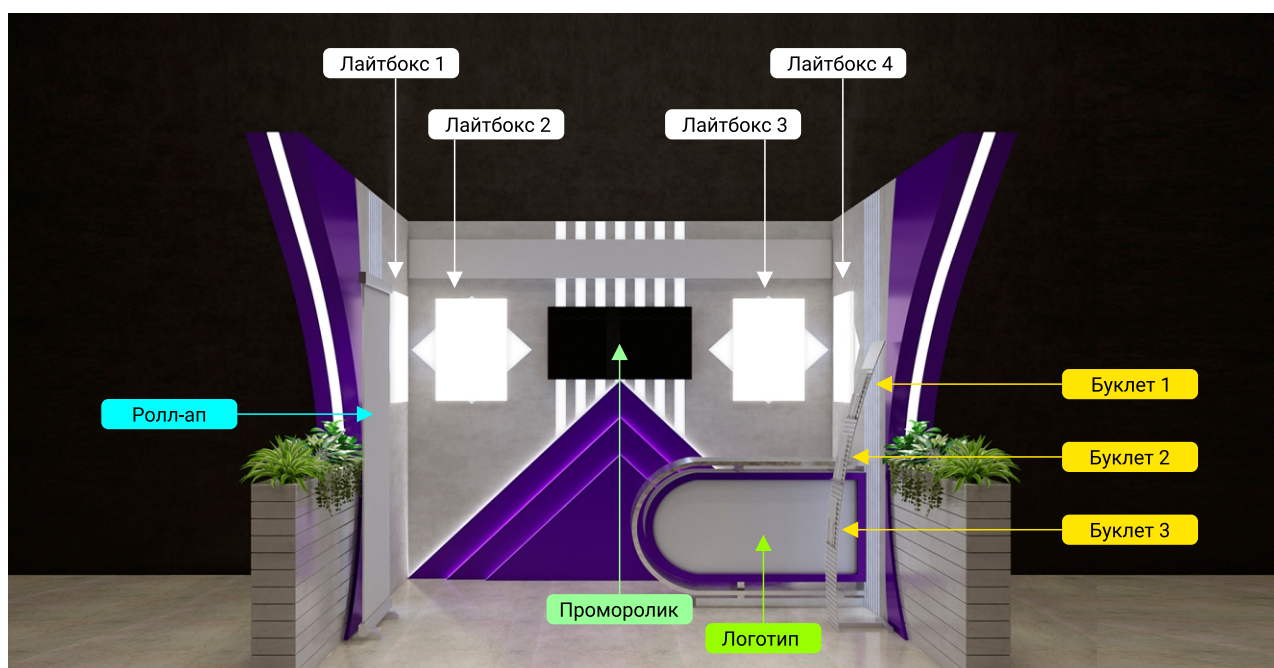


Мой стенд (en)


Файлы необходимо распределять по папкам, в соответствии с назначением файлов. Папки с файлами к лайтбоксам и буклетами необходимо пронумеровать в порядке их размещения (см. Наименование папок и назначение файлов на стенде).

К архиву также необходимо приложить текстовый документ (см. пункт Таблица размещения)

## Наименование папок и назначение файлов на стенде



## Пример организации каталогов в архиве



## Таблица размещения

Вам необходимо будет создать и приложить таблицу (\*.docx) в архив. В таблицу требуется вписать все используемые веб-ссылки в лайтбоксах, ролл-апе и буклетах.

Рекомендуем установить на ваш сайт онлайн чат. Пример: [jivosite](https://jivosite.ru/). Это позволит посетителям сайта напрямую связываться с Вами.


## Пример таблицы:

№	Элемент стенда	Веб-ссылка
1	Ролл-ап	<a href="https://innoweb.nazzar.uz/">https://innoweb.nazzar.uz/</a>
2	Буклет 1	<a href="https://innoweb.nazzar.uz/buklet 1">https://innoweb.nazzar.uz/buklet 1</a>
3	Буклет 2	<a href="https://innoweb.nazzar.uz/buklet 2">https://innoweb.nazzar.uz/buklet 2</a>
4	Буклет 3	<a href="https://innoweb.nazzar.uz/buklet 3">https://innoweb.nazzar.uz/buklet 3</a>
5	Лайтбокс 1	Ссылка использоваться не будет
6	Лайтбокс 2	Ссылка использоваться не будет
7	Лайтбокс 3	Ссылка использоваться не будет
8	Лайтбокс 4	<a href="https://innoweb.nazzar.uz/">https://innoweb.nazzar.uz/</a>

Также если у вас отсутствуют материалы для какого-либо языка, в данном документе указываете на какие материалы заменить.

№	Язык стенда	Какой необходимо использовать
1	Русский	Все материалы имеются. Архив «Мой стенд (ru)»
2	Узбекский	Все материалы имеются. Архив «Мой стенд (uz)»
3	Английский	Материалы отсутствуют. Использовать из архива «Мой стенд (ru)»

Если у вас есть дополнительные комментарии, вы также можете их указать в данном документе под заголовком "Комментарии", и мы их рассмотрим.



## 1 Требования к логотипу компании

Логотип используется в центральной части стенда и на ресепшене.



- Формат файла: PNG с прозрачным фоном;
- Размер: 4000 px по наибольшей стороне.

## 2 Требования к проморолику

Проморолик запускается на телевизоре в центре стенда. Если в ролике нет ярко выраженных языковых элементов (текст, звуковая дорожка), то достаточно одного ролика на все языки.



- Формат файла: Мр4;
- Размер: 1920:1080;
- Длительность: не более 1 минуты.

## 3 Требования к ролл-апу

Ролл-ап представляет собой большой выставочный баннер с крупными изображениями и информацией о компании, её деятельности и проектах. Изображение ролл-апа можно раскрыть и просмотреть. Если к ролл-апу добавлена веб-ссылка на страницу сайта, то гости выставки могут просмотреть страницу во всплывающем окне.



- **Изображение для превью**  
Формат файла: JPG, JPEG (1500x4000 px)
- **Ссылка**  
Ссылку на веб-страницу указать в документе (см. Таблица размещения)

## 4 Требования к буклетнице

Буклетница состоит из трех буклетов. В каждом из них может быть информация о компании, её продуктах и проектах. Для оформления одного буклета требуется изображение-превью и контент буклета.

Изображение-превью используется для отображения буклета на стенде. В качестве контента буклета может быть использована ссылка на страницу сайта или pdf-документ. При просмотре буклета содержимое сайта или pdf-документа отобразится во всплывающем окне.



- **Изображение для превью**  
Формат файла: JPG, JPEG (2100x3000 px)

- **Ссылка**  
Ссылку на pdf-файл или веб-страницу указать в документе (см. Таблица размещения)

## 5 Требования к медиафайлам лайтбокса

На каждом стенде присутствуют 4 лайтбокса. На каждом можно разместить различную информацию: о компании, ее продукции или проектах. Для оформления одного лайтбокса требуется изображение-превью и контент лайтбокса. Изображение-превью используется для отображения лайтбокса на стенде, но его также можно просмотреть в полном виде при нажатии на кнопку.

В качестве контента лайтбокса может быть использован текстовый документ, видеофайл, аудиофайл или ссылка на веб-страницу. В зависимости от того, какой контент предоставлен, гостю выставки отобразится текст, видеоролик, фоновая аудиозапись или сам сайт во всплывающем окне.



- **Изображение для превью**  
Формат файла: JPG, JPEG. (2200x4000 px)

Исходя из выбора контента:



- **Текстовый контент**  
Формат файла: DOC, DOCX.  
Не более 1400 символов,  
доступны активные ссылки



- **Видео контент**  
Формат файла: MP4.  
Размер: 1920:1080.  
Длительность: до 1 минуты



- **Аудио контент**  
Формат файла: MP3.  
Длительность: до 1 минуты



- **Ссылка**  
Ссылку на веб-страницу указать в документе  
(см. Таблица размещения)