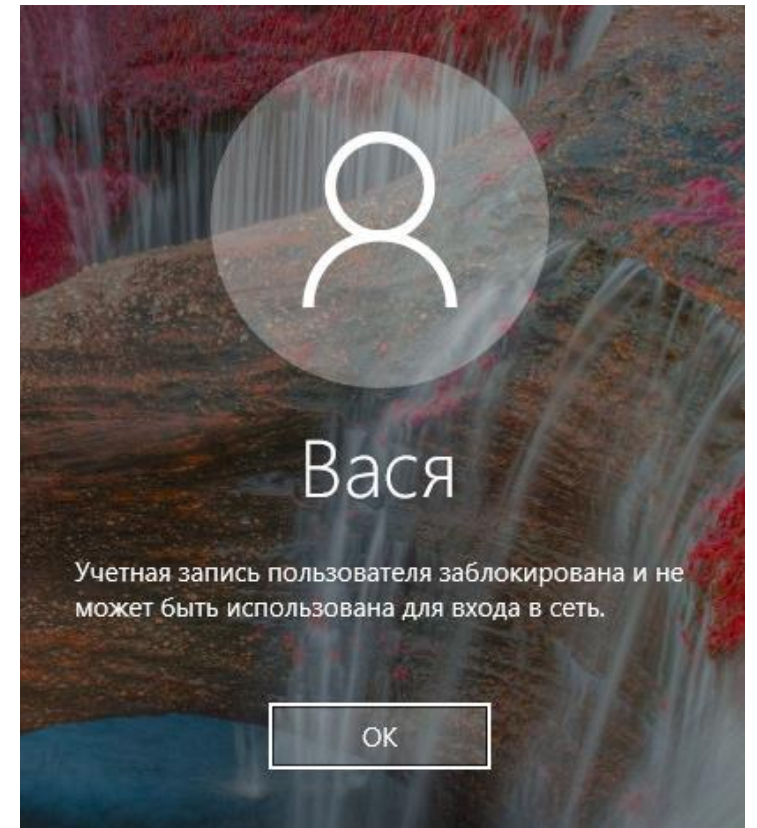
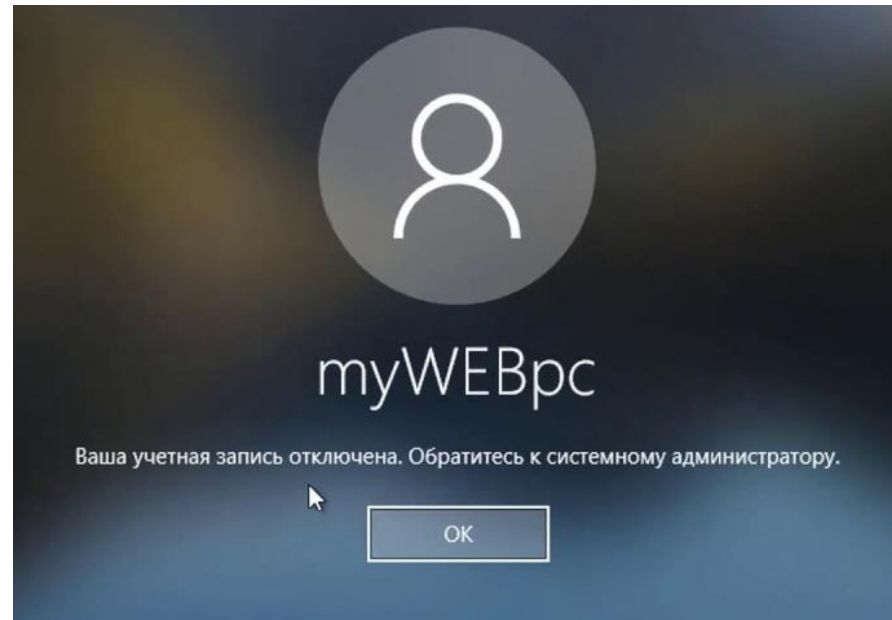
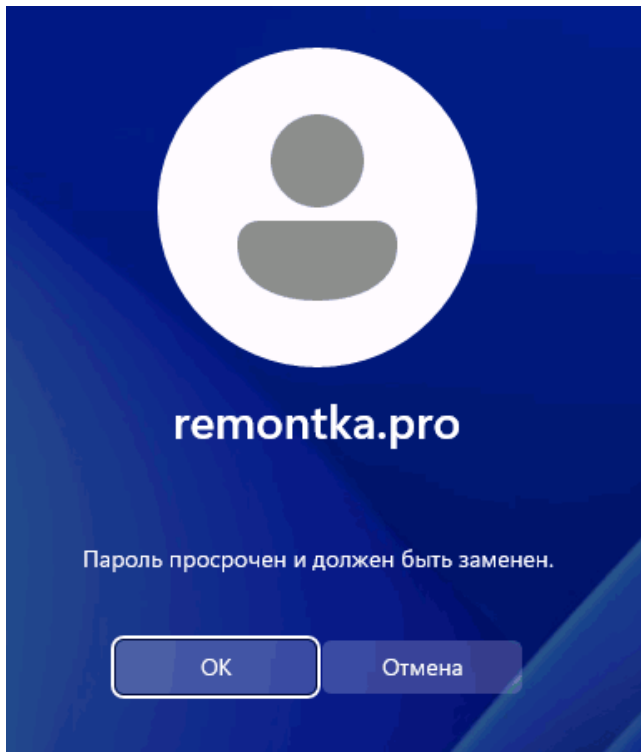


# Как поменять пароль

Или что делать, если заблокирована учетная запись.

# Стандартные ошибки при входе в систему



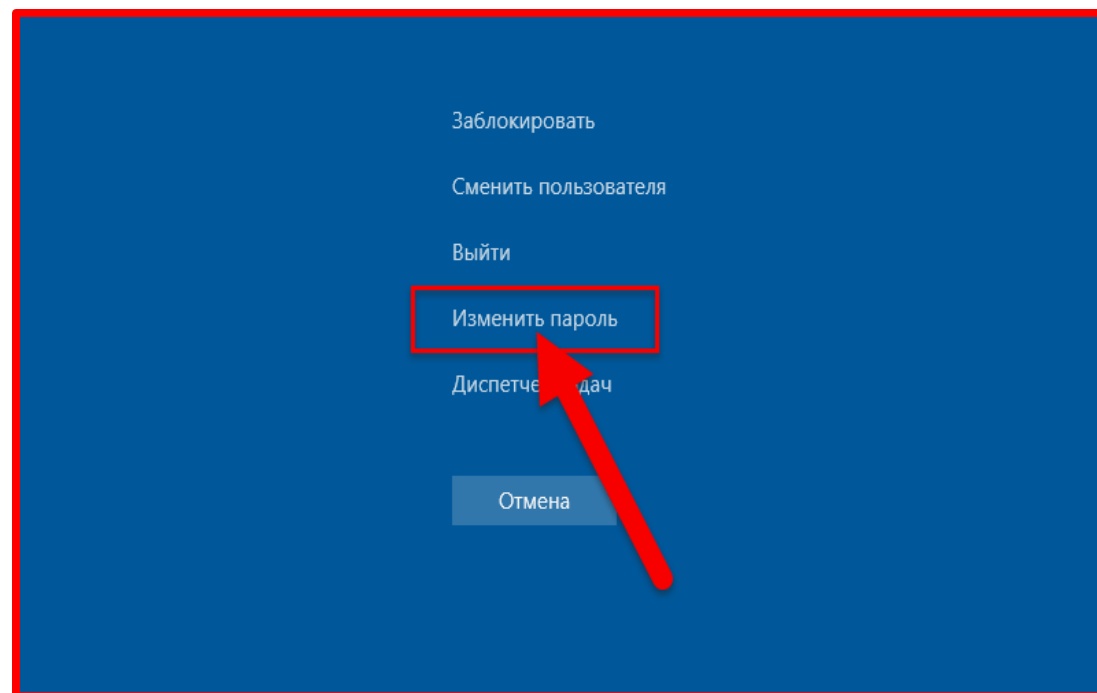
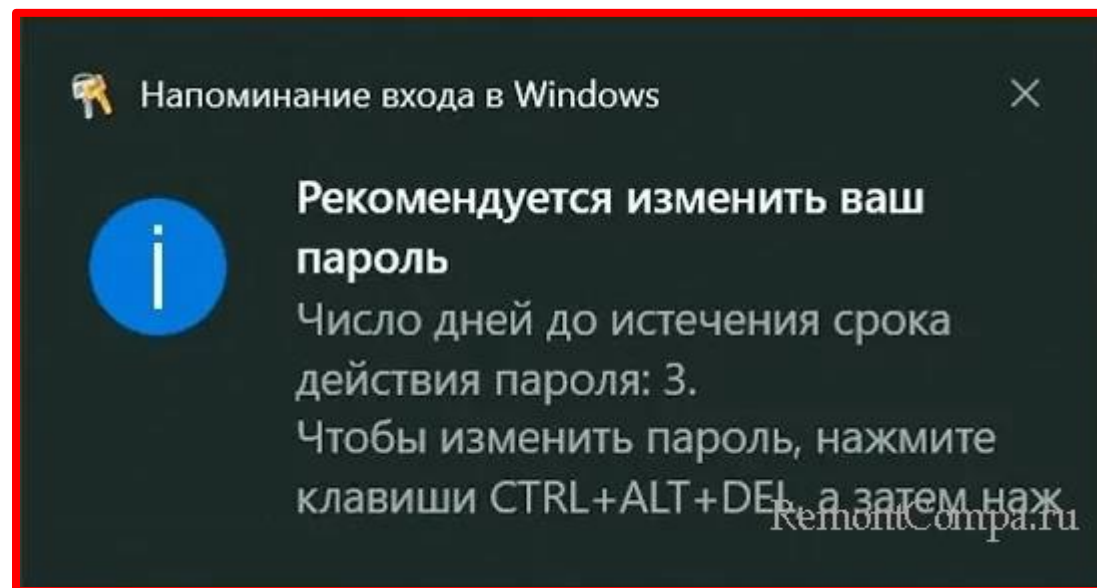
## Напоминание о необходимости смены пароля

За несколько дней приходит уведомление о том, что пароль устареет и его необходимо сменить. Лучше это сделать заранее.

Как изменить пароль: нажмите вместе клавиши CTRL+ALT+DEL

Появится такое окно

Затем нажмите «Изменить пароль»



# Смена пароля

Откроется окно смены пароля

Требуется в первом поле написать текущий пароль от аккаунта.

Во втором поле нужно придумать новый пароль, который будет соответствовать правилам ИБ.

1. Пароль не должен совпадать с прошлым
2. Пароль не должен совпадать с именем и фамилией
3. Длина пароля должна быть не менее 12 символов (Содержать буквы, цифры, спец. Символы)

1. Пример: 54543543FZxc\$#!@

Цифры

Большие и  
маленькие буквы

Спец. символы

The screenshot shows a password change form on a dark blue background. At the top is a white circular profile icon. Below it is the text 'remontka.pro'. The form consists of three input fields: the first is for the current password (masked with dots), the second is labeled 'Новый пароль' (New password), and the third is labeled 'Подтверждение пароля' (Confirm password) with a right arrow button. Below the fields is a link 'Создание дискеты сброса пароля' (Create password reset disk). At the bottom is an 'Отмена' (Cancel) button.

# Окно «безопасность Windows»

- При появлении подобного окна, дается 4 минуты на введение данных пользователя.

1. eors\логин от компьютера

- Логин от компьютера это первая буква имени точка фамилия
- Пример: v.purkin

2. В поле пароль необходимо ввести новый пароль

- В случае если окно снова вышло, то необходимо перезагрузить компьютер и выполнить шаги (1-2) повторно.
  - Это необходимо, т.к. старый пароль все еще хранится в памяти компьютера.

Безопасность Windows

Ввод сетевых учетных данных

Введите свои учетные данные для подключения

Имя пользователя 1

Пароль 2

☐ Запомнить учетные данные

Неверное имя пользователя или пароль.

OK Отмена

Windows Security

Microsoft Outlook

Connecting to

Remember my credentials

OK Cancel



Имя пользователя:

m.turganbayeva

Пароль:

.....

→ ВОЙТИ

## Как сменить пароль на удаленке при его устаревании

- Необходимо перейти на сайт: webmail.uzcard.uz
- Войти под свою учетную запись
- В поле имя пользователя ввести логин:
  - Логин от компьютера это первая буква имени точка фамилия
  - Пример: m.turganbayeva

В поле пароля ввести свой текущий пароль

- Откроется окно смены пароля
- В поле текущий пароль необходимо ввести нынешний пароль

- В поле новый пароль ввести новый пароль

Длина пароля должна быть не менее 12 символов (Содержать буквы, цифры, спец. Символы)

1. Пример: 54543543FZxc\$#!@

Цифры

Большие и  
маленькие буквы

Спец. символы

- Ввести новый пароль еще раз

The screenshot shows the Outlook 'Смена пароля' (Change Password) page. It includes the Outlook logo, a title, a warning about password expiration, and four input fields: 'Имя пользователя:' (containing 'm.turganbayeva'), 'Текущий пароль:', 'Новый пароль:', and 'Подтверждение нового пароля:'. At the bottom is a blue 'Отправить' (Send) button with a right arrow icon. Arrows from the text blocks point to these fields: a black arrow from the first bullet point to the 'Текущий пароль:' field, a red arrow from the second bullet point to the 'Новый пароль:' field, and a black arrow from the fourth bullet point to the 'Подтверждение нового пароля:' field.

Outlook

### Смена пароля

Срок действия пароля истек, и его нужно изменить перед входом в Outlook.

Имя пользователя:  
m.turganbayeva

Текущий пароль:

Новый пароль:

Подтверждение нового пароля:

➔ Отправить