

微信摇一摇抽奖使用说明书

游戏介绍：通过绑定微信公众平台，发送指定关键词参加摇一摇抽奖活动，屏幕上会实时显示手机摇动次数，在最短时间内摇到设定次数游戏便结束。适合于各类车展、房展、展会、庆典、年会、晚会等。

游戏特点：

方式新颖：微信几乎每个智能手机都有，将个人微信与摇一摇结合新颖独到。

使用灵活：参与者只需要有微信即可，举办者只需要有任意一种微信公众平台即可。

参与感强：所有用户同时参加活动，并且大屏幕实时显示分值和排名，活动结束后所有用户都可以查询总的排名，所有用户都有强烈的参与感。

效果酷炫：所有环节都有音效，此外屏幕实时滚动带有特效，活动最后添加有颁奖页面。

摇一摇抽奖说明书目录

一、 摇一摇抽奖使用者准备工作：	3
二、 使用步骤：	3
1. 绑定微信公众平台后台	3
2. 摇一摇抽奖参数设置：	6
3. 进入摇一摇活动：	10
三、 摇一摇抽奖活动参与者使用方法：	13
四、 注意事项：	14
五、 联系方式：	14

一、摇一摇抽奖使用者准备工作：

1. 申请有微信公众平台(订阅号和服务号均可)，如果没有申请微信公众平台可点击<https://mp.weixin.qq.com> 进入微信公众平台申请页面。
2. 电脑一台（笔记本最佳，便于移动携带）。
3. 大屏幕（可以是 LED 大屏幕、大型液晶显示器、投影仪均可）。
4. 公众平台的二维码，如图 1（公众平台后台下载一个边长为 15cm，扫描距离为 1m 的二维码）。



图 1

二、使用步骤：

1. 绑定微信公众平台后台

用我们提供的账号和密码登录 <http://www.wxyaoyiyao.com/> 步骤如图 2、图 3。



图2



图3

初次进入后台之后点击“添加微信公众平台”（如图4）按照要求添加相应的资料（如图5）。



图4

添加微信公众号

*公众名称：

*公众原始id： 请认真填写，错了不能修改。比如：gh_423dwjkeww3

*微信号： 比如：lentu123

头像地址 (url)： 大小：50*50

*地区 省： 市： (此处关联公交等本地化查询)

公众号邮箱：

粉丝数：

类型：

图5

其中带有*号的为必填项，相应的内容可以在微信公众平台管理后台获取(如图6)。填写完成后点击保存。

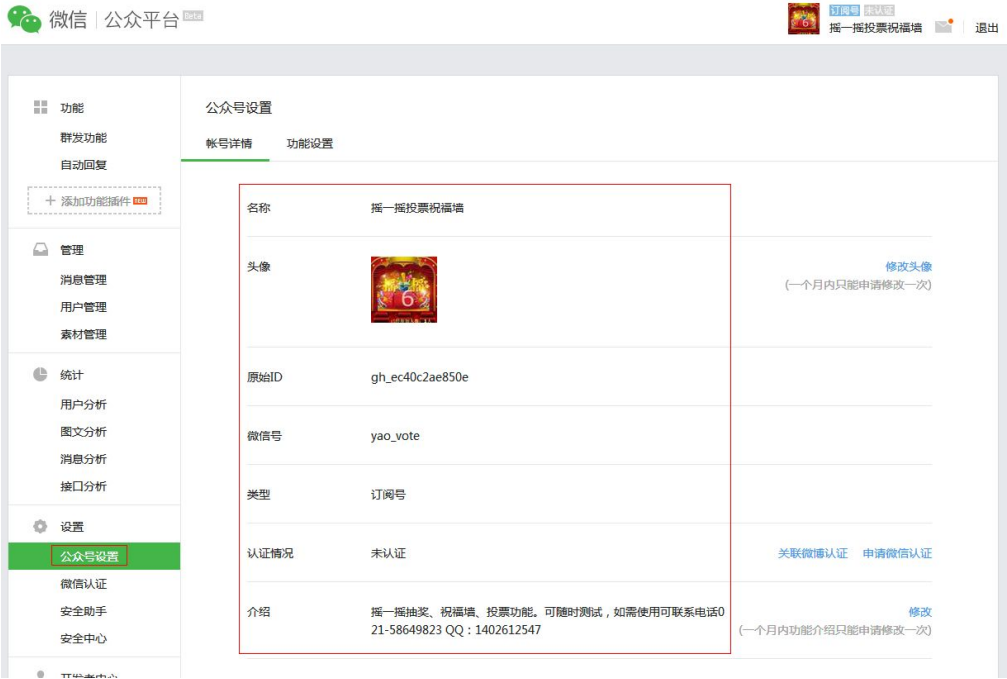


图6

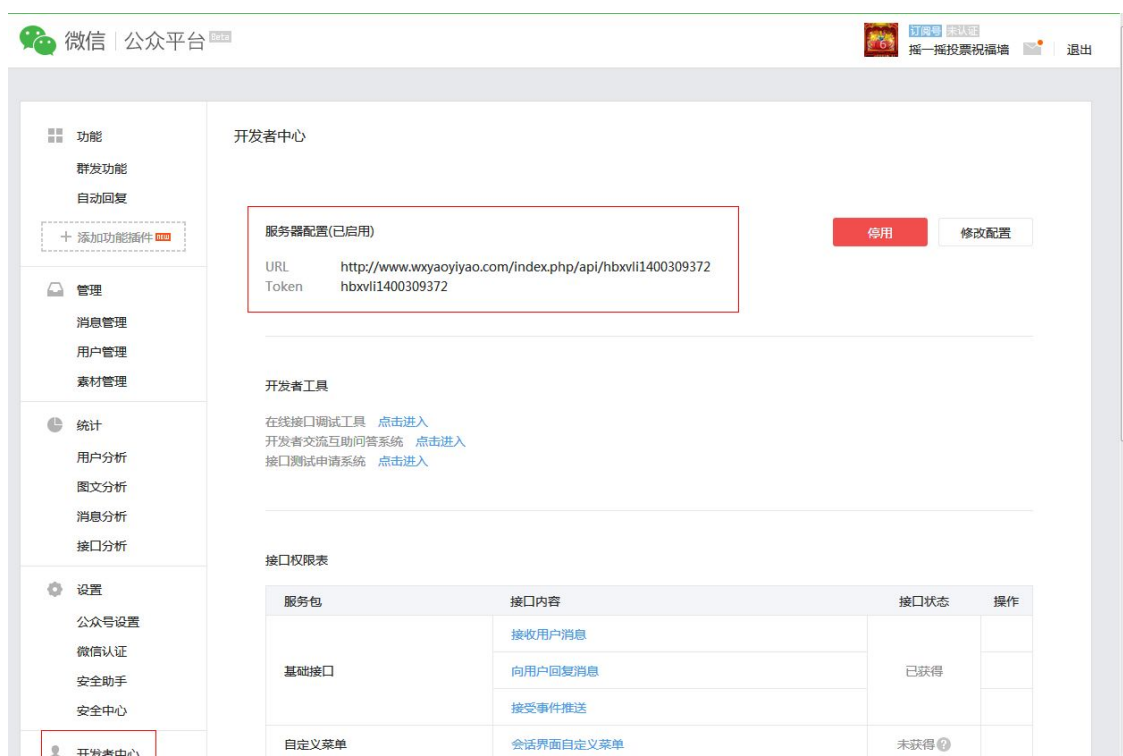
点击保存之后出现的页面如图7所示，点击“API 接口”（如图7），将图8页面中的“URL”和“token”这两个参数复制填写到微信公众平台后台（如图9），在填写之前需要在“开发者中心”填写配置信息，如果“尚未成为开发者”需要“先成为开发者”同意确定之后，将参数填写到如图9所示位置。



图7



图8



如图9

填写以上步骤之后，微信公众平台跟摇一摇抽奖管理后台就已经对接成功。

如果第二次进入管理后台（已经绑定过微信公众平台了），可直接进入下一步。

2. 摇一摇抽奖参数设置：

绑定微信平台之后其他所有功能都在摇一摇抽奖管理后台设置、使用了。如

果需要此时就开始正式活动，就可以将电脑连接到显示的屏幕了，屏幕连接好在管理后台设置基本参数就可以开始活动了，设置步骤如下：

点击管理后台顶部导航菜单中“管理中心”然后点击“功能管理”如图10所示：

公众号名称	VIP等级	创建时间/到期时间	已定义/上限	请求数	操作
 摇一摇投票祝福墙	3	创建时间:2014-03-25 到期时间:2015-01-24	图文：205/100000	总请求数:102 本月请求数:100000	编辑 删除 功能管理 API接口

图10

然后依次点击左边“营销”--“摇一摇”---“设置摇一摇”如图11所示

营销

基础

营销

大转盘

优惠券

刮刮卡

砸金蛋

微喜贴

微调研

摇一摇

摇一摇设置

设置摇一摇

高级设置

数据清零

重新开始

删除所有人

导出用户

摇一摇

参与人数：7

姓名	名次	得分	电话号码
刘德华	第1名	0	15895623589
郑光顺	第2名	0	13256211586
习大大	第3名	0	18616599834
喵纸	第4名	0	123
小巴	第5名	0	15216606480
西西	第6名	0	15562959178
王廷山	第7名	0	15588122199

图11

设置参数设置页面如图12所示，“摇一摇分值”表示摇动多少次数游戏结束，建议设置在300，时长大约在1.5分钟左右。“第一名”“第二名”“其他奖项说明”前台不显示，可填写也可不填写，举办方清楚即可。“上传二维码”需要点击“上传”将实现准备好的，从公众平台后台下载的15cm X 15cm 的二维码上传上去。“活动背景图”是指摇动时大屏幕显示分值的背景图，可以自己设置上传，上传需要按照指定大小。也可以不上传，不上传时将使用系统默认的背景色。“活动说明”也就是活动规则，请认真填写。

营销

摇一摇

基础

大转盘

优惠券

营销

刮刮卡

砸金蛋

微信贴

微调研

摇一摇

摇一摇奖项设置

返回

摇一摇分值：

100

奖项说明：

第一名：iphone6

第二名：小米

第三名：魅族

上传二维码：

http://test.wxayaoyiyao.com/Uploads/image/20141103/54572140c4320.jpg

上传

删除

首页背景图：

http://www.wxayaoyiyao.com/Uploads/image/20140905/5409798fd8e66.jpg

上传

删除

填写图片外链地址，大小为1019x608(px)

活动背景图：

http://www.wxayaoyiyao.com/Uploads/image/20140710/53be462f2162f.jpg

上传

删除

填写图片外链地址，大小为1024x768

活动说明：

1、扫一扫关注我们的公众号

2、发送关键词“摇一摇”参加游戏

3、您的手机会收到回复

4、点击回复填写名字和手机号码

5、尽情享受吧

图12

高级设置

摇一摇高级设置

返回

颁奖页面背景图片：

http://test.wxayaoyiyao.com/Uploads/image/20140915/54170a2b8f877.jpg

上传

删除

填写图片外链地址，大小为1019x608(px)

参与活动的手机背景图：

http://test.wxayaoyiyao.com/Uploads/image/20140915/54170a38df6df.jpg

上传

删除

填写图片外链地址，大小为1136x640(px)

准备开始（倒计时）页面背景音乐：

http://test.wxayaoyiyao.com/Uploads/file/20140925/5424338297244.mp3

上传

删除

实时排名页面背景音乐：

http://test.wxayaoyiyao.com/Uploads/file/20140925/542435e4c7d91.mp3

上传

删除

游戏结束，是否进入颁奖环节：

☒ 颁奖

☐ 不颁奖

设置获奖人数：

10

最多10人

游戏结束，进入颁奖环节图片自定义：

上传

删除

填写图片外链地址，大小为1200x500(px)

颁奖页面背景图：

上传

删除

填写图片外链地址，大小为1920x1079(px)

保存

图13

8

微信摇一摇抽奖归上海蜀乐网络科技有限公司版权所有

颁奖页面图片及最后颁奖页面的背景图片，建议尺寸1019 x 609(px)，也可以不上传，不上传时将使用系统默认的背景色。

参与活动的手机背景图片就是点击推送回来的消息填写姓名和手机号码时的背景，如图14。图片建议尺寸1136 x 640(px)。



图14

活动准备开始页面的背景音乐如果要更换上传 MP3格式的，不上传则默认使用我们的背景音乐

实时排名背景音乐，如果要更换上传 MP3格式的，不上传则默认使用我们的背景音乐

颁奖与不颁奖：次数设置颁奖台情况，如果点击为颁奖则要将结束之后跳转到颁

奖台，如果设置不颁奖，则不做跳转，停留在当前页面。

颁奖人数是设置中奖人数。

活动结束后进入颁奖环节图片，这个就是跳转时候的页面。如图15，可不做设置，如不设置则默认使用我们的背景图片



图15

3. 进入摇一摇活动：

以上参数设置完毕之后，点击“保存”，然后点击“摇一摇”（如图16所示）

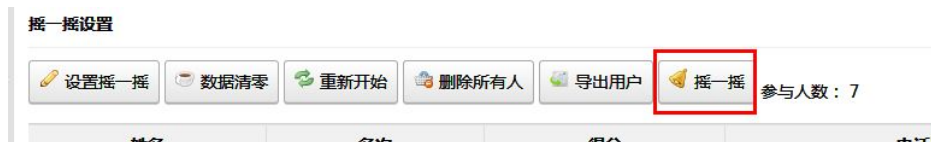


图16

进入准备开始页面之后（如图17），可以按 F11键，进入“全屏模式”，

在此之前，建议将屏幕分辨率设置在1280X1024,此时浏览效果更好。此时就可以邀请大量用户扫描二维码进入活动。



图17

其中图18所示按钮为音效开关，可以随时播放以活跃气氛。图19所示为活动开始按钮，当预估所有人都进入活动之后点击活动正式开始（也可以使用快捷键 Enter 键开始活动）。




图18




图19

摇一摇实时排名页面如图 20 所示，屏幕会有实时翻转效果，并且加载有音效，使用快捷键“S 键”可以暂停或者播放音效，还可以支持自己替换背景音乐。不影响活动的正常进行，当第一个用户摇动的次数达到后台设置的值时活动就停止了，接下来会进入颁奖环节如图 21 所示。



图 20



图21

逐个点击可以翻开中奖人姓名和电话号码，颁奖结束之后一场活动就圆满结束了，此时可以关闭该页面，再管理后台可以查看所有参加用户的信息（如图22），如果需要使用用户信息可以点击“导出用户”，使用**结束后必须“删除所有人”**以便下次继续使用（强调每次活动结束后必须要删除所有人，否则下次使用可能有影响）

摇一摇设置

设置摇一摇

高级设置

数据清零

重新开始

删除所有人

导出用户

摇一摇

参与人数：14

姓名	名次	得分	电话号码
牛	第1名	100	18637163211
刘德华	第2名	0	15895623589
周舒羽	第3名	0	13570475895
孟	第4名	0	1111
郝	第5名	0	13810158726
解荣斌	第6名	0	18689918451
1	第7名	0	1
王廷山	第8名	0	15588122199
西西	第9名	0	15562959178
小白	第10名	0	15216606480
嘤嘤	第11名	0	123
习大大	第12名	0	18616599834
郑光顺	第13名	0	13256211586
胡程程	第14名	0	18335191582


图22

三、摇一摇抽奖活动参与者使用方法：

如果公众平台已经和摇一摇管理后台绑定成功，并且相关参数也已经设置完毕，用户扫描/添加关注公众平台之后，在公众平台发送关键词“摇一摇”如图23-（1）点击进入之后，填写相关个人信息如图23-（2）即可参加活动，摇一摇界面如图23-（3）所示，当大屏幕上进入倒计时页面活动开始后就可以使劲摇动手机了，当活动结束后可以在手机点击“点击查看排名”，查询个人排名情况。



23- (1)



23- (2)



23- (3)

四、注意事项：

- 1、跟大屏幕对接是基础准备工作，不影响程序本身使用，程序起到的作用只是将电脑上的画面投影或者连接到大屏幕上，所以如果在电脑上测试正常就可以正常使用了。
- 2、建议使用 chrome 浏览器，其他非主流浏览器有时会出现不兼容情况。
- 3、在活动开始页面快捷键 F11 进入全屏显示页面，此时屏幕分辨率在 1280X1024 最佳(或者调整到最大)，部分机器如果页面显示有重叠或者不正常首先需要检查的就是屏幕分辨率是否正常。
- 4、每次活动结束后需要“删除所有人”以便于下次使用。
- 5、部分苹果笔记本、WIN8 系统电脑有时会出现一些故障，建议更换成其他主流机器。

五、联系方式：

电话：021-58649823 15900998149 QQ：1119361564

官方地址：<http://www.wxyaoyiyao.com>

微信摇一摇抽奖使用说明书 联系电话：021-58649823

测试地址：<http://www.wxyaoyiyao.com/Wall/vote/index.php?tokenTall=hbxvli1400309372>

测试平台：



上海蜀乐网络科技有限公司版权所有 如需了解最新报价
及其有关情况可按照以上联系方式联系我们。