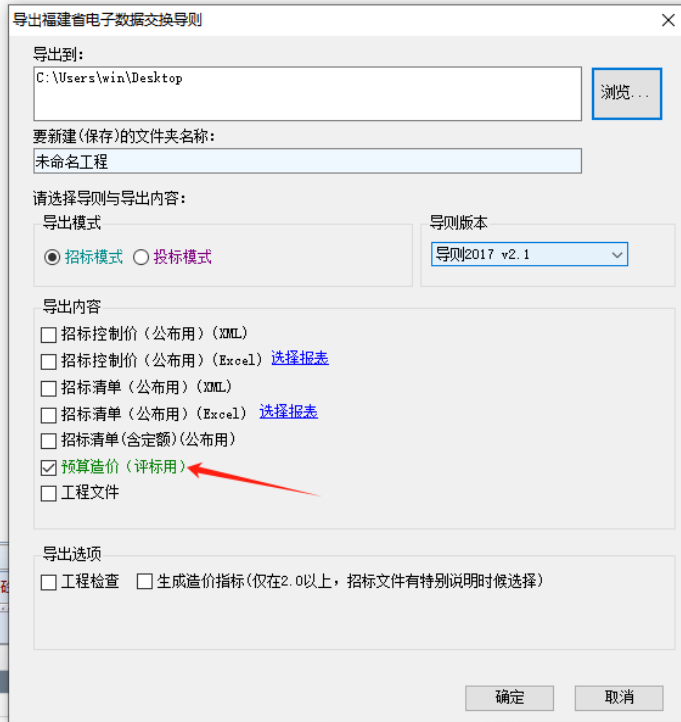
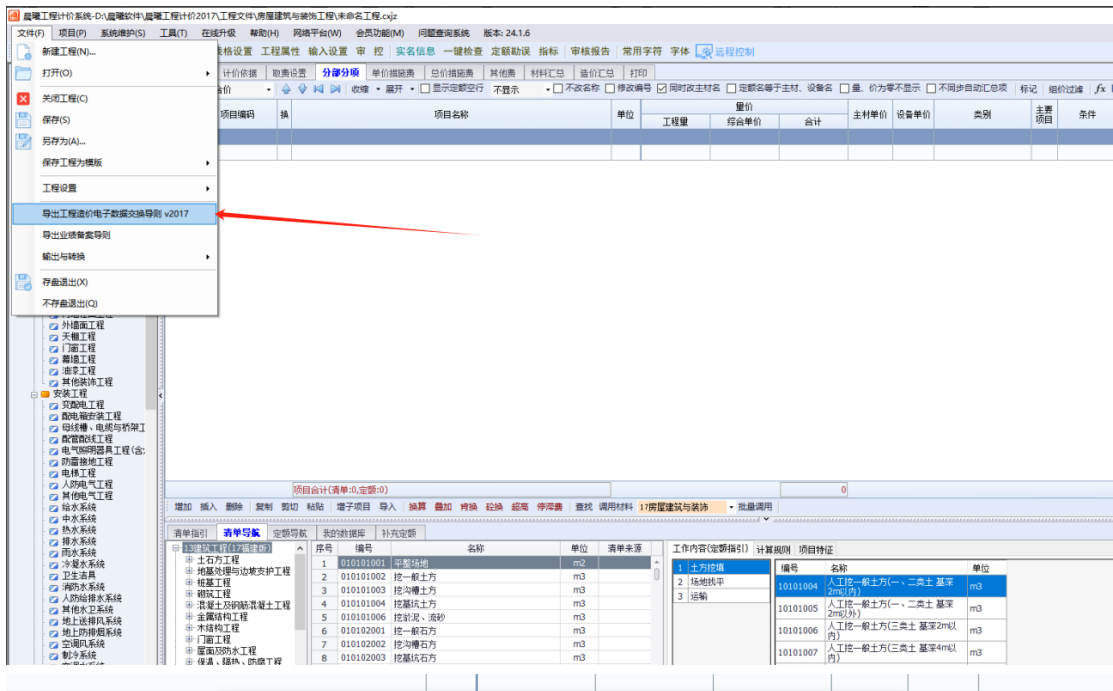


一、文件准备：

1、控制价 XML 格式文件

2、预算造价或投标报价 xml 格式文件（由 2017 预算版编制导出）



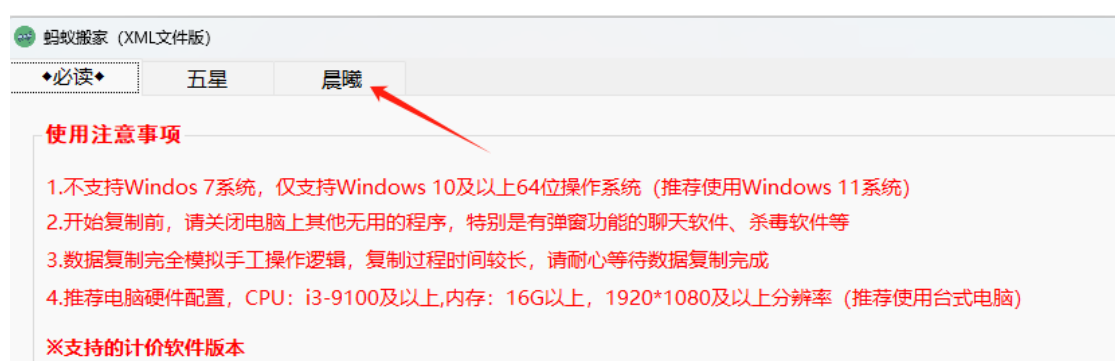
二、解压文件，打开文件夹，如下图所示：

log4net.dll	2022/7/25 15:40	应用程序扩展	264 KB
log4net.xml	2022/7/25 15:40	Microsoft Edge ...	1,512 KB
macfile.ab	2024/3/31 15:50	AB 文件	1 KB
Mapping.txt	2024/3/31 16:34	文本文档	234 KB
SevenZipSharp.dll	2011/7/7 4:47	应用程序扩展	148 KB
System Buffers.dll	2017/7/19 18:01	应用程序扩展	28 KB
System Buffers.xml	2017/7/19 18:01	Microsoft Edge ...	4 KB
System.Data.SQLite.dll	2023/6/11 4:56	应用程序扩展	422 KB
System.Data.SQLite.EF6.dll	2023/6/11 4:55	应用程序扩展	202 KB
System.Data.SQLite.Linq.dll	2023/6/11 4:56	应用程序扩展	202 KB
System.Data.SQLite.xml	2023/6/11 4:27	Microsoft Edge ...	1,189 KB
System.Memory.dll	2019/4/18 0:24	应用程序扩展	146 KB
System.Memory.xml	2019/4/18 0:24	Microsoft Edge ...	14 KB
System.Numerics.Vectors.dll	2017/7/19 18:01	应用程序扩展	114 KB
System.Numerics.Vectors.xml	2017/7/19 18:01	Microsoft Edge ...	180 KB
System.Runtime.CompilerServices.Unsafe.dll	2018/9/19 3:38	应用程序扩展	24 KB
System.Runtime.CompilerServices.Unsafe.xml	2018/9/19 3:38	Microsoft Edge ...	14 KB
蚂蚁搬家.application	2024/3/31 16:33	Application Man...	2 KB
蚂蚁搬家.exe	2024/3/31 16:34	应用程序	250 KB
蚂蚁搬家.exe.config	2024/1/15 18:49	XML Configurati...	7 KB
蚂蚁搬家.exe.manifest	2024/3/31 16:33	MANIFEST 文件	18 KB
蚂蚁搬家.pdb	2024/3/31 16:34	Program Debug...	74 KB

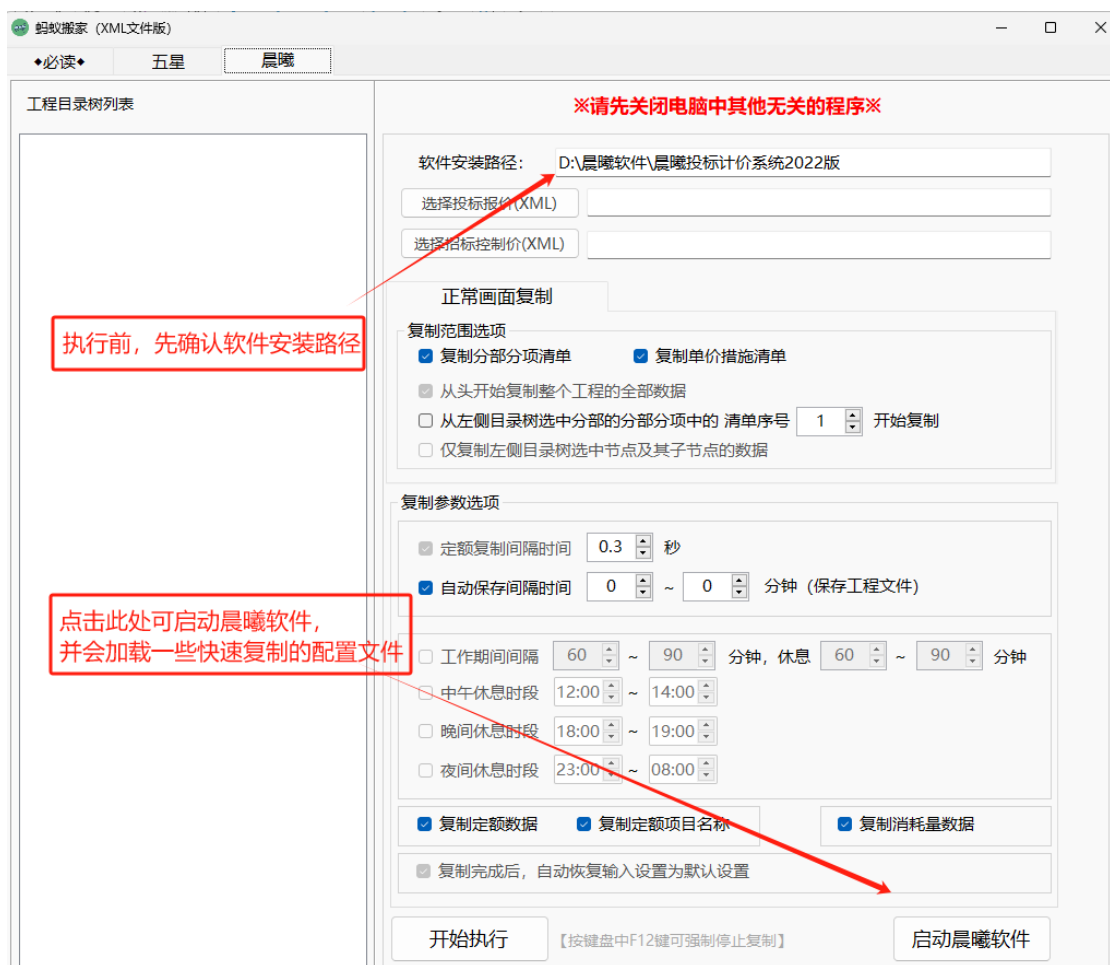
点击运行程序

注：如打不开该程序，可尝试右键单击该快捷方式，选择以管理员身份打开该程序

三、运行后，点击“晨曦”标签页，如图所示：



四、进入“晨曦”标签页后，功能点将完整呈现出来，如下图所示：



点击启动晨曦软件，程序会自动打开计价软件

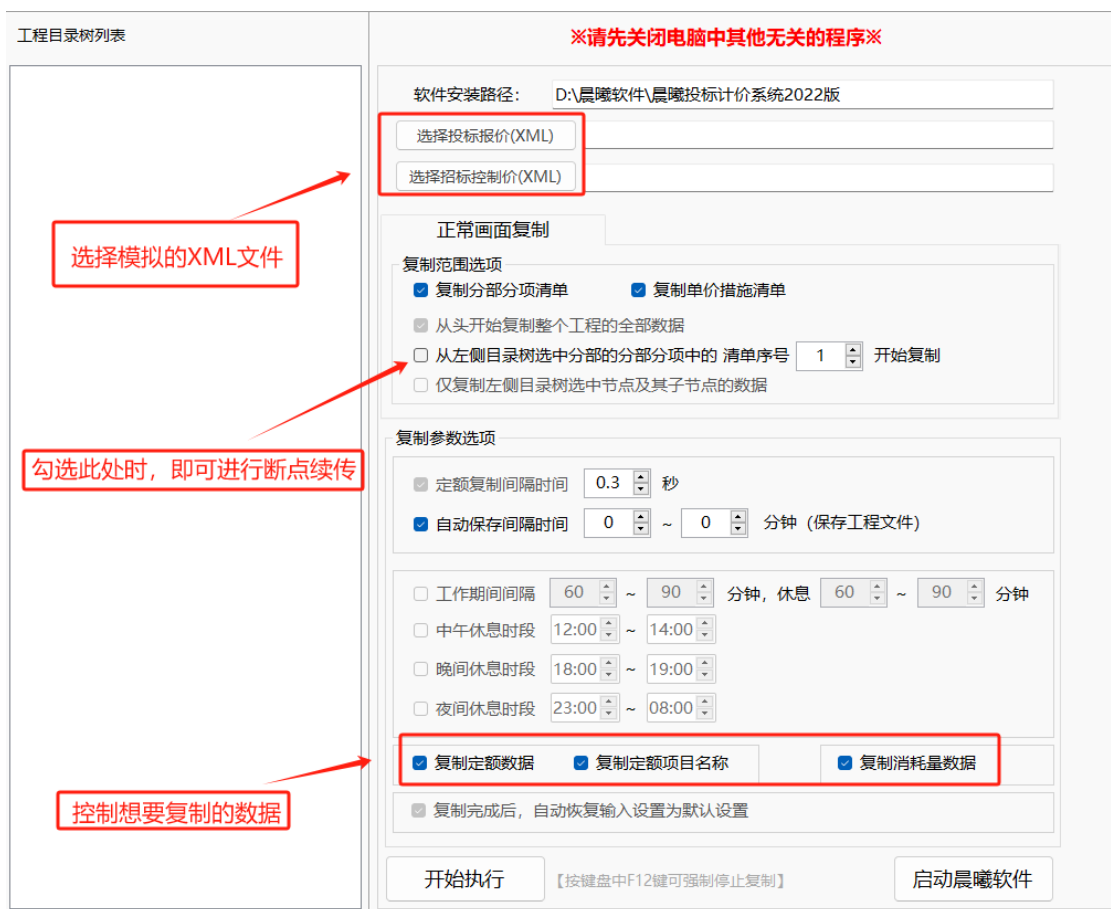
注：投标 22 版本号要求为 23.12.1（即最新版本）

五、打开“晨曦”软件后，导入文件后，打开工程，如下图所示：





八、接下来，选择需要模拟的投标报价以及招标控制价的 XML 文件，速度建议设置为 0.3 秒，操作如图所示：

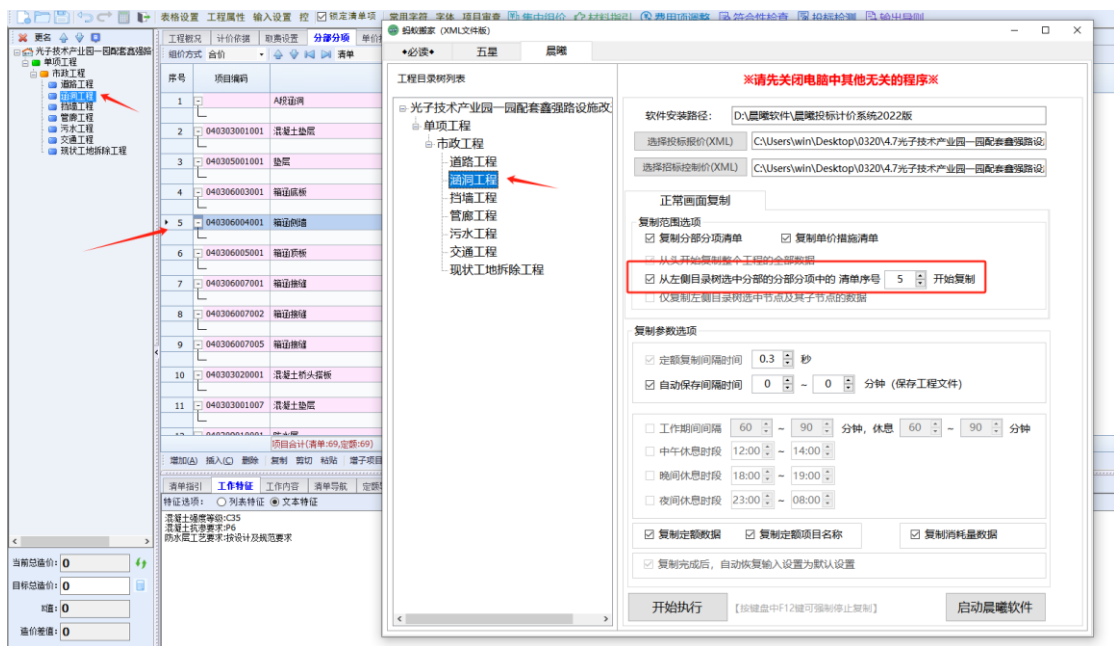


注：1、【选择投标报价】导入由预算版导出的预算造价或投标报价 xml 格式文件

2、【选择招标控制价】导入招标控制价 XML 格式文件

九、断点续传

程序可设置从工程中任意一条清单开始，清单序号为晨曦软件表格中的第一列序号数字



十、做完以上操作后，即可点击“开始执行”，复制过程中，请勿触碰鼠标。