

Kimia Farma Business Performance Dashboard (2020–2023)



Produk

150



Cabang

1.725



Customer

264,60 rb



Transaksi

672,46 rb



Nett Sales

321,17 M



Nett Profit

72,56 M



Rating

4,00

Bulan

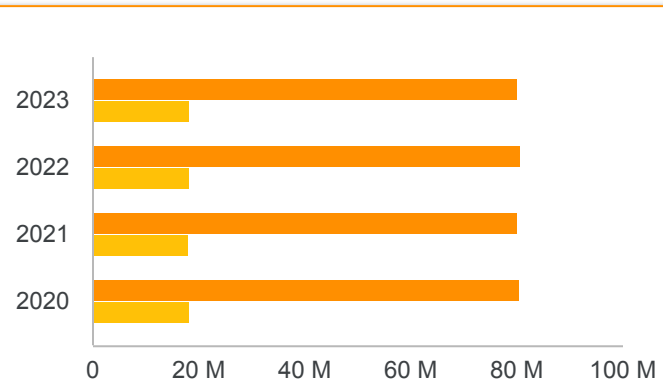
Tahun

Provinsi

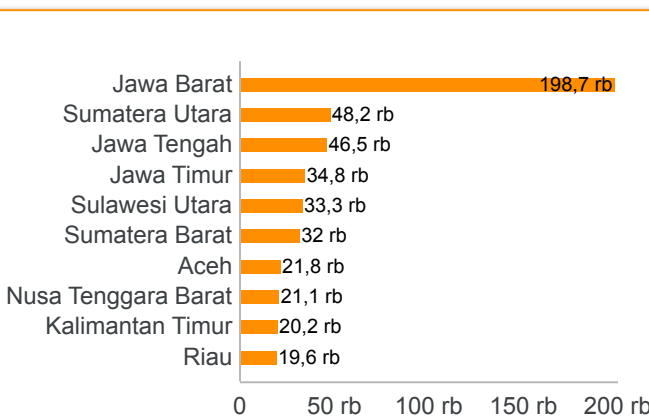
Cabang

Produk

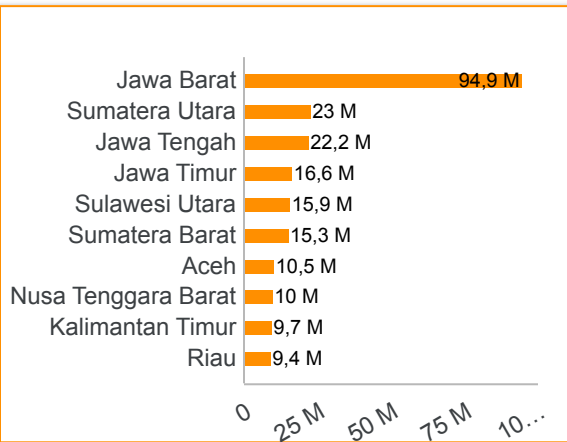
Analisis Tahunan Pendapatan Kimia Farma



Top 10 Total Transaksi per Provinsi



Top 10 Total Nett Sales per Provinsi



Top 5 Cabang dengan Rating Terendah, Rating Transaksi Tertinggi

	ID Caba...	Nama Cabang	Provinsi	Kota	Rating Cabang ① ▾	Rating Transaksi ② ▲
1.	43334	Kimia Farma - Klinik & Apotek	Sumatera Barat	Payakum...	5	3
2.	23156	Kimia Farma - Apotek	Kalimantan Timur	Samarinda	5	3
3.	65584	Kimia Farma - Apotek	Jawa Tengah	Semarang	5	3
4.	20227	Kimia Farma - Klinik & Apotek	Jawa Barat	Karawang	5	3
5.	56801	Kimia Farma - Apotek	Jawa Barat	Subang	5	3

Peta Geografi Profit per Provinsi



Customer Paling Loyal

	Nama	Jumlah Transaksi ▾
1.	Michael Smith	316
2.	Michael Johnson	219
3.	David Smith	215
4.	John Smith	198
5.	James Smith	198

Produk Terlaris

