

Вухоро НЕТК ҳудудида CAS дастурида мавжуд концентраторлар ҳолати бўйича

ДИНАМИКА

Ҳудуд номи: Вухоро НЕТК

Динамика: 01.05.2025 - 03.06.2025

ҲУДУД НОМИ	Дастурда мавжуд трансформаторлар сони	Концентраторлар					Концентраторларнинг обход олиш даражаси бўйича сони										Истеъмолчи бириктирилмаган концентраторлар сони
		CAS га юкланган	шундан				0%		1-30%		30-50%		50-80%		80-100%		
			Online	Offline (жами)	шундан 3 кундан ортиқ	↑ ↓											
							СОНИ	↑ ↓	СОНИ	↑ ↓	СОНИ	↑ ↓	СОНИ	↑ ↓	СОНИ	↑ ↓	
Жами	10 757	6 306	6 293	13	10	↓ -3	16	↓ -1	37	↓ -9	39	↑ 8	279	↑ 34	5 934	↓ -23	-
Olot t.	536	388	386	2	2		2	↓ -2	4	↓ -1	3	↓ -2	25	↑ 3	354	↑ 3	
Buxoro sh.	1 524	876	876			↓ -1	1		12	↓ -2	11	↑ 4	71	↑ 15	781	↓ -13	
Buxoro t.	996	515	515				1	↓ -1		↓ -2	2	↑ 2	9		503	↑ 1	
Vobkent t.	852	456	453	3	2	↑ 2	1	↑ 1	3	↑ 2	5	↑ 3	9	↑ 2	438	↓ -9	
G'ijduvon t.	1 292	778	777	1		↓ -1	4	↑ 3	6	↑ 3	5	↓ -1	38	↑ 4	725	↓ -6	
Jondor t.	940	550	550			↓ -1	1			↓ -2		↓ -1	12	↓ -4	537	↑ 7	
Kogon t.	641	436	434	2	2	↓ -1	2	↑ 1	1	↓ -1	1	↓ -2	39	↑ 5	393	↓ -2	
Qorako'l t.	704	533	533					↓ -1	3		3	↑ 2	13	↑ 2	514	↓ -2	
Qorovulbozor t.	470	129	128	1	1	↓ -1	1	↓ -1						↓ -5	128	↑ 6	
Peshku t.	640	493	493						1	↓ -2	2	↑ 1	31	↑ 4	459	↓ -2	
Romitan t.	878	532	532					↓ -1	2		5	↑ 2	18	↑ 3	506	↓ -5	
Shofirkon t.	1 284	620	616	4	3		3		5	↓ -4	2		14	↑ 5	596	↓ -1	

Вухоро НЕТКда CAS дастурида алоқага чиқмаган ҳисоблагичлар бўйича

ДИНАМИКА

Ҳудуд номи:

Вухоро НЕТК

Динамика: 01.05.2025 - 03.06.2025

Ҳудуд номи	Алоқага чиққан ҳисоблагичлар сони	Алоқадан чиқиб кетган ҳисоблагичлар сони																
		Жами			истеъмолчи тури кесимида						вақтлар кесимида							
					Аҳоли		Улгуржи		Баланс		2-7 кун		7-30 кун		1-3 ой		3 ойдан ортиқ	
		сони	%	↑ ↓	сони	↑ ↓	сони	↑ ↓	сони	↑ ↓	сони	↑ ↓	сони	↑ ↓	сони	↑ ↓	сони	↑ ↓
Жами	503 058	27 996	5,6%	↓ -2 880	22 156	↓ -2 642	5 693	↓ -220	147	↓ -18	11 949	↓ -1 333	8 798	↓ -1 742	3 556	↑ 482	3 693	↓ -287
Olot t.	24 961	1 386	6%	↓ -333	1 127	↓ -331	250	↑ 2	9	↓ -4	543	↓ -175	417	↓ -306	341	↑ 142	85	↑ 6
Buxoro sh.	103 417	9 608	9%	↓ -315	8 426	↓ -315	1 167	↑ 3	15	↓ -3	4 124	↑ 397	3 712	↓ -701	1 072	↓ -66	700	↑ 55
Buxoro t.	39 338	1 064	3%	↓ -307	730	↓ -297	331	↓ -10	3		271	↓ -113	248	↓ -189	215	↑ 41	330	↓ -46
Vobkent t.	33 512	1 617	5%	↑ 286	1 162	↑ 251	446	↑ 33	9	↑ 2	844	↑ 271	384	↓ -30	140	↑ 65	249	↓ -20
G'ijduvon t.	71 022	4 461	6%	↓ -676	3 687	↓ -578	738	↓ -95	36	↓ -3	2 279	↓ -578	1 066	↓ -102	512	↑ 80	604	↓ -76
Jondor t.	42 983	1 060	2%	↓ -284	587	↓ -241	471	↓ -40	2	↓ -3	369	↓ -208	339	↓ -53	142	↓ -1	210	↓ -22
Kogon t.	38 499	2 921	8%	↓ -378	2 339	↓ -364	568	↓ -12	14	↓ -2	1 153	↓ -470	1 033	↑ 94	345	↑ 31	390	↓ -33
Qorako'l t.	39 250	1 200	3%	↓ -361	770	↓ -326	417	↓ -32	13	↓ -3	338	↓ -263	319	↓ -107	191	↑ 47	352	↓ -38
Qorovulbozor t.	6 747	169	3%	↓ -25	80	↓ -15	88	↓ -8	1	↓ -2	93	↑ 5	25	↓ -20	18	↓ -2	33	↓ -8
Peshku t.	29 811	1 734	6%	↓ -400	1 326	↓ -366	401	↓ -37	7	↑ 3	841	↓ -246	664	↓ -127	133	↑ 14	96	↓ -41
Romitan t.	33 785	1 286	4%	↑ 318	839	↑ 287	425	↑ 31	22		626	↑ 351	194	↓ -73	173	↑ 38	293	↑ 2
Shofirkon t.	39 733	1 490	4%	↓ -405	1 083	↓ -347	391	↓ -55	16	↓ -3	468	↓ -304	397	↓ -128	274	↑ 93	351	↓ -66

Вухоро НЕТКда CAS дастурида тармоқдан узилган ҳисоблагичлар бўйича

ДИНАМИКА

Ҳудуд номи:

Вухоро НЕТК

Динамика: 01.05.2025 - 03.06.2025

Ҳудуд номи	Алоқага чиққан ҳисоблагичлар соғи	Тармоқдан узилган ҳисоблагичлар											Тўғридан тўғри улағишлар соғи (перемичка)	
		Жами			шундан									
					2-3 кун		4-7 кун		7-30 кун		30 кундан ортиқ			
		соғи	%	↑ ↓	соғи	↑ ↓	соғи	↑ ↓	соғи	↑ ↓	соғи	↑ ↓	соғи	↑ ↓
Жами	503 058	15 629	3,1%	↑ 4 706	669	↓ -509	1 149	↑ 700	1 506	↓ -157	5 532	↑ 190	264	↑ 174
Olot t.	24 961	838	3%	↑ 285	41	↓ -7	48	↑ 28	81	↓ -13	229	↑ 7	19	↑ 9
Buxoro sh.	103 417	3 986	4%	↑ 1 217	167	↑ 72	228	↑ 137	453	↑ 17	2 007	↑ 64	81	↑ 62
Buxoro t.	39 338	1 013	3%	↑ 249	52	↑ 11	55	↑ 35	90	↓ -2	402	↓ -14	29	↑ 22
Vobkent t.	33 512	976	3%	↑ 228	53	↓ -91	42	↑ 19	97	↑ 19	248	↓ -22	27	↑ 21
G'ijduvon t.	71 022	2 526	4%	↑ 1 166	108	↓ -103	110	↑ 38	160	↓ -50	648	↑ 15	39	↑ 18
Jondor t.	42 983	940	2%	↓ -10	29	↓ -13	47	↑ 14	127	↑ 29	414	↓ -23	6	↑ 6
Kogon t.	38 499	725	2%	↑ 46	29	↓ -8	69	↑ 45	110	↓ -176	346	↑ 192	3	
Qorako'l t.	39 250	1 419	4%	↑ 459	60	↓ -74	68	↑ 4	111	↓ -32	371	↓ -23	22	↑ 10
Qorovulbozor t.	6 747	237	4%	↑ 103	7	↓ -1	8	↑ 6	8	↓ -6	32	↑ 3	3	↑ 3
Peshku t.	29 811	918	3%	↑ 400	25	↓ -65	163	↑ 151	67	↑ 4	159	↑ 29	7	↑ 6
Romitan t.	33 785	953	3%	↑ 347	21	↓ -14	154	↑ 121	82	↑ 11	326	↓ -16	17	↑ 17
Shofirkon t.	39 733	1 098	3%	↑ 216	77	↓ -216	157	↑ 102	120	↑ 42	350	↓ -22	11	

Вухоро НЕТК ҳудудида CAS дастуридаги баланс ҳисоблагичлар ва трансформаторлар юкламаси бўйича

ДИНАМИКА

Ҳудуд номи:

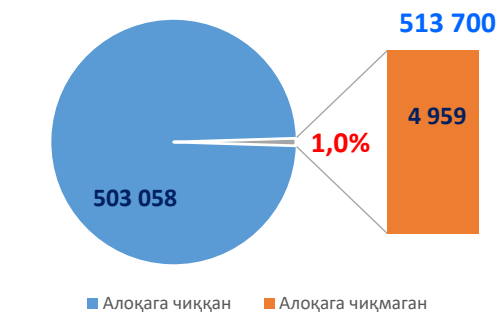
Buxoro НЕТК

Динамика: 01.05.2025 - 03.06.2025

Ҳудуд НОМИ	Баланс ҳисоблагичлар						МУАММОЛИ ТРАНСФОР- МАТОРЛАР		шундан					
	Лойиҳа доирасида	CAS га юкланган	Обход олиш кўрсаткичи						Қуввати юкланмаган	ТТ нотўғри уланган ёки номинали хато	Схемаси хато ёки cos=0	Баланс ҳисоблагич алоқага чиқмаган	ТП нагрузкаси 0%	ТП нагрузкаси 150%
			Бир марта обход олган	Умуман обход олмаган	шундан 3 кундан ортиқ ОБХОД ОЛМАГАН									
					СОНИ	↑ ↓								
Жами	5 280	6 222	6 219	3	136	↑ 1	701	↑ 39	1	7	279	3	403	2
Olot t.	318	387	387		9		62	↑ 4			34		28	
Buxoro sh.	619	872	872		14		47	↑ 6			18		29	
Buxoro t.	450	514	514		3		13	↑ 1			10		2	
Vobkent t.	398	456	455	1	7	↑ 2	28	↑ 6			15	1	12	
G'ijduvon t.	635	744	744		33	↑ 2	74	↑ 7			31		42	
Jondor t.	527	549	549		2	↓ -3	49	↓ -8			23		26	
Kogon t.	435	411	411		14	↑ 1	56	↑ 8			16		39	
Qorako'l t.	450	529	529		14		132	↑ 6			54		76	
Qorovulbozor t.	93	128	128		1	↓ -1	5	↓ -1			4		1	
Peshku t.	401	491	490	1	5	↑ 1	44	↑ 4			14	1	28	
Romitan t.	402	522	521	1	19		97	↓ -1	1	7	17	1	71	2
Shofirkon t.	552	619	619		15	↓ -1	94	↑ 7			43		49	

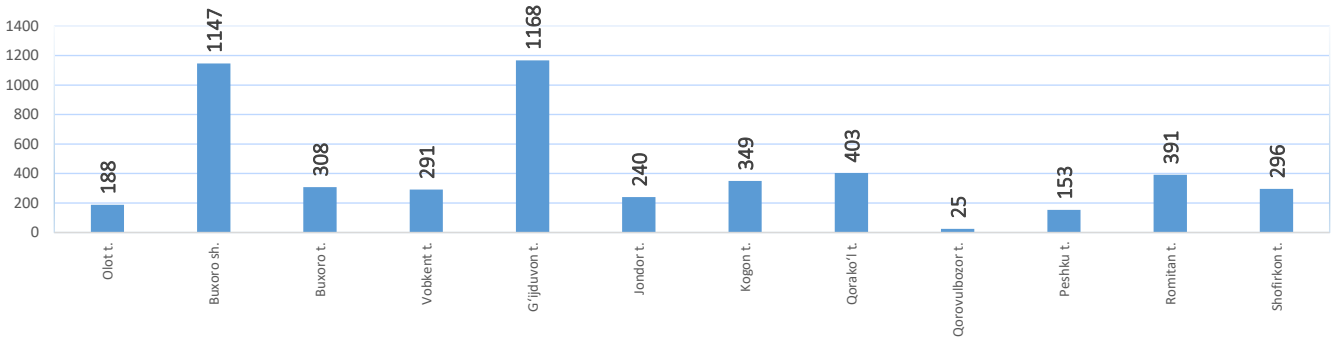
Вухоро НЕТҚдаги жами ҳисоблагичлар сони

Ҳисобот санаси: 03.06.2025



Алоқага чиқмаган ҳисоблагичлар сони

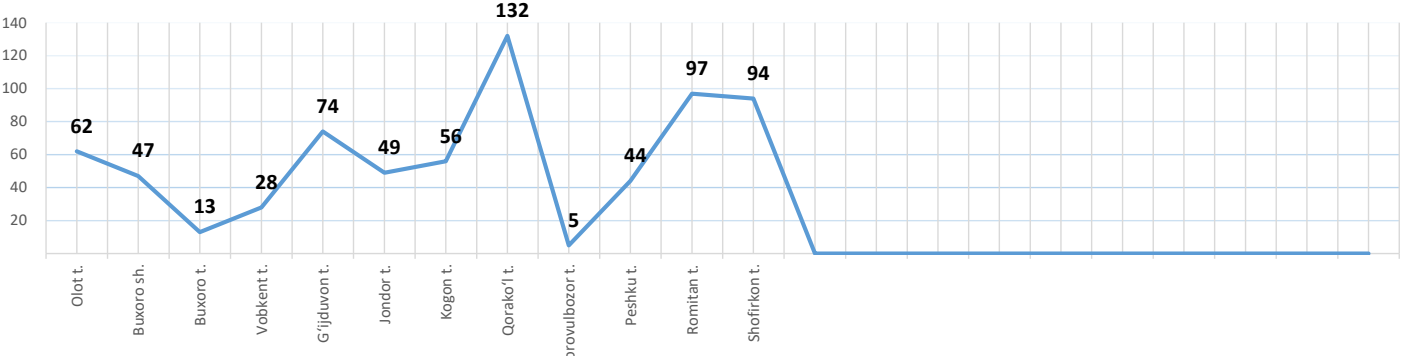
4 959 (0,97%)



Алоқадан чиқиб кетган ҳисоблагичлар бўйича

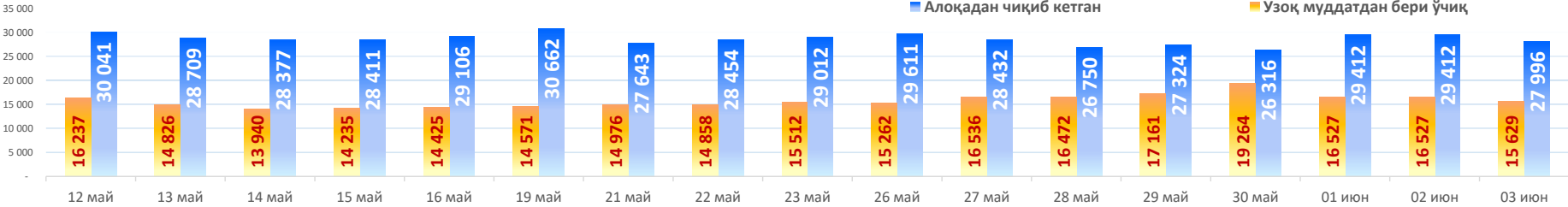
Паст кўрсаткичли ҳудудлар	СОНИ	↑ ↓
Buxoro sh.	9 608	↓ -315
G'ijduvon t.	4 461	↓ -676
Kogon t.	2 921	↓ -378
Peshku t.	1 734	↓ -400

Муаммоли трансформаторлар



Узоқ вақт ўчиқ турган ҳисоблагичлар бўйича

Паст кўрсаткичли ҳудудлар	СОНИ	↑ ↓
Buxoro sh.	3 986	↑ 1 217
G'ijduvon t.	2 526	↑ 1 166
Qorako'l t.	1 419	↑ 459
Shofirkon t.	1 098	↑ 216



Вухоро НЕТК ҳудудида 48 соат ичида обход берган ҳисоблагичлар бўйича

МАЪЛУМОТ

Ҳудуд номи:

Вухоро НЕТК

Динамика: 01.05.2025 - 03.06.2025

Ҳудуд номи	Жами ҳисоблагичлар				шундан											
					Аҳоли истеъмолчилари				Улғуржи истеъмолчилар				Баланс ҳисоблагичлар			
	Жами сони	Шундан обход олган	%	↑ ↓	Жами сони	шундан обход олган	%	↑ ↓	Жами сони	шундан обход олган	%	↑ ↓	Жами сони	шундан обход олган	%	↑ ↓
Жами	513 782	483 751	94,2%	↑ 1 962	463 571	442 032	95,4%	↑ 1 219	43 975	35 632	81,0%	↑ 731	6 236	6 087	97,6%	↑ 12
Olot t.	25 448	24 103	94,7%	↑ 343	23 248	22 282	95,8%	↑ 324	1 813	1 443	79,6%	↑ 19	387	378	97,7%	
Buxoro sh.	106 802	97 007	90,8%	↑ 378	95 680	87 334	91,3%	↑ 331	10 248	8 814	86,0%	↑ 44	874	859	98,3%	↑ 3
Buxoro t.	39 829	38 532	96,7%	↑ 284	36 911	36 061	97,7%	↑ 246	2 403	1 959	81,5%	↑ 38	515	512	99,4%	
Vobkent t.	34 093	32 271	94,7%	↓ -418	30 481	29 348	96,3%	↓ -426	3 156	2 476	78,5%	↑ 11	456	447	98,0%	↓ -3
G'ijduvon t.	73 234	68 173	93,1%	↑ 48	66 327	62 809	94,7%	↓ -125	6 163	4 656	75,5%	↑ 178	744	708	95,2%	↓ -5
Jondor t.	43 384	42 156	97,2%	↑ 332	39 003	38 431	98,5%	↑ 194	3 830	3 176	82,9%	↑ 134	551	549	99,6%	↑ 4
Kogon t.	39 314	36 403	92,6%	↑ 139	35 889	33 728	94,0%	↑ 102	3 013	2 278	75,6%	↑ 37	412	397	96,4%	
Qorako'l t.	39 927	38 437	96,3%	↑ 343	35 559	34 763	97,8%	↑ 265	3 838	3 158	82,3%	↑ 74	530	516	97,4%	↑ 4
Qorovulbozor t.	6 786	6 616	97,5%	↑ 37	5 569	5 509	98,9%	↑ 23	1 088	979	90,0%	↑ 13	129	128	99,2%	↑ 1
Peshku t.	30 243	28 536	94,4%	↑ 420	26 958	25 747	95,5%	↑ 312	2 794	2 305	82,5%	↑ 108	491	484	98,6%	
Romitan t.	34 404	32 894	95,6%	↓ -146	31 044	30 234	97,4%	↓ -157	2 833	2 155	76,1%	↑ 4	527	505	95,8%	↑ 7
Shofirkon t.	40 318	38 623	95,8%	↑ 202	36 902	35 786	97,0%	↑ 130	2 796	2 233	79,9%	↑ 71	620	604	97,4%	↑ 1

Вухоро НЕТК ҳудудида баланс ва истеъмолчилар ҳисоблагичлари ўртасидаги тафовутлар бўйича

ДИНАМИКА

Ҳудуд номи:

Вухоро НЕТК

Динамика: 01.05.2025 - 03.06.2025

ҲУДУД НОМИ	CAS дастуридаги трансформаторлар		Баланс ҳисоблагич ўрнатилган ТП лар сони	шундан Баланс ҳисоблагич ва истеъмолчилар ҳисоблагичлари ўртасидаги тафовут											
	Жами сони	шундан резервда (2x секционний)		Манфий		0%		1-10%		10-20%		20-50%		50-100%	
				СОНИ	↑ ↓	СОНИ	↑ ↓	СОНИ	↑ ↓	СОНИ	↑ ↓	СОНИ	↑ ↓	СОНИ	↑ ↓
Жами	10 757	-	6 236	2 803	↑ 164	457	↓ -16	1 109	↑ 33	849	↓ -20	765	↓ -99	253	↓ -46
Olot t.	536		387	193	↓ -3	29	↓ -10	62	↑ 7	43	↑ 11	35	↓ -6	25	↑ 1
Buxoro sh.	1 524		874	348	↑ 8	26	↓ -3	128	↑ 4	119	↑ 1	182	↓ -7	71	
Buxoro t.	996		515	218	↑ 16	6	↑ 2	114	↑ 8	91	↓ -7	66	↓ -16	20	↓ -3
Vobkent t.	852		456	166	↑ 13	14	↑ 1	132	↑ 10	86	↑ 1	49	↓ -18	9	↓ -7
G'ijduvon t.	1 292		744	338	↑ 10	61		131	↑ 4	106	↓ -1	87	↓ -5	21	↓ -8
Jondor t.	940		551	281	↑ 15	30	↓ -5	105	↑ 14	73	↓ -14	50	↓ -3	12	↓ -6
Kogon t.	641		412	167	↑ 8	40	↑ 1	52	↓ -6	48	↑ 3	75	↓ -13	30	↑ 8
Qorako'l t.	704		530	274	↑ 12	80		61	↑ 5	50	↓ -6	54	↑ 3	11	↓ -12
Qorovulbozor t.	470		129	50	↑ 12	2	↓ -4	49	↑ 2	14	↓ -2	14	↓ -4		↓ -4
Peshku t.	640		491	241	↑ 40	30	↑ 1	64	↓ -24	69	↑ 3	69	↓ -9	18	↓ -11
Romitan t.	878		527	224	↑ 16	83	↓ -3	93	↑ 3	65	↓ -1	39	↓ -11	23	↑ 5
Shofirkon t.	1 284		620	303	↑ 17	56	↑ 4	118	↑ 6	85	↓ -8	45	↓ -10	13	↓ -9

# Биллинг va CAS дастурларида тафовутга эга ҳисоблагичлар бўйича

## МАЪЛУМОТ

Ҳудуд номи:

Бухоро НЕТК

Динамика: 01.05.2025 - 03.06.2025

Ҳудуд номи	Биллинг дастури билан маълумот алмашмаётган ҳисоблагичлар		шундан						«Биллинг» дастурида мавжуд						CAS дастурида мавжуд, Биллинг дастурига киритилмаган			
			Истеъмолчи ҳисоб рақами мос эмас		Истеъмолчи тури мос эмас		CAS дастурида мавжуд бўлмаган ҳисоблагичлар		АСКУЭ га мос бўлмаган ҳисоблагичлар		шундан		Дубликат ҳисоблагичлар		ҳисоблагичлар жами сони		шундан обход олган	
											Аҳоли	Улгуржи					3 кун ичида	30 кун ичида
	сони	↑ ↓	сони	↑ ↓	сони	↑ ↓	сони	↑ ↓	сони	↑ ↓	сони	сони	сони	↑ ↓	сони	↑ ↓	сони	сони
Жами	457	↓ -62	213	↑ 31	-		244	↓ -93	3 064	↓ -305	223	2 841	218	↓ -44	931	↑ 178	413	495
Olot t.	7	↓ -6	5	↑ 2			2	↓ -8	67			67	14	↑ 3	32	↑ 1	13	14
Buxoro sh.	113	↑ 40	34	↑ 12			79	↑ 28	220	↓ -51	29	191	35	↓ -3	127	↑ 7	72	97
Buxoro t.	14	↓ -6	7	↑ 4			7	↓ -10	230	↓ -34	29	201	5	↓ -3	76	↓ -10	32	39
Vobkent t.	33	↑ 12	20	↑ 10			13	↑ 2	102	↓ -30		102	11	↓ -3	19	↑ 2	7	9
G'ijduvon t.	72		47	↓ -1			25	↑ 1	30		3	27	17	↓ -10	161	↑ 52	60	80
Jondor t.	17	↓ -18	10	↑ 2			7	↓ -20	293	↓ -54	18	275	10	↑ 1	84	↑ 15	46	49
Kogon t.	49	↓ -8	17	↓ -1			32	↓ -7	611	↓ -27	23	588	25		111	↑ 10	52	63
Qorako'l t.	35	↓ -49	22	↓ -1			13	↓ -48	518	↓ -9	6	512	12	↓ -15	130	↑ 31	50	51
Qorovulbozor t.	9	↓ -3	4	↑ 2			5	↓ -5	18			18	2	↑ 2	5	↑ 2		1
Peshku t.	63	↓ -31	39	↓ -1			24	↓ -30	31	↓ -26	3	28	77	↓ -13	43	↑ 9	18	24
Romitan t.	18	↓ -7	3	↑ 1			15	↓ -8	508	↓ -10	6	502	4	↓ -2	112	↑ 54	58	59
Shofirkon t.	27	↑ 14	5	↑ 2			22	↑ 12	436	↓ -64	106	330	6	↓ -1	31	↑ 5	5	9



SmartApp мобил иловаси орқали алоқага чиқмаган ҳисоблагичлар маълумотларини юбориш бўйича

МАЪЛУМОТ

Ҳудуд номи:

Бухоро НЕТК

Динамика: 01.10.2024 - 21.10.2024

Ҳудуд номи	Обход олмаган ҳисоблагичлар сони	SmartApp орқали маълумот юборилган ҳисоблагичлар сони									
		Жами юборилган	Ой бошидан	шундан охириги 7 кунда							Ўтган ойда
				3 июн	2 июн	1 июн	31 май	30 май	29 май	28 май	
Жами	30 031	29 356	396	134	253	9	193	273	277	661	7 675
Olot t.	<div><div></div></div> 1 345	1 496	<div><div></div></div> 24	15	9						135
Buxoro sh.	<div><div></div></div> 9 795	18 217	<div><div></div></div> 152	25	127		101	108	167	405	5 330
Buxoro t.	<div><div></div></div> 1 297	81	<div><div></div></div> 2		2		3	11	1	1	22
Vobkent t.	<div><div></div></div> 1 822	1 680	<div><div></div></div> 5	5			1	41	8	72	378
G'ijduvon t.	<div><div></div></div> 5 061	1 720	<div><div></div></div> 61	33	28		13	20	3	48	508
Jondor t.	<div><div></div></div> 1 228	1 314	<div><div></div></div> 25	11	14		1	24	18	31	313
Kogon t.	<div><div></div></div> 2 911	924	<div><div></div></div> 24		17	7	41	19	19	7	213
Qorako'l t.	<div><div></div></div> 1 490	978	<div><div></div></div> 41	24	17			1	18	21	134
Qorovulbozor t.	<div><div></div></div> 170	123	<div><div></div></div> 16	8	8			2	16	14	42
Peshku t.	<div><div></div></div> 1 707	1 941	<div><div></div></div> 25	9	15	1	13	33	6	39	452
Romitan t.	<div><div></div></div> 1 510	624	<div><div></div></div> 20	4	16		20	13	3	14	89
Shofirkon t.	<div><div></div></div> 1 695	258	<div><div></div></div> 1			1		1	18	9	59