

QANOVAGROUP

Pruebas Automatizadas

Fecha Ejecución: 19-10-2023

Hora Inicio: 18:28:03

Hora Termino: 18:28:07

Nombre de Prueba: pruebaLogin

Release: Prueba **Navegador:** Chrome

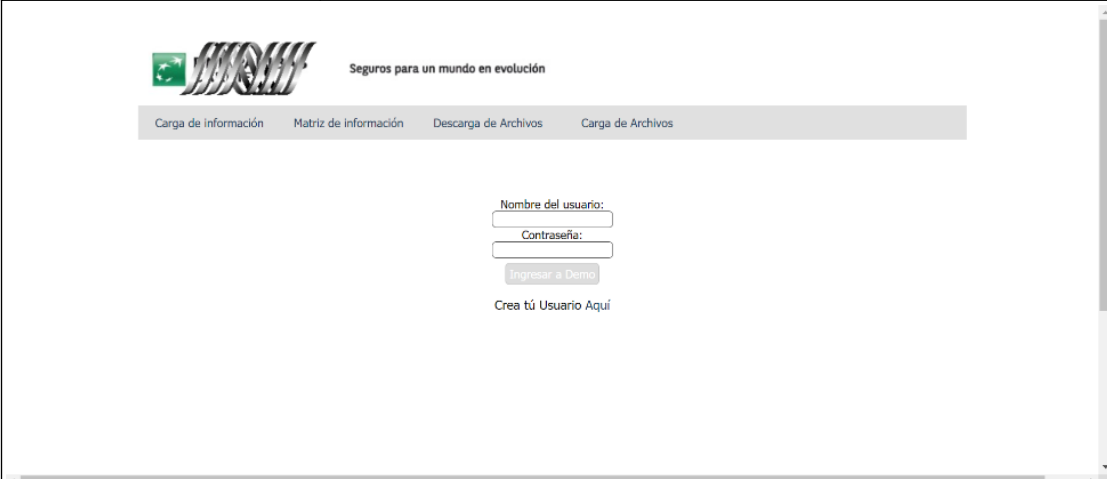
URL: <http://qanovagroup.com/piloto>


A m b i e n t e : C e r t i f i c a c i ó n **S t a t u s :** **P A S S E D**

Usuario: he.sharpe@alumnos.duoc.cl


Nombre Repositorio: Testing

Nombre Rama: respaldo

Step Name	Despliegue Loguin
Step Status	PASSED
Step Description	Login desplegado correctamente
 <p>The screenshot shows a web application interface. At the top left is a logo with a green square and a stylized 'M'. To its right is the text 'Seguros para un mundo en evolución'. Below this is a navigation bar with four items: 'Carga de Información', 'Matriz de Información', 'Descarga de Archivos', and 'Carga de Archivos'. In the center of the page is a login form with two input fields labeled 'Nombre del usuario:' and 'Contraseña:'. Below the password field is a button labeled 'Ingresar a Demo' and a link 'Crea tú Usuario Aquí'.</p>	

Step Name	Datos Login
Step Status	PASSED
Step Description	Se Ingresa Usuario y Contraseña
 <p>This screenshot is identical to the one above, but the login form is now filled out. The 'Nombre del usuario:' field contains the text 'nvlvas' and the 'Contraseña:' field contains a series of dots representing a masked password.</p>	

Step Name	Despliegue carga informacion
Step Status	PASSED
Step Description	Carga informacion desplegado correctamente



Seguros para un mundo en evolución

Carga de información Matriz de información Descarga de Archivos Carga de Archivos

Carga de información

Se generan todas las posibilidades con el fin de poder automatizar la mayor parte del script en etapa de desarrollo

Campo Texto campo mail

Campo Area de Texto

Campo Fecha Campo Lista

Campo Selección Múltiple

☐ selección 1 ☐ selección 2 ☐ selección 3

Step Name	Se selecciona fecha
Step Status	PASSED
Step Description	Se selecciona fecha



Seguros para un mundo en evolución

Carga de información Matriz de información Descarga de Archivos Carga de Archivos

Salir

Carga de información

Se generan todas las posibilidades con el fin de poder automatizar la mayor parte del script en etapa de desarrollo

Campo Texto campo mail

Campo Area de Texto

Campo Fecha

Campo Selección Múltiple

☐ selección 1 ☐ selección 2

Step Name	Datos formulario
Step Status	PASSED
Step Description	Se ingresan datos al formulario
