

# یکان بیخ

راهنمای کار با فونت

نسخه ۲٫۴

## متناسب با بسته‌ای که دانلود می‌کنید چند فولدر می‌بینید:

- :Family** برای استفاده‌ی عمومی است.
- :NoEn** برای انتخاب فونت انگلیسیِ دل‌خواه مناسب است.
- :FaNum** اعداد انگلیسی و عربی، و حروف عربی را فارسی می‌بینید.
- :Webfonts** (داخل هر فولدر) برای استفاده در وبسایت است.
- :Variable** در نسخه‌ی متغیر دو محور وجود دارد:
  - محور «Weight» وزن فونت را تغییر می‌دهد.
  - محور «Dots Style» دونقطه‌ی چسبیده به هم را جدا می‌کند.

## اعداد متنی و هم‌عرض

اعداد متنی به گونه‌ای فاصله‌گذاری شده‌اند تا مناسب استفاده‌ی درون متن باشند؛ اما فاصله‌گذاری در اعداد هم‌عرض مناسب زیرهم‌نویسی اعداد به صورت ستونی است و با تغییر وزن هم عرض اعداد ثابت می‌ماند.

### اعداد هم‌عرض (Tabular)

۰ ۱ ۲ ۳ ۴ ۵ ۶ ۷ ۸ ۹  
۹ ۸ ۷ ۶ ۵ ۴ ۳ ۲ ۱ ۰  
۱ ۱ ۱ ۱ ۱ ۱ ۱ ۱ ۱ ۱  
۵ ۵ ۵ ۵ ۵ ۵ ۵ ۵ ۵ ۵

### اعداد متنی (Proportional)

۰ ۱ ۲ ۳ ۴ ۵ ۶ ۷ ۸ ۹  
۹ ۸ ۷ ۶ ۵ ۴ ۳ ۲ ۱ ۰  
۱ ۱ ۱ ۱ ۱ ۱ ۱ ۱ ۱ ۱  
۵ ۵ ۵ ۵ ۵ ۵ ۵ ۵ ۵ ۵

## Stylistic Sets 07 (Vertical Alignment Nums)

تراز عمودی اعداد

۲۹۵۱۰۶۸ ← ۲۹۵۱۰۶۸

## فاصله‌گذاری اعداد

در نرم‌افزارهای Adobe برای فاصله‌گذاری درست اعداد، تنظیمات kerning را روی Metrics بگذارید.

۵۷/۲۶۴٫۸ ← ۵۷/۲۶۴٫۸

## Stylistic Sets 01 (FaNum)

۰۱۲۳۴۵۶۷۸۹ ← ۰۱۲۳۴۵۶۷۸۹  
۰۱۲۳۴۵۶۷۸۹ ← 0123456789

## Stylistic Sets 02 (Kaf Swash)

ک گ ک گ ← ک گ ک گ


## Stylistic Sets 03 (Reversed Yeh)


ی ی ← ع ع

## Stylistic Alternates


ک گ ک گ ← ک گ ک گ  
ی ی ← ع ع

## دسترسی به امکانات

Window > Type > Opentype > Opentype panel 

Window > Character > Opentype panel 

Window > Type & Table > Character > Character Panel Menu > Opentype 

Ctrl+D > Advanced tab > OpenType features 



Reza Bakhtiarifard  
**@rbakhtiarifard**

Bē  in

فونت ایران