

## Dokumentasi Rekrutmen TSP

Shela Ernita Sari

- Web ini dibuat menggunakan bahasa pemrograman php dengan framework Laravel dan database mysql untuk menyelesaikan solusi dari persoalan tentang laporan kerusakan untuk IT Support.
- Terdapat 4 role user yaitu (1) admin, (2) manager, (3) IT Support dan (4) karyawan yang memiliki tugas dan fungsi masing masing.
- Alur proses dari system ini adalah, karyawan melaporkan kerusakan perangkat miliknya, kemudian pada halaman admin, manager dan IT Support akan ada pemberitahuan laporan kerusakan oleh karyawan. Kemudian admin menanggapi laporan tersebut dan mengisi data IT Support siapa yang akan memperbaiki kerusakan tersebut. Pada halaman IT Support dan manager terdapat dashboard yang menampilkan status server.
- Untuk melakukan uji coba (1) admin, dengan data yang sudah ada di database yaitu email = '[shela@gmail.com](mailto:shela@gmail.com)' dan password = '123456'

### 1. Halaman login admin

ow to Start a Telegr... How to Build Fully Re... php-telegram-bot/co... find-package - npm Node.js · Aplikasi We... REST API Tutorial #

Login

E-Mail Address

Password

☐ Remember Me

[Forgot Your Password?](#)

2. Halaman admin terdiri dari 2 yaitu mengisi laporan perbaikan yang telah dilaporkan karyawan

REKRUITMEN TSP SHELA ERNITA SARI

Admin

Kerusakan

2018-11-26	Printer	Rusak	Edit	delete
2018-11-26	CPU	Down	Edit	delete

COPYRIGHT SHELA ERNITA SARI

REKRUITMEN TSP SHELA ERNITA SARI

ID User: 4

Nama: shela ernita

Nama Perangkat: Printer

Keterangan: Rusak

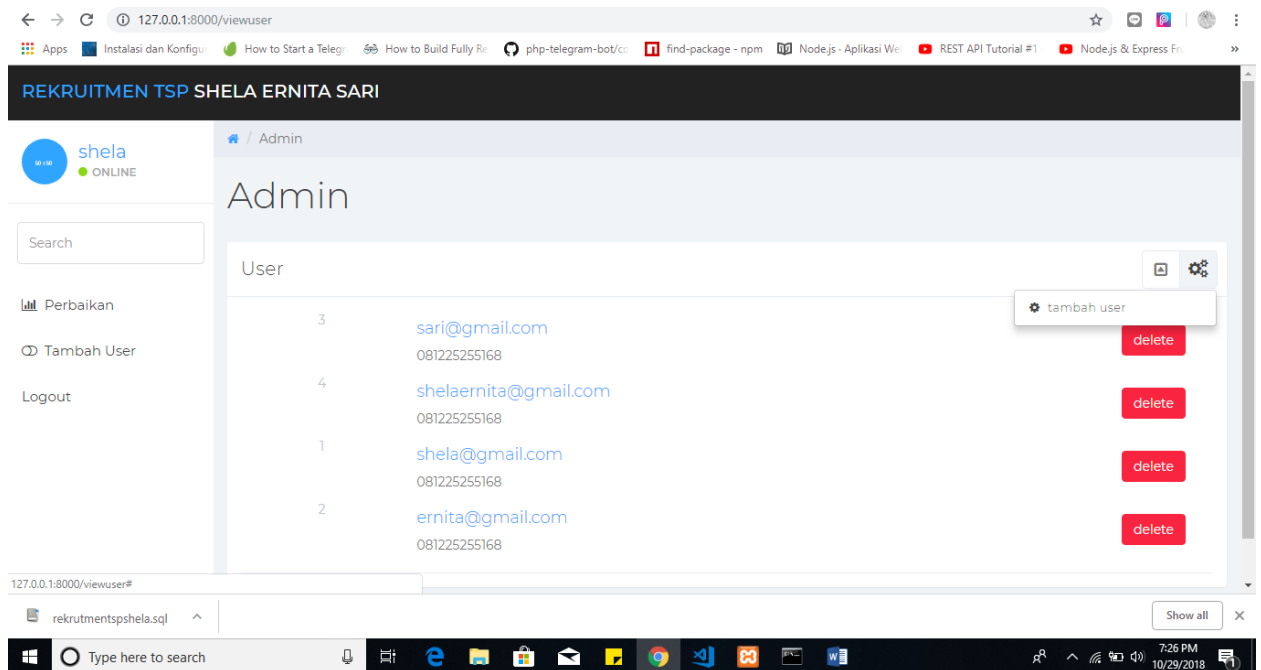
Created At: 2018-11-26 00:00:00

Nama User Memperbaiki: sari

Progres: Progres

Tanggal Tanggapan: mm/dd/yyyy

Selain itu tugas admin juga dapat menambah user

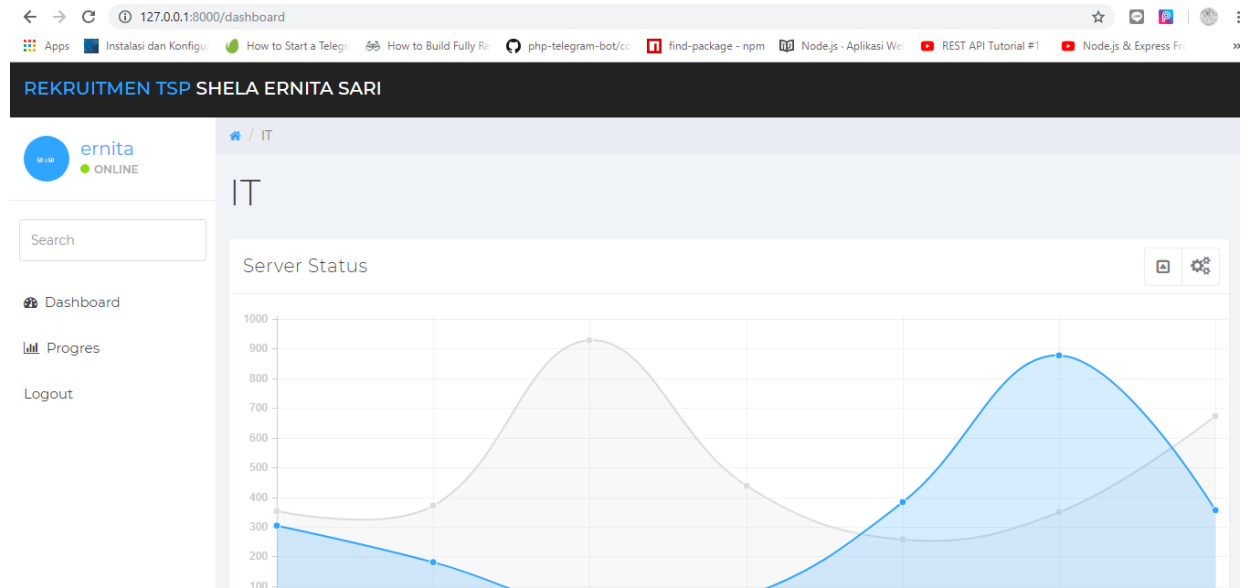
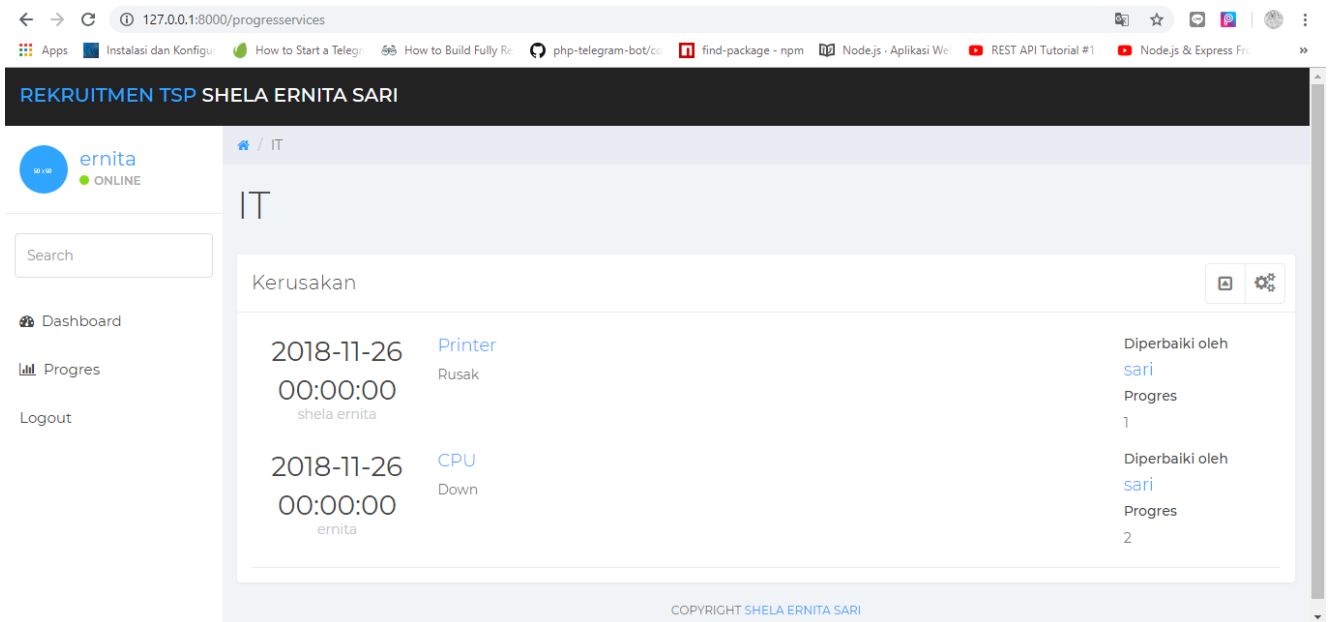


## ➤ Manager

- Untuk melakukan uji coba (2) manager, dengan data yang sudah ada di database yaitu email = '[ernita@gmail.com](mailto:ernita@gmail.com)' dan password = '123456'

### 1. Halaman Login Manager

## 2. Dashboard manager melihat status server dan melihat kerusakan dan perbaikan



➤ IT

- Untuk melakukan uji coba (3) IT Support, dengan data yang sudah ada di database yaitu email = '[sari@gmail.com](mailto:sari@gmail.com)' dan password = '123456'

1. Halama login IT Support

How to Start a Telegram Bot · How to Build Fully Responsive Web Application with Node.js · php-telegram-bot/cookiecutter · find-package - npm · Node.js · Aplikasi Web dengan Node.js · REST API Tutorial #1 · REST API Tutorial #2 · Node.js & Express Framework

### Login

E-Mail Address

sari@gmail.com

Password

.....

☐ Remember Me


Login

[Forgot Your Password?](#)

2. Dashboard IT Support melihat status server dan perbaikan kerusakan

Apps · Instalasi dan Konfigurasi · How to Start a Telegram Bot · How to Build Fully Responsive Web Application with Node.js · php-telegram-bot/cookiecutter · find-package - npm · Node.js · Aplikasi Web dengan Node.js · REST API Tutorial #1 · REST API Tutorial #2 · Node.js & Express Framework

## REKRUITMEN TSP SHELA ERNITA SARI

 sari

ONLINE

Dashboard

Progres

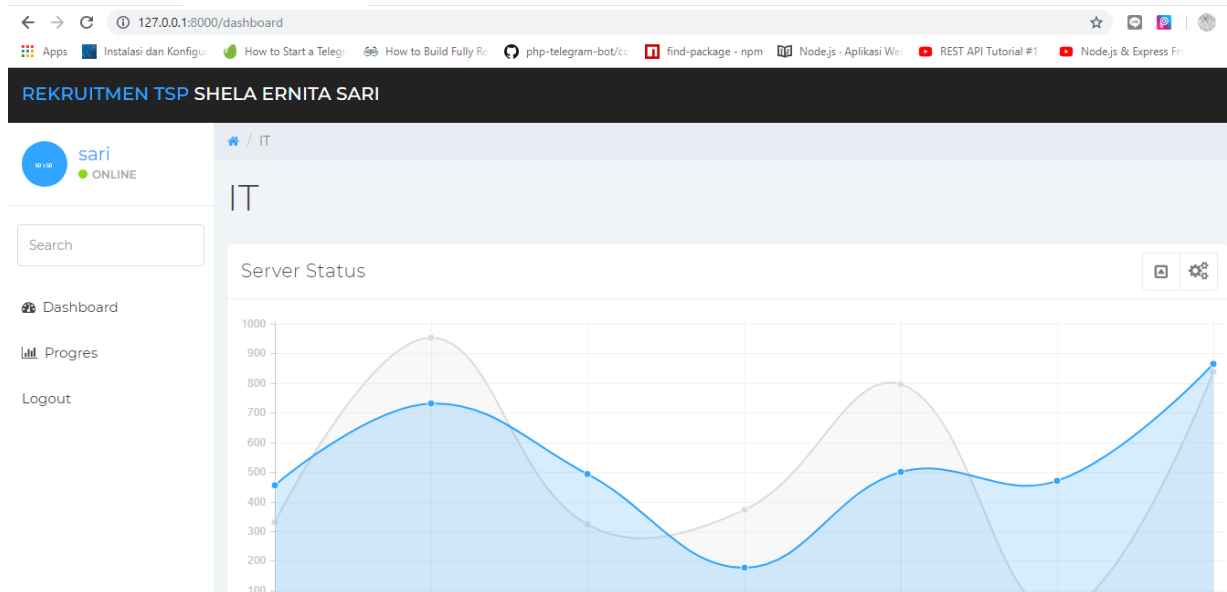
Logout

IT

### Kerusakan

2018-11-26	Printer	Diperbaiki oleh sari
00:00:00	Rusak	Progres 1
2018-11-26	CPU	Diperbaiki oleh sari
00:00:00	Down	Progres 2

COPYRIGHT SHELA ERNITA SARI



➤ Karyawan

- Untuk melakukan uji coba (4) karyawan, dengan data yang sudah ada di database yaitu email = '[ernitasari@gmail.com](mailto:ernitasari@gmail.com)' dan password = '123456'

1. Halaman login karyawan

Login

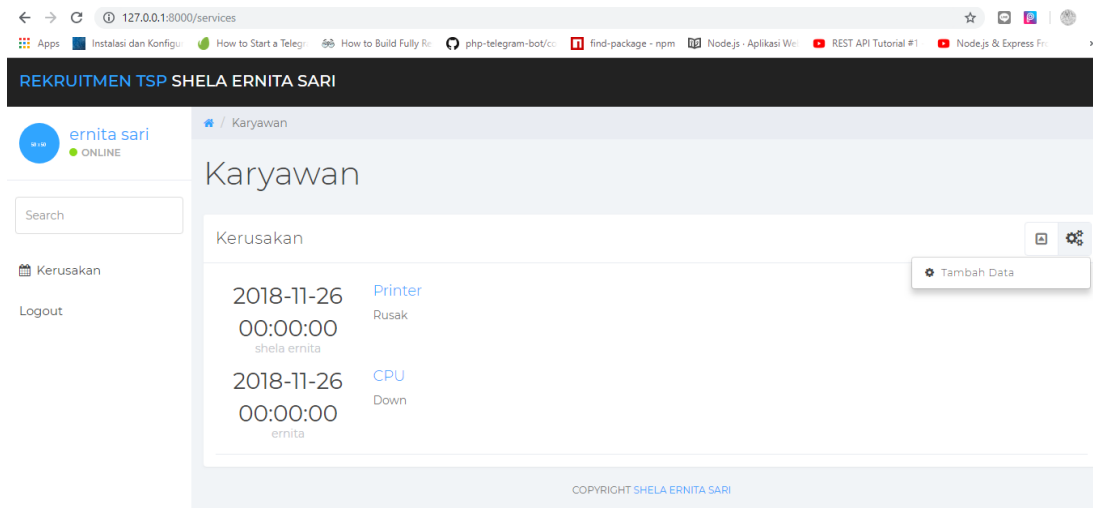
E-Mail Address

Password

☐ Remember Me

[Forgot Your Password?](#)

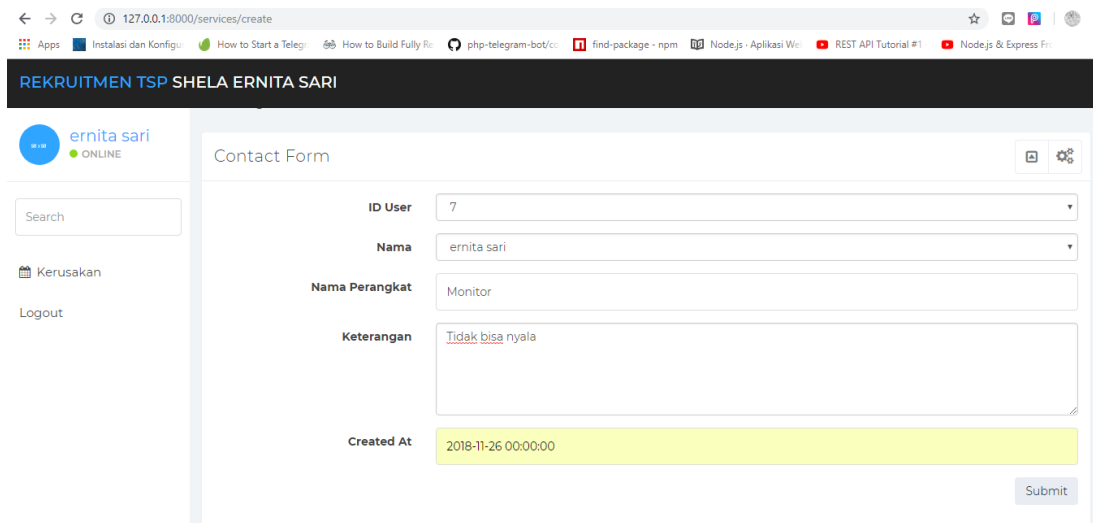
## 2. Karyawan melaporkan kerusakan dengan klik tambah data



The screenshot shows the 'Karyawan' page in a web application. The header bar is black with white text 'REKRUITMEN TSP SHELA ERNITA SARI'. The left sidebar contains a user profile for 'ernita sari' (ONLINE), a search bar, and links for 'Kerusakan' and 'Logout'. The main content area is titled 'Karyawan' and 'Kerusakan'. It displays a list of reported damages:

Tanggal	Waktu	Nama	Perangkat	Status
2018-11-26	00:00:00	shela ernita	Printer	Rusak
2018-11-26	00:00:00	ernita	CPU	Down

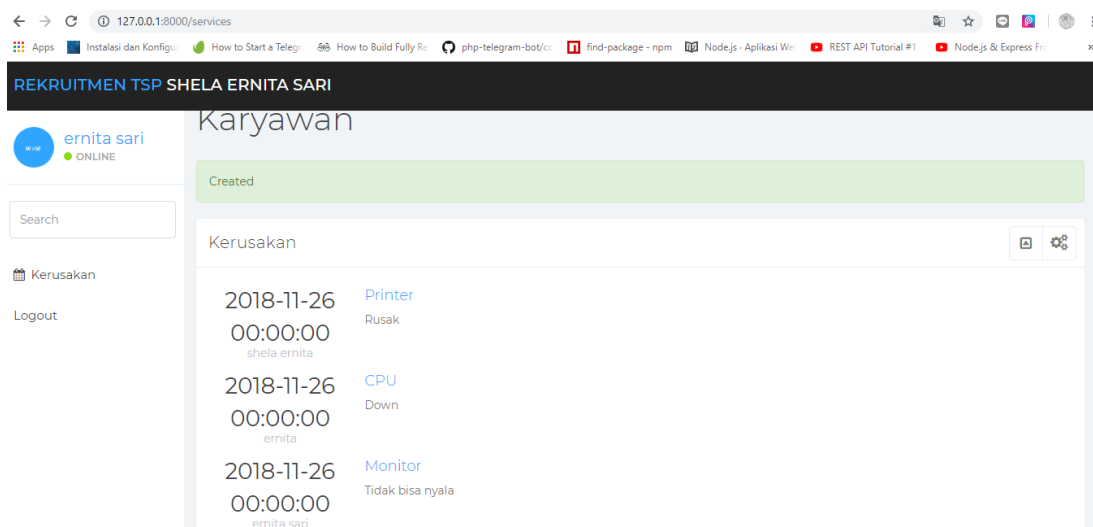
A 'Tambah Data' button is visible in the top right corner of the list.



The screenshot shows the 'Contact Form' for reporting damage. The form fields are:

- ID User: 7
- Nama: ernita sari
- Nama Perangkat: Monitor
- Keterangan: Tidak bisa nyala
- Created At: 2018-11-26 00:00:00

A 'Submit' button is located at the bottom right of the form.



The screenshot shows the 'Karyawan' page after the damage report has been submitted. A green 'Created' message is displayed at the top. The 'Kerusakan' list now includes the new entry:

Tanggal	Waktu	Nama	Perangkat	Status
2018-11-26	00:00:00	shela ernita	Printer	Rusak
2018-11-26	00:00:00	ernita	CPU	Down
2018-11-26	00:00:00	ernita sari	Monitor	Tidak bisa nyala