

 [博客](#) [下载](#) [学习](#) [社区](#) [GitCode](#) [InsCode](#)

前端

搜索

 [会员中心](#)  [消息](#) [历史](#)

发布首篇
点亮新秀

阅读终点，创作起航，您可以撰写心得或摘录文章要点

 **js朱** [关注](#)

 2

9 点赞数 2

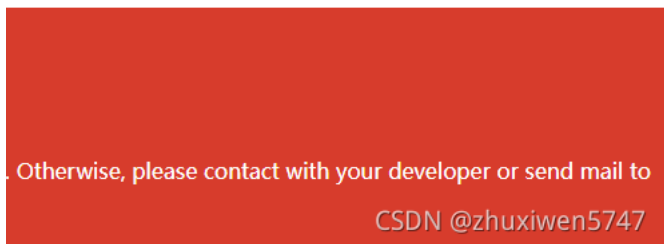
att chart

前端

不用，不过协议是免费用两个月后面要收钱！

后的js源码用于任何违背此项目方意愿的事情与本作者无关，改动后的版本请勿用于商业目的，支持[项目协议](#)！如有需要请购买正版。

按照【[antt-schedule-timeline-calendar#examples](#)】上的方式，克隆下并运行，运行后访问【<http://localhost:8080/examples/simple/simple.esm.html>】，现在你看到的如下图：



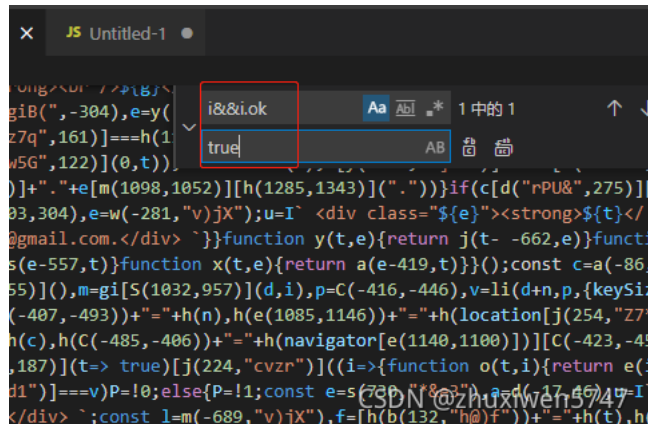
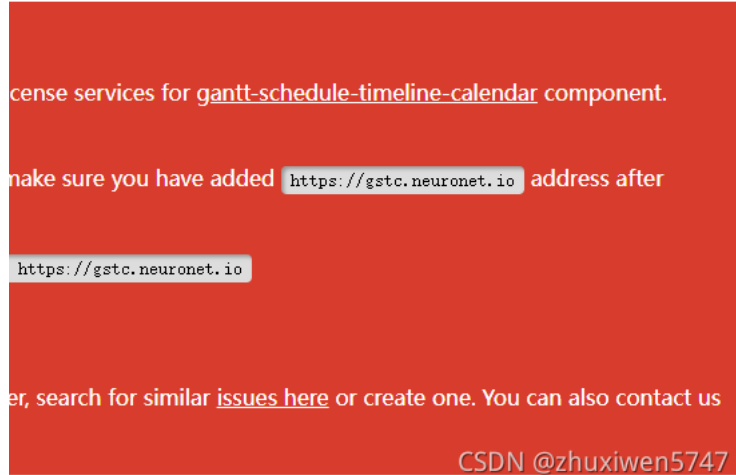
ense】 这个地址，官方服务器给你报错了。那我们直接去给他关闭请求并在处理结果是一路true不就好了=。=? ？？？



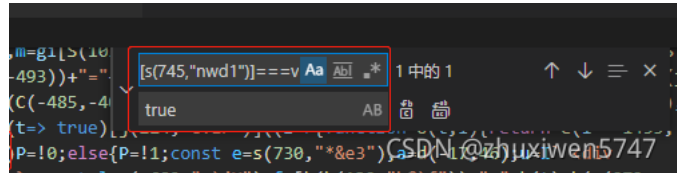
「能找到两个，第二个不用管，搞第一个就行。如图

```
, redirect:s(-426,"jPs["),headers:{"Content-Type":e(1078,1073)},body:b})(x(106,187))((t=>{return 200!==(n=-228,o=-179,C(o-373,n
```

经成功了一半，因为这时已经不请求了，只是请求结果的处理还未做



l")]==v替换成true如下图



20

02

03

04

05

06

Tuesday

Wednesday

Thursday

Friday

Saturday

Sunday

Monday

Tuesday

Wednesday

js朱

关注

2

CSDN @zhuxiwen5747

件，变量名每次官方生成的是不一样的，比如你搜i&i.ok可能就搜不到，可能会改成e&&.ok等其他任何变量。不过嘛window我看他是不改的，所以从头

出，国际化、管理任务状态 ->项目工作流程、管理依赖项、管理任务（资源，角色工作）、服务器同步就绪、完全撤消 - 重做支持、跨浏览器（至少对于最新版本）、键盘编

友lloovve下载后发现了这个问题，并在评论中指出了这个问题，先对lloovve表示感谢！现在重新发布一次。 DELPH7开发的控件，实现可拖拽的**甘特图**功能。以表格和任务滑块发送请求的代码位置了，然后按照楼主的这个替换，就ok了。我的使用的最新版本的，参考楼主的这个方法已经解决，感谢楼主！

兑啥-Ly...
(gantt.isWorkTime({ date: date, task: task }), task, date);if(!gantt.isWorkTime({date:date,task:task}))return'weekend';return";};.weekend{...

re-calendar 具体的Demo案例:<https://github.com/neuronetio/vue-gantt-schedule-timeline-calendar-example> 2、vue做**甘特图**,先大致介绍下核心功能: ...

日历[javascript甘特, js甘特, 项目甘特, 时间线, 调度器, 甘特时间线, 预订时间线, react甘特, 角度甘特, vue甘特, svelte甘特, 预订经理]
! gantt-schedule-timeline-calendar是可以在不同场景中使用的多合一组件。 关键字: [甘特图, javascript甘特图, 打字稿甘特图, 项目经理, js甘特图, js计划程序, js时间轴,

项目 vuecreatevueapp 安装 npmigantt-schedule-timeline-calendar 基本上,您需要创建一些配置,从中创建gstc状态,初始化组件并将其装载到DOM。

名追求匠人...
ml-gantt-mater,gantt-elastic的大概源码,最后选定gantt-elastic(源码相对简单,易扩展开发,没选用他的进阶版本gantt-schedule-timeline-calendar-master的原因是这个要收费)...

探索**前端**、后端、系统端各类常用组件与工具，对其一些常见的组件进行再次整理一下，形成标准化组件专题，后续该专题将包含各类语言中的一些常用组件。欢迎大家进行持
甘特图
以满足项目需求; 项目**前端**原本使用 vue 2.x, 使用vue-cli3 初始化项目; 使用步骤: 安装依赖 npm i gantt-schedule-timeline-calendar Demo代码: // xxx.vue <template> <gstc /> </t

alendar 免费
按照 这位大神的文章往下进行的时候发现我的文件差异较大, 从文章上又看不出博主使用的是哪个版本的, 所以想干脆粗暴一点, 直接在**GSTC** 所有的 npm 包版本中查找哪个版本

1) 自定义监听点击事件（双击、右键等）（3）任务之间显示父子层级关系；（4）左侧列表信息，右侧时间轴表示任务；（5）每个任务可以订制样式，并且可以动态修改样式；
eline-calendar的角度版本[角度**甘特图**, **甘特图**, 角度**甘特图**, 角度时间表, 角度时间线, 角度日历, **甘特图**, 时间表, 计划程序, 时间轴, 日历]
主角度环境中使用gantt-schedule-timeline-calendar，请看。

阅读终点，创作起航，您可以撰写心得或摘录文章要点，上传CSDN。

 js朱

关注

 2

司表时间轴日历用法示例
1) serve 编译并最小化生产 npm run build 整理和修复文件 npm run lint 自定义配置 请参阅。

eTimeline Calendar组件包装，用于Gantt-schedule-timeline-calendar [react gantt, gantt, react**甘特图**, react Schedule, React时间线, React日历, gar
!在react环境中使用gantt-schedule-timeline-calendar，请看。

chedule v.2.0 build 90722 This software is allowed to use under GPL or you need to obtain Commercial or Enterise License to use it in not GPL project. PLease contact sales@

天unix和linux打得不可开交，然而很少有人知道unix、linux、mac-os之间有着割不断的渊源。此图形象直观的讲解了他们的发展历史和血缘关系。




哪里下载的了。如有侵权请告知。

npm在项目中安装和使用Vue-Ganttastic： npm install vue-ganttastic 是Vue-Ganttastic的对等依赖项。 为了使Vue-Ganttastic正常工作，您需要在项目中安装它： npm install mc

e plan.js // compile to a local file compile2LocalFile () ; // as a dependency import { csv2json } from './plan.js'; 客户 设置 npm install 开发者 npm run dev 参考 okbeng03的

是使用JFreeChart制作**甘特图**的简单示例： 1. 导入JFreeChart库 ``java import org.jfree.chart.ChartFactory; import org.jfree.chart.JFreeChart; import org.jfree.chart.plot.PlotOr

 非常没帮助  没帮助  一般  有帮助  非常有帮助

关于我们 招贤纳士 商务合作 寻求报道  400-660-0108  kefu@csdn.net  在线客服 工作时间 8:30-22:00

公安备案号11010502030143 京ICP备19004658号 京网文〔2020〕1039-165号 经营性网站备案信息 北京互联网违法和不良信息举报中心

家长监护 网络110报警服务 中国互联网举报中心 Chrome商店下载 账号管理规范 版权与免责声明 版权申诉 出版物许可证 营业执照

©1999-2023北京创新乐知网络技术有限公司


阅读终点，创作起航，您可以撰写心得或摘录文章要点



js朱


关注

 2

**js朱**

关注

阅读终点，创作起航，您可以撰写心得或摘录文章要点

 2