

Windows

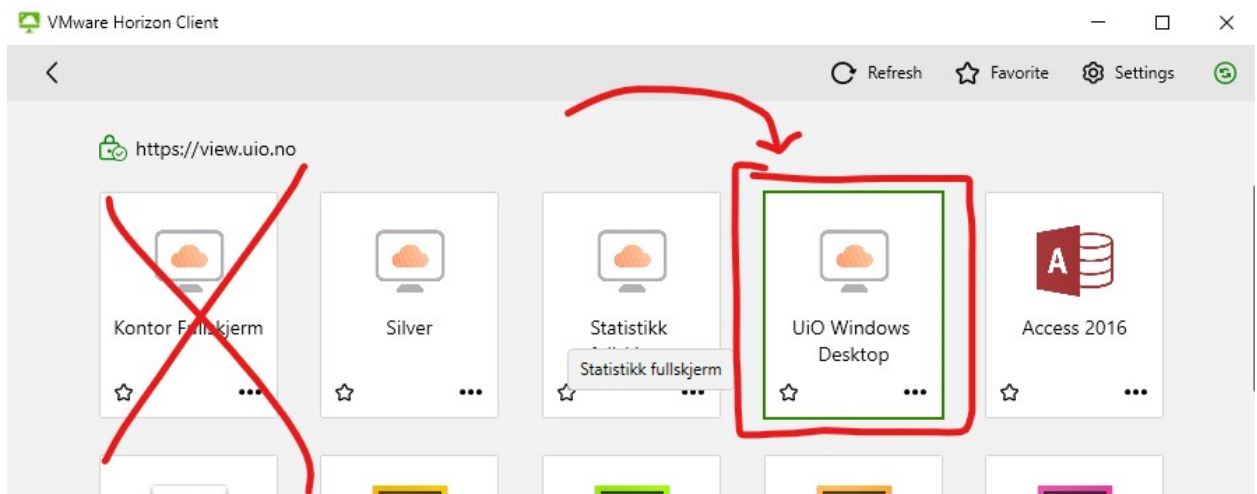
For Windows kan programmet enten lastes ned direkte på PC, eller kjøres gjennom "UiO Windows Desktop" via "VMware Horizon Client". Gå direkte til "Del 2" for installasjon på egen PC.

Mac

For Mac må programmet kjøres gjennom "UiO Windows Desktop" via "VMware Horizon Client".

Del 1: Installasjon "VMware Horizon Client"

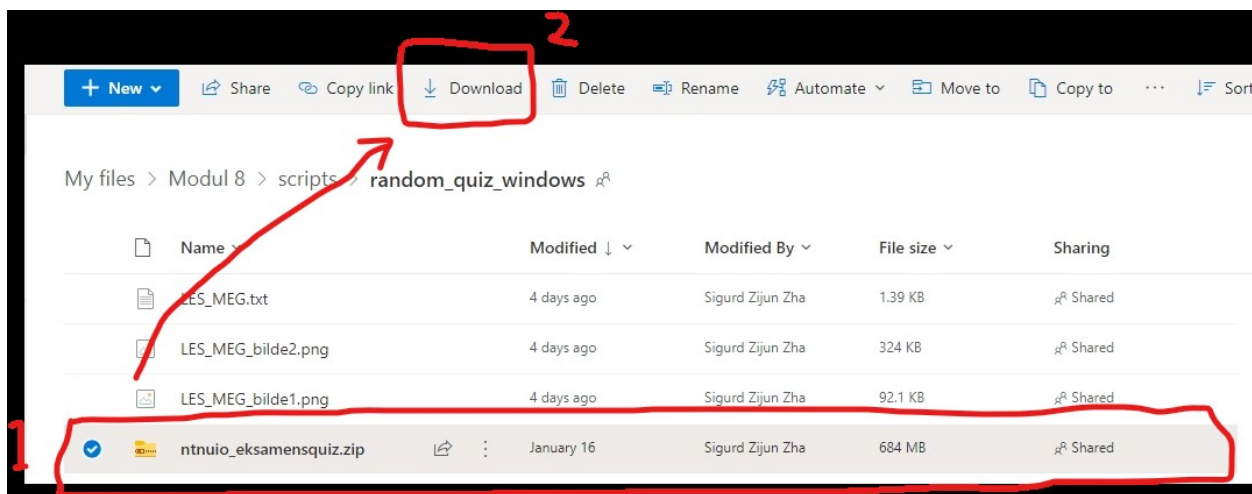
1. Følg instruksene på <https://www.uio.no/tjenester/it/maskin/vdi/hjelp/vdi-installer-og-bruk.html#toc2>
2. Logg inn med UiO-bruker på "VMware Horizon Client"
3. Velg "UiO Windows Desktop" (se LES_MEG_bilde1.png)



LES_MEG_bilde1.png

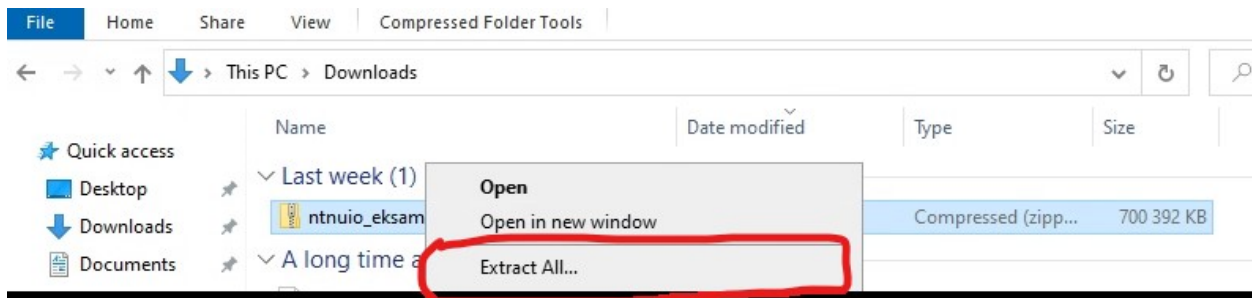
Del 2: Nedlastning av "ntnuio_eksamensquiz"

1. Last ned "ntnuio_eksamensquiz.zip" (se LES_MEG_bilde2.png).



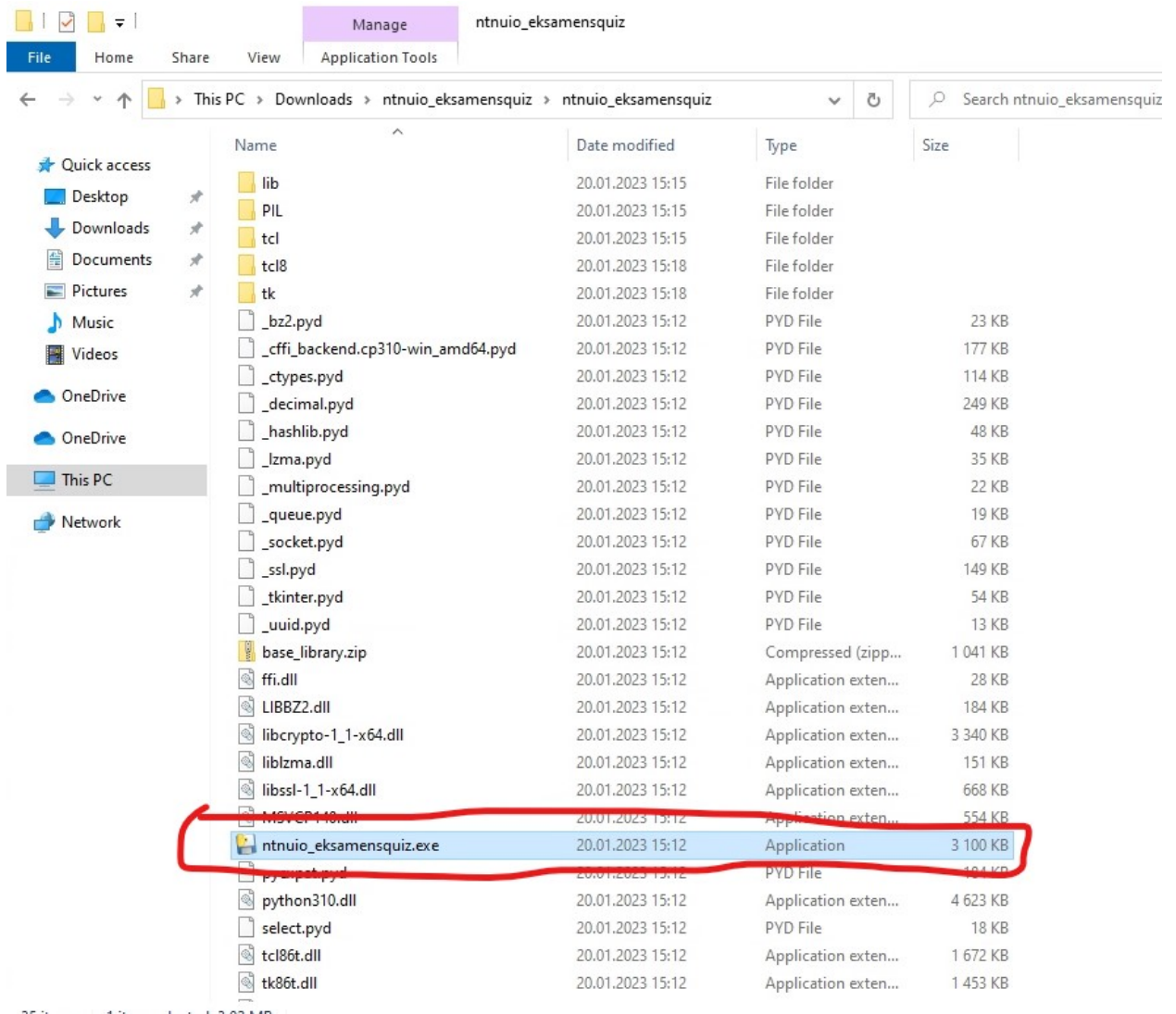
LES_MEG_bilde2.png

2. Høyreklikk på "ntnuio_eksamensquiz.zip". Velg "tillatt/kjør" dersom det kommer opp sikkerhetsvarsel.
3. Pakk ut filene ved å velge "extract all/pakk ut" (se LES_MEG_bilde3.png)



LES_MEG_bilde3.png

4. Gå inn i den utpakkede mappen "ntnuio_eksamensquiz" til du ser masse filer.
5. Finn og trykk på "ntnuio_eksamensquiz.exe" for å starte (se LES_MEG_bilde4.png). Velg "tillatt/kjør" dersom det kommer opp sikkerhetsvarsel.



LES_MEG_bilde4.png

6. Snarvei til "ntnuio_eksamensquiz.exe" kan lages ved å høyreklikke på programmet for bedre oversikt (dette er elektivt). Snarveien til "ntnuio_eksamensquiz.exe" kan feks flyttes til skrivebordet. Originalfilen må derimot ikke flyttes fra mappen.

Eksempelbilder på fungerende versjon

1. Meny

NTNUiO Medisinquiz

NTNUiO Medisin

Fullført: 0% (0 / 0)

RESET

START

VIS UTVALG

INSTRUKSER:
RESET: Tilbakestiller fullførte oppgaver for utvalget.
START: Starter quiz for utvalget. Fullførte oppgaver ekskluderes med mindre de tilbakestilles.
VIS UTVALG: Viser antall oppgaver og fullføringsgrad for utvalget.

STIKKORD FILTER:
Filtrerer oppgaver i utvalget basert på ønskede stikkord. Bruk ";" mellom hvert stikkord. Filteret er case og space sensitivt (feks vil "slag" vs "slag " ikke være det samme, heller ikke "CT" vs "ct"). Tomt filter inkluderer alle oppgaver for utvalget.

ÅRGANG
☒ 2023
☒ 2022
☒ 2021
☒ 2020
☒ 2019
☒ 2018
☒ 2017
☒ 2016

Velg alle

Fjern alle

EKSAMENSETT
☒ Nasjonal
☒ MFFAGPR
☐ MD4062
☐ MD4061
☐ MD4043
☐ MD4042
☐ MD4030
☐ MD4020
☐ MD4011


Velg alle

Fjern alle

REKKEFØLGE
☐ Kronologisk
☒ Tilfeldig

MODUS
☐ Standard MCQ
☒ Skjult MCQ

KILDER:
<https://www.uio.no/studier/program/medisin/tidligere-eksamensoppgaver/felles-avsluttende-deleksamen/>
<https://www.uio.no/studier/program/medisin/tidligere-eksamensoppgaver/fagproven/>
<https://i.ntnu.no/wiki/-/wiki/Norsk/Eksamensoppgaver+-+Medisin+-+MH>
<https://github.com/shigurd/NTNUiO.git>

Doner til MedHum ()

<https://www.medhum.no/>

2. Program

NTNUiO Medisinquiz

Progresjon: 1 / 2280

Riktige: 0% (0 / 0)

MENY SVAR SKIP

Eksamensett: Nasjonal felles avsluttende skriftlig deleksamen i medisin vår 2021 - Revidert fasit etter sensur bokmål

Oppgave: 24

En 74 år gammel mann innlegges med betydelig anemi, hemoglobin 7,4 g/dL (ref. 13,0-15,5). Ved klinisk undersøkelse er han i rimelig god form, ingen hviledyspnoe, men forteller at han blir litt raskere andpusten ved gange i motbakker. Han forteller at avføringen periodevis er mørk, nesten svart og Hemofec er positiv i 3 påfølgende prøver. Gastroskopi og colonoscopi utføres, men man finner ikke årsak til den gastrointestinale blødningen. Hvilken undersøkelse bør videre prioriteres?

☐ A: Ultralyd abdomen

☐ B: Abdominal angiografi

☐ C: PET- CT abdomen

☐ D: Kapselendoskopi tynntarm

Annen info

- Valg av "Skjult MCQ" gjør at svaralternativene skjules når oppgaveteksten vises slik at man kan forsøke å tenke ut svaret før man får alternativene. Egner seg godt for kollokviegrupper da dette åpner for diskusjon.

- Enkelte oppgaver har feil i fasit med endringer etter psykometrimøtet. I programmet gis det kun poeng for riktig svaralternativ fra den originale eksamenen (Årsaken er at jeg ikke har giddet å kode dette om). Les psykometrinotat for detaljer
<https://www.uio.no/studier/program/medisin/tidligere-eksamensoppgaver/felles-av-sluttende-deleksamen/index.html>
- Enkelte oppgaver inneholder blodgassverdier som kan inneholde små tall feks “pCO₂”. De små tallene vil ikke bli fanget opp av programmet som vil vise “pCO”, dette må ikke mistolkes som karbonmonoksid.
- Enkelte oppgaver vil inneholde tabeller. I programmet tolkes tabellen som tekst slik at en tabellen

a (typisk en prøve)	b (typisk en testverdi)	c (typisk en referanseverdi)
d	1	2
e	3	4

vil vises: a b c d 1 2 e 3 4. Merk at små tall her også vil forsvinne, men dette vil gjelde både verdien og referansen.

- Programmet må kun lastes ned 1 gang da progresjonen lagres fortløpende.
- Send meg melding på Facebook eller mail (sigzha@gmail.com) om ting ikke fungerer/ved bugs.
- Bugs fikses fortløpende, sjekk datering på zip-filen. Merk at zip-filen må lastes ned på nytt (tidligere progresjon forsvinner) for å få den oppdaterte versjonen.
- Donasjoner kan gå til MedHum.
- Disclaimer: NTNU og UiO eier rettighetene til alle eksamenssettene.