

Windows

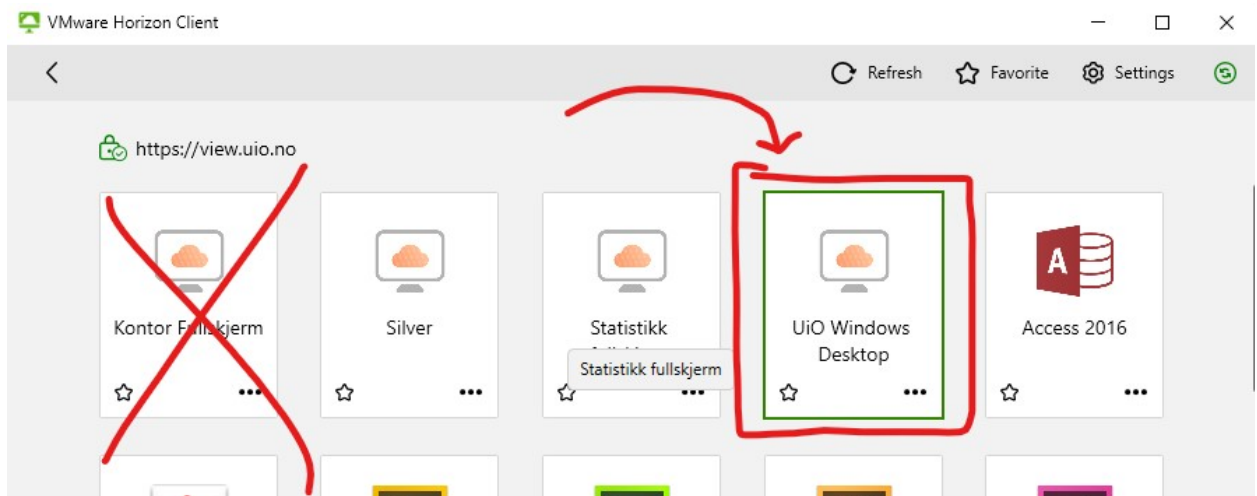
For Windows kan programmet enten lastes ned direkte på PC, eller kjøres gjennom "UiO Windows Desktop" via "VMware Horizon Client". Gå direkte til "Del 2" eller "Del 3" for installasjon på egen PC avhengig om du har "Chrome" eller ikke. Programmet bruker "Chrome" så dette må også være installert. Programmet krever internett.

Mac

For Mac må programmet kjøres gjennom "UiO Windows Desktop" via "VMware Horizon Client". Programmet bruker "Chrome" så dette må også være installert. Programmet krever internett.

Del 1: Installasjon "VMware Horizon Client"

1. Følg instruksene på <https://www.uio.no/tjenester/it/maskin/vdi/hjelp/vdi-installer-og-bruk.html#toc2>
2. Logg inn med UiO-bruker på "VMware Horizon Client"
3. Velg "UiO Windows Desktop" (se LES_MEG_bilde1.png)



LES_MEG_bilde1.png

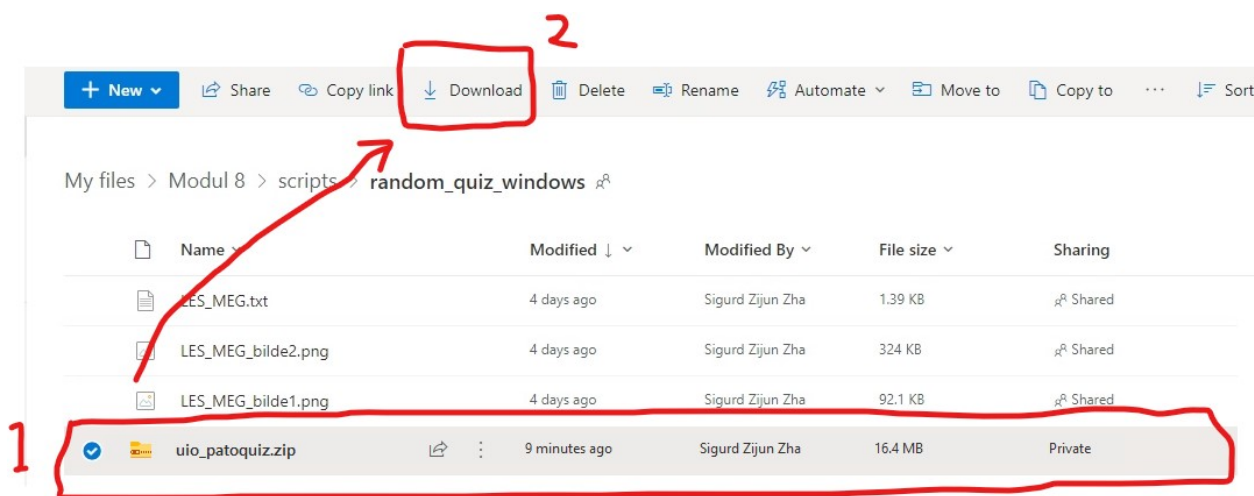
Del 2: Installasjon "Chrome"

1. Følg instruksene på

https://www.google.com/chrome/?brand=YTUH&gclid=Cj0KCQjwiZqhBhCJARIsACHHEH_KSVyukJ7DigjnKlxw5nIKLKpT7_1mWpb2GzZ_ORaewSJBTLmvkwaAhBPEALw_wcB&gclsrc=aw.ds

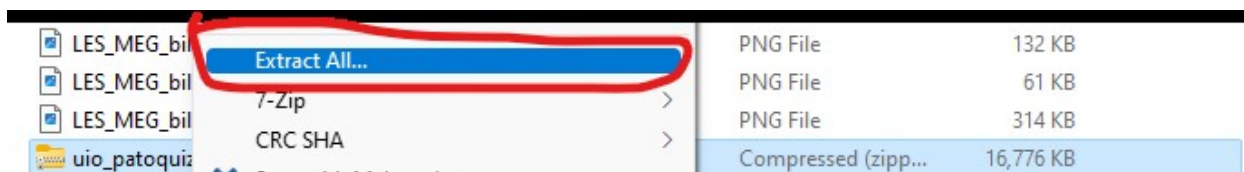
Del 3: Nedlastning av "uio_patoquiz"

1. Last ned "uio_patoquiz.zip" (se LES_MEG_bilde2.png).



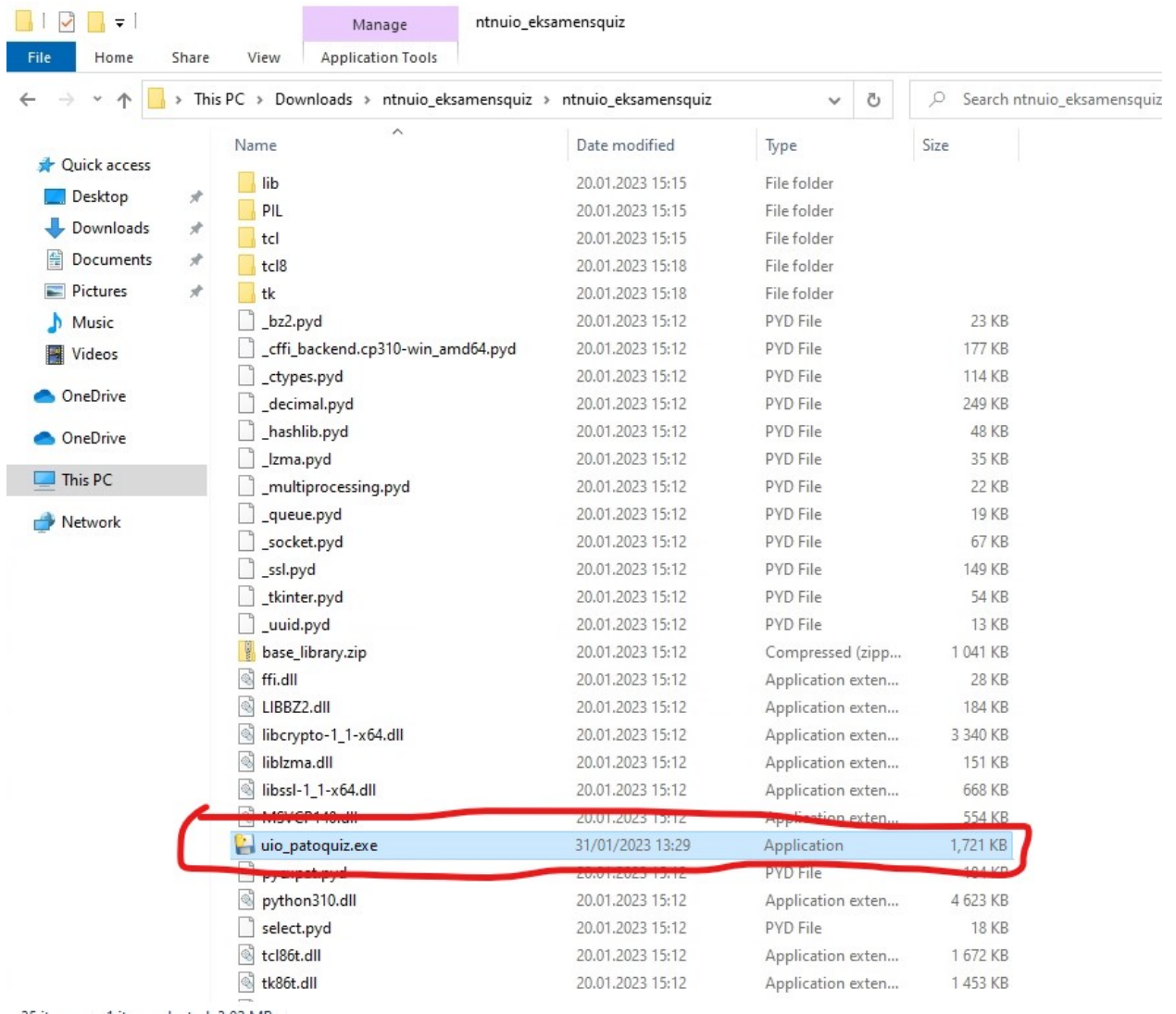
LES_MEG_bilde2.png

2. Høyreklikk på "uio_patoquiz.zip". Velg "tillatt/kjør" dersom det kommer opp sikkerhetsvarsel.
3. Pakk ut filene ved å velge "extract all/pakk ut" (se LES_MEG_bilde3.png)



LES_MEG_bilde3.png

4. Gå inn i den utpakkede mappen "uio_patoquiz" til du ser masse filer.
5. Finn og trykk på "uio_patoquiz.exe" for å starte (se LES_MEG_bilde4.png). Velg "tillatt/kjør" dersom det kommer opp sikkerhetsvarsel.



LES_MEG_bilde4.png

6. Snarvei til "uio_patoquiz.exe" kan lages ved å høyreklikke på programmet for bedre oversikt (dette er elektivt). Snarveien til "uio_patoquiz.exe" kan feks flyttes til skrivebordet mens originalfilen må ikke flyttes fra mappen.
- Programmet kan ta litt tid på å starte første gangen dersom nettforbindingen er suboptimal. Hvis det kommer opp hvit skjerm kan man prøve å lukke og åpne programmet på nytt etter ca 5 min. Gjelder særlig ved bruk via "VMware Horizon Client".

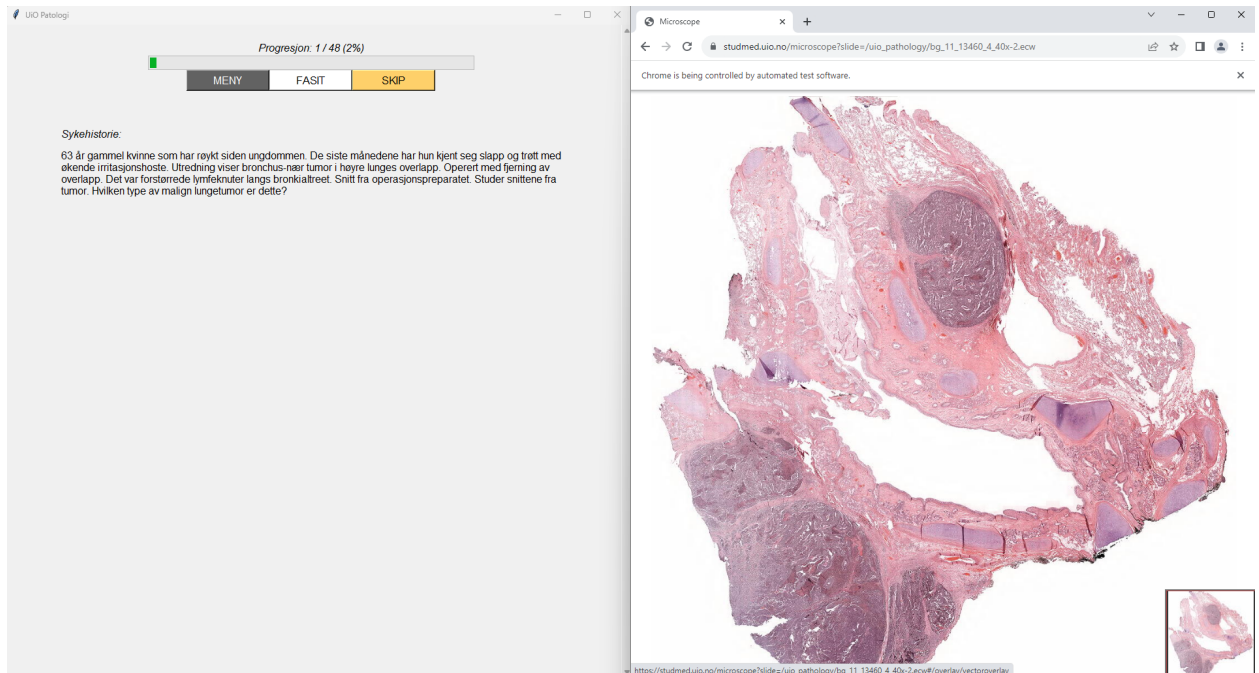
Eksempelbilder på fungerende versjon

1. Meny

The screenshot shows a web browser window titled "UiO Patologi". The interface is in Norwegian and includes the following elements:

- Header:** "UiO Medisin" on the left and "Utvalgte snitt: 0" on the right.
- Buttons:** A green "START" button and a white "VIS UTVALG" button.
- INSTRUKSER:** A section with instructions for the "START" and "VIS UTVALG" buttons, and a warning not to close the browser window.
- STIKKORD FILTER:** A section with instructions on how to use keywords for filtering questions.
- Filter Section:** Three columns of filters: "MODUL" (Modul 3, 6, 8), "REKKEFØLGE" (Kronologisk, Tilfeldig), and "M8 MODUS" (Ja, Nei). Each column has "Velg alle" and "Fjern alle" buttons.
- KILDER:** A section with two URLs: <https://studmed.uio.no/elaring/fag/patologi/index.shtml> and <https://github.com/shigurd/UiOPato>.
- Doner til MedHum:** A section with a logo and the URL <https://www.medhum.no/>.

2. Program



Annen info

- "Modul 8 modus" baserer seg på snittene nevnt i eksamensforelesning i patologi fra 12. semester H2022. For at dette skal funke må alle moduler hukes av samt "Modul 8 modus". Følgende snitt fra spesiell patologi fra Modul 3 vil da inkluderes:

Hjertekar	<ul style="list-style-type: none"> ○ Infarkt ○ Hjerterinfarkt under organisering ○ Myokarditt ○ Vaskulitt ○ Marfans
Lunge	<ul style="list-style-type: none"> ○ Bakteriell pneumoni ○ Viral pneumoni ○ Carcinoid ○ Plateepitelkarsinom ○ Adenokarsinom (perifert. DD: metastase)

	<ul style="list-style-type: none"> ○ Småcellet ○ Testkasus: Atypisk carcinoid
Nyre/uro	<ul style="list-style-type: none"> ○ Klarcellet ○ Interstitiell nefritt ○ Halvmånenefritt (RPGN - alvorlighetsgrad) ○ Hyperplasi i prostata ○ Urotelialt karsinom ○ Testkasus: Mesangioproliferativt ○ Testkasus: Pyelonefritt ○ Testkasus: Diabetes nefropati ○ Testkasus: Prostatacancer
GI	<ul style="list-style-type: none"> ○ Adenokarsinom ○ UC ○ Tubulært adenom ○ Testkasus: Villøs adenom ○ GIST ○ Testkasus: Cøliaki ○ Testkasus: Adenokarsinom i colon/rektum ○ Testkasus: Mb. Crohns
Lever, galle, pancreas	<ul style="list-style-type: none"> ○ Steatohepatitt ○ Primær biliær cholangitt (AMA) ○ Duktalt adenokarsinom i pankreas ○ Testkasus: HCC ○ Testkasus: Kolangiocarcinom ○ Testkasus: Endokrin tumor i pankreas
Hud	<ul style="list-style-type: none"> ○ Seborreisk keratose ○ Intradermal nevus ○ MM

	<ul style="list-style-type: none"> ○ Lipom ○ Liposarkom ○ BCC ○ Testkasus: Solar keratose ○ Testkasus: Dermatofibrom
--	---

- Programmet må kun lastes ned 1 gang da progresjonen lagres fortløpende.
- Send meg melding på Facebook eller mail (sigzha@gmail.com) om ting ikke fungerer/ved bugs.
- Bugs fikses fortløpende, sjekk datering på zip-filen. Merk at zip-filen må lastes ned på nytt (tidligere progresjon forsvinner) for å få den oppdaterte versjonen.
 - Et kjent problem er at det kan oppstå problemer hver gang Chrome oppdateres til ny versjon. Send melding dersom dette er tilfellet.
- Donasjoner kan gå til MedHum.
- Disclaimer: UiO eier rettighetene til alle snittene og snittbeskrivelsene.