

WRITTEN BY:
AQIDATUL KHOIR BAHTIAR
CLIONA RAIZQA ARIANDY

EXAMSIS WEBSITE

(MANUAL BOOK)

2025

Daftar Isi

1. Pengenalan umum	2
1.1 Latar Belakang	2
1.2 Tujuan Aplikasi	2
2. Paduan Aplikasi	3
2.1 Panduan Admin	3
A. Halaman awal	3
B. Login	3
C. Dashboard Admin	4
D. Kelola User	4
F. Kelola Ulangan	6
G. Kelola soal	6
H. Lihat Hasil Ulangan	9
2.2 Panduan User	10
A. Halaman Awal	10
B. Login	10
C. Dashboard User	11
D. Kerjakan Ulangan	11
E. Melihat Nilai	13

1. Pengenalan umum

1.1 Latar Belakang

Examsis adalah sebuah aplikasi berbasis web yang digunakan untuk mengelola ujian secara online. Dibuat menggunakan PHP, HTML, CSS, Javascript, dan MYSQL. Aplikasi ini memudahkan admin dan user dalam mengelola dan mengerjakan ujian.

1.2 Tujuan Aplikasi

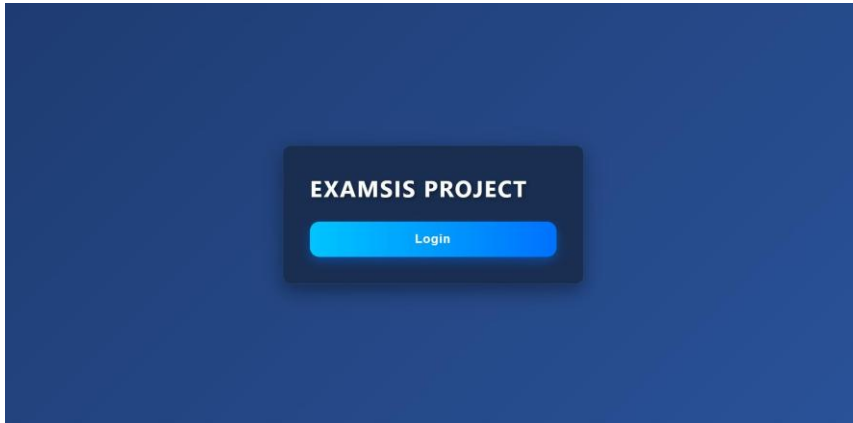
Tujuan dari aplikasi Examsis ini adalah untuk mempermudah proses pelaksanaan ujian secara digital, mempercepat pengelolaan nilai, serta meningkatkan efisiensi dan akurasi dalam sistem penilaian antara admin (guru) dan user (murid).

2. Paduan Aplikasi

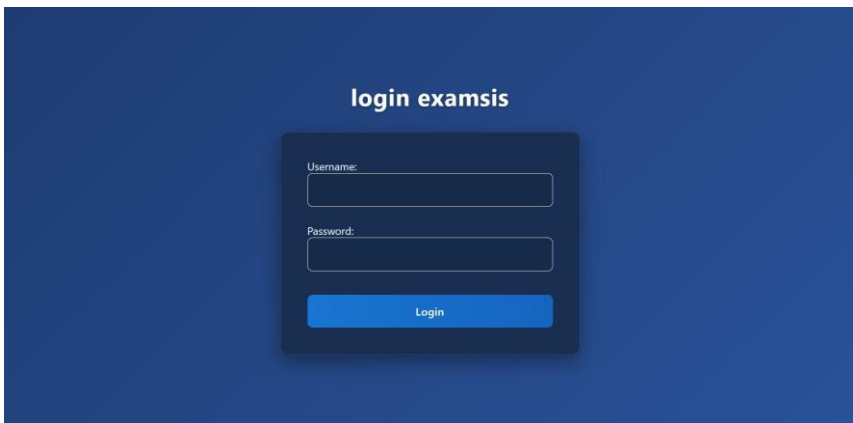
2.1 Panduan Admin

Admin memiliki akses untuk mengelola data pengguna, membuat dan mengedit soal ujian, memantau hasil ujian, serta mengatur seluruh aktivitas dalam sistem.

A. Halaman awal



B. Login



1. Buka aplikasi Examsis
2. Masukkan username dan password yang telah terdaftar. Untuk admin username nya adalah "admin" dan passwordnya "password".
3. Klik tombol Login untuk masuk ke dashboard admin.
4. Jika data salah, sistem akan menampilkan pesan kesalahan dan meminta untuk mencoba kembali

C. Dashboard Admin



Pada halaman ini terdapat menu utama di sisi kiri dan beberapa kartu informasi di bagian tengah. Menu utama meliputi:

- Kelola User » untuk menambah, mengedit, dan menghapus data pengguna (siswa).
- Kelola Ulangan » untuk membuat, mengedit, dan menjadwalkan ujian.
- Lihat Semua Hasil » untuk menampilkan rekap nilai dari seluruh ujian.
- Keluar » untuk logout dari sistem.

D. Kelola User

Kelola User [Kembali ke Dashboard](#)

Import Users dari CSV
 No file chosen
Belum ada file

Tambah User Baru
Username:

Nama:

Kata Sandi:

Kelas:

Daftar User (2 users)
pilih berdasarkan kelas
Pilih Kelas:

No	Username	Nama	Kelas	Peran	Aksi
1	admin	admin	admin	Admin	(User Saat Ini)
2	0021	clona	XI RPL	User	<input type="button" value="Edit"/> <input type="button" value="Reset Password"/> <input type="button" value="Hapus"/>

Menu Kelola User digunakan oleh admin untuk mengatur data pengguna. Pada halaman ini, admin dapat menambah pengguna baru, mengedit data yang sudah ada, menghapus data, atau melakukan import data pengguna melalui file CSV.

Fitur-fitur pada halaman Kelola User:

1. Tambah User
admin dapat memasukkan data pengguna secara manual melalui form (username, nama, kelas dan password).
2. Edit User
digunakan untuk memperbarui informasi pengguna yang sudah terdaftar.
3. Hapus User
Menghapus akun pengguna dari sistem.
4. Reset password
Untuk mereset password user apabila user lupa dengan passwordnya.
5. Import CSV
Memudahkan admin menambahkan banyak pengguna sekaligus. Admin hanya perlu menyiapkan file CSV berisi daftar pengguna.

- Contoh format CSV untuk user

Setelah file dipilih dan diunggah, sistem otomatis menambahkan seluruh data ke database.

	A	B	C	D
1	username	name	class	password
2	18897	Zachery Higgins	XI RPL	qwertyuiop
3	18299	Sofia Nguyen	XI RPL	asdfghjkl
4	18500	Jefferey Foster	XI DKV	zxcvbnm
5	18114	Johnnie Poole	XI TKJ	qwerty
6	18364	Denver Duarte	XI DKV	lkjhgfsa

Berikut ketentuan nya :

- Kelas harus sesuai dengan kelas yang tersedia
- Password yang diberikan minimal 4 karakter
- Disimpan dengan format CSV UTF-8 agar sistem dapat membacanya dengan baik tanpa ada salah
- Mohon perhatikan huruf kapitalnya terutama di kelas dan password karena jika ada data yang tidak valid, sistem tidak akan menambahkan data user.

Tujuan Fitur:

Menu ini dibuat agar proses pengelolaan pengguna lebih cepat dan efisien, terutama saat data yang dimasukkan berjumlah banyak. Dengan fitur import CSV, admin tidak perlu menginput satu per satu secara manual.

F. Kelola Ulangan

Kelola Ujian

[← kembali ke dashboard](#)

Tambah Ujian

Nama ujian:

Kelas:

Durasi (minutes):

Tambahkan

Ujian yang tersedia

Tidak ada ujian yang tersedia

Menu Kelola Ulangan digunakan untuk membuat, ujian yang akan dikerjakan oleh siswa. Admin atau guru dapat menambahkan ujian sesuai dengan Pelajaran dan kelas juga bisa mengatur durasi ujian untuk user dan admin.

G. Kelola soal

Setelah membuat ujian guru/admin bisa mengelola soal untuk ujian, disini ada dua cara untuk menambah ujian yang pertama yaitu membuat dengan manual dimana guru/admin mengetik soal dan jawaban dengan manual.

Tambah soal baru

Soal:

Pilihan A:

Pilihan B:

Pilihan C:

Pilihan D:

Pilihan E:

Jawaban yang benar:

Tambahkan Soal

dan yang kedua ada import dari csv guru/admin bisa memasukkan file CSV berisi soal, pilihan dan jawaban

Ujian: bahasa inggris

Kelas: XI RPL | Waktu: 60 menit

Import soal dari CSV

Choose File

Belum ada file

Import

Fitur-fitur pada halaman Kelola Ulangan:

1. Import Soal dari CSV – memungkinkan admin menambahkan banyak soal sekaligus. Klik Choose File untuk memilih file, lalu tekan Import. lalu sistem akan otomatis membaca dan menampilkan soal di daftar bawah.

• Contoh Format file CSV untuk soal

	A	B	C	D	E	F	G
1	question	option_a	option_b	option_c	option_d	option_e	correct_answer
2	Ibu kota Indonesia adalah?	surabaya	jakarta	bandung	medan	semua benar	B
3	Planet terbesar di tata surya	mars	bumi	saturnus	jupiter	neptunus	D
4	presiden pertama Indonesia adalah	B.J Habibie	sueharto	Ir. Soekarno	megawati	clio	C
5	warna bendera Indonesia adalah	pink	merah dan putih	biru dan hijau	kuning dan ungu	hitam dengan gambar tengkorak	B
6	proses tumbuhan membuat makanan sendiri disebut	fotosintesis	sublimasi	respirasi	oksidasi	fermentasi	A
7	hewan yang menyusui disebut	amfibi	mamalia	reptil	mamamia	karnivora	B
8	mata uang di Indonesia adalah	dolar	rupiah	euro	yen	semua benar	B
9	fungsi kaki adalah	untuk bernafas	untuk bermain bola	untuk berjalan	untuk makan	untuk menendang teman	C
10	manusia membutuhkan makanan untuk	bertahan hidup	berjualan	bernafas	dibakar	semua benar	A
11	nama manusia pertama yang mendarat di bulan	neil armstrong	nail armstrong	neil arm strong	elon musk	clio	A
12	kebanyakan ikan bernafas dengan?	insang	paru-paru	kulit	hidung	izin tuhan	A

Berikut ketentuan nya

- Kolom dan baris pertama (A1) harus berisi “question” dan kolom ke-tujuh berisi jawaban (A, B, C, D, E).
- Disimpan dengan format CSV UTF-8 agar sistem dapat membacanya dengan baik tanpa ada salah
- Mohon perhatikan huruf kapitalnya terutama di kelas dan password karena jika ada data yang tidak valid, sistem tidak akan menambahkan soal.

Tujuan Fitur:

Menu ini dibuat agar proses pengelolaan soal lebih cepat dan efisien, terutama saat soal yang dimasukkan berjumlah banyak. Dengan fitur import CSV, admin tidak perlu menginput satu per satu secara manual.

2. Tambah atau Edit Soal

admin dapat menulis atau mengubah pertanyaan secara manual langsung di form yang tersedia.

Edit Soal

Soal:

Choose the sentence that expresses suggestion.

Pilihan A:

You must finish this report today.

Pilihan B:

You can't go out tonight.

Pilihan C:

You should study harder for the test.

Pilihan D:

I have studied for three hours.

Pilihan E:

I am going to school now.

Jawaban yang benar:

C

Perbarui Batalan

- Ubah yang salah atau ingin diubah
 - Klik Perbarui untuk menyimpan perubahan atau Batalan untuk membatalkan.
3. Tabel Soal yang Tersedia » menampilkan daftar semua soal yang tersedia

soal yang tersedia (7)

No	Soal	Pilihan	Jawaban yang benar	Aksi
1	Last weekend, my family and I went to the beach. We built sandcastles, played volleyball, and swam in the sea. The weather was perfect, and we had so much fun together. What is the main idea of the text?	<p>A: The writer describes how to go to the beach.</p> <p>B: The writer tells about a holiday at the beach.</p> <p>C: The writer explains how to build a sandcastle.</p> <p>D: The writer complains about bad weather.</p> <p>E: The writer describes his favorite sport.</p>	B	Edit Hapus
2	Choose the correct sentence using the present perfect tense.	<p>A: mars</p> <p>B: She finishes her homework now.</p> <p>C: She finished her homework yesterday.</p> <p>D: She is finishing her homework.</p> <p>E: She was finishing her homework.</p>	C	Edit Hapus
3	The passive form of The students clean the classroom every day is ?	<p>A: The classroom is cleaned by the students every day.</p> <p>B: The classroom was cleaned by the students every day.</p>	A	Edit Hapus

Kolom meliputi nomor, isi soal, pilihan jawaban, jawaban benar, dan aksi (Edit atau Hapus). Tombol Edit digunakan untuk memperbaiki soal. Tombol Hapus untuk menghapus soal dari daftar.

H. Lihat Hasil Ulangan

Admin dapat memantau seluruh hasil ujian yang telah dikerjakan oleh siswa. Fitur-fitur yang tersedia meliputi:

Hasil ujian [← Kembali ke dashboard](#)

Pilih berdasarkan kelas

[Terapkan](#)

Pilih berdasarkan ujian

[Terapkan](#)

Hasil ulangan kelas XI RPL - ujian bahasa inggris

NO	Username	Nama	Kelas	Ujian	Nilai	Total	Persen	Selesai pada	Aksi
1	0021	clona	XI RPL	bahasa inggris	7	7	100%	Oct 10, 2025 12:04 PM	Lihat Detail

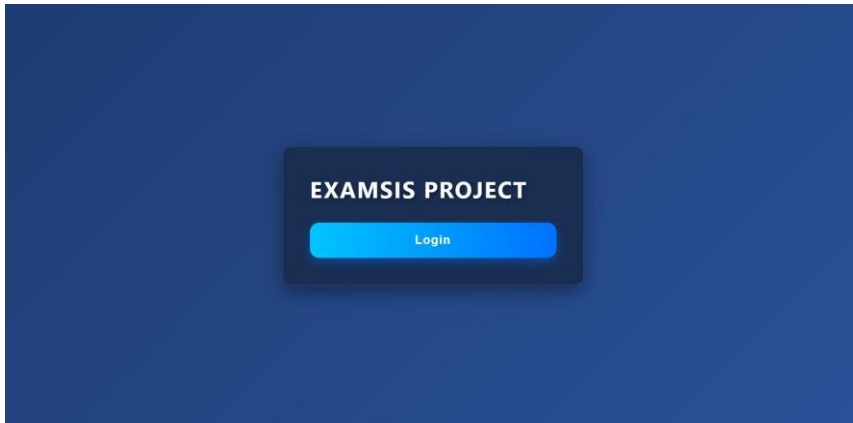
- Daftar nilai siswa lengkap dengan nama, kelas, mata pelajaran, dan waktu pengerjaan.
- Persentase nilai atau skor akhir yang diperoleh siswa dari total soal yang diberikan.
- Status ujian, apakah sudah selesai atau masih berlangsung.
- Tombol detail hasil, yang memungkinkan admin melihat jawaban siswa satu per satu untuk melakukan evaluasi lebih lanjut.
- Filter untuk mempermudah admin melihat hasil ujian siswa berdasarkan kelas atau ulangan

Dengan adanya fitur ini, admin dapat dengan mudah menilai performa siswa, mengidentifikasi kesalahan umum dalam ujian, serta mengunduh rekap hasil sebagai laporan nilai keseluruhan.

2.2 Panduan User

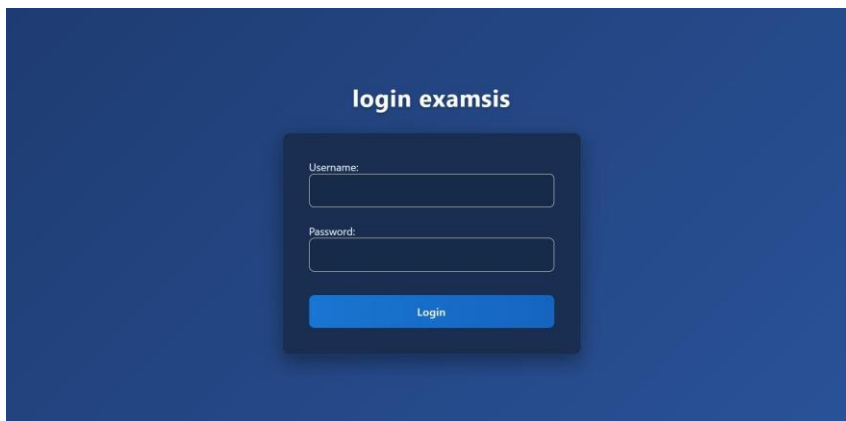
User adalah siswa yang memiliki akses untuk mengerjakan ujian online, melihat jadwal ujian, serta memantau hasil ujian yang telah dikerjakan.

A. Halaman Awal



B. Login

Pada halaman login, user (siswa) harus memasukkan username dan password yang telah diberikan oleh admin.



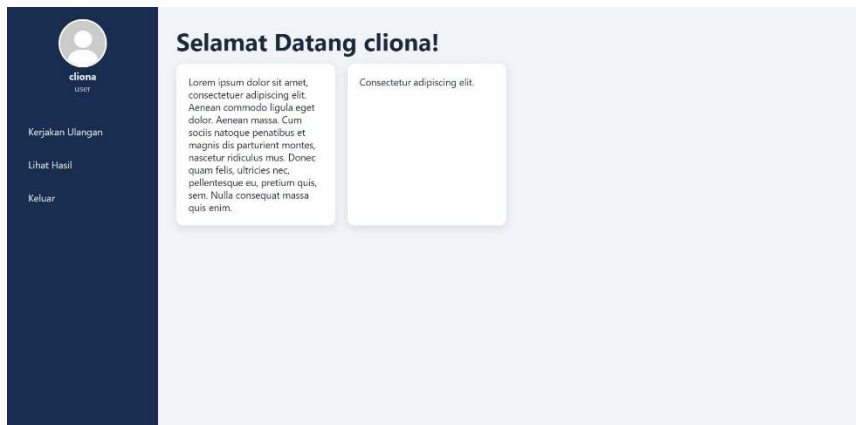
Langkah-langkah:

1. Buka halaman utama aplikasi Examsis.
2. Pilih opsi Login sebagai User.
3. Masukkan username dan password yang telah disediakan.
4. Klik tombol Login untuk masuk ke sistem.

Jika data yang dimasukkan valid, maka user akan diarahkan ke Dashboard User.

Namun, jika terjadi kesalahan seperti username atau password tidak sesuai, maka akan muncul pesan "Login gagal, periksa kembali data Anda."

C. Dashboard User



Setelah login, user akan masuk ke halaman Dashboard yang menampilkan tiga menu utama:

1. Kerjakan Ulangan

Digunakan untuk memilih dan memulai ujian yang tersedia. User dapat melihat daftar ujian aktif beserta mata pelajaran dan waktunya.

2. Lihat Hasil

Menampilkan nilai dari setiap ujian yang telah dikerjakan. User dapat melihat skor, waktu pengerjaan, dan status ujian (lulus atau tidak).

3. Keluar

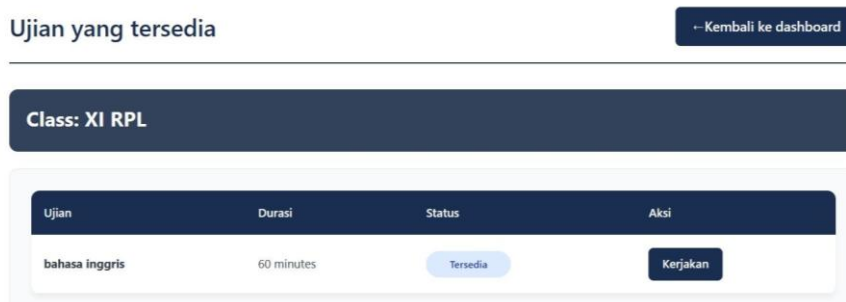
Digunakan untuk logout dari sistem agar akun tetap aman.

D. Kerjakan Ulangan

Menu Kerjakan Ulangan digunakan oleh user (siswa) untuk mengikuti ujian online yang telah dijadwalkan.

Langkah-langkah:

1. Buka menu Kerjakan Ulangan pada dashboard.
2. Pilih salah satu ujian yang tersedia.



3. Klik "Kerjakan" untuk memulai pengerjaan.

4. Sistem akan menampilkan soal secara berurutan.

bahasa inggris 59:58

Soal 1 dari 7

The passive form of "The students clean the classroom every day" is ?

- A The classroom is cleaned by the students every day.
- B The classroom was cleaned by the students every day.
- C The classroom has been cleaned every day.
- D The classroom cleans the students every day.
- E The students are cleaned by the classroom.

Selanjutnya

1 2 3 4 5 6 7

5. User menjawab setiap soal, kemudian berpindah ke soal berikutnya menggunakan tombol Selanjutnya.
6. Pada soal terakhir, akan muncul tombol Submit untuk mengumpulkan seluruh jawaban.

localhost says

Yakin ingin mengirimkan ujian? Setelah dikirim, Anda tidak dapat mengubah jawaban.

OK Cancel

and I went to the beach. We built a sandcastle, and swam in the sea. The weather was so much fun together. What is the main idea of the text?

- B The writer tells about a holiday at the beach.
- C The writer explains how to build a sandcastle.
- D The writer complains about bad weather.
- E The writer describes his favorite sport.

Fitur Timer (Waktu Ujian):

- Setiap ujian memiliki batas waktu yang ditentukan oleh admin atau guru.
- Timer akan otomatis berjalan sejak ujian dimulai dan terus menghitung mundur.
- Jika waktu habis, sistem otomatis mengirim jawaban terakhir yang tersimpan.
- User tidak dapat menambah waktu atau mengulangi ujian setelah timer berakhir.

Catatan:

Pastikan semua soal telah dijawab sebelum menekan tombol Submit, karena setelah dikirim, jawaban tidak bisa diubah lagi.

E. Melihat Nilai

Menu Lihat Hasil digunakan oleh user untuk melihat nilai dari setiap ujian yang telah selesai dikerjakan.

Jawabanku

[← Kembali ke dashboard](#)

Hasil ujian

Ujian	Kelas	Nilai	Total soal	Persen	Selesai pada	Aksi
bahasa inggris	XI RPL	7	7	100%	Oct 10, 2025 12:04 PM	Lihat Detail

Informasi yang ditampilkan:

- Nama ujian atau mata pelajaran
- Kelas
- Nilai yang diperoleh
- Jumlah soal benar dan salah
- Tanggal serta waktu pengerjaan

Detail Jawaban User

[← Kembali](#)

Informasi Jawaban Siswa

Username: 0021

Kelas: XI RPL

Ujian: bahasa inggris

Pertanyaan	Pilihan	Jawaban Siswa	Jawaban benar	Hasil
Last weekend, my family and I went to the beach. We built sandcastles, played volleyball, and swam in the sea. The weather was perfect, and we had so much fun together. What is the main idea of the text?	A: The writer describes how to go to the beach. B: The writer tells about a holiday at the beach. C: The writer explains how to build a sandcastle. D: The writer complains about bad weather. E: The writer describes his favorite sport.	B	B	Benar
Choose the correct sentence using the present perfect tense.	A: mars B: She finishes her homework now. C: She finished her homework yesterday. D: She is finishing her homework. E: She was finishing her homework.	C	C	Benar
The passive form of The students clean the classroom every day is ?	A: The classroom is cleaned by the students every day. B: The classroom was cleaned by the students every day. C: The classroom has been cleaned every day. D: The classroom cleans the students every day. E: The students are cleaned by the classroom.	A	A	Benar

User dapat menggunakan ini untuk memantau perkembangan hasil belajar dan evaluasi siswa dalam mengasah kemampuan berpikir dan mengerjakan soal.