

# 수강신청시스템(모바일) 사용자 매뉴얼



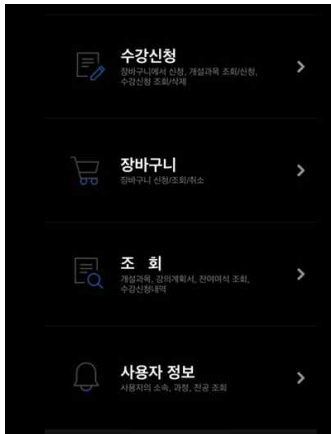
2021.01.

**중 앙 대 학 교**

## 1. 시스템 개요 및 어플 설치

### 가. 시스템 개요

- 장바구니수강 : 개설 교과목을 조회하여 인원수 제한 없이 신청
- 수강신청 : 실제 수강신청으로 장바구니 내역 및 개설교과목을 조회하여 **선착순으로 신청**
- 메뉴구성 : 학사일정에 따라 "평상시", "장바구니 기간", "수강신청 기간" 으로 구분되며 해당 일정에 따라 아래와 같이 시스템의 기능 제공



메뉴구성(제공)		장바구니 기간			수강신청 기간		
		조회	저장	삭제	조회	저장	삭제
조회	시간표 조회	○			○		
	수강신청 내역조회	○			○		
장바구니 신청	과목조회 신청	○	○		○		
	장바구니 조회삭제	○		○	○		
수강신청	장바구니 내역조회				○	○	
	과목조회신청				○	○	
	수강내역 조회삭제				○		○

- [조회]메뉴에서는 조회만 가능, [장바구니] 및 [수강신청]에서 저장, 조회, 삭제 가능
- 스마트폰 수강신청 이후 종합정보시스템에서 반드시 신청 내역을 확인
- 계절학기는 장바구니를 지원하지 않습니다.

### 나. 시스템 환경

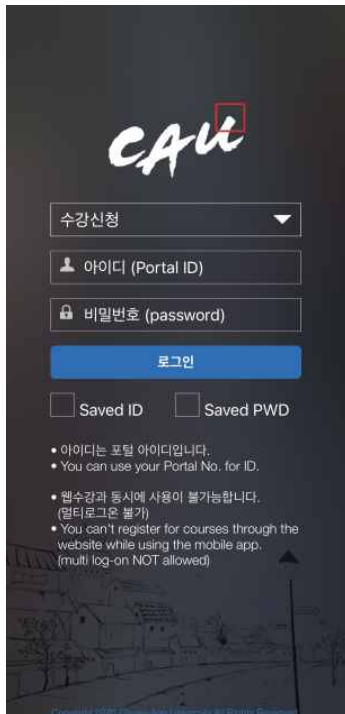
- 아이폰(아이패드), 안드로이드OS를 사용하는 폰 및 태블릿 PC에서 이용이 가능
- 동일한 아이디로 동시에 두 군데 이상의 기기에서 모바일 수강신청으로 로그인 했을 경우 마지막으로 로그인 한 사용자만 사용 가능(웹 수강신청과 모바일 수강신청 동시사용 불가)

### 다. 수강신청 앱 다운로드 및 설치 방법

- 앱스토어를 통하여 설치하기(아이폰,아이패드)
- Play스토어를 통하여 설치하기(안드로이드)
- "**중앙대학교**"를 검색하여 "**수강신청**" 어플을 설치

## 2. 모바일 수강신청 로그인 및 환경 설정

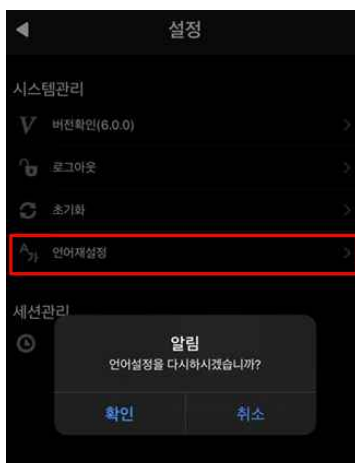
### 가. 실행 및 로그인



- "아이디 (Portal ID), 비밀번호(PASSWORD)" 입력
- ID저장을 원할 경우는 "Saved ID" 체크박스 선택
- 비밀번호 저장을 원할 경우는 "Saved PWD" 체크박스 선택
- "Saved PWD를 체크한 경우 앱이 실행될 경우 자동 로그인 됩니다. 모바일 기기 분실시 타인이 사용할 수 있으니 가급적 Saved ID는 체크 해지하시기 바랍니다."



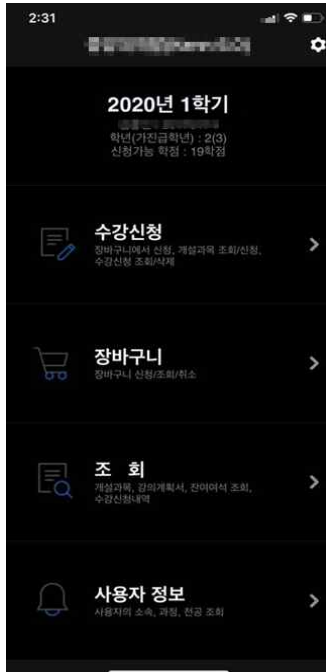
- 모바일 수강신청은 국문 / 영문을 지원합니다.



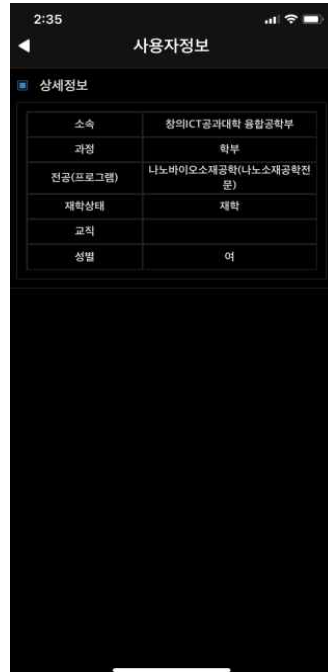
- 최초 선택된 언어가 기본으로 사용되며  
설정 > 언어재설정 메뉴에서 언제든지 언어 변경이 가능합니다.

## 나. 메인 메뉴 / 사용자 정보 / 설정

메인 메뉴

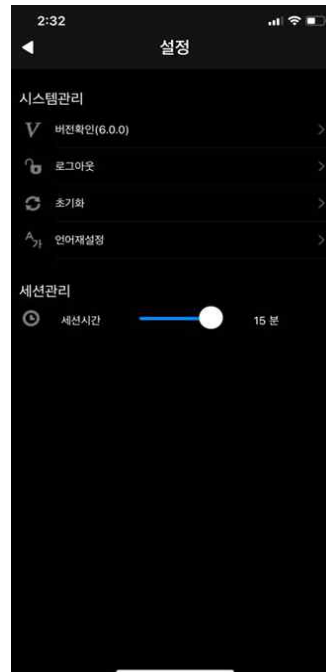


사용자 정보



메인페이지 우측 상단 "환경설정"선택

"버전확인, 로그아웃, 초기화, 언어재설정, 세션관리"



## 3. 수강신청 및 삭제

### 가. 수강신청

수강신청 안내



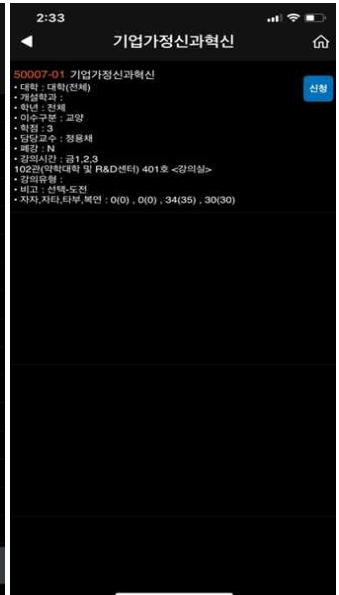
장바구니 목록에서 수강신청



강의시간표 조회



수강신청



- 수강신청 안내 속지
- 장바구니 목록 탭을 클릭하여 장바구니 내역을 조회하여 '신청' 버튼을 클릭하면 수강신청이 가능하며 기 신청된 과목은 '완료' 로 표기됨
- 강의시간표 조회의 '개설강좌'는 '학부/대학원' 및 '캠퍼스' 별로 이수구분, 세부 개설학과를 선택하여 수강신청이 가능하며 '서울캠퍼스' / '안성캠퍼스' 는 캠퍼스의 전체 개설된 강좌가 조회되며 과목명 또는 과목코드로 검색하여 수강신청이 가능함.

### 나. 수강신청 삭제

수강신청 조회,삭제



시간표 조회



- "삭제" 버튼을 클릭하여 수강신청을 삭제
- 우측 상단 "시간표" 버튼을 클릭하여 시간표 조회

## 4. 장바구니 신청 및 삭제

### 가. 신청

#### 과목조회 신청



#### 장바구니 신청



#### 장바구니 삭제



- 과목조회는 '수강신청'의 과목 조회와 동일
- '신청' 버튼을 클릭하여 장바구니 신청을 할 수 있으며 '예비' 버튼을 클릭하여 예비과목으로 신청이 가능.
- '담기' 버튼을 클릭하여 예비과목을 장바구니로 신청할 수 있으며 '예비과목 이동' 버튼을 클릭하여 장바구니를 예비과목으로 이동할 수 있음. '삭제' 버튼을 클릭하여 예비과목 삭제가 가능함.  
( 장바구니 과목은 반드시 예비과목으로 이동한 후 삭제가 가능함. )
- 상단 '순서정렬' 버튼을 클릭하여 신청된 장바구니 및 예비과목을 순서 정렬 할 수 있음.

### 나. 순서정렬



- 순서변경을 원하는 과목을 'Drag & Drop'으로 순서를 정렬하고 우측 상단의 '순서저장' 버튼을 클릭하여 저장.
- 화면 스크롤을 우측 빈공간 스크롤 이용

## 4. 강의시간표 조회 및 잔여여석 조회

강의시간표 조회



강의시간표 상세내역



잔여여석 조회 상세내역



- '강의시간표' 버튼을 클릭하여 강의시간표 조회가 가능.
- '잔여여석 조회' 버튼을 클릭하여 잔여여석 조회가 가능.