

פרויקט קורס WEB- צד לקוח

Dr.Ink- חנות קעקועים

קבוצה 7

במסמך זה נפרט על כל עמוד באתר ונציג את ההנחות עליהן התבססנו במידה וקיימות.

תיאור:

- שמירה על כללי ה UX ו UI -בהתאם לנלמד בקורס.
- שימוש בקבצי CSS חיצוניים.
- מימשנו בעבודה טפסים register, login, contact, appointment .

הנחות כלליות בעיצוב ופיתוח כל העמודים באתר:

- כאשר תהיה התחברות לבסיס נתונים, יוצג בתפריט הניווט שם המשתמש הרשום לאתר במקום תבנית ה login בכל דפי האתר בהתאם להתחברות.
- עיצוב כלל העמודים הינו דומה על מנת ליצור אלמנט זרימה בעת המעבר בין העמודים באתר.
- בחלק הבא של העבודה, נדאג להוסיף פרוטוקול המחייב מילוי כלל הפרטים הנדרשים לפני מעבר לעמודים המקושרים.
- בכל דף באתר יש FOOTER ו HEADER זהה המאפשר את כל האופציות הכלולות.

Footer: מופיע בתחתית כל עמוד ומכיל שלוש אופציות, האופציה הימנית היא לדף האודות של האתר, האופציה המרכזית היא לדף המדיניות פרטיות של החנות והאופציה השמאלית היא לפתיחת Pop-Up של יצירת קשר עם החנות.

Contact Us

Privacy Policy

About

Header: מופיע בתחילת כל עמוד ומכיל את תפריט הניווט הכולל שני סרגלי קישורים - קישורים לדרכי יצירת הקשר- לחיצה על כל אחד מהקישורים תוביל את המשתמש לאפליקציה המתאימה, קישור לאפליקציית כניסת משתמש רשום/חדש, לוגו החנות, וכפתור השולח לעגלת הקניות של המשתמש שמורכבת ממוצרים שהוסיף מדף החנות. בסרגל קישורים השני מופיעים קישורים לדף הבית, טיפול מונע, גלריה, חנות ודף מידע אישי של הלקוח.



Home

Treatment

Gallery

Shop

Personal Area

:Home Page

עמוד HTML : HomePage.html

עמוד CSS : HomePage.css

עמוד JS : HomePage.js

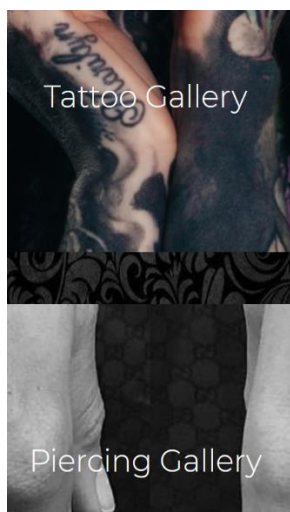
תיאור: זהו העמוד הראשי של האתר אותו המשתמש יראה כאשר יכנס לאתר ובכל עמוד ניתן יהיה ללחוץ על כפתור HOME בסרגל הכלים השני ב-HEADER ולחזור לדף זה. מעמוד זה ניתן להגיע לכל אחד מהעמודים האחרים הקיימים באתר על ידי לחיצה על אחד מהכפתורים הנמצאים בתחילתו. בנוסף, העמוד מחולק למקטעים אשר מאפשרים קישור לאפשרויות העיקריות באתר – הזמנת תור, מעבר לגלריות וחנות המוצרים.

הנחות:

- אפשרות גישה לכל אחד מדפי האתר במינימום לחיצות.
- ניתנה חשיבות להצגת כלל התהליכים העסקיים הקיימים בחברה בעמוד הבית.

:Gallery

לדף זה ניתן להגיע מהדף הראשי וכמו כן בכל שלב מה-header. מטרתו הינה הצגת עבודות החנות כאשר ניתנה חשיבות להצגה ויזואלית נוחה למשתמש. עמוד הגלריה מחולק לשני סוגים – piercing, tattoo.



○ Piercing :

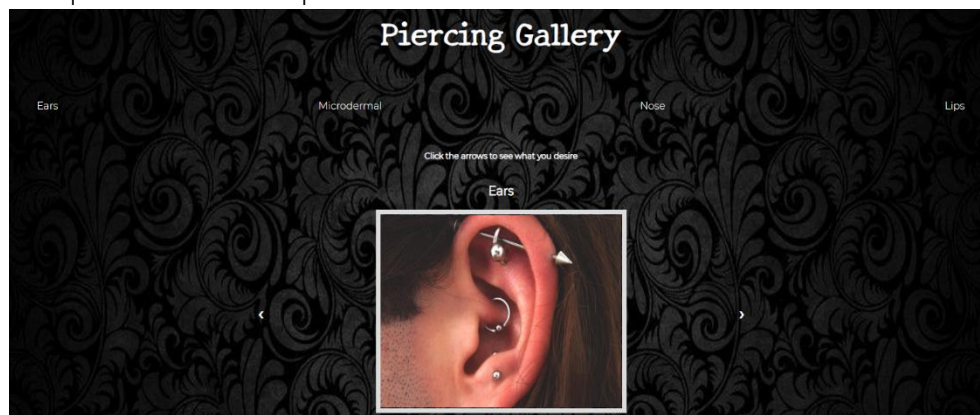
עמוד HTML : piercing_gallery.html

עמוד CSS : piercing_gallery.css

עמוד JS : piercing_gallery.js

תיאור: בכל שלב בעמוד קיים כפתור back up אשר מאפשר גלילה אוטומטית לתחילתו של המסך, כאשר בתחילתו ניתנת האפשרות לבחור איזה קטגוריה לראות, והדף יעבור אליה.

הצגת התמונה נעשית על ידי slideshow שבו המשתמש מבצע באופן עצמאי את המעבר בין התמונות.

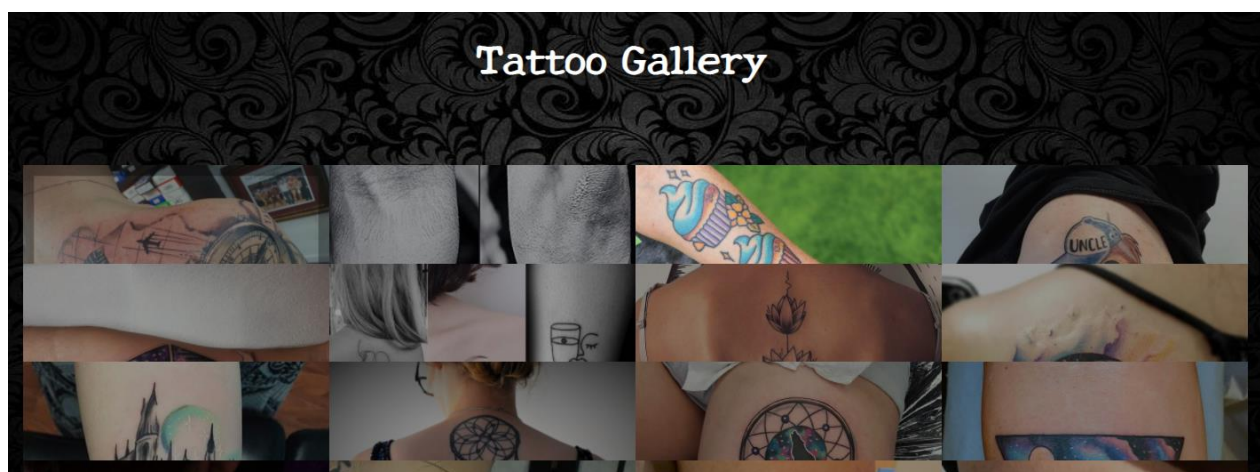


○ Tattoo:

עמוד HTML : tattoo_gallery.html

עמוד CSS : gallery.css

תיאור: כלל התמונות מוצגות במרכז העמוד כאשר המשתמש לוחץ על תמונה מסוימת, היא תפתח בגודלה המקסימלי במרכז המסך. ניתן יהיה לשוב להצגה הכוללת על ידי לחיצה בכל מקום במסך.



:About

עמוד HTML : About.html

עמוד CSS : About.css

עמוד JS : About.js

תיאור: דף זה בעל 2 חלקים כאשר החלק הראשון היינו מורכב משלושה קטעי מידע על החנות, ראשית ה"אני מאמין" של החנות, לאחר מכן שעות פעילות החנות ובסוף דרכי תקשורת הכוללים טלפון וכתובת.

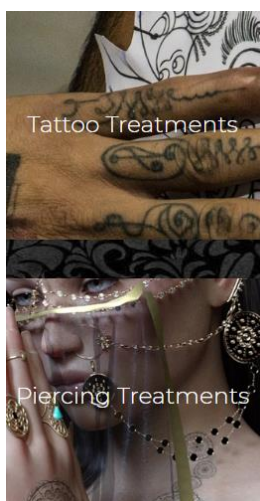
בחלק השני של דף האודות קיימת מפה המראה את מיקום החנות בממשק עם Google maps.

:Treatments

עמוד HTML : tattoo_Treatments.html

עמוד CSS : tattoo_Treatments.css

תיאור: דף זה כולל קישור לשני דפים נוספים, דפים אלו כוללים הסבר אודות דרכי הטיפול לקעקועים או פירסינג אשר בוצעו בחנות. לכל אחד מעמודים אלו יהיה ניתן להגיע מתוך scroll down אשר יהיה בתגית המתאימה בheader. לחיצה על הקישור המתאים תוביל לעמוד הרלוונטי.



:Personal area

עמוד HTML : User's personal page.html

עמוד CSS : User's personal page.css

תיאור: בדף זה, יוכל משתמש רשום לראות את היסטוריית ההזמנות שלו והתורים שנקבעו לו.
הנחות: בעת חיבור לבסיס נתונים ניתן יהיה לקשר בין משתמש להזמנותיו.

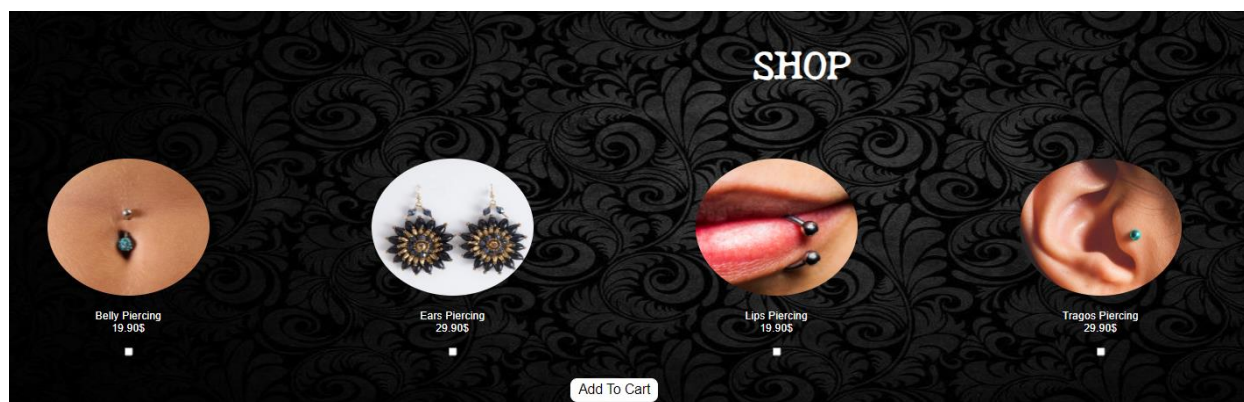
:Shop

עמוד HTML : Shop.html

עמוד CSS : Shop.css

עמוד JS : Shop.js

תיאור: קטלוג המוצרים של האתר. הצגת שלל המוצרים הקיימים בחנות (בשונה מקעקועים אופציונאליים במקרה זה רואים מוצרים חדשים ולא דוגמאות של קעקועים שכבר בוצעו – ניתן לראותם בגלריה).
כלל המוצרים הקיימים במלאי יופיעו בדף זה ולקוח שמעוניין לרכוש דרך האינטרנט מוצר/ים יכול לסמנם, ליצור סל קניות ולרכוש.





:Cart

עמוד HTML : Cart.html

עמוד CSS : Cart.css

תיאור: עמוד סל הקניות הינו עמוד הנלווה לעמוד החנות. כאשר המשתמש ממלא את סל הקניות במוצרים שראה ובחר לרכוש מדף החנות. בעמוד זה קיימת רשימה של כל המוצרים שאותם המשתמש בחר להוסיף לסל וכמובן קיימת אופציית ביטול של כל מוצר (מסומן באדום וגדול בסוף שורת המוצר בסל הקניות) במידה וירצה לבצע שינויים.

Shopping cart			
מחיר כולל	אפשרויות	תיאור	תמונה
✗ ₪200	<input type="checkbox"/> כסף <input type="checkbox"/> זהב <input type="text"/> כמות	עגיל לבסן	
✗ ₪200	<input type="checkbox"/> כסף <input type="checkbox"/> זהב <input type="text"/> כמות	צמד עגילים אינדיאנים	

[:Register/Log in](#)

עמוד HTML : sign.html

עמוד CSS : sign.css

תיאור: אפשרות רישום לאתר על מנת לבצע רכישות. לפופ-אפ login יהיה ניתן לגשת מסרגל הניווט הנמצא בתחילת כלל העמודים. במידה ומשתמש אינו רשום לאתר, יהיה באפשרותו ללחוץ על כפתור SIGN UP ולבצע רישום. משתמשים בעלי חשבון קיים יוכלו לגשת לאזור האישי שלהם באמצעות התחברות דרך עמוד זה.

Login

Full Name

Enter Your Username

Password

Enter Your Password

SIGN IN

You still don't have an account?

SIGN UP

CLOSE

REGISTER

First Name

Name

Last Name

last name

City

Tel Aviv

Birthdate

mm / dd / yyyy

Email

email address

Register



:Privacy policy

עמוד HTML : Privacy Policy.html

עמוד CSS : Privacy Policy.css

תיאור: מתוך ה-Footer ניתן לגשת לעמוד תנאי הפרטיות של האתר בו מוצגים כלל התנאים הרלוונטיים.