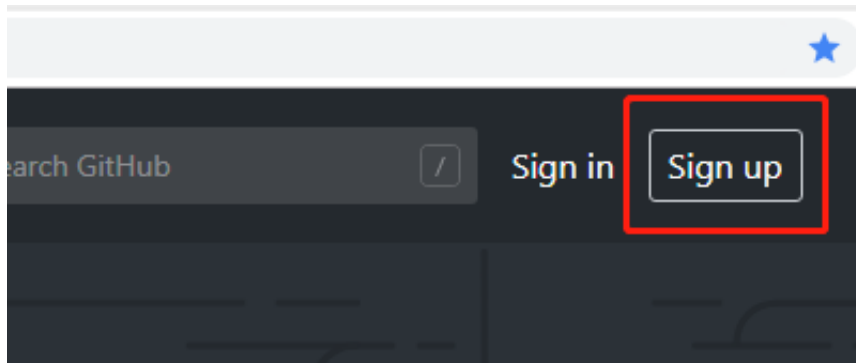


作业提交方式


1、注册github账号: <https://github.com/>



2、注册码云账号: <https://gitee.com/>

3、加入我的仓库: https://gitee.com/shirley3790/homework_h51911/invite_link?invite=5f7796eb62fa824a7ae391db25cc541f3c95e7328909e590b7993663152bab5bd5a07e921cd319de7e42be1c09b9ee3b

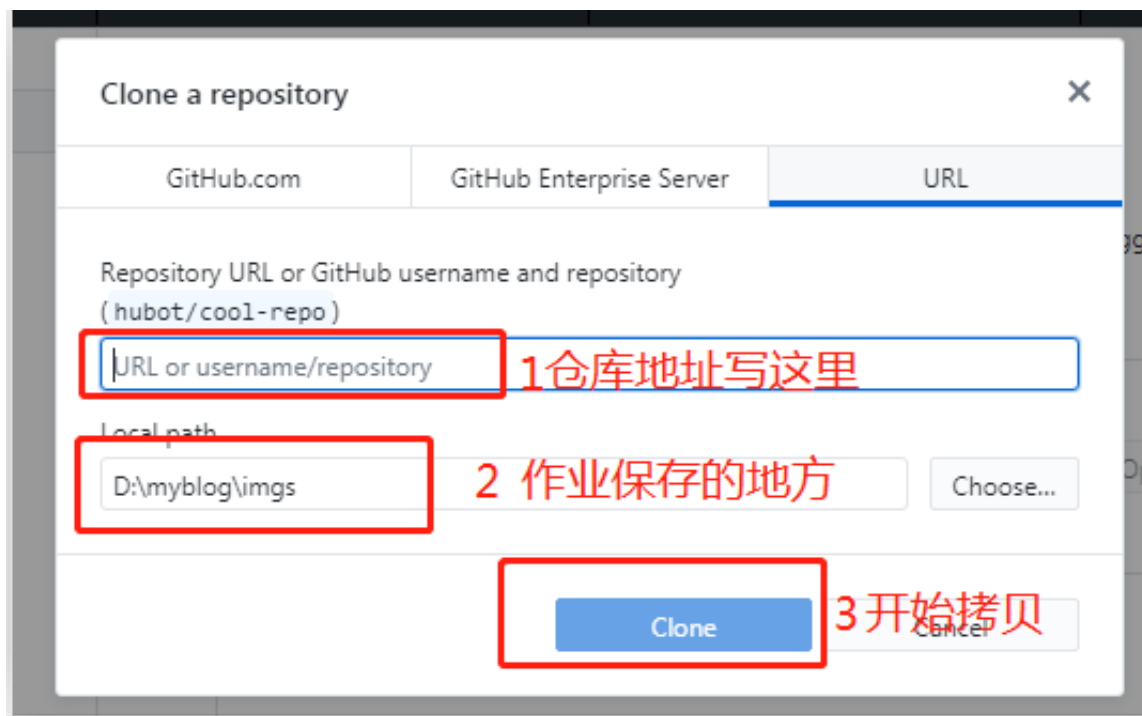
4、下载安装git桌面工具: GitHub Desktop



5、打开桌面工具，用github账号登录该软件；

6、第一次使用: file-clone repository（拷贝仓库）

仓库地址: https://gitee.com/shirley3790/homework_h51911.git



7、创建目录，以自己的名字为命名方式：作业以日期为子项目

例如：

张学友

1009-存放10月9号作业

1010-存放10月10号作业

8、写好作业拷贝到对应日期目录下，提交push即可（提交前记得拉取最新数据pull，防止覆盖别人的数据）

9、和同学交流，学一学怎么提交的。或者观看我前面的视频，有相关教程。