


③：②を繰り返し適宜テープで止める






①：黄線は山折りで折り目をつける

黒線は全て山折り谷折り両方で折り目をつける

②：黄線を山折りしつつ橙の辺と紫の辺を合わせる




④：端の三角形を反対の端に差し込む



①：写真1のように裏表を貼り合わせる

②：写真2,3,4,5の順に折っていく

③：写真6のようにひし形を余白に貼る



— : 山折り

- - - : 谷折り