





裏表を貼り合わせる



6角形にまとめて、  
最後にひし形を貼る


しっかり折り目を付ける  
山折と谷折注意




四面体が連なった筒状に丸める  
適宜テープで止める




端っこの二枚の三角形を  
反対の四面体に差し込む




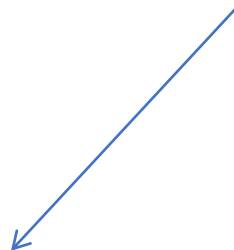





裏返す



谷折り




谷折り



山折り

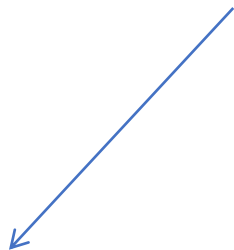







山折り



谷折り




谷折り




裏返す




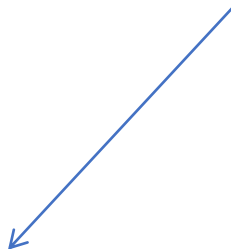





谷折り



山折り





裏返す




山折り



# 動画：上下入れ替え




山折り


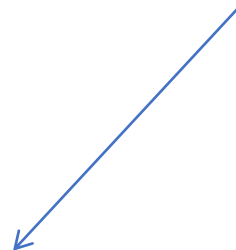



裏返す





1枚分  
谷折り






白い部  
分同士  
をのり  
付け



完成





- 出てくる6面