

(/apps/  
utm\_sc  
banner

# Markdown的常用语法(个人总结)



ConnorLin (/u/e560b2e52672) [+ 关注](#)

0.9 2016.05.07 14:09\* 字数 970 阅读 57969 评论 41 喜欢 263 赞赏 1

(/u/e560b2e52672)

## 简介

Markdown 是一种轻量级标记语言，它用简洁的语法代替排版，使我们专心于码字。它的目标是实现易读易写，成为一种适用于网络的书写语言。同时，Markdown支持嵌入html 标签。

<u>注意：Markdown使用 #、+、\* 等符号来标记，符号后面必须跟上 **至少1个** 空格才有效！</u>

## Markdown的常用语法

### 标题

Markdown 标题支持两种形式：

#### 1、用 # 标记

在 **标题开头** 加上1~6个#，依次代表一级标题、二级标题....六级标题

```
# 一级标题
## 二级标题
### 三级标题
#### 四级标题
##### 五级标题
##### 六级标题
```

#### 2、用 = 和 - 标记

在 **标题底下** 加上任意个 = 代表一级标题，- 代表二级标题

```
一级标题
=====

二级标题
-----
```

效果如下：



# 一级标题

## 二级标题

### 三级标题

#### 四级标题

##### 五级标题

###### 六级标题

(/apps/  
utm\_sc  
banner

## 列表

Markdown 支持有序列表和无序列表。

无序列表使用 -、+ 和 \* 作为列表标记：

```
- Red
- Green
- Blue

* Red
* Green
* Blue

+ Red
+ Green
+ Blue
```

效果如下：

- Red
- Green
- Blue

有序列表则使用数字加英文句点 . 来表示：

```
1. Red
2. Green
3. Blue
```

效果如下：

1. Red
2. Green
3. Blue



# 引用

引用以 > 来表示，引用中支持多级引用、标题、列表、代码块、分割线等常规语法。

常见的引用写法：

```
> 这是一段引用      //在`>`后面有 1 个空格
>
>     这是引用的代码块形式      //在`>`后面有 5 个空格
>
> 代码例子：
>
>     protected void onCreate(Bundle savedInstanceState) {
>         super.onCreate(savedInstanceState);
>         setContentView(R.layout.activity_main);
>     }
>
> 一级引用
> > 二级引用
> > > 三级引用
>
> #### 这是一个四级标题
>
> 1. 这是第一行列表项
> 2. 这是第二行列表项
```

效果如下：

这是一段引用

这是引用的代码块形式 //在`>`后面有 5 个空格

代码例子：

```
protected void onCreate(Bundle savedInstanceState) {
    super.onCreate(savedInstanceState);
    setContentView(R.layout.activity_main);
}
```

一级引用

二级引用

三级引用

(/apps/  
utm\_sc  
banner



(/apps/  
utm\_sc  
banner



### 这是一个四级标题

1. 这是第一行列表项
2. 这是第二行列表项

以下是分割线

---

## 强调

两个 \* 或 - 代表加粗，一个 \* 或 - 代表斜体，~~ 代表删除。

**\*\*加粗文本\*\*** 或者 **\_\_加粗文本\_\_**

*\*斜体文本\** 或者 *\_斜体文本\_*

~~删除文本~~

效果如下：

**加粗文本** 或者 **加粗文本**

*斜体文本* 或者 *斜体文本*

~~删除文本~~

## 图片与链接

图片与链接的语法很像，区别在一个 ! 号。二者格式：

图片：![ ]( )      ![图片文本(可忽略)](图片地址)

链接：[ ]( )      [链接文本](链接地址)

链接又分为 行内式 、 参考式 和 自动链接：



这是行内式链接: [ConnorLin's Blog](http://connorlin.github.io)。

这是参考式链接: [ConnorLin's Blog][url], 其中url为链接标记, 可置于文中任意位置。

[url]: http://connorlin.github.io/ "ConnorLin's Blog"

链接标记格式为: [链接标记文本]: 链接地址 链接title(可忽略)

这是自动链接: 直接使用`<>`括起来<http://connorlin.github.io>

这是图片: ![avatar]

[avatar]: https://connorlin.github.io/images/avatar.jpg

(/apps/  
utm\_sc  
banner

效果如下:

这是行内式链接: ConnorLin's Blog (https://link.jianshu.com?t=http://connorlin.github.io/).

这是参考式链接: ConnorLin's Blog (https://link.jianshu.com?t=http://connorlin.github.io/), 其中url为链接标记, 可置于文中任意位置。

这是自动链接: 直接使用<>括起来http://connorlin.github.io (https://link.jianshu.com?t=http://connorlin.github.io)

这是图片:



## 代码

代码分为 行内代码 和 代码块 。

- 行内代码使用`代码`标识, 可嵌入文字中
- 代码块使用4个空格或``标识

...

这里是代码

...

- 代码语法高亮在``后面加上 空格 和语言名称即可



```
``` 语言
//注意语言前面有空格
这里是代码
```
```

(/apps/  
utm\_sc  
banner

例如：

```
这是行内代码`onCreate(Bundle savedInstanceState)`的例子。

这是代码块和语法高亮：

``` java
// 注意java前面有空格
protected void onCreate(Bundle savedInstanceState) {
    super.onCreate(savedInstanceState);
    setContentView(R.layout.activity_main);
}
```
```

效果如下：

这是行内代码 `onCreate(Bundle savedInstanceState)` 的例子。

这是代码块和语法高亮：

```
// 注意java前面有空格
protected void onCreate(Bundle savedInstanceState) {
    super.onCreate(savedInstanceState);
    setContentView(R.layout.activity_main);
}
```



# 表格

表格对齐格式

- 居左： :----
- 居中： :----: 或 -----
- 居右： -----:

例子：

```
标题	标题	标题
居左测试文本	居中测试文本	居右测试文本
居左测试文本1	居中测试文本2	居右测试文本3
居左测试文本11	居中测试文本22	居右测试文本33
居左测试文本111	居中测试文本222	居右测试文本333
```

效果如下：



| 标题        | 标题        | 标题        |
|-----------|-----------|-----------|
| 居左测试文本    | 居中测试文本    | 居右测试文本    |
| 居左测试文本1   | 居中测试文本2   | 居右测试文本3   |
| 居左测试文本11  | 居中测试文本22  | 居右测试文本33  |
| 居左测试文本111 | 居中测试文本222 | 居右测试文本333 |

(/apps/  
utm\_s  
banner

## 分隔线

在一行中用三个以上的 \*、-、\_ 来建立一个分隔线，行内不能有其他东西。也可以在符号间插入空格。

```
***  
---  
___  
  
* * *
```

效果均为一条分割线：



## 换行

在行尾添加两个空格加回车表示换行：

```
这是一行后面加两个空格 换行
```

效果如下：

这是一行后面加两个空格  
换行

## 脚注(注解)

使用 [^] 来定义脚注：

```
这是一个脚注的例子 [^1]  
  
[^1]： 这里是脚注
```

效果如下：

这是一个脚注的例子<sup>[1]</sup>



# 常用弥补Markdown的Html标签

## 字体

```
<font face="微软雅黑" color="red" size="6">字体及字体颜色和大小</font>  
<font color="#0000ff">字体颜色</font>
```

效果如下:

```
<font face="微软雅黑" color="red" size="6">字体及字体颜色和大小</font>  
<font color="#0000ff">字体颜色</font>
```

## 换行

使用html标签`<br/>`<br/>换行

效果如下:

使用html标签 <br/>  
换行

## 文本对齐方式

```
<p align="left">居左文本</p>  
<p align="center">居中文本</p>  
<p align="right">居右文本</p>
```

效果如下:

```
<p align="left">居左文本</p>  
<p align="center">居中文本</p>  
<p align="right">居右文本</p>
```

## 下划线

```
<u>下划线文本</u>
```

效果如下:

```
<u>下划线文本</u>
```

That's all, Enjoy it!

(/apps/  
utm\_sc  
banner



高学





备注：文末有些html标签在简书上不支持，同时，本文提供Markdown源文件，需要的请联系我！

1. 这里是脚注 ↩

(/apps/  
utm\_sc  
banner

小礼物走一走，来简书关注我

赞赏支持



经验 (/nb/4185744)

举报文章 © 著作权归作者所有



ConnorLin (/u/e560b2e52672)

写了 15435 字，被 209 人关注，获得了 556 个喜欢  
(/u/e560b2e52672)

+ 关注

喜欢 | 263



更多分享



下载简书 App ▶  
随时随地发现和创作内容



(/apps/redirect?utm\_source=note-bottom-click)

被以下专题收入，发现更多相似内容



首页投稿（暂停... (/c/bDHhpK?utm\_source=desktop&utm\_medium=notes-included-collection)



程序员 (/c/NEt52a?utm\_source=desktop&utm\_medium=notes-included-collection)




iOS开发专题 (/c/c258bc0ea6bd?utm\_source=desktop&utm\_medium=notes-included-collection)




iOS Dev... (/c/3233d1a249ca?utm\_source=desktop&utm\_medium=notes-included-collection)



 乔的御花园 (/c/95b1742a3ad6?utm\_source=desktop&utm\_medium=notes-included-collection)

 (/c/c11d8ff7d966?utm\_source=desktop&utm\_medium=notes-included-collection)

 关于hexo (/c/2cce917dd7fb?utm\_source=desktop&utm\_medium=notes-included-collection)


展开更多 ▾

(/p/564bdf3a9462?




utm\_campaign=maleskine&utm\_content=note&utm\_medium=seo\_notes&utm\_source=recommendation  
**MarkDown学习笔记 (/p/564bdf3a9462?utm\_campaign=maleskine&utm...**

为什么学习Markdown 自从搭建了 Hexo 博客之后，发现还有 Markdown 这种写文章的方法，想到以后要用 Markdown 写文章，之前粗略的了解过，发现 Markdown ,就是 Mark (标记后) down (写下来)，就是所记...

 lifeColder (/u/0c2c8d75c666?  
utm\_campaign=maleskine&utm\_content=user&utm\_medium=seo\_notes&utm\_source=recommendation

**Markdown语法汇总 (/p/45faddb1526d?utm\_campaign=maleskine&utm...**

前言：本文中所有Markdown语法在有道云笔记的Markdown中全部示范成功，其中的一些语法是简书上实现不了的。本文是鄙人的学习笔记汇总，素材皆来源于网络。在文末皆载明了出处。希望作为大家学习...


 C思考 (/u/265384c3b251?  
utm\_campaign=maleskine&utm\_content=user&utm\_medium=seo\_notes&utm\_source=recommendation

(/p/db1d26af109d?



utm\_campaign=maleskine&utm\_content=note&utm\_medium=seo\_notes&utm\_source=recommendation  
**连玉君 Markdown 笔记 (/p/db1d26af109d?utm\_campaign=maleskine&u...**

作者：连玉君 (知乎 | 简书 | 码云) Stata连享会 精彩推文1 || 精彩推文2 ↓ 好脑瓜不如烂笔头！↓ 儿时父母如此教导我们，博士时导师亦是如此要求。↓ 手写时代里，一支好钢笔+一个好本子，才会有写东西的欲望；↓ ...

 stata连享会 (/u/69a30474ef33?  
utm\_campaign=maleskine&utm\_content=user&utm\_medium=seo\_notes&utm\_source=recommendation

(/p/d7d6da4b7c60?



utm\_campaign=maleskine&utm\_content=note&utm\_medium=seo\_notes&utm\_source=recommendation

## 让你的Markdown用起来得心应手 (/p/d7d6da4b7c60?utm\_campaign=ma...

文字的发明和使用使得信息的保存和传递有了革命性的飞跃。随着信息的丰富和传递方式的革新，人们对文本提出了新的格式化的要求，以此来方便人们更舒适地获取信息。如此，HTML(HyperText Markup...



haoeric (/u/3d91bfc848d9?)

utm\_campaign=maleskine&utm\_content=user&utm\_medium=seo\_notes&utm\_source=recommendation\_banner

## Markdown 语法说明 (/p/2c7a27bd8cfa?utm\_campaign=maleskine&utm...

声明：这份文档派生(fork)于繁体中文版，在此基础上进行了繁体转简体工作，并进行了适当的润色。此文档用 Markdown 语法编写，你可以到这里查看它的源文件。「繁体中文版的原始文件可以查看这里 Markdow...



Eurry (/u/6b82c297e8dd?)

utm\_campaign=maleskine&utm\_content=user&utm\_medium=seo\_notes&utm\_source=recommendation\_banner

## 我爱上一个不该爱的人，彼此有家庭，咋办？ (/p/12179721e919?utm\_ca...

《爱问凌子》我爱上一个不该爱的人，彼此有家庭，咋办？凌子老师，你好！我已经不小了，32岁，相亲很多年，但总是觉哪个男人都不适合自己，也不想谈恋爱，偶尔孤单，我这是怎么了？凌子老师回复：总是...



婚恋情感专家凌子 (/u/0cdaf3db312b?)

utm\_campaign=maleskine&utm\_content=user&utm\_medium=seo\_notes&utm\_source=recommendation\_banner

## Day：致，终将逝去的青春（肆） (/p/8c95a67ae758?utm\_campaign=mal...

寒假里。我记得吵架最严重的是，我两天没有了消息。第一天你没有察觉到，第二天，你找到了胖子，问他关于我的消息。因为你知道，我和谁不联系，都不会和他不联系。我也就纳了闷了。我们感情的事，那么...



生存以上生活以下W (/u/2aba0307bc76?)

utm\_campaign=maleskine&utm\_content=user&utm\_medium=seo\_notes&utm\_source=recommendation\_banner

## 艺术不是教出的 (/p/616f2e342ba9?utm\_campaign=maleskine&utm\_con...

按：我不是搞教育的，有个朋友问我他的孩子是否能读美院，由此感想出此文，供大家商榷。什么是艺术？艺术是有趣味的形式。绘画是一种视觉艺术，是有趣味形式的代表，只有对这种趣味形式敏感的人才能对...



吴秀生谈艺录 (/u/1a8351feb2b2?)

utm\_campaign=maleskine&utm\_content=user&utm\_medium=seo\_notes&utm\_source=recommendation\_banner

(/p/7f3bc4cae054?)



utm\_campaign=maleskine&utm\_content=note&utm\_medium=seo\_notes&utm\_source=recommendation\_banner

## 肩酸背痛眼睛痛，慢性疼痛不能忍 (/p/7f3bc4cae054?utm\_campaign=mal...

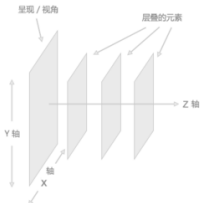
链接多家医院his系统后，国内某app后台近日发布了数据：一家著名大型三甲医院某日参与体检3000余人，最终确诊6例甲状腺癌。同一日，另一家大型医院体检科的甲状腺肿瘤检出率超过1%，甲状腺癌检出率未...



点点医生平台 (/u/0012c411db99?)

utm\_campaign=maleskine&utm\_content=user&utm\_medium=seo\_notes&utm\_source=recommendation\_banner

(/p/90b2b5f6c31f?




(/apps/  
utm\_sc  
name

utm\_campaign=maleskine&utm\_content=note&utm\_medium=seo\_notes&utm\_source=recommen

**CSS定位position (/p/90b2b5f6c31f?utm\_campaign=maleskine&utm\_co...**

在html中网页可以看成是一个立体的空间，一个完整的页面是由很多个页面堆积形成的，如下图所示 CSS中

Position属性有四个可选值，它们分别是：static、absolute、fixed、relative。 ♦position:static无定位 该属...

 蠢淡淡不蠢 (/u/ad1f47ea09c7?

utm\_campaign=maleskine&utm\_content=user&utm\_medium=seo\_notes&utm\_source=recommen

