





**SAN MATEO ATENCO 3041**  
**ESTADO ANALÍTICO DE INGRESOS**  
**DEL 01 DE ENERO AL 30 JUNIO DEL 2025**  
(Cifras en Pesos)

RUBRO DE INGRESOS	INGRESO					DIFERENCIA
	ESTIMADO	AMPLIACIONES Y REDUCCIONES	MODIFICADO	DEVENGADO	RECAUDADO	
IMPUESTOS	0.00	0.00	0.00	0.00	0.00	0.00
CUOTAS Y APORTACIONES DE SEGURIDAD SOCIAL	0.00	0.00	0.00	0.00	0.00	0.00
CONTRIBUCIONES DE MEJORAS	0.00	0.00	0.00	0.00	0.00	0.00
DERECHOS	0.00	0.00	0.00	0.00	0.00	0.00
PRODUCTOS	1,200.00	0.00	1,200.00	0.00	2,355.31	-1,155.31
APROVECHAMIENTOS	0.00	0.00	0.00	0.00	83,000.00	-83,000.00
INGRESOS POR VENTA DE BIENES PRESTACION DE SERVICIOS Y OTROS INGRESOS	1,005,000.00	0.00	1,005,000.00	0.00	568,434.00	436,566.00
PARTICIPACIONES APORTACIONES CONVENIOS INCENTIVOS DERIVADOS DE LA COLABORACION FISCAL Y FONDOS DISTINTOS DE APORTACIONES	0.00	0.00	0.00	0.00	0.00	0.00
TRANSFERENCIAS ASIGNACIONES SUBSIDIOS Y SUBVENCIONES Y PENSIONES Y JUBILACIONES	27,517,146.00	0.00	27,517,146.00	0.00	17,629,116.32	9,888,029.68
INGRESOS FINANCIEROS	0.00	0.00	0.00	0.00	0.00	0.00
INCREMENTO POR VARIACION DE INVENTARIOS	0.00	0.00	0.00	0.00	0.00	0.00
DISMINUCION DEL EXCESO DE ESTIMACIONES POR PERDIDA O DETERIORO U OBSOLESCENCIA	0.00	0.00	0.00	0.00	0.00	0.00
DISMINUCION DEL EXCESO DE PROVISIONES	0.00	0.00	0.00	0.00	0.00	0.00
INGRESOS DERIVADOS DE FINANCIAMIENTOS	0.00	0.00	0.00	0.00	0.00	0.00
OTROS INGRESOS Y BENEFICIOS VARIOS	3,322,685.00	0.00	3,322,685.00	0.00	3,322,685.00	0.00
Total	31,846,031.00	0.00	31,846,031.00	0.00	21,605,590.63	10,240,440.37
					Ingresos Excedentes	0.00

"Bajo protesta de decir verdad declaramos que los estados financieros y sus notas, son razonablemente correctos y son responsabilidad del emisor"



DIRECTORA GENERAL DIF



DIRECTORA DE ADMINISTRACIÓN Y TESORERÍA

C. MARIA DEL RAYO GONZALEZ VILAR

M. EN A. P. OFELIA MORA RESENDIZ