



# 独行秀才

## 【独行秀才】macOS Catalina 10.15.5(19F101)原版镜像 by OpenCore-0.6.0-06-05编译版

### 说明

- 本镜像采用Apple App Store下载的官方原版app制作，并集成了OpenCore-0.6.0-06-05编译版，仅支持UEFI启动安装。
- `OpenCore-0.5.9`引导，机型设置为iMac 19.1，适合大多数主板/笔记本安装，个别主板/笔记本微调适合自己主板的机型或SSDT即可。
- 有集显的CPU，安装的时候，建议在BIOS里面关闭集显，安装完成后，后期完善的时候，开启集显（注意BIOS里面是开启，不要设置为自动）。无独显的机器，仅设置 `AAPL,ig-platform-id` 项，如：`07009B3E`。其他集显项，待安装完成后，完善。
- 驱动里面，`AppleALC.kext`、`Lilu.kext`、`WhateverGreen.kext` 均为最新版。
- 默认CFG Lock已经解锁（0x00），如果未解锁，请参照[OpenCore黑苹果引导配置说明第六版](#)里面勾选相应的选项。
- 添加了SSDT-PMC，模拟了原生nvram，所以非原生nvram的选项未勾选。
- 默认设置开启了启动声音。
- 此镜像独行秀才亲自测试，完成引导-抹盘-完成安装-顺利进到系统。
- 镜像发布站点：[独行秀才的老窝](#)/[CDSDN独行秀才的Blog](#)

### 相关截图

概览显示器储存空间内存支持服务



# macOS Catalina

版本 10.15.5 (19F101)

iMac (Retina 5K, 27-inch, 2019)

处理器 4 GHz 四核Intel Core i3

内存 32 GB 2400 MHz DDR4

启动磁盘 Macintosh HD-15

图形卡 Radeon Pro 560X 4 GB

序列号

系统报告...

软件更新...

™和© 1983-2020 Apple Inc. 保留一切权利。许可协议

概览显示器储存空间内存支持服务



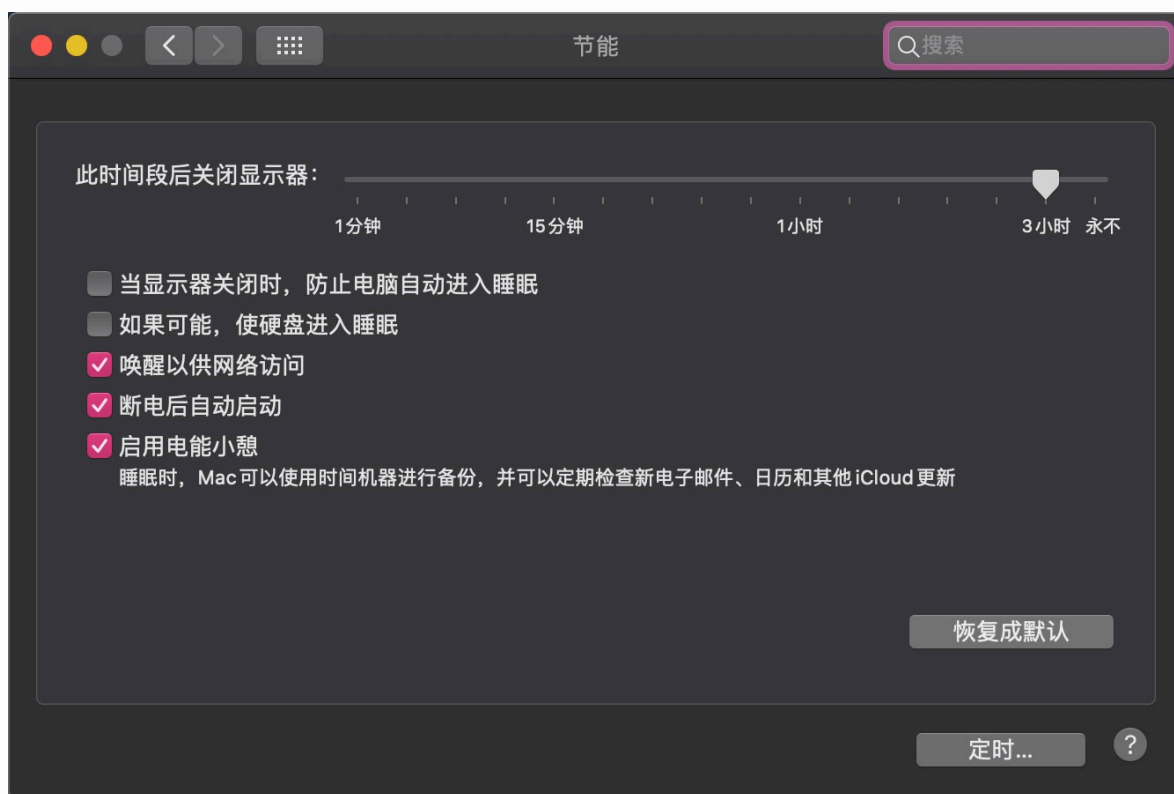
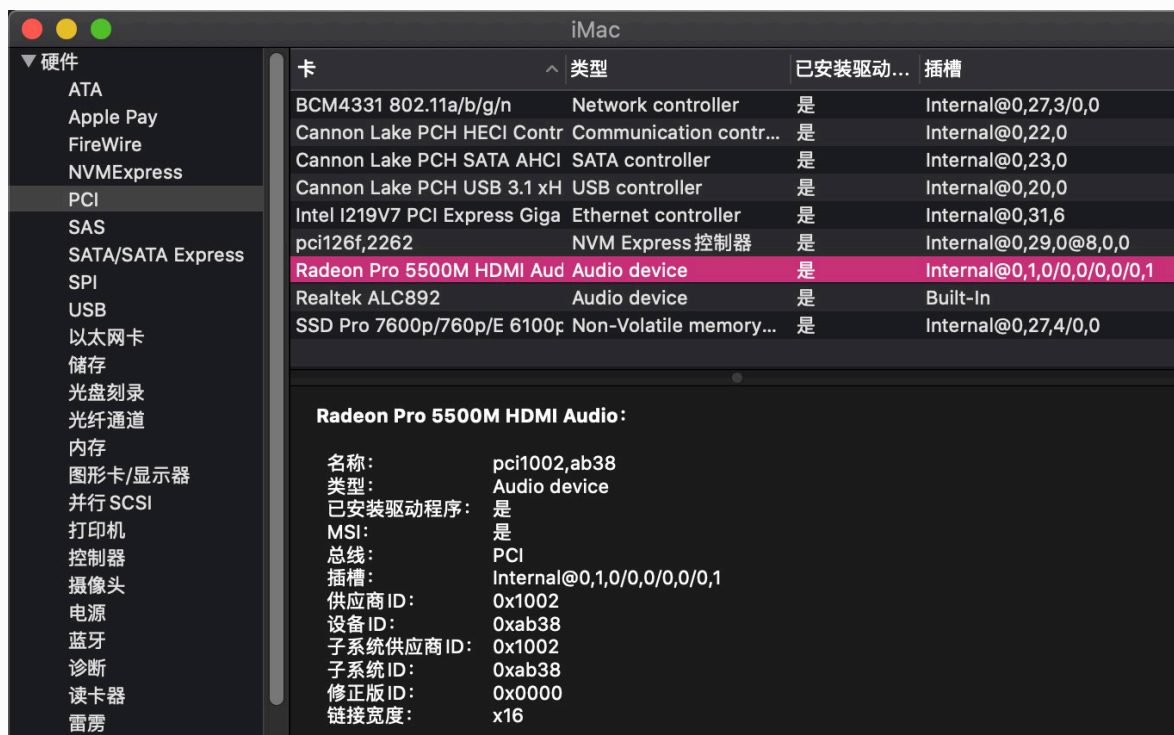
## DELL U2718Q 显示器

27.5 英寸 (3840 x 2160)

Radeon Pro W5500X 8 GB 图形卡

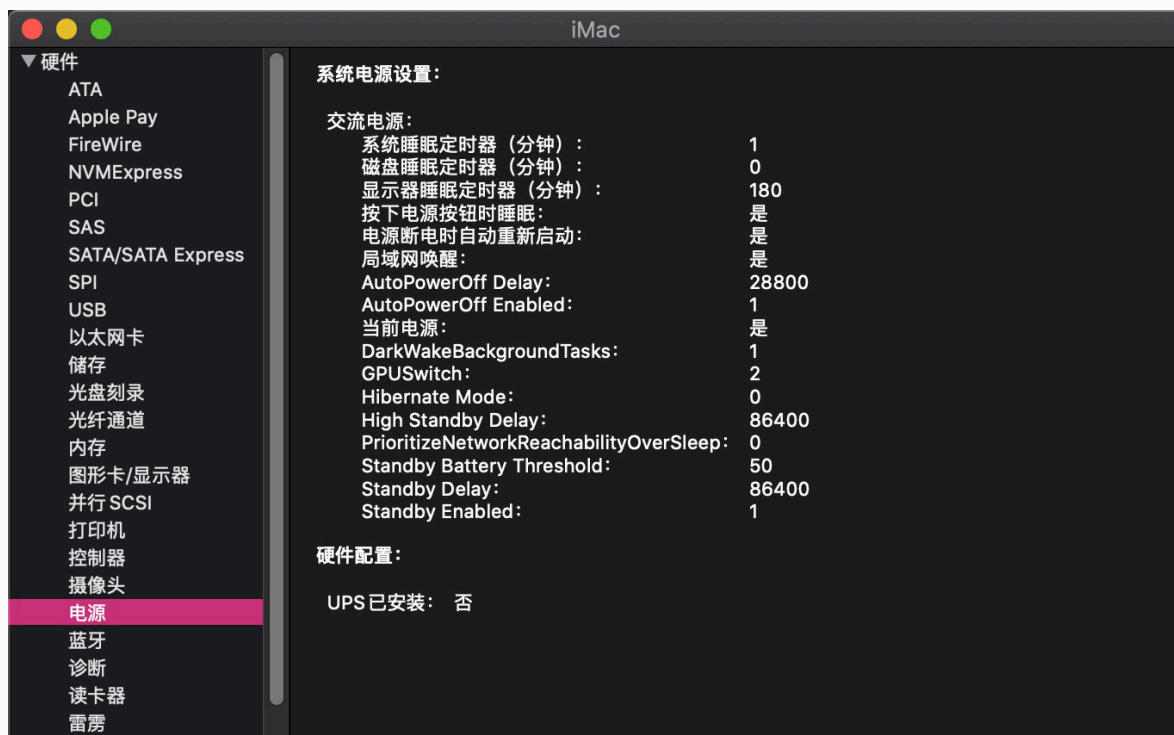
显示器偏好设置...













## 下载地址

百度云: <https://pan.baidu.com/s/1kVmzJdTjYXuaxsri4cULjw> 密码:ke7f

天翼云: <https://cloud.189.cn/t/IVZbemNbbaM3> (访问码: 3yol)

下载完成后请校验MD5、SHA1与SHA256, 确认一致, 否则重新下载!

MD5: 5b18e0dfd68c817f3ddeed8261967311

SHA1: 73ff97bd43c97a7620f880f17d79864e89e2bb00

SHA256: 5688e2f1ce82bd000ba1184659e6127ec1269668e63701731d23307912d2cd3b

终端输入: openssl md5 拖入镜像

终端输入: openssl sha1 拖入镜像

终端输入: openssl dgst -sha256 拖入镜像

Windows下的验证请自行搜索

重要声明: 独行秀才拥有此篇文字与图片所有版权, 严禁用于任何商业用途, 否则将追究法律责任! 不建议在远景论坛转载, 大概率会被远景封号, 谢谢合作!!

更新日期: 2020年04月10日